

Umfrage zur Gestaltung eines Kalenders für pflegende Angehörige und Demenzpatienten

Liebe Teilnehmerinnen und Teilnehmer,

wir sind zwei Studentinnen, die **eine Kalender-App für Menschen mit Demenz und deren pflegende Angehörige** entwickeln. Unser Ziel ist es, eine Anwendung zu schaffen, die sowohl **funktional als auch benutzerfreundlich** ist und die speziellen Bedürfnisse und Herausforderungen von Menschen mit Demenz berücksichtigt.

Um sicherzustellen, dass unsere App den Bedürfnissen der Benutzer gerecht wird, bitten wir Sie, an dieser Umfrage teilzunehmen. **Ihre Meinungen und Erfahrungen sind für uns von unschätzbarem Wert** und werden dazu beitragen, die Gestaltung und Funktionalität unserer App zu optimieren.

Wir möchten Sie bitten, die Fragen so ehrlich und detailliert wie möglich zu beantworten. Alle Ihre Antworten werden vertraulich behandelt und ausschließlich für die Entwicklung der App verwendet.

Vielen Dank im Voraus für Ihre Zeit und Ihre wertvollen Beiträge. Mit Ihrer Hilfe können wir eine App entwickeln, die einen echten Unterschied im Leben von Menschen mit Demenz und ihren Betreuern macht.

Mit freundlichen Grüßen,

Sophia und Kirsten

Fragen zu den Funktionalitäten unserer Kalender-App

1. Welche der folgenden Aussagen trifft am ehesten auf Sie zu?

- ☒ Ich bin pflegende Angehörige einer Person mit Demenz
- ☐ Ich bin Fachpersonal in einem Pflegeheim oder einer ähnlichen Einrichtung

2. Sind Sie der Meinung, dass die derzeit verfügbaren Kalender-Apps ausreichend auf die Bedürfnisse von Menschen mit Demenz und ihren Betreuern eingehen?

- ☐ Ja
- ☒ Nein
- ☐ Ich bin mir nicht sicher

3. Glauben Sie, dass Sie von einer speziell entwickelten Kalender-App profitieren?

- ☒ Ja
- ☐ Nein
- ☐ Ich bin mir nicht sicher

4. Gehen Sie davon aus, dass Sie eine solche Kalender-App benutzen möchten. Wie wichtig ist es Ihnen, einen schnellen Überblick über die Tagesereignisse der zu pflegenden Person zu bekommen?

- ☒ Sehr wichtig
- ☐ wichtig
- ☐ neutral
- ☐ unwichtig
- ☐ gar nicht wichtig

5. Wie wichtig ist es Ihnen, dass Sie einen neuen Kalendereintrag schnell erstellen können?

- ☐ sehr wichtig
- ☒ wichtig
- ☐ neutral
- ☐ unwichtig
- ☐ gar nicht wichtig

6. Wie wichtig ist es Ihnen, Notizen (zum Beispiel Medikamente) zum Profil der zu betreuenden Person hinzuzufügen zu können?

- ☒ sehr wichtig
- ☐ wichtig
- ☐ neutral
- ☐ unwichtig
- ☐ gar nicht wichtig

7. Stimmen Sie zu, dass der Kalender von der an Demenz erkrankten Person nicht verändert werden darf?

- ☐ Ja
- ☐ Nein
- ☒ Ich bin mir unsicher

8. Welche Hinweise für einen Termin, sollte der Kalender einer an Demenz erkrankten Person geben?

- ☒ Einen Signalton
- ☐ Einen optischen Hinweis - wie Blinken
- ☐ Beides zusammen
- ☐ Gar keinen

9. Ist es notwendig, beim Hinzufügen von Terminen, eine Auswahl für Wiederholungen an bestimmten Wochentagen zu haben?

- ☒ Ja
- ☐ Nein
- ☐ Ich bin mir unsicher

10. Ist es aus Ihrer Sicht wichtig, Symbole zu dem Termin hinzufügen und anzeigen lassen zu können?

- ☐ Ja
- ☒ Nein
- ☐ Ich bin mir unsicher

11. Wie viele ganztägige Einträge sollte Ihrer Meinung nach die an Demenz erkrankte Person in ihrem Kalender sehen können?

- ☐ 1
- ☒ 2 Und dann mit Priorisierung der Pflegekraft
- ☐ 3
- ☐ Unbegrenzt

12. Wie viele zeitbegrenzte Termine sollten Ihrer Meinung nach gleichzeitig auf dem Bildschirm im Kalender einer an Demenz erkrankten Person angezeigt werden?

- ☐ 1
- ☐ 2
- ☐ 3
- ☒ Alle Termine eines Tages

12. Ist es aus Ihrer Sicht wichtig, dass es eine Vorlesefunktion für die Termineinträge gibt?

- ☒ Ja
- ☐ Nein
- ☐ Ich bin mir nicht sicher

13. Wenn Ihnen eine Vorlesefunktion wichtig ist, welche Möglichkeit soll die zu betreuende Person haben?

- ☒ Die Person kann sich nur den aktuellen Termin im Kalendervorlesen lassen
- ☐ Die Person kann sich jeden Termin im Kalender vorlesen lassen

14. Ist es Ihrer Meinung nach wichtig, dass pflegende Angehörige oder Fachpersonal die Möglichkeit haben, das Farbschema, die Schriftgröße und die Darstellung der Uhr individuell einstellen zu können?

- ☒ Ja
☐ Nein
☐ Ich bin mir nicht sicher

Fragen zum Design unserer Kalender-App

1. Nachfolgend sehen Sie das Profil, dass Sie für die zu betreuende Person anlegen können. Basierend auf der Darstellung der Profilseite, würden Sie sagen, dass die angezeigten Informationen ausreichend sind?

9:41

< Profil von Person 1

Person 1
Meyer
10.07.1946

Ansicht wechseln

Kalender Notizen

Tag	Uhrzeit	Termin
Montag	11:00	Arzt
Dienstag	09:00	Friseur
Mittwoch		
Donnerstag		
Freitag	12:00	Geburtstag
Samstag		
Sonntag		

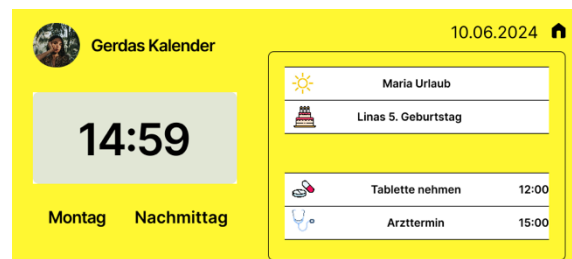
Profil ändern Profil löschen

- ☐ Ja
☒ Nein

2. Wenn Ihnen die Informationen nicht ausreichen, welche zusätzlichen Informationen sollten noch angezeigt werden?

Macht mal noch einen Reiter mit medizinischen Fakten über die Person. Müsst ihr ja nicht ausfüllen, aber für die Pflegeperson auch wichtig dass zu haben

3. In den folgenden Abbildungen sehen Sie eine mögliche Darstellung, wie der Kalender für die an Demenz erkrankte Person angezeigt werden kann (z.B. auf einem größeren Display wie einem Tablet). Welche Farbe würden Sie für geeigneter halten?



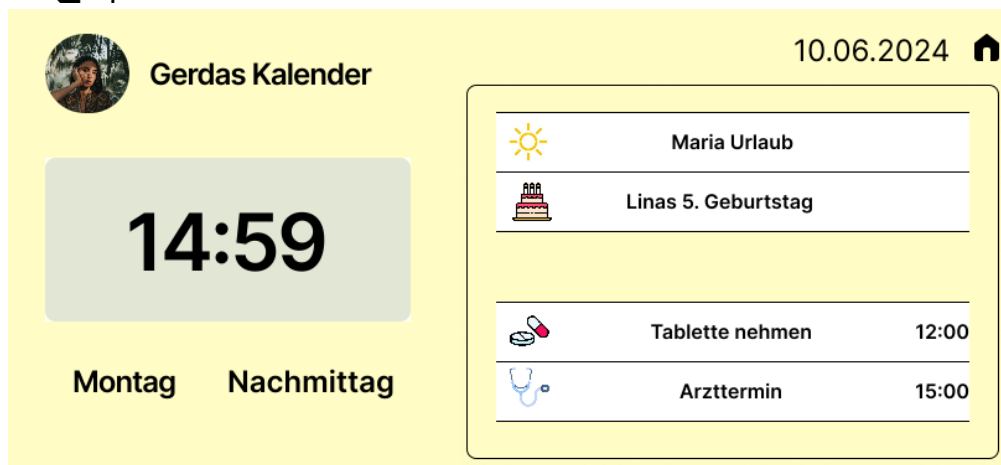
☐ Helle Farben sind geeigneter für Demenzpatienten

☒ Knallige/ kräftige Farben sind geeigneter für Demenzpatienten

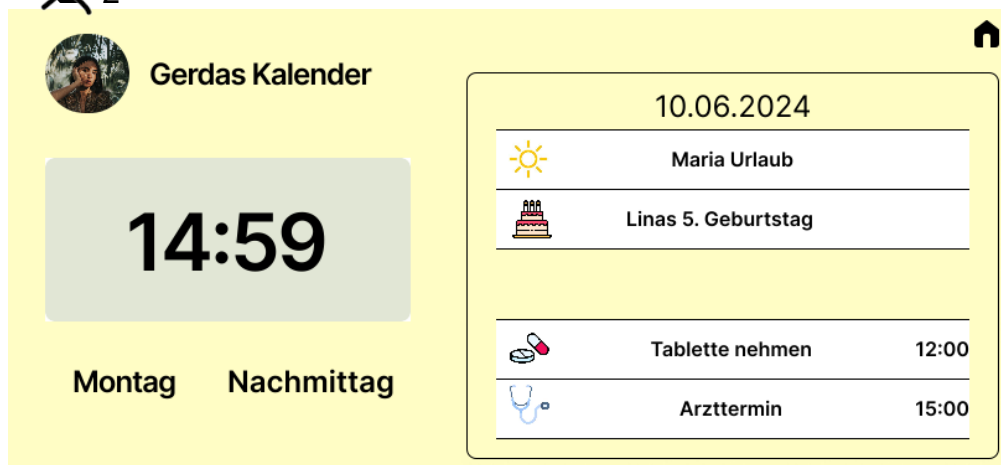
Kontrast!

4. In den folgenden Abbildungen sehen Sie verschiedene Möglichkeiten der Darstellung der Kalenderansicht. Welche Option ist Ihrer Meinung nach die Beste (Bezogen auf die Anordnung von Datum, Uhrzeit, Tag und Kalender)?


☐ 1



☒ 2








☐ 3

**Gerdas Kalender**

10.06.2024
14:59

Montag Nachmittag

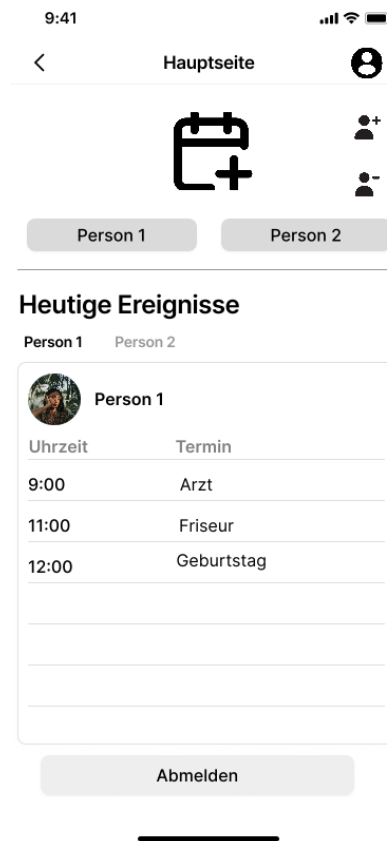


	Maria Urlaub	
	Linas 5. Geburtstag	
	Tablette nehmen	12:00
	Arzttermin	15:00

5. Können Sie in den Abbildungen aus Frage 4 erkennen, welche Kalendereinträge ganztägig sind und welche zeitbegrenzt?
- ☒ Ja
☐ Nein
☐ Ich bin mir unsicher
6. Sind Sie der Meinung, dass der Unterschied zwischen ganztägigen und zeitbegrenzten Ereignissen für eine an Demenz erkrankte Person sichtbar ist?
- ☐ Ja
☒ Nein
7. Haben Sie zusätzliche Verbesserungsvorschläge für die Kalenderansicht, die in der dargestellten Ansicht noch nicht enthalten sind?

Versucht sie durch Reiter oder Überschriften abzugrenzen. Das kann so verwirrend sein.

8. In der folgenden Abbildung können Sie eine mögliche Darstellung der Hauptseite unserer App sehen, auf der Sie viele Einstellungsmöglichkeiten haben. Sie haben einen Überblick über die aktuellen Ereignisse der Person/ Personen, die Sie pflegen, sowie die Möglichkeit, auf die Profile der Personen zu gelangen.



Mit welchem Symbol gelangen Sie auf ihr eigenes Profil?



Hier ist Platz für zusätzliche Anmerkungen:

Vielen Dank für Ihre Teilnahme!