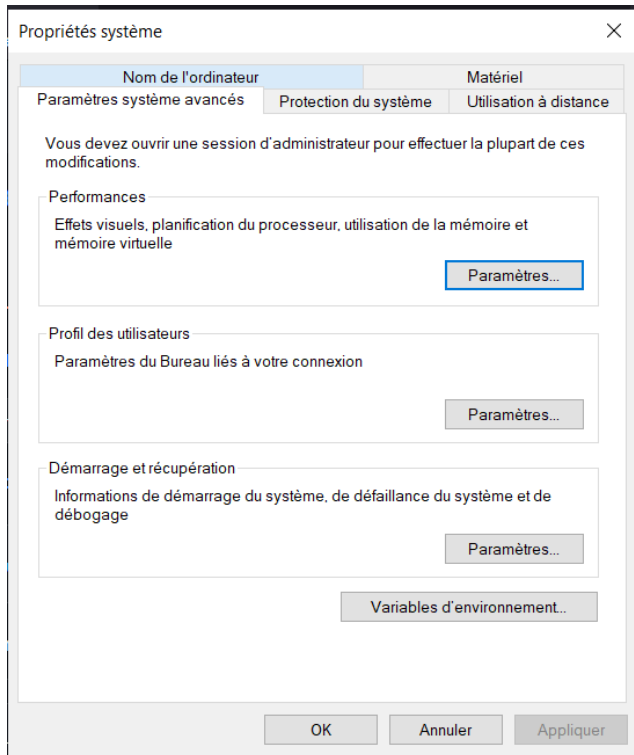
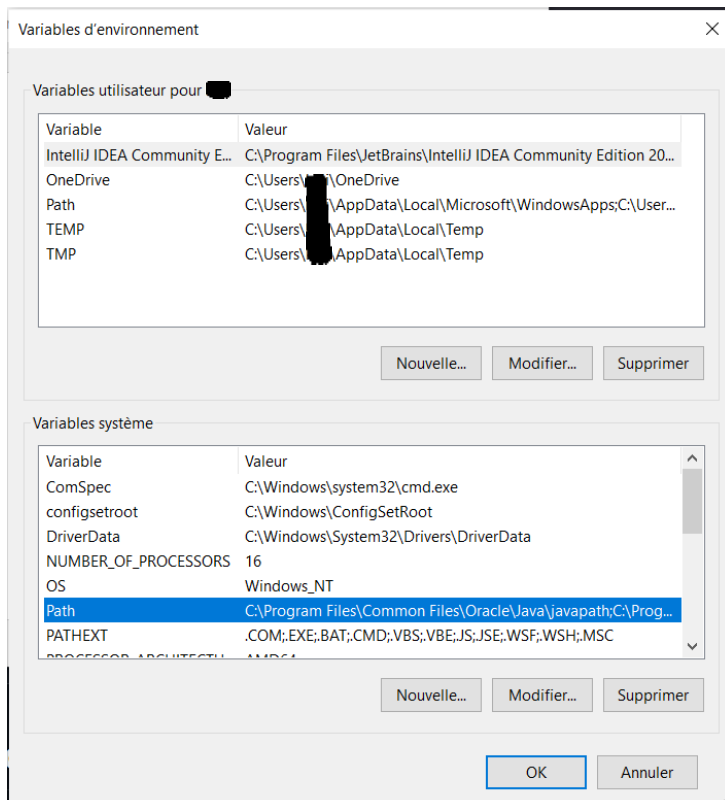


Installer GCC dans les variables d'environnement :

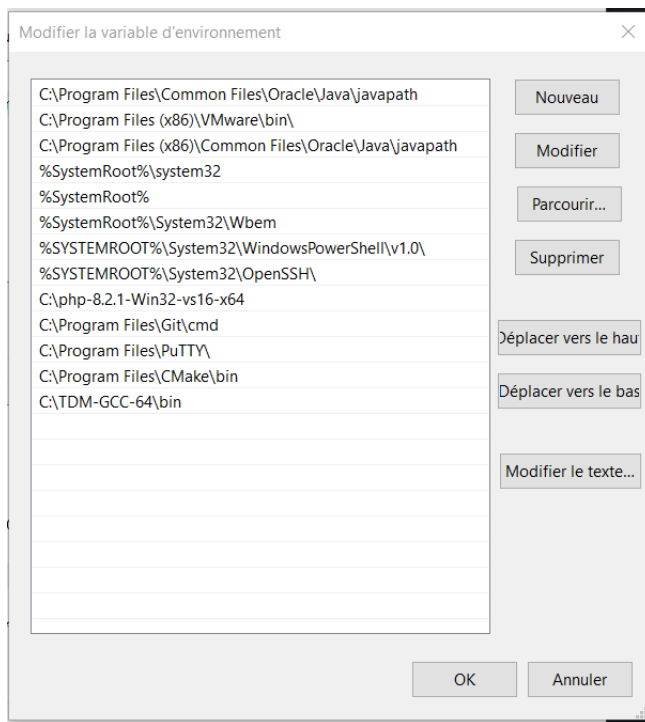
- Se rendre dans **Modifier les variables d'environnement systèmes** du panneau de configuration.
- Vous arriverez dans Propriétés système → se rendre dans **Variables d'environnement** :



- Une fois dans Variables d'environnement → Appuyer sur **Modifier...** de **Variables système**



- Appuyer sur **Nouveau**, et ajouter le lien de votre GCC : ici, **C:\TDM-GCC-64\bin**



Configurer Code::Blocks :

- Sur Code::Blocks, se rendre dans **Settings** → **Compiler...** → **Toolchain executables** → cliquer sur **Auto-detect** ou copier-coller directement le lien de GCC : ici, **C:\TDM-GCC-64**

