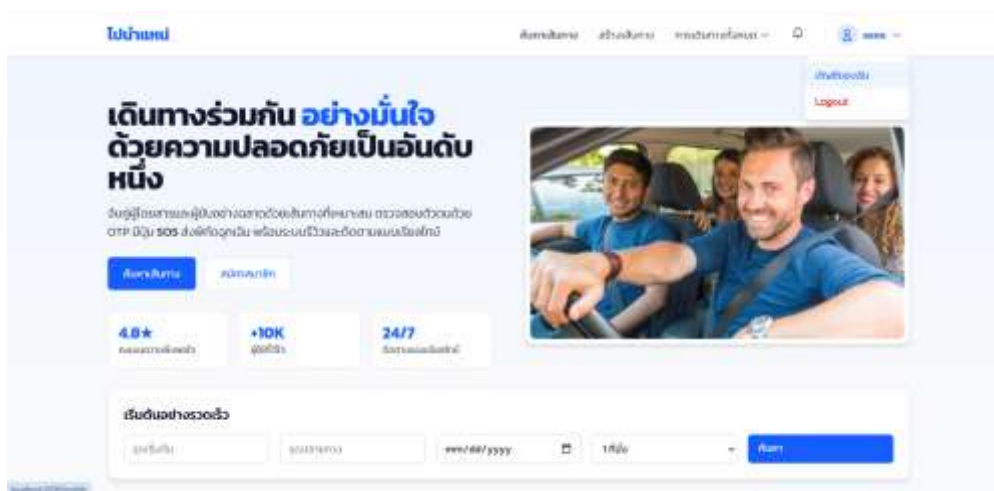


## Story 16

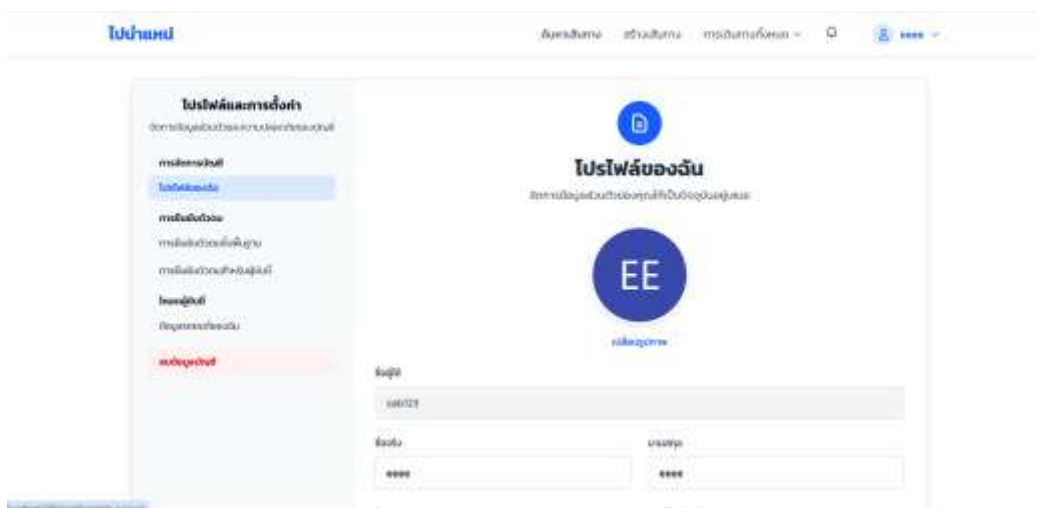
### คู่มือการใช้งาน

การลบบัญชีผู้ใช้

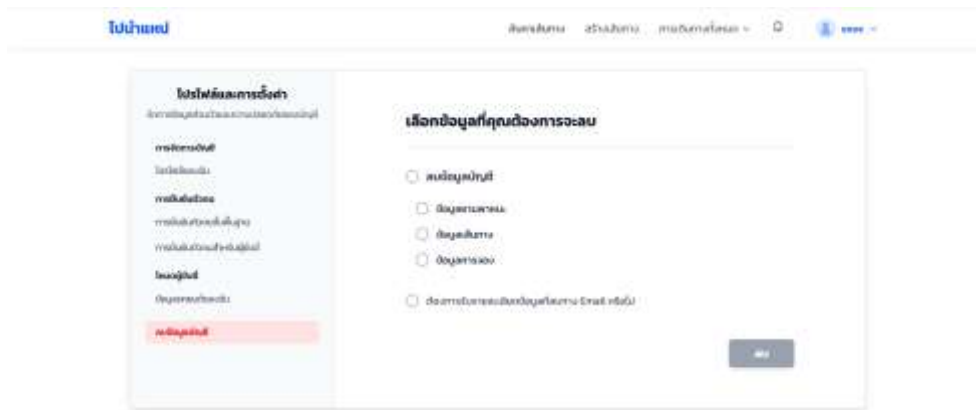
ไปที่หน้าโปรไฟล์



เลือก “บัญชีของฉัน”



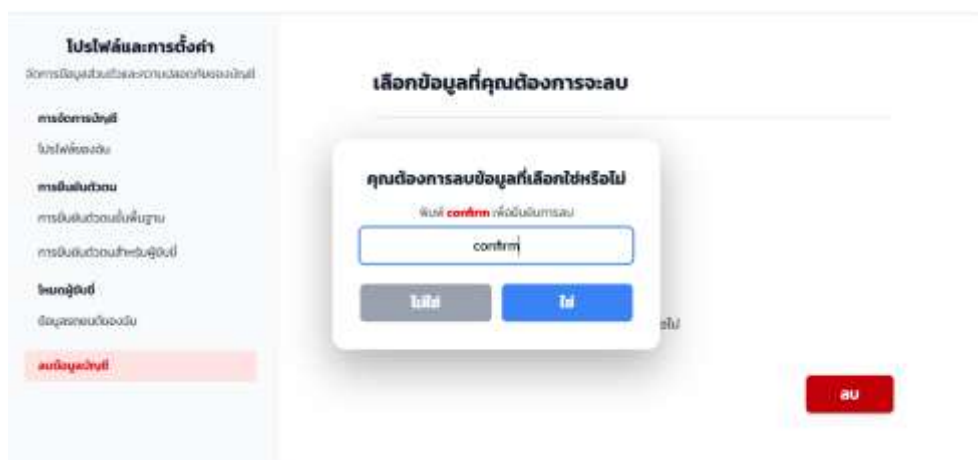
เลือก “ลบข้อมูลบัญชี” ปุ่มสีแดง



จะแสดงหน้าต่างเลือกลบข้อมูล โดย

- “ลบข้อมูลบัญชี” จะทำการลบข้อมูลทั้งหมดของบัญชี
- “ข้อมูลยานพาหนะ” ลบข้อมูลยานพาหนะที่ผู้ใช้มี
- “ข้อมูลเส้นทาง” ลบข้อมูลเส้นทางทั้งหมดที่ผู้ใช้เคยสร้างไว้
- “ข้อมูลการจอง” ลบข้อมูลการจองทั้งหมดที่เคยจองไว้ รวมถึงการจองในอดีตด้วย
- “ต้องการรับรายละเอียดข้อมูลที่ลบทาง Email หรือไม่” จะส่งข้อมูลที่ลบผ่านทาง Email ในรูปแบบ .JSON

กด “ลบ” และกรอก “confirm”



กด “ใช่” และรอรับข้อมูลผ่านทาง Email

