

Statistischer Bericht

K V 7 - j / 22

└ Kinder und tätige Personen
in Tageseinrichtungen und
öffentlich geförderter
Kindertagespflege
im **Land Berlin**
01. März 2022

Impressum

Statistischer Bericht
K V 7 - j / 22

Erscheinungsfolge: jährlich
Erschienen im **September 2022**

Herausgeber

Amt für Statistik Berlin-Brandenburg
Steinstraße 104 - 106
14480 Potsdam
info@statistik-bbb.de
www.statistik-berlin-brandenburg.de

Tel. 0331 8173 - 1777
Fax 0331 817330 - 4091

Zeichenerklärung

- 0 weniger als die Hälfte von 1
in der letzten besetzten Stelle,
jedoch mehr als nichts
- nichts vorhanden
- ... Angabe fällt später an
- () Aussagewert ist eingeschränkt
- / Zahlenwert nicht sicher genug
- Zahlenwert unbekannt oder
geheim zu halten
- x Tabellenfach gesperrt
- p vorläufige Zahl
- r berichtigte Zahl
- s geschätzte Zahl

Amt für Statistik Berlin-Brandenburg,
Potsdam, 2022



Dieses Werk ist unter einer Creative Commons Lizenz
vom Typ Namensnennung 3.0 Deutschland zugänglich.
Um eine Kopie dieser Lizenz einzusehen, konsultieren Sie
<http://creativecommons.org/licenses/by/3.0/de/>

Inhaltsverzeichnis

	Seite	Seite
Metadaten zur Statistik der Kinder und tätigen Personen in Tageseinrichtungen (externer Link)		
Metadaten zur Statistik der Kinder und tätigen Personen in öffentlich geförderter Kindertagespflege (externer Link)		
Grafiken		
1 Kinder und tätige Personen in Tageseinrichtungen 2014 bis 2022.....	7	2.7 Tageseinrichtungen für Kinder am 01.03.2022 nach Art, Trägergruppen und Anzahl der Schließtage an regulären Öffnungstagen in den zurückliegenden 12 Monaten.....
2 Kinder und tätige Personen in öffentlich geförderter Kindertagespflege 2014 bis 2022.....	7	14
3 Tageseinrichtungen für Kinder am 01.03.2022 nach Trägern.....	8	2.8 Tageseinrichtungen für Kinder, tätige Personen, genehmigte Plätze am 01.03.2022 nach Rechtsform und Art des Trägers.....
		16
Tabellen		
1 Gesamtübersicht der Kindertagesbetreuung.....	5	2.9 Tätige Personen in Tageseinrichtungen für Kinder am 01.03.2022 nach Arbeitsbereichen und Beschäftigungsumfang.....
1.1 Kinder und tätige Personen in Tageseinrichtungen 2014 bis 2022.....	5	18
1.2 Kinder und tätige Personen in öffentlich geförderter Kindertagespflege 2014 bis 2022.....	6	2.10 Tätige Personen in Tageseinrichtungen für Kinder am 01.03.2022 nach Arbeitsbereichen und Art der Einrichtung.....
2 Kinder und tätige Personen in Tageseinrichtungen.....	8	20
2.1 Tageseinrichtungen für Kinder am 01.03.2022 nach Art und Trägergruppen.....	8	2.11 Tätige Personen in Tageseinrichtungen für Kinder am 01.03.2022 im ersten Arbeitsbereich nach Altersgruppen, Arbeitsbereichen und Geschlecht.....
2.2 Tageseinrichtungen für Kinder am 01.03.2022 nach Art, Trägergruppen und genehmigten Plätzen....	9	22
2.3 Tageseinrichtungen für Kinder am 01.03.2022 nach Trägergruppen, Art der Tageseinrichtung sowie Anzahl der Gruppen.....	10	2.12 Tätige Personen in Tageseinrichtungen für Kinder am 01.03.2022 im ersten Arbeitsbereich nach bisheriger Beschäftigungsdauer in der Einrichtung, Arbeitsbereichen und Geschlecht.....
2.4 Tageseinrichtungen für Kinder am 01.03.2022 nach Art, Trägergruppen und Öffnungszeiten.....	11	24
2.5 Tageseinrichtungen für Kinder am 01.03.2022 nach Art, Trägergruppen und Öffnungsdauer.....	12	2.13 Tätige Personen in Tageseinrichtungen für Kinder am 01.03.2022 nach Berufsausbildungsabschluss und Arbeitsbereichen.....
2.6 Kinder in Tageseinrichtungen am 01.03.2022 nach Art der Tageseinrichtung, Trägergruppen und Öffnungsdauer.....	13	26
		2.14 Tätige Personen in Tageseinrichtungen für Kinder am 01.03.2022 nach Stellung im Beruf, Trägergruppen und Arbeitsbereichen.....
		27
		2.15 Tätige Personen in Tageseinrichtungen für Kinder am 01.03.2022 nach Beschäftigungsumfang sowie höchstem Berufsausbildungsabschluss.....
		28

2.16 Tätige Personen in Tageseinrichtungen für Kinder am 01.03.2022 nach Berufsausbildungsabschluss und Altersgruppen.....	29	3.7 Kindertagespflegepersonen am 01.03.2022 nach Geschlecht, Qualifikationsnachweis und Altersgruppen.....	44
2.17 Kinder in Tageseinrichtungen am 01.03.2022 nach Geschlecht, Alter und Schulbesuch, Migrationshintergrund, Betreuungszeiten und erhöhtem Förderbedarf.....	30	3.8 Kinder und tätige Personen in öffentlich geförderter Kindertagespflege am 01.03.2022 nach Bezirken.....	45
2.18 Kinder in Tageseinrichtungen am 01.03.2022 nach Geschlecht, Alter, Schulbesuch, Migrationshintergrund und Betreuungstage pro Woche.....	31		
2.19 Kinder in Tageseinrichtungen am 01.03.2022 nach Geschlecht, Alter und Schulbesuch sowie Migrationshintergrund.....	32		
2.20 Kinder in Tageseinrichtungen am 01.03.2022 nach Geschlecht, Alter, Migrationshintergrund und Trägergruppen.....	33		
2.21 Kinder und tätige Personen in Tageseinrichtungen am 01.03.2022 nach Anzahl der Tageseinrichtungen und der genehmigten Plätze sowie nach Bezirken.....	34		
3 Kinder und tätige Personen in öffentlich geförderter Kindertagespflege.....	36		
3.1 Kinder in öffentlich geförderter Kindertagespflege am 01.03.2022 nach Geschlecht, Alter, Verwandtschaftsverhältnis, Migrationshintergrund und Betreuungstage pro Woche.....	36		
3.2 Kinder in öffentlich geförderter Kindertagespflege am 01.03.2022 nach Geschlecht, Alter und Schulbesuch, Migrationshintergrund, Betreuungszeiten und erhöhtem Förderbedarf.....	38		
3.3 Kinder in öffentlich geförderter Kindertagespflege am 01.03.2022 nach Geschlecht, Alter und Schulbesuch, Migrationshintergrund und Verwandtschaftsverhältnis zur Tagespflegeperson.....	40		
3.4 Kinder in öffentlich geförderter Kindertagespflege am 01.03.2022 nach Geschlecht, Alter, Verwandtschaftsverhältnis und Migrationshintergrund sowie Umfang der öffentlichen Finanzierung/Förderung.....	41		
3.5 Kinder in öffentlich geförderter Kindertagespflege am 01.03.2022 nach Geschlecht, Alter, Verwandtschaftsverhältnis und Migrationshintergrund sowie gleichzeitig bestehende andere Betreuungsarrangements.....	42		
3.6 Kindertagespflegepersonen am 01.03.2022 nach Berufsausbildungsabschluss und Altersgruppen.....	43		

1 Gesamtübersicht der Kindertagesbetreuung

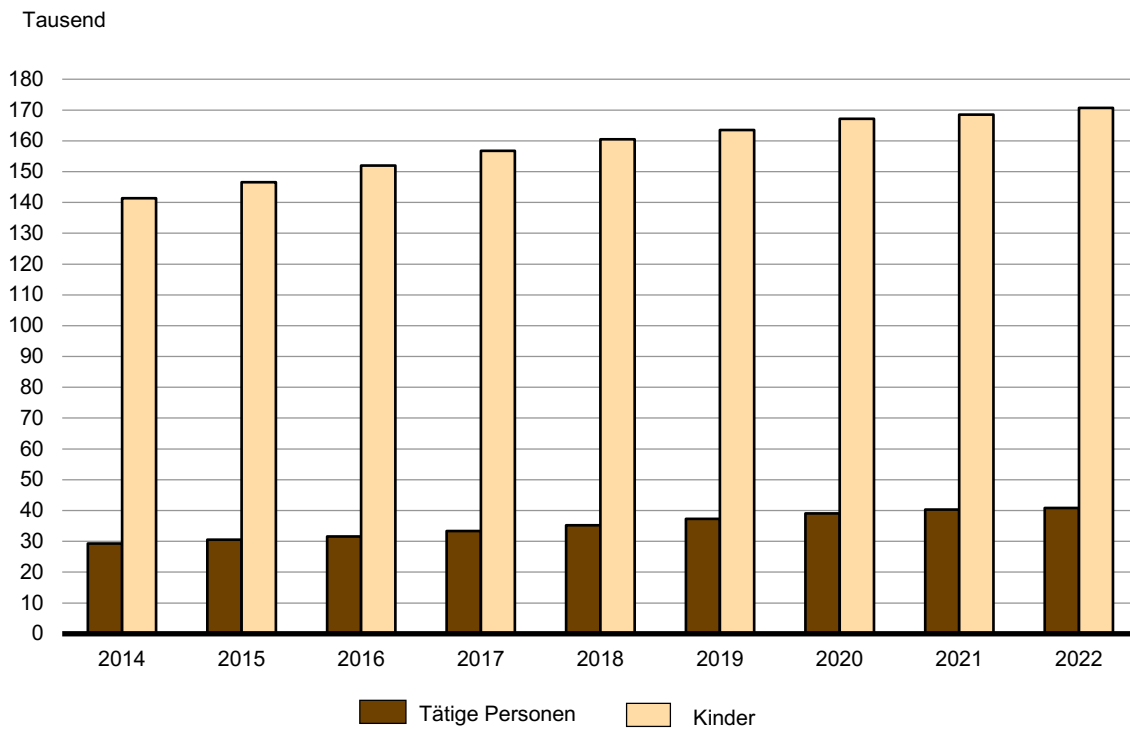
1.1 Kinder und tätige Personen in Tageseinrichtungen 2014 bis 2022

Tageseinrichtungen – Tätige Personen – Kinder	Einheit	2014	2015	2016	2017	2018	2019	2020	2021	2022
Tageseinrichtungen.....	Anzahl	2 251	2 356	2 416	2 477	2 560	2 600	2 663	2 718	2 787
davon										
öffentliche Träger.....	Anzahl	294	293	295	294	295	295	293	295	299
	Prozent	13,1	12,4	12,2	11,9	11,5	11,3	11,0	10,9	10,7
freie Träger.....	Anzahl	1 957	2 063	2 121	2 183	2 265	2 305	2 370	2 423	2 488
	Prozent	86,9	87,6	87,8	88,1	88,5	88,7	89,0	89,1	89,3
und zwar										
Tageseinrichtungen mit integrativer Betreuung.....	Anzahl	1 334	1 419	1 474	1 513	1 567	1 621	1 672	1 623	1 678
Tageseinrichtungen für behinderte Kinder.....	Anzahl	4	4	4	4	4	4	3	4	5
Tageseinrichtungen für Kinder von Betriebsangehörigen.....	Anzahl	11	10	10	11	12	12	12	13	14
Tageseinrichtungen von Elterninitiativen.....	Anzahl	573	566	578	581	579	572	551	548	554
nach Bezirk										
Mitte.....	Anzahl	264	273	287	298	312	315	323	330	338
Friedrichshain-Kreuzberg.....	Anzahl	266	271	274	273	281	285	286	286	287
Pankow.....	Anzahl	316	334	344	355	359	361	373	378	385
Charlottenburg-Wilmersdorf.....	Anzahl	230	237	241	243	251	255	259	266	267
Spandau.....	Anzahl	116	120	123	121	126	128	134	136	142
Steglitz-Zehlendorf.....	Anzahl	181	186	188	191	195	197	195	195	197
Tempelhof-Schöneberg.....	Anzahl	218	227	232	242	250	252	259	264	269
Neukölln.....	Anzahl	186	197	201	206	213	218	220	227	237
Treptow-Köpenick.....	Anzahl	138	147	152	156	169	176	184	194	197
Marzahn-Hellersdorf.....	Anzahl	91	100	100	108	112	117	125	128	140
Lichtenberg.....	Anzahl	113	123	129	136	142	143	151	158	167
Reinickendorf.....	Anzahl	132	141	145	148	150	153	154	156	161
Tätige Personen.....	Anzahl	29 251	30 592	31 577	33 305	35 272	37 321	39 036	40 292	40 800
mit fachpädagogischem Berufsausbildungsabschluss.....	Prozent	74,2	74,3	74,4	73,3	71,4	70,2	69,4	68,4	69,2
Kinder.....	Anzahl	141 347	146 583	151 928	156 714	160 527	163 487	167 104	168 470	170 687
Kinder im Alter von ... bis unter ... Jahren										
0 - 3.....	Anzahl	42 632	44 568	46 331	47 462	47 557	47 692	48 329	48 040	49 327
3 - 6.....	Anzahl	90 203	91 990	94 486	95 833	98 002	99 449	102 414	103 218	103 452
6 - 11.....	Anzahl	8 512	10 025	11 111	13 419	14 968	16 346	16 361	17 212	17 908
Kinder nach durchschnittlich vereinbarter Betreuungszeit (pro Woche)										
bis zu 25 Stunden.....	Anzahl	7 227	8 039	8 275	8 185	5 555	2 385	1 477	1 402	1 415
mehr als 25 bis zu 35 Stunden.....	Anzahl	41 476	43 284	45 187	46 189	46 930	50 818	54 130	59 217	63 749
mehr als 35 Stunden.....	Anzahl	92 644	95 260	98 466	102 340	108 042	110 284	111 497	107 851	105 523

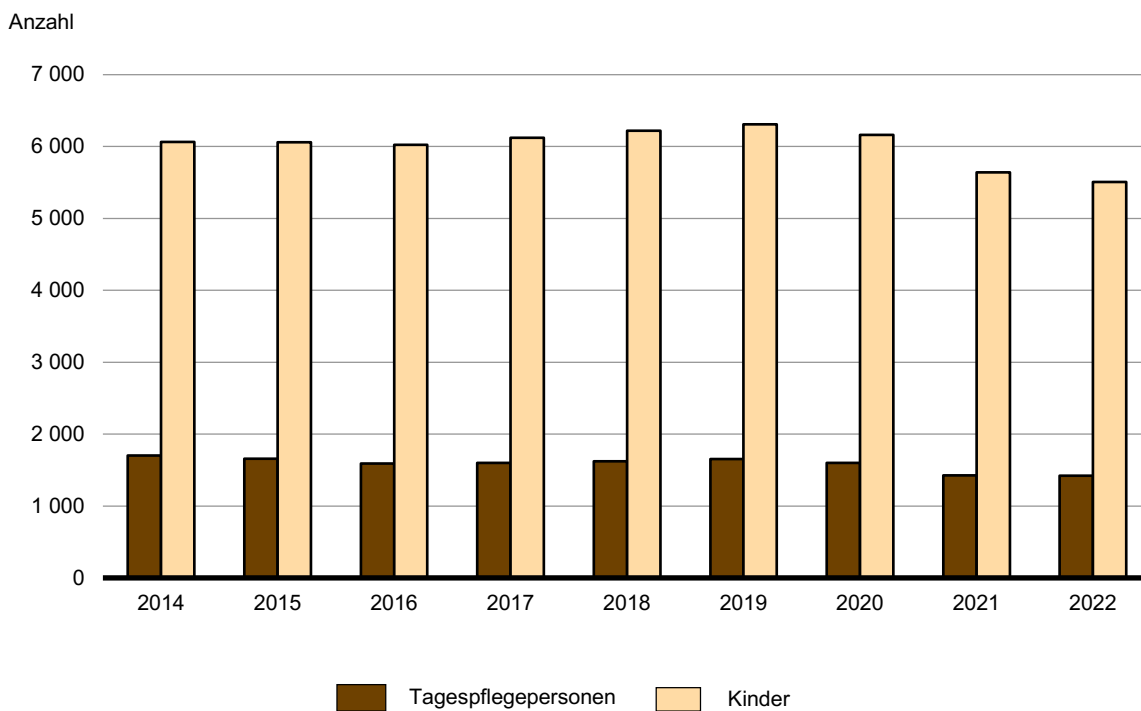
1.2 Kinder und tätige Personen in öffentlich geförderter Kindertagespflege 2014 bis 2022

Tagespflegepersonen – Kinder	Einheit	2014	2015	2016	2017	2018	2019	2020	2021	2022
Tagespflegepersonen.....	Anzahl	1 703	1 658	1 589	1 599	1 621	1 655	1 601	1 424	1 420
mit fachpädagogischem Berufsausbildungsabschluss.....	Prozent	39,4	41,7	40,8	41,9	42,5	44,3	44,7	47,0	47,7
nach Anzahl der betreuten Kinder										
1 Kind.....	Anzahl	285	269	230	239	259	281	239	166	198
2 Kinder.....	Anzahl	178	170	147	146	142	143	139	119	114
3 Kinder.....	Anzahl	289	231	217	175	154	166	162	132	122
4 Kinder.....	Anzahl	280	285	245	257	231	216	228	246	257
5 Kinder.....	Anzahl	610	628	649	681	740	732	759	722	686
6 und mehr Kinder.....	Anzahl	61	75	101	101	95	117	74	39	43
nach Bezirk										
Mitte.....	Anzahl	204	195	191	176	184	195	193	161	165
Friedrichshain-Kreuzberg.....	Anzahl	125	124	126	131	129	124	124	107	107
Pankow.....	Anzahl	179	167	160	170	169	175	135	89	93
Charlottenburg-Wilmersdorf.....	Anzahl	180	172	160	166	170	187	188	175	183
Spandau.....	Anzahl	156	147	146	143	139	140	145	135	134
Steglitz-Zehlendorf.....	Anzahl	169	163	148	161	173	171	160	144	142
Tempelhof-Schöneberg.....	Anzahl	247	247	240	243	233	226	224	221	200
Neukölln.....	Anzahl	111	113	102	96	103	104	104	97	105
Treptow-Köpenick.....	Anzahl	79	79	77	64	74	76	74	67	62
Marzahn-Hellersdorf.....	Anzahl	79	76	70	73	68	66	69	69	74
Lichtenberg.....	Anzahl	54	59	57	65	63	74	70	65	64
Reinickendorf.....	Anzahl	120	116	112	111	116	117	115	94	91
Kinder.....	Anzahl	6 066	6 061	6 024	6 122	6 219	6 308	6 163	5 643	5 508
Kinder im Alter von ... bis unter ... Jahren										
0 - 3.....	Anzahl	4 382	4 361	4 294	4 214	4 286	4 301	4 111	3 869	3 619
3 - 6.....	Anzahl	1 349	1 343	1 386	1 489	1 531	1 582	1 645	1 490	1 565
6 - 11.....	Anzahl	305	323	309	377	361	384	363	255	308
11 - 14.....	Anzahl	30	34	35	42	41	41	44	29	16
vereinbarter Betreuungszeit (pro Woche)										
bis zu 25 Stunden.....	Anzahl	939	974	934	889	678	452	406	253	303
mehr als 25 bis zu 35 Stunden.....	Anzahl	1 609	1 503	1 470	1 520	1 539	1 979	2 128	2 155	2 308
mehr als 35 Stunden.....	Anzahl	3 518	3 584	3 620	3 713	4 002	3 877	3 629	3 235	2 897

1 Kinder und tätige Personen in Tageseinrichtungen 2014 bis 2022



2 Kinder und tätige Personen in öffentlich geförderter Kindertagespflege 2014 bis 2022

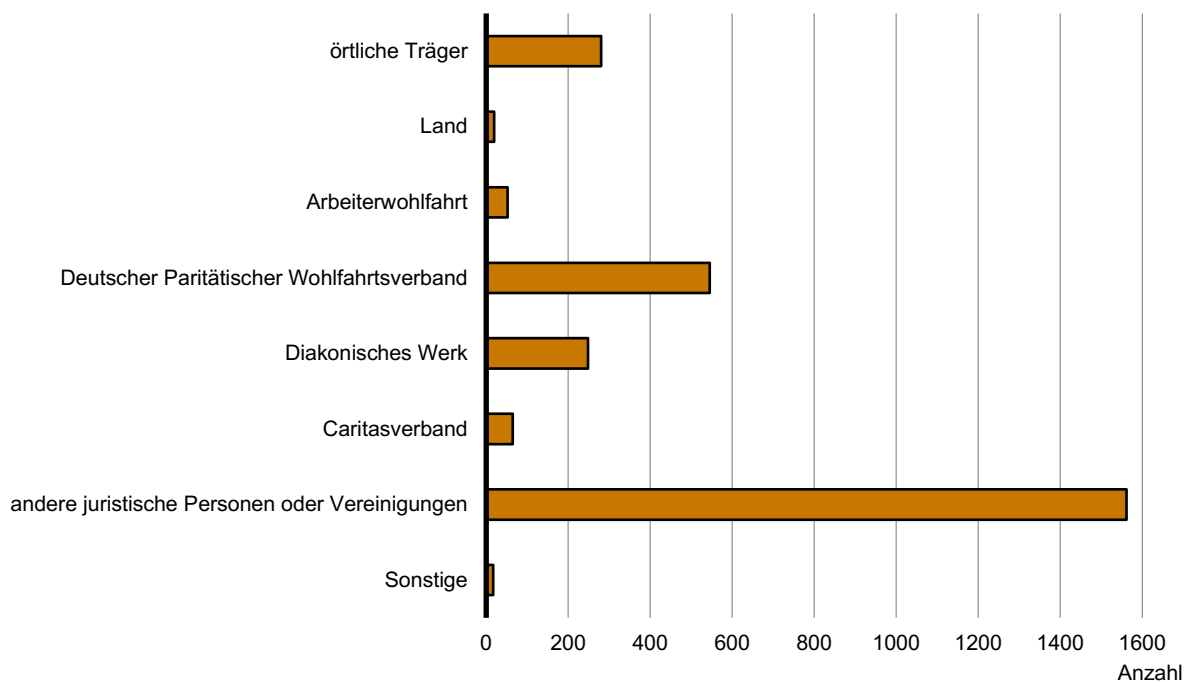


2 Kinder und tätige Personen in Tageseinrichtungen

2.1 Tageseinrichtungen für Kinder am 01.03.2022 nach Art und Trägergruppen

Art der Tageseinrichtung	Insgesamt	Träger	
		öffentliche	freie
Tageseinrichtungen mit Kindern im Alter von ... bis unter ... Jahren			
0 - 3.....	33	1	32
2 - 8 (ohne Schulkinder).....	444	16	428
mit Kindern aller Altersgruppen.....	2 310	282	2 028
davon			
Tageseinrichtungen mit alterseinheitlichen Gruppen.....	494	42	452
Tageseinrichtungen mit altersgemischten Gruppen.....	1 167	177	990
Tageseinrichtungen mit alterseinheitlichen und altersgemischten Gruppen.....	649	63	586
Tageseinrichtungen insgesamt.....	2 787	299	2 488
und zwar:			
Tageseinrichtungen mit integrativer Betreuung.....	1 678	279	1 399
Tageseinrichtungen für behinderte Kinder.....	5	–	5
Tageseinrichtungen für Kinder von Betriebsangehörigen.....	14	3	11
Tageseinrichtungen von Elterninitiativen.....	554	–	554

3 Tageseinrichtungen für Kinder am 01.03.2022 nach Träger



2.2 Tageseinrichtungen für Kinder am 01.03.2022 nach Art, Trägergruppen und genehmigten Plätzen

Art der Tageseinrichtung — Trägergruppe	Insge- samt	Davon mit ... genehmigten Plätzen							
		1 - 10	11 - 20	21 - 25	26 - 50	51 - 75	76-100	101-125	126 und mehr

Insgesamt									
Tageseinrichtungen mit Kindern im Alter von ... bis unter ... Jahren									
0 - 3.....	33	4	21	5	3	—	—	—	—
2 - 8 (ohne Schulkinder).....	444	3	176	78	136	34	8	3	6
mit Kindern aller Altersgruppen.....	2 310	2	212	341	531	320	277	185	442
davon Tageseinrichtungen mit									
alterseinheitlichen Gruppen.....	494	—	6	57	142	100	65	32	92
altersgemischten Gruppen.....	1 167	2	198	210	200	114	119	99	225
alterseinheitlichen und altersgemischten Gruppen.....	649	—	8	74	189	106	93	54	125
Tageseinrichtungen insgesamt.....	2 787	9	409	424	670	354	285	188	448
und zwar									
Tageseinrichtungen mit integrativer Betreuung.....	1 678	—	112	154	370	242	230	160	410
Tageseinrichtungen für behinderte Kinder.....	5	3	—	—	2	—	—	—	—
Tageseinrichtungen für Kinder von Betriebsangehörigen.....	14	—	—	2	2	3	3	1	3
Tageseinrichtungen von Elterninitiativen.....	554	2	248	142	146	12	4	—	—

Öffentliche Träger									
Tageseinrichtungen mit Kindern im Alter von ... bis unter ... Jahren									
0 - 3.....	1	—	—	—	1	—	—	—	—
2 - 8 (ohne Schulkinder).....	16	—	—	1	6	4	3	1	1
mit Kindern aller Altersgruppen.....	282	—	—	1	12	28	43	46	152
davon Tageseinrichtungen mit									
alterseinheitlichen Gruppen.....	42	—	—	—	4	3	9	3	23
altersgemischten Gruppen.....	177	—	—	1	6	18	28	35	89
alterseinheitlichen und altersgemischten Gruppen.....	63	—	—	—	2	7	6	8	40
Tageseinrichtungen zusammen.....	299	—	—	2	19	32	46	47	153
und zwar									
Tageseinrichtungen mit integrativer Betreuung.....	279	—	—	1	12	30	42	46	148
Tageseinrichtungen für behinderte Kinder.....	—	—	—	—	—	—	—	—	—
Tageseinrichtungen für Kinder von Betriebsangehörigen.....	3	—	—	1	—	1	—	—	1
Tageseinrichtungen von Elterninitiativen.....	—	—	—	—	—	—	—	—	—

Freie Träger									
Tageseinrichtungen mit Kindern im Alter von ... bis unter ... Jahren									
0 - 3.....	32	4	21	5	2	—	—	—	—
2 - 8 (ohne Schulkinder).....	428	3	176	77	130	30	5	2	5
mit Kindern aller Altersgruppen.....	2 028	2	212	340	519	292	234	139	290
davon Tageseinrichtungen mit									
alterseinheitlichen Gruppen.....	452	—	6	57	138	97	56	29	69
altersgemischten Gruppen.....	990	2	198	209	194	96	91	64	136
alterseinheitlichen und altersgemischten Gruppen.....	586	—	8	74	187	99	87	46	85
Tageseinrichtungen zusammen.....	2 488	9	409	422	651	322	239	141	295
und zwar									
Tageseinrichtungen mit integrativer Betreuung.....	1 399	—	112	153	358	212	188	114	262
Tageseinrichtungen für behinderte Kinder.....	5	3	—	—	2	—	—	—	—
Tageseinrichtungen für Kinder von Betriebsangehörigen.....	11	—	—	1	2	2	3	1	2
Tageseinrichtungen von Elterninitiativen.....	554	2	248	142	146	12	4	—	—

2.3 Tageseinrichtungen für Kinder am 01.03.2022 nach Trägergruppen, Art der Tageseinrichtung sowie Anzahl der Gruppen

Art der Tageseinrichtung — Trägergruppe	Insge- samt	Anzahl der Gruppen							Anzahl der Gruppen insgesamt¹
		1	2	3	4	5	6 und mehr	ohne Gruppen- struktur	
Insgesamt									
Tageseinrichtungen mit Kindern im Alter von ... bis unter ... Jahren									
0 - 3.....	33	17	3	1	—	—	—	12	26
2 - 8 (ohne Schulkinder).....	444	139	66	40	14	4	9	172	533
mit Kindern aller Altersgruppen.....	2 310	297	363	227	151	135	326	811	5 802
darunter									
0 - 8 (ohne Schulkinder).....	1 167	297	30	10	8	2	9	811	492
2 - 14.....	—	—	—	—	—	—	—	—	—
Insgesamt	2 787	453	432	268	165	139	335	995	6 361
Öffentliche Träger									
Tageseinrichtungen mit Kindern im Alter von ... bis unter ... Jahren									
0 - 3.....	1	—	—	1	—	—	—	—	3
2 - 8 (ohne Schulkinder).....	16	4	1	1	2	—	1	7	23
mit Kindern aller Altersgruppen.....	282	24	7	9	7	11	75	149	908
darunter									
0 - 8 (ohne Schulkinder).....	177	24	—	1	1	—	2	149	45
2 - 14.....	—	—	—	—	—	—	—	—	—
Zusammen	299	28	8	11	9	11	76	156	934
Freie Träger									
Tageseinrichtungen mit Kindern im Alter von ... bis unter ... Jahren									
0 - 3.....	32	17	3	—	—	—	—	12	23
2 - 8 (ohne Schulkinder).....	428	135	65	39	12	4	8	165	510
mit Kindern aller Altersgruppen.....	2 028	273	356	218	144	124	251	662	4 894
darunter									
0 - 8 (ohne Schulkinder).....	990	273	30	9	7	2	7	662	447
2 - 14.....	—	—	—	—	—	—	—	—	—
Zusammen	2 488	425	424	257	156	128	259	839	5 427

¹ In Einrichtungen mit fester Gruppenstruktur.

2.4 Tageseinrichtungen für Kinder am 01.03.2022 nach Art, Trägergruppen und Öffnungszeiten

Art der Tageseinrichtung — Trägergruppe	Insgesamt	Tageseinrichtungen						Öffnungszeit beginnt später als 7.30 Uhr und endet vor 16.30 Uhr
		mit einem Beginn der Öffnungszeit von...bis...Uhr			mit einem Ende der Öffnungszeit von...bis...Uhr			
		vor 7.00	7.00 bis 7.30	später als 7.30	vor 16.30	16.30 bis 18.00	später als 18.00	
Insgesamt								
Tageseinrichtungen mit Kindern im Alter von ... bis unter ... Jahren								
0 - 3.....	33	3	18	12	5	28	—	3
2 - 8 (ohne Schulkinder).....	444	43	184	217	122	322	—	94
mit Kindern aller Altersgruppen.....	2 310	886	1 004	420	142	2 134	34	68
davon								
Tageseinrichtungen mit alterseinheitlichen Gruppen.....	494	195	231	68	15	473	6	4
Tageseinrichtungen mit altersgemischten Gruppen.....	1 167	464	449	254	90	1 059	18	48
Tageseinrichtungen mit alterseinheitlichen und altersgemischten Gruppen.....	649	227	324	98	37	602	10	16
Tageseinrichtungen insgesamt.....	2 787	932	1 206	649	269	2 484	34	165
und zwar								
Tageseinrichtungen mit integrativer Betreuung.....	1 678	785	675	218	96	1 560	22	53
Tageseinrichtungen für behinderte Kinder.....	5	—	3	2	2	3	—	2
Tageseinrichtungen für Kinder von Betriebsangehörigen...	14	7	5	2	—	7	7	—
Tageseinrichtungen von Elterninitiativen.....	554	16	225	313	132	422	—	87
Öffentliche Träger								
Tageseinrichtungen mit Kindern im Alter von ... bis unter ... Jahren								
0 - 3.....	1	1	—	—	—	1	—	—
2 - 8 (ohne Schulkinder).....	16	9	7	—	—	16	—	—
mit Kindern aller Altersgruppen.....	282	227	53	2	—	279	3	—
davon								
Tageseinrichtungen mit alterseinheitlichen Gruppen.....	42	35	7	—	—	42	—	—
Tageseinrichtungen mit altersgemischten Gruppen.....	177	139	37	1	—	175	2	—
Tageseinrichtungen mit alterseinheitlichen und altersgemischten Gruppen.....	63	53	9	1	—	62	1	—
Tageseinrichtungen zusammen.....	299	237	60	2	—	296	3	—
und zwar								
Tageseinrichtungen mit integrativer Betreuung.....	279	228	50	1	—	277	2	—
Tageseinrichtungen für behinderte Kinder.....	—	—	—	—	—	—	—	—
Tageseinrichtungen für Kinder von Betriebsangehörigen...	3	—	1	2	—	2	1	—
Tageseinrichtungen von Elterninitiativen.....	—	—	—	—	—	—	—	—
Freie Träger								
Tageseinrichtungen mit Kindern im Alter von ... bis unter ... Jahren								
0 - 3.....	32	2	18	12	5	27	—	3
2 - 8 (ohne Schulkinder).....	428	34	177	217	122	306	—	94
mit Kindern aller Altersgruppen.....	2 028	659	951	418	142	1 855	31	68
davon								
Tageseinrichtungen mit alterseinheitlichen Gruppen.....	452	160	224	68	15	431	6	4
Tageseinrichtungen mit altersgemischten Gruppen.....	990	325	412	253	90	884	16	48
Tageseinrichtungen mit alterseinheitlichen und altersgemischten Gruppen.....	586	174	315	97	37	540	9	16
Tageseinrichtungen zusammen.....	2 488	695	1 146	647	269	2 188	31	165
und zwar								
Tageseinrichtungen mit integrativer Betreuung.....	1 399	557	625	217	96	1 283	20	53
Tageseinrichtungen für behinderte Kinder.....	5	—	3	2	2	3	—	2
Tageseinrichtungen für Kinder von Betriebsangehörigen...	11	7	4	—	—	5	6	—
Tageseinrichtungen von Elterninitiativen.....	554	16	225	313	132	422	—	87

2.5 Tageseinrichtungen für Kinder am 01.03.2022 nach Art, Trägergruppen und Öffnungsdauer¹

Art der Tageseinrichtung — Trägergruppe	Insgesamt	zusammen	Tageseinrichtungen, die nicht über Mittag schließen							durchschnittliche Öffnungs- dauer in Stunden
			davon mit einer täglichen Öffnungsdauer von ... bis unter ... Stunden							
			unter 5	5 - 7	7 - 9	9 - 12	12 - 16	16 und mehr		
Insgesamt										
Tageseinrichtungen mit Kindern im Alter von ... bis unter ... Jahren										
0 - 3.....	33	33	—	—	3	28	2	—	9,5	
2 - 8 (ohne Schulkinder).....	444	444	12	12	122	281	17	—	8,9	
mit Kindern aller Altersgruppen.....	2 310	2 310	2	1	148	1 799	360	—	10,2	
davon										
Tageseinrichtungen mit alterseinheitlichen Gruppen.....	494	494	—	—	11	412	71	—	10,3	
Tageseinrichtungen mit altersgemischten Gruppen.....	1 167	1 167	2	1	107	861	196	—	10,2	
Tageseinrichtungen mit alterseinheitlichen und altersgemischten Gruppen.....	649	649	—	—	30	526	93	—	10,2	
Tageseinrichtungen insgesamt.....	2 787	2 787	14	13	273	2 108	379	—	10,0	
und zwar										
Tageseinrichtungen mit integrativer Betreuung.....	1 678	1 678	3	2	89	1 259	325	—	10,4	
Tageseinrichtungen für behinderte Kinder.....	5	5	—	—	2	3	—	—	8,3	
Tageseinrichtungen für Kinder von Betriebsangehörigen...	15	15	—	—	—	8	7	—	11,8	
Tageseinrichtungen von Elterninitiativen.....	554	554	1	1	171	379	2	—	8,9	
Öffentliche Träger										
Tageseinrichtungen mit Kindern im Alter von ... bis unter ... Jahren										
0 - 3.....	1	1	—	—	—	1	—	—	10,5	
2 - 8 (ohne Schulkinder).....	16	16	—	—	—	12	4	—	10,8	
mit Kindern aller Altersgruppen.....	282	282	—	—	—	169	113	—	11,3	
davon										
Tageseinrichtungen mit alterseinheitlichen Gruppen.....	42	42	—	—	—	17	25	—	11,5	
Tageseinrichtungen mit altersgemischten Gruppen.....	177	177	—	—	—	116	61	—	11,2	
Tageseinrichtungen mit alterseinheitlichen und altersgemischten Gruppen.....	63	63	—	—	—	36	27	—	11,3	
Tageseinrichtungen zusammen.....	299	299	—	—	—	182	117	—	11,2	
und zwar										
Tageseinrichtungen mit integrativer Betreuung.....	279	279	—	—	—	166	113	—	11,3	
Tageseinrichtungen für behinderte Kinder.....	—	—	—	—	—	—	—	—	—	
Tageseinrichtungen für Kinder von Betriebsangehörigen...	3	3	—	—	—	3	—	—	10,3	
Tageseinrichtungen von Elterninitiativen.....	—	—	—	—	—	—	—	—	—	
Freie Träger										
Tageseinrichtungen mit Kindern im Alter von ... bis unter ... Jahren										
0 - 3.....	32	32	—	—	3	27	2	—	9,5	
2 - 8 (ohne Schulkinder).....	428	428	12	12	122	269	13	—	8,8	
mit Kindern aller Altersgruppen.....	2 028	2 028	2	1	148	1 630	247	—	10,0	
davon										
Tageseinrichtungen mit alterseinheitlichen Gruppen.....	452	452	—	—	11	395	46	—	10,2	
Tageseinrichtungen mit altersgemischten Gruppen.....	990	990	2	1	107	745	135	—	10,0	
Tageseinrichtungen mit alterseinheitlichen und altersgemischten Gruppen.....	586	586	—	—	30	490	66	—	10,1	
Tageseinrichtungen zusammen.....	2 488	2 488	14	13	273	1 926	262	—	9,8	
und zwar										
Tageseinrichtungen mit integrativer Betreuung.....	1 399	1 399	3	2	89	1 093	212	—	10,2	
Tageseinrichtungen für behinderte Kinder.....	5	5	—	—	2	3	—	—	8,3	
Tageseinrichtungen für Kinder von Betriebsangehörigen...	12	12	—	—	—	5	7	—	12,1	
Tageseinrichtungen von Elterninitiativen.....	554	554	1	1	171	379	2	—	8,9	

¹ Bei Einrichtungen, die an verschiedenen Wochentagen unterschiedliche Öffnungsdauern aufweisen, wurde die Öffnungsdauer erfasst, die für die meisten Wochentage zutrifft.

2.6 Kinder in Tageseinrichtungen am 01.03.2022 nach Art der Tageseinrichtung, Trägergruppen und Öffnungsdauer¹

Art der Tageseinrichtung — Trägergruppe	Insgesamt	Kinder in Tageseinrichtungen, die nicht über Mittag schließen						
		zusammen	davon in einer Einrichtung mit einer täglichen Öffnungsdauer von ... bis unter ... Stunden					
			unter 5	5 - 7	7 - 9	9 - 12	12 - 16	16 und mehr
Insgesamt								
Tageseinrichtungen mit Kindern im Alter von ... bis unter ... Jahren								
0 - 3.....	498	498	—	—	44	426	28	—
2 - 8 (ohne Schulkinder).....	12 323	12 323	143	157	2 341	8 855	827	—
mit Kindern aller Altersgruppen.....	157 866	157 866	137	16	3 334	112 147	42 232	—
davon								
Tageseinrichtungen mit alterseinheitlichen Gruppen.....	34 844	34 844	—	—	538	26 415	7 891	—
Tageseinrichtungen mit altersgemischten Gruppen.....	75 364	75 364	137	16	1 894	50 264	23 053	—
Tageseinrichtungen mit alterseinheitlichen und altersgemischten Gruppen.....	47 658	47 658	—	—	902	35 468	11 288	—
Tageseinrichtungen insgesamt.....	170 687	170 687	280	173	5 719	121 428	43 087	—
und zwar								
Tageseinrichtungen mit integrativer Betreuung.....	131 197	131 197	173	29	2 257	89 870	38 868	—
Tageseinrichtungen für behinderte Kinder.....	78	78	—	—	16	62	—	—
Tageseinrichtungen für Kinder von Betriebsangehörigen...	1 042	1 042	—	—	—	586	456	—
Tageseinrichtungen von Elterninitiativen.....	12 357	12 357	15	21	3 058	9 224	39	—
Öffentliche Träger								
Tageseinrichtungen mit Kindern im Alter von ... bis unter ... Jahren								
0 - 3.....	45	45	—	—	—	45	—	—
2 - 8 (ohne Schulkinder).....	920	920	—	—	—	761	159	—
mit Kindern aller Altersgruppen.....	34 791	34 791	—	—	—	19 547	15 244	—
davon								
Tageseinrichtungen mit alterseinheitlichen Gruppen.....	5 400	5 400	—	—	—	1 927	3 473	—
Tageseinrichtungen mit altersgemischten Gruppen.....	20 640	20 640	—	—	—	13 034	7 606	—
Tageseinrichtungen mit alterseinheitlichen und altersgemischten Gruppen.....	8 751	8 751	—	—	—	4 586	4 165	—
Tageseinrichtungen zusammen.....	35 756	35 756	—	—	—	20 353	15 403	—
und zwar								
Tageseinrichtungen mit integrativer Betreuung.....	34 245	34 245	—	—	—	19 136	15 109	—
Tageseinrichtungen für behinderte Kinder.....	—	—	—	—	—	—	—	—
Tageseinrichtungen für Kinder von Betriebsangehörigen...	192	192	—	—	—	192	—	—
Tageseinrichtungen von Elterninitiativen.....	—	—	—	—	—	—	—	—
Freie Träger								
Tageseinrichtungen mit Kindern im Alter von ... bis unter ... Jahren								
0 - 3.....	453	453	—	—	44	381	28	—
2 - 8 (ohne Schulkinder).....	11 403	11 403	143	157	2 341	8 094	668	—
mit Kindern aller Altersgruppen.....	123 075	123 075	137	16	3 334	92 600	26 988	—
davon								
Tageseinrichtungen mit alterseinheitlichen Gruppen.....	29 444	29 444	—	—	538	24 488	4 418	—
Tageseinrichtungen mit altersgemischten Gruppen.....	54 724	54 724	137	16	1 894	37 230	15 447	—
Tageseinrichtungen mit alterseinheitlichen und altersgemischten Gruppen.....	38 907	38 907	—	—	902	30 882	7 123	—
Tageseinrichtungen zusammen.....	134 931	134 931	280	173	5 719	101 075	27 684	—
und zwar								
Tageseinrichtungen mit integrativer Betreuung.....	96 952	96 952	173	29	2 257	70 734	23 759	—
Tageseinrichtungen für behinderte Kinder.....	78	78	—	—	16	62	—	—
Tageseinrichtungen für Kinder von Betriebsangehörigen...	850	850	—	—	—	394	456	—
Tageseinrichtungen von Elterninitiativen.....	12 357	12 357	15	21	3 058	9 224	39	—

¹ Bei Einrichtungen, die an verschiedenen Wochentagen unterschiedliche Öffnungsdauern aufweisen, wurde die Öffnungsdauer erfasst, die für die meisten Wochentage zutrifft.

2.7 Tageseinrichtungen für Kinder am 01.03.2022 nach Art, Trägergruppen und Anzahl der Schließtage an regulären Öffnungstagen in den zurückliegenden 12 Monaten

Art der Tageseinrichtung — Trägergruppe	Insgesamt	Davon mit ... Schließtagen					
		0	1 - 4	5 - 9	10 - 14	15 - 19	20 - 24

Insgesamt							
Tageseinrichtungen mit Kindern im Alter von ... bis unter ... Jahren							
0 - 3.....	33	4	—	6	—	1	7
2 - 8 (ohne Schulkinder).....	444	16	15	17	23	31	115
mit Kindern aller Altersgruppen.....	2 310	189	56	97	247	152	514
davon							
Tageseinrichtungen mit alterseinheitlichen Gruppen.....	494	26	12	33	45	44	135
Tageseinrichtungen mit altersgemischten Gruppen.....	1 167	124	23	43	152	68	216
Tageseinrichtungen mit alterseinheitlichen und altersgemischten Gruppen.....	649	39	21	21	50	40	163
Tageseinrichtungen insgesamt.....	2 787	209	71	120	270	184	636
und zwar							
Tageseinrichtungen mit integrativer Betreuung.....	1 678	133	43	64	211	126	378
Tageseinrichtungen für behinderte Kinder.....	5	—	—	—	—	1	1
Tageseinrichtungen für Kinder von Betriebsangehörigen.....	14	4	3	4	1	1	1
Tageseinrichtungen von Elterninitiativen.....	554	6	16	21	23	47	148

Öffentliche Träger							
Tageseinrichtungen mit Kindern im Alter von ... bis unter ... Jahren							
0 - 3.....	1	—	—	—	—	1	—
2 - 8 (ohne Schulkinder).....	16	—	—	—	2	1	5
mit Kindern aller Altersgruppen.....	282	3	2	13	85	25	46
davon							
Tageseinrichtungen mit alterseinheitlichen Gruppen.....	42	1	1	1	7	9	13
Tageseinrichtungen mit altersgemischten Gruppen.....	177	—	1	7	67	8	16
Tageseinrichtungen mit alterseinheitlichen und altersgemischten Gruppen.....	63	2	—	5	11	8	17
Tageseinrichtungen zusammen.....	299	3	2	13	87	27	51
und zwar							
Tageseinrichtungen mit integrativer Betreuung.....	279	3	2	11	86	25	44
Tageseinrichtungen für behinderte Kinder.....	—	—	—	—	—	—	—
Tageseinrichtungen für Kinder von Betriebsangehörigen.....	3	1	—	2	—	—	—
Tageseinrichtungen von Elterninitiativen.....	—	—	—	—	—	—	—

Freie Träger							
Tageseinrichtungen mit Kindern im Alter von ... bis unter ... Jahren							
0 - 3.....	32	4	—	6	—	—	7
2 - 8 (ohne Schulkinder).....	428	16	15	17	21	30	110
mit Kindern aller Altersgruppen.....	2 028	186	54	84	162	127	468
davon							
Tageseinrichtungen mit alterseinheitlichen Gruppen.....	452	25	11	32	38	35	122
Tageseinrichtungen mit altersgemischten Gruppen.....	990	124	22	36	85	60	200
Tageseinrichtungen mit alterseinheitlichen und altersgemischten Gruppen.....	586	37	21	16	39	32	146
Tageseinrichtungen zusammen.....	2 488	206	69	107	183	157	585
und zwar							
Tageseinrichtungen mit integrativer Betreuung.....	1 399	130	41	53	125	101	334
Tageseinrichtungen für behinderte Kinder.....	5	—	—	—	—	1	1
Tageseinrichtungen für Kinder von Betriebsangehörigen.....	11	3	3	2	1	1	1
Tageseinrichtungen von Elterninitiativen.....	554	6	16	21	23	47	148

Davon mit ... Schließtagen						Art der Tageseinrichtung — Trägergruppe
25 - 29	30 - 39	40 - 49	50 - 59	60 und mehr	durchschnitt- liche Anzahl der Schließtage	
Insgesamt						
						Tageseinrichtungen mit Kindern im Alter von ... bis unter ... Jahren
13	2	–	–	–	18,3	0 - 3
183	38	4	2	–	21,7	2 - 8 (ohne Schulkinder)
913	113	22	6	1	19,7	mit Kindern aller Altersgruppen
						davon
182	14	3	–	–	19,6	Tageseinrichtungen mit alterseinheitlichen Gruppen
453	72	12	3	1	19,2	Tageseinrichtungen mit altersgemischten Gruppen
						Tageseinrichtungen mit alterseinheitlichen und altersgemischten Gruppen
278	27	7	3	–	20,7	
1 109	153	26	8	1	20,0	Tageseinrichtungen insgesamt
						und zwar
643	62	14	4	–	19,4	Tageseinrichtungen mit integrativer Betreuung
3	–	–	–	–	23,6	Tageseinrichtungen für behinderte Kinder
–	–	–	–	–	6,6	Tageseinrichtungen für Kinder von Betriebsangehörigen
208	67	14	4	–	23,0	Tageseinrichtungen von Elterninitiativen
Öffentliche Träger						
						Tageseinrichtungen mit Kindern im Alter von ... bis unter ... Jahren
–	–	–	–	–	18,0	0 - 3
8	–	–	–	–	21,8	2 - 8 (ohne Schulkinder)
107	1	–	–	–	18,2	mit Kindern aller Altersgruppen
						davon
10	–	–	–	–	18,5	Tageseinrichtungen mit alterseinheitlichen Gruppen
78	–	–	–	–	17,8	Tageseinrichtungen mit altersgemischten Gruppen
						Tageseinrichtungen mit alterseinheitlichen und altersgemischten Gruppen
19	1	–	–	–	18,9	
115	1	–	–	–	18,4	Tageseinrichtungen zusammen
						und zwar
107	1	–	–	–	18,2	Tageseinrichtungen mit integrativer Betreuung
–	–	–	–	–	–	Tageseinrichtungen für behinderte Kinder
–	–	–	–	–	4,7	Tageseinrichtungen für Kinder von Betriebsangehörigen
–	–	–	–	–	–	Tageseinrichtungen von Elterninitiativen
Freie Träger						
						Tageseinrichtungen mit Kindern im Alter von ... bis unter ... Jahren
13	2	–	–	–	18,3	0 - 3
175	38	4	2	–	21,7	2 - 8 (ohne Schulkinder)
806	112	22	6	1	20,0	mit Kindern aller Altersgruppen
						davon
172	14	3	–	–	19,7	Tageseinrichtungen mit alterseinheitlichen Gruppen
375	72	12	3	1	19,5	Tageseinrichtungen mit altersgemischten Gruppen
						Tageseinrichtungen mit alterseinheitlichen und altersgemischten Gruppen
259	26	7	3	–	20,9	
994	152	26	8	1	20,2	Tageseinrichtungen zusammen
						und zwar
536	61	14	4	–	19,6	Tageseinrichtungen mit integrativer Betreuung
3	–	–	–	–	23,6	Tageseinrichtungen für behinderte Kinder
–	–	–	–	–	7,1	Tageseinrichtungen für Kinder von Betriebsangehörigen
208	67	14	4	–	23,0	Tageseinrichtungen von Elterninitiativen

2.8 Tageseinrichtungen für Kinder, tätige Personen, genehmigte Plätze am 01.03.2022 nach Rechtsform und Art des Trägers

Rechtsform des Trägers	Ins- gesamt	Öffentliche Träger			Freie Träger			
		zu- sammen	davon		zu- sammen	privat-gemeinnützige		
			örtliche Träger	Land		Arbeiter- wohl- fahrt	Deutscher Paritä- tischer Wohl- fahrts- verband	Deutsches Rotes Kreuz
Tageseinrichtungen								
Gebietskörperschaft oder Behörde¹.....	282	282	280	2	–	–	–	–
Körperschaft des öffentlichen Rechts.....	279	1	–	1	278	–	25	–
Anstalt des öffentlichen Rechts.....	7	7	–	7	–	–	–	–
Stiftung des öffentlichen Rechts.....	10	9	–	9	1	–	–	–
Natürliche Person.....	1	–	–	–	1	–	–	–
Verein.....	1 016	–	–	–	1 016	39	220	2
Genossenschaft.....	2	–	–	–	2	–	2	–
Stiftung des Privatrechts.....	15	–	–	–	15	–	5	–
Personengesellschaft.....	2	–	–	–	2	–	–	–
GmbH.....	1 161	–	–	–	1 161	13	293	2
Andere Kapitalgesellschaft.....	12	–	–	–	12	–	–	–
Insgesamt	2 787	299	280	19	2 488	52	545	4
Tätige Personen								
Gebietskörperschaft oder Behörde¹.....	7 056	7 056	7 010	46	–	–	–	–
Körperschaft des öffentlichen Rechts.....	4 134	9	–	9	4 125	–	574	–
Anstalt des öffentlichen Rechts.....	155	155	–	155	–	–	–	–
Stiftung des öffentlichen Rechts.....	167	150	–	150	17	–	–	–
Natürliche Person.....	5	–	–	–	5	–	–	–
Verein.....	10 030	–	–	–	10 030	757	3 257	53
Genossenschaft.....	72	–	–	–	72	–	72	–
Stiftung des Privatrechts.....	271	–	–	–	271	–	160	–
Personengesellschaft.....	13	–	–	–	13	–	–	–
GmbH.....	18 642	–	–	–	18 642	233	6 735	26
Andere Kapitalgesellschaft.....	255	–	–	–	255	–	–	–
Insgesamt	40 800	7 370	7 010	360	33 430	990	10 798	79
Genehmigte Plätze								
Gebietskörperschaft oder Behörde¹.....	36 960	36 960	36 714	246	–	–	–	–
Körperschaft des öffentlichen Rechts.....	19 803	25	–	25	19 778	–	3 114	–
Anstalt des öffentlichen Rechts.....	729	729	–	729	–	–	–	–
Stiftung des öffentlichen Rechts.....	881	786	–	786	95	–	–	–
Natürliche Person.....	30	–	–	–	30	–	–	–
Verein.....	42 156	–	–	–	42 156	4 206	13 998	236
Genossenschaft.....	240	–	–	–	240	–	240	–
Stiftung des Privatrechts.....	1 461	–	–	–	1 461	–	995	–
Personengesellschaft.....	50	–	–	–	50	–	–	–
GmbH.....	85 153	–	–	–	85 153	1 165	33 101	110
Andere Kapitalgesellschaft.....	1 092	–	–	–	1 092	–	–	–
Insgesamt	188 555	38 500	36 714	1 786	150 055	5 371	51 448	346

¹ Gebietskörperschaft (einschließlich Zusammenschlüsse, Land, Bund) oder Behörde.

Freie Träger									Rechtsform des Trägers
privat-gemeinnützige						privat- nichtgemeinnützig			
Diakon. Werk/ sonstige der EKD angeschl. Träger	Caritas- verband/ sonstige katho- lische Träger	Zentral- wohl- fahrts- stelle der Juden in Deutsch- land	andere Religions- gemein- schaften öffentl. Rechts	Jugend- gruppen, -ver- bände, -ringe	andere juris- tische Personen oder Vereini- gungen	Unter- nehmen- / Betriebs- teil	selbst- ständig privat- gewerb- lich	natür- liche oder andere juris- tische Person	
Tageseinrichtungen									
–	–	–	–	–	–	–	–	–	Gebietskörperschaft oder Behörde¹
194	56	2	1	–	–	–	–	–	Körperschaft des öffentlichen Rechts
–	–	–	–	–	–	–	–	–	Anstalt des öffentlichen Rechts
1	–	–	–	–	–	–	–	–	Stiftung des öffentlichen Rechts
–	–	–	–	–	–	–	–	1	Natürliche Person
20	1	2	1	3	728	–	–	–	Verein
–	–	–	–	–	–	–	–	–	Genossenschaft
4	–	–	–	–	6	–	–	–	Stiftung des Privatrechts
–	–	–	–	–	1	–	1	–	Personengesellschaft
23	8	1	–	–	821	–	–	–	GmbH
6	–	–	–	–	5	1	–	–	Andere Kapitalgesellschaft
248	65	5	2	3	1 561	1	1	1	Insgesamt
Tätige Personen									
–	–	–	–	–	–	–	–	–	Gebietskörperschaft oder Behörde¹
2 764	733	46	8	–	–	–	–	–	Körperschaft des öffentlichen Rechts
–	–	–	–	–	–	–	–	–	Anstalt des öffentlichen Rechts
17	–	–	–	–	–	–	–	–	Stiftung des öffentlichen Rechts
–	–	–	–	–	–	–	–	5	Natürliche Person
392	3	26	18	19	5 505	–	–	–	Verein
–	–	–	–	–	–	–	–	–	Genossenschaft
37	–	–	–	–	74	–	–	–	Stiftung des Privatrechts
–	–	–	–	–	5	–	8	–	Personengesellschaft
450	124	12	–	–	11 062	–	–	–	GmbH
166	–	–	–	–	60	29	–	–	Andere Kapitalgesellschaft
3 826	860	84	26	19	16 706	29	8	5	Insgesamt
Genehmigte Plätze									
–	–	–	–	–	–	–	–	–	Gebietskörperschaft oder Behörde¹
12 827	3 598	207	32	–	–	–	–	–	Körperschaft des öffentlichen Rechts
–	–	–	–	–	–	–	–	–	Anstalt des öffentlichen Rechts
95	–	–	–	–	–	–	–	–	Stiftung des öffentlichen Rechts
–	–	–	–	–	–	–	–	30	Natürliche Person
1 941	30	130	45	57	21 513	–	–	–	Verein
–	–	–	–	–	–	–	–	–	Genossenschaft
179	–	–	–	–	287	–	–	–	Stiftung des Privatrechts
–	–	–	–	–	25	–	25	–	Personengesellschaft
2 101	589	44	–	–	48 043	–	–	–	GmbH
721	–	–	–	–	191	180	–	–	Andere Kapitalgesellschaft
17 864	4 217	381	77	57	70 059	180	25	30	Insgesamt

2.9 Tätige Personen¹ in Tageseinrichtungen für Kinder am 01.03.2022 nach Arbeitsbereichen und Beschäftigungsumfang

Erster Arbeitsbereich — Beschäftigungsumfang im ersten Arbeitsbereich	Ins- gesamt	Außerdem in einem zweiten Arbeitsbereich mit einem Beschäftigungsumfang von ... Wochenstunden									
		zu- sam- men	Gruppenleitung			Zweit- bzw. Ergänzungskraft			gruppenübergreifend tätig		
			zu- sam- men	10 und mehr	unter 10	zu- sam- men	10 und mehr	unter 10	zu- sam- men	10 und mehr	unter 10
Insgesamt											
38,5 und mehr Wochenstunden.....	12 623	40	2	—	2	1	—	1	8	1	7
32 bis unter 38,5 Wochenstunden....	7 917	228	29	—	29	5	—	5	26	—	26
21 bis unter 32 Wochenstunden.....	11 624	956	92	39	53	32	20	12	154	71	83
10 bis unter 21 Wochenstunden.....	3 513	799	140	127	13	90	82	8	176	156	20
unter 10 Wochenstunden.....	648	16	2	—	2	4	—	4	3	—	3
Insgesamt	36 325	2 039	265	166	99	132	102	30	367	228	139
Gruppenleitung											
38,5 und mehr Wochenstunden.....	5 472	21	—	—	—	—	—	—	4	—	4
32 bis unter 38,5 Wochenstunden....	3 354	119	1	—	1	1	—	1	5	—	5
21 bis unter 32 Wochenstunden.....	3 347	362	1	—	1	3	2	1	13	8	5
10 bis unter 21 Wochenstunden.....	627	154	1	1	—	4	4	—	9	6	3
unter 10 Wochenstunden.....	13	1	—	—	—	—	—	—	1	—	1
Zusammen	12 813	657	3	1	2	8	6	2	32	14	18
Zweit- bzw. Ergänzungskraft											
38,5 und mehr Wochenstunden.....	2 351	3	—	—	—	—	—	—	—	—	—
32 bis unter 38,5 Wochenstunden....	1 729	25	6	—	6	—	—	—	1	—	1
21 bis unter 32 Wochenstunden.....	4 136	93	2	2	—	2	2	—	4	3	1
10 bis unter 21 Wochenstunden.....	1 184	100	1	1	—	23	19	4	11	11	—
unter 10 Wochenstunden.....	172	4	—	—	—	3	—	3	—	—	—
Zusammen	9 572	225	9	3	6	28	21	7	16	14	2
Gruppenübergreifend tätig											
38,5 und mehr Wochenstunden.....	2 614	5	1	—	1	—	—	—	x	x	x
32 bis unter 38,5 Wochenstunden....	1 895	30	4	—	4	1	—	1	x	x	x
21 bis unter 32 Wochenstunden.....	3 023	160	15	7	8	1	—	1	x	x	x
10 bis unter 21 Wochenstunden.....	920	112	8	6	2	3	3	—	x	x	x
unter 10 Wochenstunden.....	175	2	—	—	—	—	—	—	x	x	x
Zusammen	8 627	309	28	13	15	5	3	2	x	x	x
Förderung von Kindern nach SGB VIII/SGB IX											
38,5 und mehr Wochenstunden.....	1 009	1	1	—	1	—	—	—	—	—	—
32 bis unter 38,5 Wochenstunden....	543	14	2	—	2	1	—	1	1	—	1
21 bis unter 32 Wochenstunden.....	679	151	42	10	32	11	6	5	53	8	45
10 bis unter 21 Wochenstunden.....	345	260	95	87	8	41	37	4	88	79	9
unter 10 Wochenstunden.....	21	1	—	—	—	—	—	—	—	—	—
Zusammen	2 597	427	140	97	43	53	43	10	142	87	55
Leitung											
38,5 und mehr Wochenstunden.....	1 078	10	—	—	—	1	—	1	4	1	3
32 bis unter 38,5 Wochenstunden....	344	39	16	—	16	2	—	2	18	—	18
21 bis unter 32 Wochenstunden.....	346	183	32	20	12	13	10	3	82	51	31
10 bis unter 21 Wochenstunden.....	267	156	35	32	3	17	17	—	61	56	5
unter 10 Wochenstunden.....	48	6	2	—	2	1	—	1	2	—	2
Zusammen	2 083	394	85	52	33	34	27	7	167	108	59
Verwaltung											
38,5 und mehr Wochenstunden.....	99	—	—	—	—	—	—	—	—	—	—
32 bis unter 38,5 Wochenstunden....	52	1	—	—	—	—	—	—	1	—	1
21 bis unter 32 Wochenstunden.....	93	7	—	—	—	2	—	2	2	1	1
10 bis unter 21 Wochenstunden.....	170	17	—	—	—	2	2	—	7	4	3
unter 10 Wochenstunden.....	219	2	—	—	—	—	—	—	—	—	—
Zusammen	633	27	—	—	—	4	2	2	10	5	5

¹ Ohne hauswirtschaftlichen und technischen Bereich.

2 Eingliederungshilfe für Kinder mit körperlicher, geistiger oder drohender bzw. seelischer Behinderung nach SGB VIII / SGB IX in der Tageseinrichtung.

Außerdem in einem zweiten Arbeitsbereich mit einem Beschäftigungsumfang von ... Wochenstunden									Erster Arbeitsbereich — Beschäftigungsumfang im ersten Arbeitsbereich
Förderung von Kindern mit (drohender) Behinderung ²			Leitung			Verwaltung			
zu- sam- men	10 und mehr	unter 10	zu- sam- men	10 und mehr	unter 10	zu- sam- men	10 und mehr	unter 10	
Insgesamt									
16	9	7	8	—	8	5	2	3	38,5 und mehr Wochenstunden
32	7	25	109	1	108	27	2	25	32 bis unter 38,5 Wochenstunden
289	178	111	343	202	141	46	11	35	21 bis unter 32 Wochenstunden
237	210	27	134	105	29	22	16	6	10 bis unter 21 Wochenstunden
4	—	4	3	—	3	—	—	—	unter 10 Wochenstunden
578	404	174	597	308	289	100	31	69	Insgesamt
Gruppenleitung									
8	6	2	7	—	7	2	—	2	38,5 und mehr Wochenstunden
16	4	12	75	1	74	21	1	20	32 bis unter 38,5 Wochenstunden
136	83	53	188	97	91	21	3	18	21 bis unter 32 Wochenstunden
98	84	14	37	32	5	5	4	1	10 bis unter 21 Wochenstunden
—	—	—	—	—	—	—	—	—	unter 10 Wochenstunden
258	177	81	307	130	177	49	8	41	Zusammen
Zweit- bzw. Ergänzungskraft									
2	1	1	—	—	—	1	—	1	38,5 und mehr Wochenstunden
7	—	7	8	—	8	3	—	3	32 bis unter 38,5 Wochenstunden
42	27	15	40	27	13	3	—	3	21 bis unter 32 Wochenstunden
42	39	3	21	19	2	2	1	1	10 bis unter 21 Wochenstunden
1	—	1	—	—	—	—	—	—	unter 10 Wochenstunden
94	67	27	69	46	23	9	1	8	Zusammen
Gruppenübergreifend tätig									
3	2	1	1	—	1	—	—	—	38,5 und mehr Wochenstunden
6	3	3	18	—	18	1	—	1	32 bis unter 38,5 Wochenstunden
61	34	27	72	50	22	11	2	9	21 bis unter 32 Wochenstunden
61	53	8	35	22	13	5	4	1	10 bis unter 21 Wochenstunden
2	—	2	—	—	—	—	—	—	unter 10 Wochenstunden
133	92	41	126	72	54	17	6	11	Zusammen
Förderung von Kindern nach SGB VIII/SGB IX									
x	x	x	—	—	—	—	—	—	38,5 und mehr Wochenstunden
x	x	x	8	—	8	2	1	1	32 bis unter 38,5 Wochenstunden
x	x	x	41	26	15	4	1	3	21 bis unter 32 Wochenstunden
x	x	x	34	28	6	2	1	1	10 bis unter 21 Wochenstunden
x	x	x	1	—	1	—	—	—	unter 10 Wochenstunden
x	x	x	84	54	30	8	3	5	Zusammen
Leitung									
3	—	3	x	x	x	2	2	—	38,5 und mehr Wochenstunden
3	—	3	x	x	x	—	—	—	32 bis unter 38,5 Wochenstunden
49	33	16	x	x	x	7	5	2	21 bis unter 32 Wochenstunden
35	33	2	x	x	x	8	6	2	10 bis unter 21 Wochenstunden
1	—	1	x	x	x	—	—	—	unter 10 Wochenstunden
91	66	25	x	x	x	17	13	4	Zusammen
Verwaltung									
—	—	—	—	—	—	x	x	x	38,5 und mehr Wochenstunden
—	—	—	—	—	—	x	x	x	32 bis unter 38,5 Wochenstunden
1	1	—	2	2	—	x	x	x	21 bis unter 32 Wochenstunden
1	1	—	7	4	3	x	x	x	10 bis unter 21 Wochenstunden
—	—	—	2	—	2	x	x	x	unter 10 Wochenstunden
2	2	—	11	6	5	x	x	x	Zusammen

2.10 Tätige Personen¹ in Tageseinrichtungen für Kinder am 01.03.2022 nach Arbeitsbereichen und Art der Einrichtung

Art der Tageseinrichtung	Insge- samt	Arbeitsbereich					
		in Gruppen mit Kindern im Alter von ... bis unter ... Jahren					
		0 - 3		2 - 8 (ohne Schulkinder)		mit Kindern aller Altersgruppen	
		Grup- pen- leitung	Zweit- bzw. Ergän- zungs- kraft	Grup- pen- leitung	Zweit- bzw. Ergän- zungs- kraft	Grup- pen- leitung	Zweit- bzw. Ergän- zungs- kraft
Erster Arbeitsbereich							
Tageseinrichtungen mit Kindern im Alter von ... bis unter ... Jahren							
0 - 3.....	180	48	67	–	–	–	–
2 - 8 (ohne Schulkinder).....	2 779	–	–	862	802	–	–
mit Kindern aller Altersgruppen.....	33 366	1 358	966	4 427	3 121	6 118	4 616
davon							
Tageseinrichtungen mit alterseinheitlichen Gruppen.....	7 475	947	759	2 047	1 495	–	–
Tageseinrichtungen mit altersgemischten Gruppen.....	15 765	–	–	–	–	4 741	3 564
Tageseinrichtungen mit alterseinheitlichen und altersgemischten Gruppen.....	10 126	411	207	2 380	1 626	1 377	1 052
Tageseinrichtungen insgesamt.....	36 325	1 406	1 033	5 289	3 923	6 118	4 616
und zwar							
Tageseinrichtungen mit integrativer Betreuung.....	27 475	1 026	699	3 908	2 631	5 143	3 274
Tageseinrichtungen für behinderte Kinder.....	47	–	–	2	3	–	–
Tageseinrichtungen für Kinder von Betriebs- angehörigen.....	248	16	1	44	10	25	30
Tageseinrichtungen von Elterninitiativen.....	3 174	79	75	515	541	420	496
Zweiter Arbeitsbereich							
Tageseinrichtungen mit Kindern im Alter von ... bis unter ... Jahren							
0 - 3.....	6	1	–	–	–	–	–
2 - 8 (ohne Schulkinder).....	275	–	–	17	11	–	–
mit Kindern aller Altersgruppen.....	1 758	13	13	115	68	119	40
davon							
Tageseinrichtungen mit alterseinheitlichen Gruppen.....	478	13	10	40	29	–	–
Tageseinrichtungen mit altersgemischten Gruppen.....	676	–	–	–	–	103	24
Tageseinrichtungen mit alterseinheitlichen und altersgemischten Gruppen.....	604	–	3	75	39	16	16
Tageseinrichtungen insgesamt.....	2 039	14	13	132	79	119	40
und zwar							
Tageseinrichtungen mit integrativer Betreuung.....	1 586	10	11	116	65	94	27
Tageseinrichtungen für behinderte Kinder.....	2	–	–	1	–	–	–
Tageseinrichtungen für Kinder von Betriebs- angehörigen.....	6	–	–	–	–	1	–
Tageseinrichtungen von Elterninitiativen.....	352	2	1	14	16	14	5

¹ Ohne hauswirtschaftlichen und technischen Bereich.

² Eingliederungshilfe für Kinder mit körperlicher, geistiger oder drohender bzw. seelischer Behinderung nach SGB VIII / SGB IX in der Tageseinrichtung.

Arbeitsbereich				Art der Tageseinrichtung
gruppen- übergreifend tätig	Förderung von Kindern mit (drohender) Behinderung ²	Leitung	Verwaltung	

Erster Arbeitsbereich

				Tageseinrichtungen mit Kindern im Alter von ... bis unter ... Jahren
34	1	18	12	0 - 3
627	208	183	97	2 - 8 (ohne Schulkinder)
7 966	2 388	1 882	524	mit Kindern aller Altersgruppen
				davon
1 147	479	434	167	Tageseinrichtungen mit alterseinheitlichen Gruppen
5 219	1 168	869	204	Tageseinrichtungen mit altersgemischten Gruppen
				Tageseinrichtungen mit alterseinheitlichen und
				altersgemischten Gruppen
1 600	741	579	153	
8 627	2 597	2 083	633	Tageseinrichtungen insgesamt
				und zwar
6 371	2 563	1 505	355	Tageseinrichtungen mit integrativer Betreuung
3	34	3	2	Tageseinrichtungen für behinderte Kinder
				Tageseinrichtungen für Kinder von Betriebs-
104	2	15	1	angehörigen
684	140	138	86	Tageseinrichtungen von Elterninitiativen

Zweiter Arbeitsbereich

				Tageseinrichtungen mit Kindern im Alter von ... bis unter ... Jahren
1	–	4	–	0 - 3
40	68	116	23	2 - 8 (ohne Schulkinder)
326	510	477	77	mit Kindern aller Altersgruppen
				davon
84	158	122	22	Tageseinrichtungen mit alterseinheitlichen Gruppen
138	181	208	22	Tageseinrichtungen mit altersgemischten Gruppen
				Tageseinrichtungen mit alterseinheitlichen und
				altersgemischten Gruppen
104	171	147	33	
367	578	597	100	Tageseinrichtungen insgesamt
				und zwar
291	578	345	49	Tageseinrichtungen mit integrativer Betreuung
–	–	1	–	Tageseinrichtungen für behinderte Kinder
				Tageseinrichtungen für Kinder von Betriebs-
1	1	3	–	angehörigen
24	81	152	43	Tageseinrichtungen von Elterninitiativen

2.11 Tätige Personen¹ in Tageseinrichtungen für Kinder am 01.03.2022 im ersten Arbeitsbereich nach Altersgruppen, Arbeitsbereichen und Geschlecht²

Erster Arbeitsbereich — Geschlecht	Insgesamt	Davon im Alter von ... bis unter ... Jahren				
		unter 20	20 - 25	25 - 30	30 - 35	35 - 40
Insgesamt						
Gruppenleitung.....	12 813	20	683	1 464	1 889	1 885
Zweit- bzw. Ergänzungskraft.....	9 572	369	1 633	1 352	1 485	1 342
Gruppenübergreifend tätig.....	8 627	202	918	1 159	1 342	1 273
Förderung von Kindern mit (drohender) Behinderung in der Tageseinrichtung³.....	2 597	1	42	129	306	378
Leitung.....	2 083	—	11	66	217	244
Verwaltung.....	633	1	8	11	62	79
Insgesamt	36 325	593	3 295	4 181	5 301	5 201
Männlich						
Gruppenleitung.....	1 334	1	84	195	283	286
Zweit- bzw. Ergänzungskraft.....	1 504	90	332	273	274	189
Gruppenübergreifend tätig.....	1 303	44	197	217	254	215
Förderung von Kindern mit (drohender) Behinderung in der Tageseinrichtung³.....	211	1	5	19	37	45
Leitung.....	212	—	—	5	40	46
Verwaltung.....	118	—	5	2	8	15
Zusammen	4 682	136	623	711	896	796
Weiblich						
Gruppenleitung.....	11 479	19	599	1 269	1 606	1 599
Zweit- bzw. Ergänzungskraft.....	8 068	279	1 301	1 079	1 211	1 153
Gruppenübergreifend tätig.....	7 324	158	721	942	1 088	1 058
Förderung von Kindern mit (drohender) Behinderung in der Tageseinrichtung³.....	2 386	—	37	110	269	333
Leitung.....	1 871	—	11	61	177	198
Verwaltung.....	515	1	3	9	54	64
Zusammen	31 643	457	2 672	3 470	4 405	4 405

¹ Ohne hauswirtschaftlichen und technischen Bereich.

² Personen mit der Signierung des Geschlechts "divers" und "ohne Angabe (nach § 22 Abs. 3 PStG)" werden in Geheimhaltungsfällen per Zufallsprinzip dem männlichen oder weiblichen Geschlecht zugeordnet.

³ Eingliederungshilfe für Kinder mit körperlicher, geistiger oder drohender bzw. seelischer Behinderung nach SGB VIII / SGB IX in der Tageseinrichtung.

Davon im Alter von ... bis unter ... Jahren						Erster Arbeitsbereich — Geschlecht
40 - 45	45 - 50	50 - 55	55 - 60	60 - 65	65 und älter	
Insgesamt						
1 601	1 131	1 527	1 673	854	86	Gruppenleitung
1 056	702	586	594	376	77	Zweit- bzw. Ergänzungskraft
1 031	692	701	772	419	118	Gruppenübergreifend tätig
						Förderung von Kindern mit (drohender) Behinderung
306	314	388	456	249	28	in der Tageseinrichtung ³
278	228	359	394	248	38	Leitung
92	77	76	116	59	52	Verwaltung
4 364	3 144	3 637	4 005	2 205	399	Insgesamt
Männlich						
203	110	79	63	20	10	Gruppenleitung
137	81	60	32	27	9	Zweit- bzw. Ergänzungskraft
161	86	55	43	22	9	Gruppenübergreifend tätig
						Förderung von Kindern mit (drohender) Behinderung
38	33	15	10	8	—	in der Tageseinrichtung ³
42	23	14	16	17	9	Leitung
11	22	18	13	15	9	Verwaltung
592	355	241	177	109	46	Zusammen
Weiblich						
1 398	1 021	1 448	1 610	834	76	Gruppenleitung
919	621	526	562	349	68	Zweit- bzw. Ergänzungskraft
870	606	646	729	397	109	Gruppenübergreifend tätig
						Förderung von Kindern mit (drohender) Behinderung
268	281	373	446	241	28	in der Tageseinrichtung ³
236	205	345	378	231	29	Leitung
81	55	58	103	44	43	Verwaltung
3 772	2 789	3 396	3 828	2 096	353	Zusammen

2.12 Tätige Personen¹ in Tageseinrichtungen für Kinder am 01.03.2022 im ersten Arbeitsbereich nach bisheriger Beschäftigungsdauer in der Einrichtung, Arbeitsbereichen und Geschlecht²

Erster Arbeitsbereich — Geschlecht	Insge- samt	Davon in der derzeitigen Einrichtung tätig seit ... bis unter ... Jahren		
		unter 1	1 - 5	5 - 10
Insgesamt				
Gruppenleitung.....	12 813	1 710	4 804	2 516
Zweit- bzw. Ergänzungskraft.....	9 572	2 952	4 624	1 033
Gruppenübergreifend tätig.....	8 627	2 081	3 596	1 374
Förderung von Kindern mit (drohender) Behinderung in der Tageseinrichtung ³	2 597	179	713	557
Leitung.....	2 083	199	562	493
Verwaltung.....	633	73	206	168
Insgesamt	36 325	7 194	14 505	6 141
Männlich				
Gruppenleitung.....	1 334	219	626	317
Zweit- bzw. Ergänzungskraft.....	1 504	559	775	115
Gruppenübergreifend tätig.....	1 303	397	620	205
Förderung von Kindern mit (drohender) Behinderung in der Tageseinrichtung ³	211	17	91	62
Leitung.....	212	19	81	54
Verwaltung.....	118	8	48	32
Zusammen	4 682	1 219	2 241	785
Weiblich				
Gruppenleitung.....	11 479	1 491	4 178	2 199
Zweit- bzw. Ergänzungskraft.....	8 068	2 393	3 849	918
Gruppenübergreifend tätig.....	7 324	1 684	2 976	1 169
Förderung von Kindern mit (drohender) Behinderung in der Tageseinrichtung ³	2 386	162	622	495
Leitung.....	1 871	180	481	439
Verwaltung.....	515	65	158	136
Zusammen	31 643	5 975	12 264	5 356

¹ Ohne hauswirtschaftlichen und technischen Bereich.

² Personen mit der Signierung des Geschlechts "divers" und "ohne Angabe (nach § 22 Abs. 3 PStG)" werden in Geheimhaltungsfällen per Zufallsprinzip dem männlichen oder weiblichen Geschlecht zugeordnet.

³ Eingliederungshilfe für Kinder mit körperlicher, geistiger oder drohender bzw. seelischer Behinderung nach SGB VIII / SGB IX in der Tageseinrichtung.

Davon in der derzeitigen Einrichtung tätig seit ... bis unter ... Jahren			Durchschnittliche bisherige Beschäftigungsdauer in der Einrichtung in Jahren	Erster Arbeitsbereich — Geschlecht
10 - 15	15 - 20	20 und mehr		
Insgesamt				
1 292	938	1 553	8,6	Gruppenleitung
421	284	258	3,8	Zweit- bzw. Ergänzungskraft
612	426	538	5,9	Gruppenübergreifend tätig
				Förderung von Kindern mit (drohender) Behinderung
383	333	432	11,3	in der Tageseinrichtung ³
284	212	333	10,6	Leitung
68	68	50	8,2	Verwaltung
3 060	2 261	3 164	7,0	Insgesamt
Männlich				
109	37	26	5,0	Gruppenleitung
38	10	7	2,5	Zweit- bzw. Ergänzungskraft
47	18	16	3,4	Gruppenübergreifend tätig
				Förderung von Kindern mit (drohender) Behinderung
26	9	6	6,5	in der Tageseinrichtung ³
29	9	20	8,0	Leitung
13	6	11	8,0	Verwaltung
262	89	86	4,0	Zusammen
Weiblich				
1 183	901	1 527	9,0	Gruppenleitung
383	274	251	4,1	Zweit- bzw. Ergänzungskraft
565	408	522	6,3	Gruppenübergreifend tätig
				Förderung von Kindern mit (drohender) Behinderung
357	324	426	11,8	in der Tageseinrichtung ³
255	203	313	10,9	Leitung
55	62	39	8,2	Verwaltung
2 798	2 172	3 078	7,4	Zusammen

2.13 Tätige Personen¹ in Tageseinrichtungen für Kinder am 01.03.2022 nach Berufsausbildungsabschluss und Arbeitsbereichen

Höchster Berufsausbildungsabschluss	Insgesamt	Davon nach Arbeitsbereich					
		Gruppenleitung	Zweit- bzw. Ergänzungskraft	gruppenübergreifend tätig	Förderung von Kindern mit (drohender) Behinderung ²	Leitung	Verwaltung
Dipl.-Sozialpädagogen/innen, Dipl.-Sozialarbeiter/innen (Fachhochschule oder vergleichbarer Abschluss).....	656	223	98	115	23	179	18
Dipl.-Pädagogen/innen, Dipl.-Sozialpädagogen/innen, Dipl.-Erziehungswissenschaftler/innen (Universität oder vergleichbarer Abschluss).....	581	226	81	111	36	110	17
Dipl.-Heilpädagogen/innen (Fachhochschule oder vergleichbarer Abschluss).....	291	22	14	16	226	13	–
Staatlich anerkannte Kindheitspädagogen/innen (Master/Bachelor).....	675	208	114	195	38	99	21
Erzieher/innen.....	24 226	10 847	4 412	5 318	1 980	1 568	101
Heilpädagogen/innen (Fachschule), Heilerzieher/innen, Heilerziehungspfleger/innen.....	438	94	59	77	180	27	1
Kinderpfleger/innen.....	228	35	113	74	3	2	1
Familienpfleger/innen, Assistenten/innen im Sozialwesen, soziale und medizinische Helferberufe.....	906	98	495	296	9	5	3
Sonstige soziale/sozialpädagogische Kurzausbildung.....	221	36	102	70	5	7	1
Gesundheitsdienstberufe.....	216	56	66	53	21	6	14
Verwaltungs-/Büroberufe.....	238	1	20	24	1	9	183
Sonstiger Berufsausbildungsabschluss.....	1 873	227	777	530	27	58	254
Praktikanten/innen im Anerkennungsjahr.....	43	5	20	18	–	–	–
Noch in Berufsausbildung.....	4 816	702	2 668	1 395	45	–	6
Ohne abgeschlossene Berufsausbildung.....	917	33	533	335	3	–	13
Insgesamt	36 325	12 813	9 572	8 627	2 597	2 083	633

¹ Ohne hauswirtschaftlichen und technischen Bereich.

² Eingliederungshilfe für Kinder mit körperlicher, geistiger oder drohender bzw. seelischer Behinderung nach SGB VIII / SGB IX in der Tageseinrichtung.

2.14 Tätige Personen¹ in Tageseinrichtungen für Kinder am 01.03.2022 nach Stellung im Beruf, Trägergruppen und Arbeitsbereichen

Stellung im Beruf — Trägergruppe	Insge- samt	Davon nach Arbeitsbereich					
		Gruppen- leitung	Zweit- bzw. Ergän- zungs- kraft	gruppen- übergrei- fend tätig	Förderung von Kindern mit (drohender) Behinde- rung ²	Lei- tung	Ver- waltung
Insgesamt							
Angestellte, Arbeiter/innen, Beamte/innen..... davon	34 986	12 753	8 877	8 105	2 591	2 066	594
in einem unbefristeten Arbeitsverhältnis.....	28 961	11 772	5 886	6 262	2 487	2 015	539
in einem befristeten Arbeitsverhältnis.....	6 025	981	2 991	1 843	104	51	55
Praktikanten/innen.....	182	—	122	60	—	—	—
Personen im freiwilligen sozialen Jahr/ Bundesfreiwilligendienst.....	396	—	242	152	2	—	—
Sonstige.....	761	60	331	310	4	17	39
Insgesamt	36 325	12 813	9 572	8 627	2 597	2 083	633
Öffentliche Träger							
Angestellte, Arbeiter/innen, Beamte/innen..... davon	6 940	4 062	741	1 063	657	410	7
in einem unbefristeten Arbeitsverhältnis.....	6 433	3 918	489	963	650	407	6
in einem befristeten Arbeitsverhältnis.....	507	144	252	100	7	3	1
Praktikanten/innen.....	37	—	27	10	—	—	—
Personen im freiwilligen sozialen Jahr/ Bundesfreiwilligendienst.....	40	—	26	13	1	—	—
Sonstige.....	68	—	46	21	—	—	1
Zusammen	7 085	4 062	840	1 107	658	410	8
Freie Träger							
Angestellte, Arbeiter/innen, Beamte/innen..... davon	28 046	8 691	8 136	7 042	1 934	1 656	587
in einem unbefristeten Arbeitsverhältnis.....	22 528	7 854	5 397	5 299	1 837	1 608	533
in einem befristeten Arbeitsverhältnis.....	5 518	837	2 739	1 743	97	48	54
Praktikanten/innen.....	145	—	95	50	—	—	—
Personen im freiwilligen sozialen Jahr/ Bundesfreiwilligendienst.....	356	—	216	139	1	—	—
Sonstige.....	693	60	285	289	4	17	38
Zusammen	29 240	8 751	8 732	7 520	1 939	1 673	625

¹ Ohne hauswirtschaftlichen und technischen Bereich.

² Eingliederungshilfe für Kinder mit körperlicher, geistiger oder drohender bzw. seelischer Behinderung nach SGB VIII / SGB IX in der Tageseinrichtung.

2.15 Tätige Personen¹ in Tageseinrichtungen für Kinder am 01.03.2022 nach Beschäftigungsumfang sowie höchstem Berufsausbildungsabschluss

Höchster Berufsausbildungsabschluss	Insge- samt	Davon Personen mit einem Beschäftigungsumfang von				
		38,5 und mehr Wochen- stunden	32 bis unter 38,5 Wochen- stunden	21 bis unter 32 Wochen- stunden	10 bis unter 21 Wochen- stunden	unter 10 Wochen- stunden
Dipl.-Sozialpädagogen/innen, Dipl.-Sozial- arbeiter/innen (Fachhochschule oder vergleichbarer Abschluss).....	656	271	153	150	60	22
Dipl.-Pädagogen/innen, Dipl.-Sozialpäda- gogen/innen, Dipl.-Erziehungswissen- schaftler/innen (Universität oder vergleichbarer Abschluss).....	581	233	137	138	60	13
Dipl.-Heilpädagogen/innen (Fachhochschule oder vergleichbarer Abschluss).....	291	145	57	80	9	–
Staatlich anerkannte Kindheitspädagogen/innen (Master/Bachelor).....	675	274	166	167	48	20
Erzieher/innen.....	24 226	10 898	6 485	5 651	939	253
Heilpädagogen/innen (Fachschule), Heilerzieher/ innen, Heilerziehungspfleger/innen.....	438	163	139	112	21	3
Kinderpfleger/innen.....	228	85	50	65	24	4
Familienpfleger/innen, Assistenten/innen im Sozialwesen, soziale und medizinische Helfer- berufe.....	906	283	252	311	52	8
Sonstige soziale/sozialpädagogische Kurzausbildung.....	221	66	57	72	26	–
Gesundheitsdienstberufe.....	216	63	34	69	33	17
Verwaltungs-/Büroberufe.....	238	28	26	56	60	68
Sonstiger Berufsausbildungsabschluss.....	1 873	508	314	620	287	144
Praktikanten/innen im Anerkennungsjahr.....	43	7	7	19	9	1
Noch in Berufsausbildung.....	4 816	280	210	3 244	1 053	29
Ohne abgeschlossene Berufsausbildung.....	917	367	153	243	101	53
Insgesamt	36 325	13 671	8 240	10 997	2 782	635

¹ Ohne hauswirtschaftlichen und technischen Bereich.

2.16 Tätige Personen¹ in Tageseinrichtungen für Kinder am 01.03.2022 nach Berufsausbildungsabschluss und Altersgruppen

Höchster Berufsausbildungsabschluss	Insgesamt	Davon im Alter von ... bis unter ... Jahren						
		unter 20	20 - 25	25 - 30	30 - 40	40 - 50	50 - 60	60 und älter
Dipl.-Sozialpädagogen/innen, Dipl.-Sozialarbeiter/innen (Fachhochschule oder vergleichbarer Abschluss).....	656	–	27	59	163	193	149	65
Dipl.-Pädagogen/innen, Dipl.-Sozialpädagogen/innen, Dipl.-Erziehungswissenschaftler/innen (Universität oder vergleichbarer Abschluss).....	581	–	20	35	146	180	147	53
Dipl.-Heilpädagogen/innen (Fachhochschule oder vergleichbarer Abschluss).....	291	–	1	17	71	59	106	37
Staatlich anerkannte Kindheitspädagogen/innen (Master/Bachelor).....	675	–	39	130	303	134	60	9
Erzieher/innen.....	24 226	15	1 089	2 710	7 036	5 172	6 140	2 064
Heilpädagogen/innen (Fachschule), Heilerzieher/innen, Heilerziehungspfleger/innen.....	438	–	5	34	172	102	89	36
Kinderpfleger/innen.....	228	1	18	13	54	66	49	27
Familienpfleger/innen, Assistenten/innen im Sozialwesen, soziale und medizinische Helferberufe.....	906	34	212	191	249	119	79	22
Sonstige soziale/sozialpädagogische Kurzausbildung.....	221	5	15	15	75	55	43	13
Gesundheitsdienstberufe.....	216	–	3	11	66	51	55	30
Verwaltungs- und Büroberufe.....	238	–	6	4	40	80	68	40
Sonstiger Berufsausbildungsabschluss.....	1 873	20	83	179	580	427	408	176
Praktikanten/innen im Anerkennungsjahr.....	43	17	11	3	4	6	2	–
Noch in Berufsausbildung.....	4 816	251	1 547	719	1 405	734	157	3
Ohne abgeschlossene Berufsausbildung.....	917	250	219	61	138	130	90	29
Insgesamt	36 325	593	3 295	4 181	10 502	7 508	7 642	2 604

¹ Ohne hauswirtschaftlichen und technischen Bereich.

2.17 Kinder in Tageseinrichtungen am 01.03.2022 nach Geschlecht¹, Alter und Schulbesuch, Migrationshintergrund, Betreuungszeiten und erhöhtem Förderbedarf

Geschlecht — Schulbesuch — Alter von ... bis unter ... Jahren — Migrationshintergrund	Insgesamt	Davon mit einer vertraglich vereinbarten Betreuungszeit in Stunden pro Woche					Mit Mittags- verpfle- gung	Kind erhält in der Tagesein- richtung Eingliederungshilfe nach SGB IX / SGB VIII wegen	
		bis zu 25	mehr als 25 bis zu 35	36 bis unter 40	40 bis unter 45	45 und mehr		körper- licher/ geistiger Behinderung	drohender oder seelischer Behinderung ²
Insgesamt									
Nichtschulkinder									
0 - 1.....	568	20	216	—	9	323	562	6	3
1 - 2.....	19 360	160	7 228	31	525	11 416	19 150	77	46
2 - 3.....	29 399	243	11 656	59	989	16 452	29 138	201	151
3 - 4.....	32 893	250	12 802	34	1 148	18 659	32 579	559	523
4 - 5.....	35 000	262	13 036	49	1 246	20 407	34 626	959	1 113
5 - 6.....	35 559	295	12 429	49	1 270	21 516	35 257	1 148	1 491
6 - 7.....	17 258	170	6 011	27	621	10 429	17 115	953	1 352
7 und älter.....	650	15	371	3	9	252	640	166	200
Insgesamt.....	170 687	1 415	63 749	252	5 817	99 454	169 067	4 069	4 879
und zwar mit Migrationshintergrund									
ausländische Herkunft									
mindestens eines Elternteils.....	62 456	674	36 291	88	2 203	23 200	61 686	1 831	2 453
in der Familie wird vorrangig									
nicht deutsch gesprochen.....	57 518	672	35 494	63	1 499	19 790	56 836	1 810	2 347
Männlich									
Nichtschulkinder									
0 - 1.....	298	10	96	—	5	187	297	5	2
1 - 2.....	9 975	93	3 703	10	279	5 890	9 885	39	23
2 - 3.....	15 012	132	5 996	33	469	8 382	14 890	116	98
3 - 4.....	16 825	134	6 549	23	585	9 534	16 658	336	346
4 - 5.....	18 040	146	6 818	20	629	10 427	17 832	618	776
5 - 6.....	18 269	154	6 435	23	641	11 016	18 114	757	1 026
6 - 7.....	9 265	100	3 220	14	321	5 610	9 193	625	919
7 und älter.....	425	7	244	2	9	163	420	112	146
Zusammen.....	88 109	776	33 061	125	2 938	51 209	87 289	2 608	3 336
und zwar mit Migrationshintergrund									
ausländische Herkunft									
mindestens eines Elternteils.....	32 532	364	19 005	51	1 112	12 000	32 131	1 180	1 711
in der Familie wird vorrangig									
nicht deutsch gesprochen.....	30 059	359	18 602	32	745	10 321	29 708	1 153	1 629
Weiblich									
Nichtschulkinder									
0 - 1.....	270	10	120	—	4	136	265	1	1
1 - 2.....	9 385	67	3 525	21	246	5 526	9 265	38	23
2 - 3.....	14 387	111	5 660	26	520	8 070	14 248	85	53
3 - 4.....	16 068	116	6 253	11	563	9 125	15 921	223	177
4 - 5.....	16 960	116	6 218	29	617	9 980	16 794	341	337
5 - 6.....	17 290	141	5 994	26	629	10 500	17 143	391	465
6 - 7.....	7 993	70	2 791	13	300	4 819	7 922	328	433
7 und älter.....	225	8	127	1	—	89	220	54	54
Zusammen.....	82 578	639	30 688	127	2 879	48 245	81 778	1 461	1 543
und zwar mit Migrationshintergrund									
ausländische Herkunft									
mindestens eines Elternteils.....	29 924	310	17 286	37	1 091	11 200	29 555	651	742
in der Familie wird vorrangig									
nicht deutsch gesprochen.....	27 459	313	16 892	31	754	9 469	27 128	657	718

¹ Kinder mit der Signierung des Geschlechts "divers" und "ohne Angabe (nach § 22 Abs. 3 PStG)" werden in Geheimhaltungsfällen per Zufallsprinzip dem männlichen oder weiblichen Geschlecht zugeordnet.

² Nach § 35a SGB VIII; bei Frühförderung unter Umständen i.V.m. SGB IX (gem. § 10 Abs. 4 Satz 3 SGB VIII).

2.18 Kinder in Tageseinrichtungen am 01.03.2022 nach Geschlecht¹, Alter, Schulbesuch, Migrationshintergrund und Betreuungstage pro Woche

Geschlecht — Schulbesuch — Alter von ... bis unter ... Jahren — Migrationshintergrund	Insgesamt	Betreuungstage pro Woche							Betreuung findet (auch) am Wochenende statt
		1	2	3	4	5	6	7	
Insgesamt									
Nichtschulkinder									
0 - 1.....	568	—	—	—	1	567	—	—	—
1 - 2.....	19 360	—	1	1	3	19 355	—	—	—
2 - 3.....	29 399	2	1	1	4	29 389	2	—	3
3 - 4.....	32 893	—	1	—	3	32 889	—	—	1
4 - 5.....	35 000	2	1	2	4	34 991	—	—	—
5 - 6.....	35 559	3	1	1	2	35 552	—	—	—
6 - 7.....	17 258	2	1	—	5	17 250	—	—	—
7 und älter.....	650	—	—	—	—	650	—	—	—
Insgesamt.....	170 687	9	6	5	22	170 643	2	—	4
und zwar mit Migrationshintergrund									
ausländische Herkunft									
mindestens eines Elternteils.....	62 456	3	4	4	11	62 434	—	—	1
in der Familie wird vorrangig									
nicht deutsch gesprochen.....	57 518	2	2	2	8	57 503	1	—	2
Männlich									
Nichtschulkinder									
0 - 1.....	298	—	—	—	—	298	—	—	—
1 - 2.....	9 975	—	1	—	1	9 973	—	—	—
2 - 3.....	15 012	1	—	1	1	15 008	1	—	1
3 - 4.....	16 825	—	1	—	1	16 823	—	—	1
4 - 5.....	18 040	1	—	1	2	18 036	—	—	—
5 - 6.....	18 269	1	1	1	1	18 265	—	—	—
6 - 7.....	9 265	2	—	—	4	9 259	—	—	—
7 und älter.....	425	—	—	—	—	425	—	—	—
Zusammen.....	88 109	5	3	3	10	88 087	1	—	2
und zwar mit Migrationshintergrund									
ausländische Herkunft									
mindestens eines Elternteils.....	32 532	3	1	3	4	32 521	—	—	1
in der Familie wird vorrangig									
nicht deutsch gesprochen.....	30 059	2	—	1	2	30 054	—	—	1
Weiblich									
Nichtschulkinder									
0 - 1.....	270	—	—	—	1	269	—	—	—
1 - 2.....	9 385	—	—	1	2	9 382	—	—	—
2 - 3.....	14 387	1	1	—	3	14 381	1	—	2
3 - 4.....	16 068	—	—	—	2	16 066	—	—	—
4 - 5.....	16 960	1	1	1	2	16 955	—	—	—
5 - 6.....	17 290	2	—	—	1	17 287	—	—	—
6 - 7.....	7 993	—	1	—	1	7 991	—	—	—
7 und älter.....	225	—	—	—	—	225	—	—	—
Zusammen.....	82 578	4	3	2	12	82 556	1	—	2
und zwar mit Migrationshintergrund									
ausländische Herkunft									
mindestens eines Elternteils.....	29 924	—	3	1	7	29 913	—	—	—
in der Familie wird vorrangig									
nicht deutsch gesprochen.....	27 459	—	2	1	6	27 449	1	—	1

¹ Kinder mit der Signierung des Geschlechts "divers" und "ohne Angabe (nach § 22 Abs. 3 PStG)" werden in Geheimhaltungsfällen per Zufallsprinzip dem männlichen oder weiblichen Geschlecht zugeordnet.

2.19 Kinder in Tageseinrichtungen am 01.03.2022 nach Geschlecht¹, Alter und Schulbesuch sowie Migrationshintergrund

Geschlecht — Schulbesuch — Alter von ... bis unter ... Jahren	Insgesamt	In der Familie wird vorrangig deutsch gesprochen		Ausländische Herkunft mindestens eines Elternteils					
		ja	nein	ja			nein		
				zusammen	in der Familie wird vorrangig deutsch gesprochen		zusammen	in der Familie wird vorrangig deutsch gesprochen	
					ja	nein		ja	nein
Insgesamt									
Nichtschulkinder									
0 - 1.....	568	448	120	125	16	109	443	432	11
1 - 2.....	19 360	14 617	4 743	5 457	1 092	4 365	13 903	13 525	378
2 - 3.....	29 399	20 157	9 242	10 157	1 769	8 388	19 242	18 388	854
3 - 4.....	32 893	21 622	11 271	12 291	2 000	10 291	20 602	19 622	980
4 - 5.....	35 000	22 548	12 452	13 379	2 016	11 363	21 621	20 532	1 089
5 - 6.....	35 559	22 702	12 857	13 797	2 039	11 758	21 762	20 663	1 099
6 - 7.....	17 258	10 786	6 472	6 891	991	5 900	10 367	9 795	572
7 und älter.....	650	289	361	359	30	329	291	259	32
Insgesamt	170 687	113 169	57 518	62 456	9 953	52 503	108 231	103 216	5 015
Männlich									
Nichtschulkinder									
0 - 1.....	298	238	60	60	8	52	238	230	8
1 - 2.....	9 975	7 492	2 483	2 840	550	2 290	7 135	6 942	193
2 - 3.....	15 012	10 283	4 729	5 179	898	4 281	9 833	9 385	448
3 - 4.....	16 825	11 016	5 809	6 334	1 023	5 311	10 491	9 993	498
4 - 5.....	18 040	11 419	6 621	7 060	994	6 066	10 980	10 425	555
5 - 6.....	18 269	11 625	6 644	7 112	1 032	6 080	11 157	10 593	564
6 - 7.....	9 265	5 788	3 477	3 714	545	3 169	5 551	5 243	308
7 und älter.....	425	189	236	233	18	215	192	171	21
Zusammen	88 109	58 050	30 059	32 532	5 068	27 464	55 577	52 982	2 595
Weiblich									
Nichtschulkinder									
0 - 1.....	270	210	60	65	8	57	205	202	3
1 - 2.....	9 385	7 125	2 260	2 617	542	2 075	6 768	6 583	185
2 - 3.....	14 387	9 874	4 513	4 978	871	4 107	9 409	9 003	406
3 - 4.....	16 068	10 606	5 462	5 957	977	4 980	10 111	9 629	482
4 - 5.....	16 960	11 129	5 831	6 319	1 022	5 297	10 641	10 107	534
5 - 6.....	17 290	11 077	6 213	6 685	1 007	5 678	10 605	10 070	535
6 - 7.....	7 993	4 998	2 995	3 177	446	2 731	4 816	4 552	264
7 und älter.....	225	100	125	126	12	114	99	88	11
Zusammen	82 578	55 119	27 459	29 924	4 885	25 039	52 654	50 234	2 420

¹ Kinder mit der Signierung des Geschlechts "divers" und "ohne Angabe (nach § 22 Abs. 3 PStG)" werden in Geheimhaltungsfällen per Zufallsprinzip dem männlichen oder weiblichen Geschlecht zugeordnet.

2.20 Kinder in Tageseinrichtungen am 01.03.2022 nach Geschlecht¹, Alter, Migrationshintergrund und Trägergruppen

Geschlecht — Alter von ... bis unter ... Jahren — Migrationshintergrund	Insgesamt	Träger	
		öffentliche	freie
Insgesamt			
0 - 1.....	568	121	447
1 - 2.....	19 360	3 903	15 457
2 - 3.....	29 399	5 960	23 439
3 - 4.....	32 893	6 821	26 072
4 - 5.....	35 000	7 302	27 698
5 - 6.....	35 559	7 628	27 931
6 - 7.....	17 258	3 873	13 385
7 - 8.....	650	148	502
8 - 11.....	—	—	—
Insgesamt.....	170 687	35 756	134 931
und zwar mit Migrationshintergrund			
ausländische Herkunft mindestens eines Elternteils.....	62 456	15 502	46 954
in der Familie wird vorrangig nicht deutsch gesprochen.....	57 518	13 947	43 571
Männlich			
0 - 1.....	298	60	238
1 - 2.....	9 975	2 069	7 906
2 - 3.....	15 012	3 011	12 001
3 - 4.....	16 825	3 552	13 273
4 - 5.....	18 040	3 762	14 278
5 - 6.....	18 269	3 931	14 338
6 - 7.....	9 265	2 049	7 216
7 - 8.....	425	108	317
8 - 11.....	—	—	—
Zusammen.....	88 109	18 542	69 567
und zwar mit Migrationshintergrund			
ausländische Herkunft mindestens eines Elternteils.....	32 532	8 185	24 347
in der Familie wird vorrangig nicht deutsch gesprochen.....	30 059	7 349	22 710
Weiblich			
0 - 1.....	270	61	209
1 - 2.....	9 385	1 834	7 551
2 - 3.....	14 387	2 949	11 438
3 - 4.....	16 068	3 269	12 799
4 - 5.....	16 960	3 540	13 420
5 - 6.....	17 290	3 697	13 593
6 - 7.....	7 993	1 824	6 169
7 - 8.....	225	40	185
8 - 11.....	—	—	—
Zusammen.....	82 578	17 214	65 364
und zwar mit Migrationshintergrund			
ausländische Herkunft mindestens eines Elternteils.....	29 924	7 317	22 607
in der Familie wird vorrangig nicht deutsch gesprochen.....	27 459	6 598	20 861

¹ Kinder mit der Signierung des Geschlechts "divers" und "ohne Angabe (nach § 22 Abs. 3 PStG)" werden in Geheimhaltungsfällen per Zufallsprinzip dem männlichen oder weiblichen Geschlecht zugeordnet.

2.21 Kinder und tätige Personen in Tageseinrichtungen am 01.03.2022 nach Anzahl der Tageseinrichtungen und der genehmigten Plätze sowie nach Bezirken

Bezirk	Anzahl der Tageseinrichtungen				Anzahl der genehmigten Plätze	Tätiges Personal		
	insgesamt	davon mit Kindern im Alter von ... bis unter ... Jahren				insgesamt	und zwar	
		0 - 3	2 - 8 (ohne Schulkinder)	Kinder aller Altersjahre			mit fachpädagogischem Berufsausbildungsabschluss	Personen mit 38,5 und mehr Wochenstunden
Mitte.....	338	9	58	271	20 990	4 501	3 009	1 665
Friedrichshain-Kreuzberg.....	287	3	69	215	15 883	3 585	2 470	1 038
Pankow.....	385	6	42	337	25 060	5 340	3 748	1 669
Charlottenburg-Wilmersdorf.....	267	5	63	199	12 949	3 004	1 997	1 146
Spandau.....	142	1	21	120	11 662	2 425	1 756	1 006
Steglitz-Zehlendorf.....	197	—	39	158	13 291	2 828	1 961	920
Tempelhof-Schöneberg.....	269	2	43	224	16 549	3 662	2 540	1 297
Neukölln.....	237	5	33	199	15 043	3 307	2 231	1 245
Treptow-Köpenick.....	197	1	19	177	13 976	3 080	2 163	1 034
Marzahn-Hellersdorf.....	140	—	9	131	14 558	2 966	2 140	1 379
Lichtenberg.....	167	1	17	149	17 140	3 596	2 502	1 384
Reinickendorf.....	161	—	31	130	11 454	2 506	1 705	937
Land Berlin	2 787	33	444	2 310	188 555	40 800	28 222	14 720

1 Anzahl der Kinder in Kindertageseinrichtungen je 100 Kinder der gleichen Altersgruppe. Schätzung der Bevölkerungszahlen 2021.

Kinder											Bezirk
insgesamt	und zwar mit			davon im Alter von ... bis unter ... Jahren							
	Ein- gliede- rungs- hilfe nach SGB IX/ SGB VIII	auslän- discher Her- kunft mindestens eines Eltern- teils	über- wie- gend gespro- chener Sprache nicht deutsch	0 - 3			3 - 6			6 - 11	
				zu- sam- men	dar. mit einer durchge- henden Betreu- ungszeit von mehr als 7 Stun- den pro Betreu- ungstag	Be- suchs- quote¹	zu- sam- men	dar. mit einer durchge- henden Betreu- ungszeit von mehr als 7 Stun- den pro Betreu- ungstag	Be- suchs- quote¹	zu- sam- men	
18 963	782	10 579	9 643	5 470	2 739	46,2	11 478	5 783	103,2	2 015	Mitte
14 470	576	5 790	5 472	4 305	2 570	44,7	8 622	5 417	97,0	1 543	Friedrichshain-Kreuzberg
22 371	899	6 133	5 016	7 108	4 900	53,2	13 071	9 888	93,6	2 192	Pankow
11 926	504	5 133	4 954	3 294	2 192	39,7	7 466	5 098	93,5	1 166	Charlottenburg-Wilmersdorf
10 285	615	3 814	3 877	2 661	1 384	36,4	6 420	3 167	81,7	1 204	Spandau
12 100	555	3 749	2 932	3 224	1 924	42,8	7 581	4 874	93,4	1 295	Steglitz-Zehlendorf
15 145	748	5 386	5 143	4 409	2 813	43,3	9 171	6 026	93,9	1 565	Tempelhof-Schöneberg
13 572	679	7 013	6 691	3 785	1 873	38,2	8 329	3 769	83,9	1 458	Neukölln
12 968	644	2 359	2 050	3 901	2 857	43,3	7 732	5 946	87,7	1 335	Treptow-Köpenick
13 152	692	3 612	3 410	3 811	2 303	43,7	7 819	4 963	80,8	1 522	Marzahn-Hellersdorf
15 641	604	5 259	4 549	4 856	2 903	49,2	9 264	5 894	95,6	1 521	Lichtenberg
10 094	817	3 629	3 781	2 503	1 349	32,3	6 499	3 562	81,7	1 092	Reinickendorf
170 687	8 115	62 456	57 518	49 327	29 807	43,5	103 452	64 387	90,9	17 908	Land Berlin

3 Kinder und tätige Personen in öffentlich geförderter Kindertagespflege

3.1 Kinder in öffentlich geförderter Kindertagespflege am 01.03.2022 nach Geschlecht¹, Alter, Verwandtschaftsverhältnis, Migrationshintergrund und Betreuungstage pro Woche

Geschlecht — Alter von ... bis unter ... Jahren — Migrationshintergrund — Verwandtschaftsverhältnis	Insgesamt	Betreuungstage pro Woche							Betreuung findet (auch) am Wochenende statt
		1	2	3	4	5	6	7	
Insgesamt									
0 - 1.....	157	—	—	—	—	157	—	—	—
1 - 2.....	1 837	—	—	—	—	1 837	—	—	—
2 - 3.....	1 625	—	—	—	—	1 625	—	—	—
3 - 4.....	744	—	—	—	—	744	—	—	1
4 - 5.....	432	—	—	—	—	432	—	—	—
5 - 6.....	389	—	—	—	—	389	—	—	2
6 - 7.....	188	—	—	—	—	188	—	—	—
7 - 8.....	35	—	—	—	—	35	—	—	—
8 - 11.....	85	—	—	—	—	85	—	—	—
11 - 14.....	16	—	—	—	—	16	—	—	—
Insgesamt.....	5 508	—	—	—	—	5 508	—	—	3
und zwar mit Migrationshintergrund ausländische Herkunft									
mindestens eines Elternteils....	1 520	—	—	—	—	1 520	—	—	—
in der Familie wird vorrangig nicht deutsch gesprochen.....	1 301	—	—	—	—	1 301	—	—	—
Verwandtschaftsverhältnis zur Tagespflegeperson									
Großeltern.....	—	—	—	—	—	—	—	—	—
andere Verwandte.....	—	—	—	—	—	—	—	—	—
nicht verwandt.....	5 508	—	—	—	—	5 508	—	—	3
Männlich									
0 - 1.....	69	—	—	—	—	69	—	—	—
1 - 2.....	950	—	—	—	—	950	—	—	—
2 - 3.....	839	—	—	—	—	839	—	—	—
3 - 4.....	388	—	—	—	—	388	—	—	—
4 - 5.....	221	—	—	—	—	221	—	—	—
5 - 6.....	190	—	—	—	—	190	—	—	—
6 - 7.....	109	—	—	—	—	109	—	—	—
7 - 8.....	23	—	—	—	—	23	—	—	—
8 - 11.....	46	—	—	—	—	46	—	—	—
11 - 14.....	11	—	—	—	—	11	—	—	—
Zusammen.....	2 846	—	—	—	—	2 846	—	—	—
und zwar mit Migrationshintergrund ausländische Herkunft									
mindestens eines Elternteils....	824	—	—	—	—	824	—	—	—
in der Familie wird vorrangig nicht deutsch gesprochen.....	720	—	—	—	—	720	—	—	—
Verwandtschaftsverhältnis zur Tagespflegeperson									
Großeltern.....	—	—	—	—	—	—	—	—	—
andere Verwandte.....	—	—	—	—	—	—	—	—	—
nicht verwandt.....	2 846	—	—	—	—	2 846	—	—	—

3.1 Kinder in öffentlich geförderter Kindertagespflege am 01.03.2022 nach Geschlecht¹, Alter, Verwandtschaftsverhältnis, Migrationshintergrund und Betreuungstage pro Woche

Geschlecht — Alter von ... bis unter ... Jahren — Migrationshintergrund — Verwandtschaftsverhältnis	Insgesamt	Betreuungstage pro Woche							Betreuung findet (auch) am Wochenende statt
		1	2	3	4	5	6	7	
Weiblich									
0 - 1.....	88	—	—	—	—	88	—	—	—
1 - 2.....	887	—	—	—	—	887	—	—	—
2 - 3.....	786	—	—	—	—	786	—	—	—
3 - 4.....	356	—	—	—	—	356	—	—	1
4 - 5.....	211	—	—	—	—	211	—	—	—
5 - 6.....	199	—	—	—	—	199	—	—	2
6 - 7.....	79	—	—	—	—	79	—	—	—
7 - 8.....	12	—	—	—	—	12	—	—	—
8 - 11.....	39	—	—	—	—	39	—	—	—
11 - 14.....	5	—	—	—	—	5	—	—	—
Zusammen.....	2 662	—	—	—	—	2 662	—	—	3
und zwar mit Migrationshintergrund ausländische Herkunft									
mindestens eines Elternteils....	696	—	—	—	—	696	—	—	—
in der Familie wird vorrangig nicht deutsch gesprochen.....	581	—	—	—	—	581	—	—	—
Verwandtschaftsverhältnis zur Tagespflegeperson									
Großeltern.....	—	—	—	—	—	—	—	—	—
andere Verwandte.....	—	—	—	—	—	—	—	—	—
nicht verwandt.....	2 662	—	—	—	—	2 662	—	—	3

¹ Kinder mit der Signierung des Geschlechts "divers" und "ohne Angabe (nach § 22 Abs. 3 PStG)" werden in Geheimhaltungsfällen per Zufallsprinzip dem männlichen oder weiblichen Geschlecht zugeordnet.

3.2 Kinder in öffentlich geförderter Kindertagespflege am 01.03.2022 nach Geschlecht¹, Alter und Schulbesuch, Migrationshintergrund, Betreuungszeiten und erhöhtem Förderbedarf

Geschlecht — Schulbesuch — Alter von ... bis unter ... Jahren — Migrationshintergrund	Insge- samt	Davon mit einer vertraglich vereinbarten Betreuungszeit in Stunden pro Woche					Mit Mittags- verpfle- gung	Kind erhält während der Betreuungszeit Eingliederungshilfe nach SGB IX / SGB VIII wegen	
		bis zu 25	mehr als 25 bis zu 35	36 bis unter 40	40 bis unter 45	45 und mehr		körper- licher/ geistiger Behinde- rung	drohender oder seelischer Behinde- rung ²
Insgesamt									
Nichtschulkinder									
0 - 1.....	157	12	52	—	—	93	156	—	—
1 - 2.....	1 837	24	811	—	1	1 001	1 824	1	—
2 - 3.....	1 625	23	692	—	—	910	1 610	5	4
3 - 4.....	744	34	349	1	—	360	713	5	1
4 - 5.....	432	25	183	—	—	224	404	11	2
5 - 6.....	389	36	146	1	—	206	349	7	3
6 - 7.....	163	13	60	—	—	90	149	4	4
7 und älter.....	7	1	5	—	—	1	6	—	1
Schulkinder									
5 - 11.....	138	123	8	2	3	2	—	—	—
11 - 14.....	16	12	2	2	—	—	—	—	—
Insgesamt.....	5 508	303	2 308	6	4	2 887	5 211	33	15
und zwar mit Migrationshintergrund									
ausländische Herkunft									
mindestens eines Elternteils.....	1 520	72	797	1	—	650	1 457	10	3
in der Familie wird vorrangig									
nicht deutsch gesprochen.....	1 301	91	725	4	1	480	1 210	14	7
Männlich									
Nichtschulkinder									
0 - 1.....	69	6	21	—	—	42	69	—	—
1 - 2.....	950	9	440	—	1	500	946	1	—
2 - 3.....	839	13	357	—	—	469	832	4	3
3 - 4.....	388	16	185	—	—	187	373	5	—
4 - 5.....	221	10	107	—	—	104	209	8	2
5 - 6.....	190	16	73	—	—	101	171	4	3
6 - 7.....	96	11	34	—	—	51	84	2	1
7 und älter.....	6	1	4	—	—	1	5	—	1
Schulkinder									
5 - 11.....	76	68	6	1	1	—	—	—	—
11 - 14.....	11	9	1	1	—	—	—	—	—
Zusammen.....	2 846	159	1 228	2	2	1 455	2 689	24	10
und zwar mit Migrationshintergrund									
ausländische Herkunft									
mindestens eines Elternteils.....	824	44	450	—	—	330	788	8	1
in der Familie wird vorrangig									
nicht deutsch gesprochen.....	720	49	419	1	—	251	675	9	6

3.2 Kinder in öffentlich geförderter Kindertagespflege am 01.03.2022 nach Geschlecht¹, Alter und Schulbesuch, Migrationshintergrund, Betreuungszeiten und erhöhtem Förderbedarf

Geschlecht — Schulbesuch — Alter von ... bis unter ... Jahren — Migrationshintergrund	Insge- samt	Davon mit einer vertraglich vereinbarten Betreuungszeit in Stunden pro Woche					Mit Mittags- verpfle- gung	Kind erhält während der Betreuungszeit Eingliederungshilfe nach SGB IX / SGB VIII wegen	
		bis zu 25	mehr als 25 bis zu 35	36 bis unter 40	40 bis unter 45	45 und mehr		körper- licher/ geistiger Behinde- rung	drohender oder seelischer Behinde- rung ²
Weiblich									
Nichtschulkinder									
0 - 1.....	88	6	31	—	—	51	87	—	—
1 - 2.....	887	15	371	—	—	501	878	—	—
2 - 3.....	786	10	335	—	—	441	778	1	1
3 - 4.....	356	18	164	1	—	173	340	—	1
4 - 5.....	211	15	76	—	—	120	195	3	—
5 - 6.....	199	20	73	1	—	105	178	3	—
6 - 7.....	67	2	26	—	—	39	65	2	3
7 und älter.....	1	—	1	—	—	—	1	—	—
Schulkinder									
5 - 11.....	62	55	2	1	2	2	—	—	—
11 - 14.....	5	3	1	1	—	—	—	—	—
Zusammen.....	2 662	144	1 080	4	2	1 432	2 522	9	5
und zwar mit Migrationshintergrund									
ausländische Herkunft									
mindestens eines Elternteils.....	696	28	347	1	—	320	669	2	2
in der Familie wird vorrangig									
nicht deutsch gesprochen.....	581	42	306	3	1	229	535	5	1

¹ Kinder mit der Signierung des Geschlechts "divers" und "ohne Angabe (nach § 22 Abs. 3 PStG)" werden in Geheimhaltungsfällen per Zufallsprinzip dem männlichen oder weiblichen Geschlecht zugeordnet.

² Nach § 35a SGB VIII; bei Frühförderung unter Umständen i.V.m. SGB IX (gem. § 10 Abs. 4 Satz 3 SGB VIII).

3.3 Kinder in öffentlich geförderter Kindertagespflege am 01.03.2022 nach Geschlecht¹, Alter und Schulbesuch, Migrationshintergrund und Verwandtschaftsverhältnis zur Tagespflegeperson

Geschlecht — Schulbesuch — Alter von ... bis unter ... Jahren	Ins- gesamt	In der Familie wird vorrangig deutsch gesprochen		Ausländische Herkunft mindestens eines Elternteils						Verwandtschafts- verhältnis zur Tagespflegeperson		
		ja	nein	ja			nein			Groß- eltern	andere Ver- wandte	nicht ver- wandt
				zu- sammen	in der Familie wird vorrangig deutsch gesprochen		zu- sammen	in der Familie wird vorrangig deutsch gesprochen				
					ja	nein		ja	nein			

Insgesamt

Nichtschulkinder

0 - 1.....	157	115	42	45	18	27	112	97	15	—	—	157
1 - 2.....	1 837	1 481	356	497	246	251	1 340	1 235	105	—	—	1 837
2 - 3.....	1 625	1 278	347	458	207	251	1 167	1 071	96	—	—	1 625
3 - 4.....	744	539	205	231	92	139	513	447	66	—	—	744
4 - 5.....	432	319	113	115	36	79	317	283	34	—	—	432
5 - 6.....	389	256	133	97	23	74	292	233	59	—	—	389
6 - 7.....	163	114	49	45	15	30	118	99	19	—	—	163
7 und älter.....	7	3	4	3	—	3	4	3	1	—	—	7

Schulkinder

5 - 11.....	138	94	44	24	7	17	114	87	27	—	—	138
11 - 14.....	16	8	8	5	2	3	11	6	5	—	—	16
Insgesamt	5 508	4 207	1 301	1 520	646	874	3 988	3 561	427	—	—	5 508

Männlich

Nichtschulkinder

0 - 1.....	69	52	17	19	10	9	50	42	8	—	—	69
1 - 2.....	950	750	200	272	129	143	678	621	57	—	—	950
2 - 3.....	839	638	201	248	98	150	591	540	51	—	—	839
3 - 4.....	388	277	111	122	45	77	266	232	34	—	—	388
4 - 5.....	221	161	60	61	16	45	160	145	15	—	—	221
5 - 6.....	190	122	68	54	12	42	136	110	26	—	—	190
6 - 7.....	96	66	30	26	8	18	70	58	12	—	—	96
7 und älter.....	6	2	4	3	—	3	3	2	1	—	—	6

Schulkinder

5 - 11.....	76	52	24	15	4	11	61	48	13	—	—	76
11 - 14.....	11	6	5	4	1	3	7	5	2	—	—	11
Zusammen	2 846	2 126	720	824	323	501	2 022	1 803	219	—	—	2 846

Weiblich

Nichtschulkinder

0 - 1.....	88	63	25	26	8	18	62	55	7	—	—	88
1 - 2.....	887	731	156	225	117	108	662	614	48	—	—	887
2 - 3.....	786	640	146	210	109	101	576	531	45	—	—	786
3 - 4.....	356	262	94	109	47	62	247	215	32	—	—	356
4 - 5.....	211	158	53	54	20	34	157	138	19	—	—	211
5 - 6.....	199	134	65	43	11	32	156	123	33	—	—	199
6 - 7.....	67	48	19	19	7	12	48	41	7	—	—	67
7 und älter.....	1	1	—	—	—	—	1	1	—	—	—	1

Schulkinder

5 - 11.....	62	42	20	9	3	6	53	39	14	—	—	62
11 - 14.....	5	2	3	1	1	—	4	1	3	—	—	5
Zusammen	2 662	2 081	581	696	323	373	1 966	1 758	208	—	—	2 662

¹ Kinder mit der Signierung des Geschlechts "divers" und "ohne Angabe (nach § 22 Abs. 3 PStG)" werden in Geheimhaltungsfällen per Zufallsprinzip dem männlichen oder weiblichen Geschlecht zugeordnet.

3.4 Kinder in öffentlich geförderter Kindertagespflege am 01.03.2022 nach Geschlecht¹, Alter, Verwandtschaftsverhältnis und Migrationshintergrund sowie Umfang der öffentlichen Finanzierung/Förderung

Geschlecht — Alter von ... bis unter ... Jahren — Verwandtschaftsverhältnis — Migrationshintergrund	Insge- samt ²	Umfang der öffentlichen Finanzierung/Förderung der Kindertagespflege ³						
		Informa- tion, Vermitt- lung	fachliche Unter- stützung	Sach- auf- wand	Beitrag zur Anerken- nung der Förder- leistung	Unfall- versi- cherung	Beitrag zur Alterssiche- rung, Kran- ken- u. Pflege- versicherung	andere, auf Lan- desrecht beruhend
Insgesamt								
Insgesamt.....	5 508	5 508	5 508	5 508	5 508	5 508	5 508	4 999
Alter von ... bis unter ... Jahren								
unter 3.....	3 619	3 619	3 619	3 619	3 619	3 619	3 619	3 370
3 - 8.....	1 788	1 788	1 788	1 788	1 788	1 788	1 788	1 608
8 - 14.....	101	101	101	101	101	101	101	21
Verwandtschaftsverhältnis zur Tagespflegeperson								
Großeltern.....	—	—	—	—	—	—	—	—
andere Verwandte.....	—	—	—	—	—	—	—	—
nicht verwandt.....	5 508	5 508	5 508	5 508	5 508	5 508	5 508	4 999
und zwar mit Migrationshintergrund								
ausländische Herkunft mindestens eines Elternteils.....	1 520	1 520	1 520	1 520	1 520	1 520	1 520	1 419
in der Familie wird vorrangig nicht deutsch gesprochen.....	1 301	1 301	1 301	1 301	1 301	1 301	1 301	1 176
Männlich								
Zusammen.....	2 846	2 846	2 846	2 846	2 846	2 846	2 846	2 589
Alter von ... bis unter ... Jahren								
unter 3.....	1 858	1 858	1 858	1 858	1 858	1 858	1 858	1 742
3 - 8.....	931	931	931	931	931	931	931	835
8 - 14.....	57	57	57	57	57	57	57	12
Verwandtschaftsverhältnis zur Tagespflegeperson								
Großeltern.....	—	—	—	—	—	—	—	—
andere Verwandte.....	—	—	—	—	—	—	—	—
nicht verwandt.....	2 846	2 846	2 846	2 846	2 846	2 846	2 846	2 589
und zwar mit Migrationshintergrund								
ausländische Herkunft mindestens eines Elternteils.....	824	824	824	824	824	824	824	768
in der Familie wird vorrangig nicht deutsch gesprochen.....	720	720	720	720	720	720	720	655
Weiblich								
Zusammen.....	2 662	2 662	2 662	2 662	2 662	2 662	2 662	2 410
Alter von ... bis unter ... Jahren								
unter 3.....	1 761	1 761	1 761	1 761	1 761	1 761	1 761	1 628
3 - 8.....	857	857	857	857	857	857	857	773
8 - 14.....	44	44	44	44	44	44	44	9
Verwandtschaftsverhältnis zur Tagespflegeperson								
Großeltern.....	—	—	—	—	—	—	—	—
andere Verwandte.....	—	—	—	—	—	—	—	—
nicht verwandt.....	2 662	2 662	2 662	2 662	2 662	2 662	2 662	2 410
und zwar mit Migrationshintergrund								
ausländische Herkunft mindestens eines Elternteils.....	696	696	696	696	696	696	696	651
in der Familie wird vorrangig nicht deutsch gesprochen.....	581	581	581	581	581	581	581	521

1 Kinder mit der Signierung des Geschlechts "divers" und "ohne Angabe (nach § 22 Abs. 3 PStG)" werden in Geheimhaltungsfällen per Zufallsprinzip dem männlichen oder weiblichen Geschlecht zugeordnet.

2 Ohne Mehrfachnennungen.

3 Mehrfachnennung möglich.

3.5 Kinder in öffentlich geförderter Kindertagespflege am 01.03.2022 nach Geschlecht¹, Alter, Verwandtschaftsverhältnis und Migrationshintergrund sowie gleichzeitig bestehende andere Betreuungsarrangements

Geschlecht — Alter von ... bis unter ... Jahren — Verwandtschaftsverhältnis — Migrationshintergrund	Insge- samt	Kind besucht zusätzlich zu dieser Tagespflege			
		eine Einrichtung der Kindertages- betreuung ²	ein weiteres Tagespflege- verhältnis	eine Ganztags- schule	kein anderes Betreuungs- arrangement
Insgesamt					
Insgesamt.....	5 508	267	7	14	5 220
Alter von ... bis unter ... Jahren					
unter 3.....	3 619	27	1	—	3 591
3 - 8.....	1 788	155	6	3	1 624
8 - 14.....	101	85	—	11	5
Verwandtschaftsverhältnis zur Tagespflegeperson					
Großeltern.....	—	—	—	—	—
andere Verwandte.....	—	—	—	—	—
nicht verwandt.....	5 508	267	7	14	5 220
und zwar mit Migrationshintergrund					
ausländische Herkunft mindestens eines Elternteils.....	1 520	57	1	3	1 459
in der Familie wird vorrangig nicht deutsch gesprochen.....	1 301	82	2	3	1 214
Männlich					
Zusammen.....	2 846	141	4	10	2 691
Alter von ... bis unter ... Jahren					
unter 3.....	1 858	10	1	—	1 847
3 - 8.....	931	85	3	2	841
8 - 14.....	57	46	—	8	3
Verwandtschaftsverhältnis zur Tagespflegeperson					
Großeltern.....	—	—	—	—	—
andere Verwandte.....	—	—	—	—	—
nicht verwandt.....	2 846	141	4	10	2 691
und zwar mit Migrationshintergrund					
ausländische Herkunft mindestens eines Elternteils.....	824	33	—	2	789
in der Familie wird vorrangig nicht deutsch gesprochen.....	720	43	1	1	675
Weiblich					
Zusammen.....	2 662	126	3	4	2 529
Alter von ... bis unter ... Jahren					
unter 3.....	1 761	17	—	—	1 744
3 - 8.....	857	70	3	1	783
8 - 14.....	44	39	—	3	2
Verwandtschaftsverhältnis zur Tagespflegeperson					
Großeltern.....	—	—	—	—	—
andere Verwandte.....	—	—	—	—	—
nicht verwandt.....	2 662	126	3	4	2 529
und zwar mit Migrationshintergrund					
ausländische Herkunft mindestens eines Elternteils.....	696	24	1	1	670
in der Familie wird vorrangig nicht deutsch gesprochen.....	581	39	1	2	539

¹ Kinder mit der Signierung des Geschlechts "divers" und "ohne Angabe (nach § 22 Abs. 3 PStG)" werden in Geheimhaltungsfällen per Zufallsprinzip dem männlichen oder weiblichen Geschlecht zugeordnet.

² Z.B. Krippe, Kindergarten, Hort, altersgemischte Einrichtung.

3.6 Kindertagespflegepersonen am 01.03.2022 nach Berufsausbildungsabschluss und Altersgruppen

Höchster Berufsausbildungsabschluss	Insge- samt	Davon im Alter von ... bis unter ... Jahren						
		unter 20	20 - 25	25 - 30	30 - 40	40 - 50	50 - 60	60 und älter
Dipl.-Sozialpädagogen/innen, Dipl.-Sozial- arbeiter/innen (Fachhochschule oder vergleichbarer Abschluss).....	24	–	–	3	6	1	8	6
Dipl.-Pädagogen/innen, Dipl.-Sozialpäda- gogen/innen, Dipl.-Erziehungswissen- schaftler/innen (Universität oder vergleichbarer Abschluss).....	22	–	–	2	1	6	3	10
Dipl.-Heilpädagogen/innen (Fachhochschule oder vergleichbarer Abschluss).....	2	–	–	–	–	1	1	–
Staatlich anerkannte Kindheitspädagogen/innen (Master/Bachelor).....	4	–	–	–	3	–	1	–
Erzieher/innen.....	453	–	7	13	97	99	163	74
Heilpädagogen/innen (Fachschule), Heil- erzieher/innen, Heilerziehungspfleger/innen..	10	–	–	–	1	3	5	1
Kinderpfleger/innen.....	22	–	–	–	3	6	8	5
Familienpfleger/innen, Assistenten/innen im Sozialwesen, soziale und medizinische Helferberufe.....	94	–	1	2	26	14	22	29
Sonstige soziale/sozialpädagogische Kurzausbildung.....	47	–	2	–	9	12	14	10
Anderer, nicht fachpädagogischer Berufsausbildungsabschluss.....	595	2	3	18	54	104	237	177
Noch in Berufsausbildung.....	30	–	15	9	2	3	1	–
Ohne abgeschlossene Berufsausbildung.....	117	–	8	6	18	21	32	32
Insgesamt	1 420	2	36	53	220	270	495	344

3.7 Kindertagespflegepersonen am 01.03.2022 nach Geschlecht¹, Qualifikationsnachweis und Altersgruppen

Geschlecht — Qualifizierungsnachweis	Insge- samt	Davon im Alter von ... bis unter ... Jahren						
		unter 20	20 - 25	25 - 30	30 - 40	40 - 50	50 - 60	60 und älter
Insgesamt								
Mit abgeschlossenem Qualifizierungskurs.....	1 331	1	30	41	205	260	466	328
Dauer von ... bis ... Stunden								
weniger als 160.....	545	1	26	31	116	91	172	108
160 - 299.....	146	—	1	3	25	39	42	36
300 und mehr.....	640	—	3	7	64	130	252	184
Anderer Nachweis der Qualifikation.....	53	1	5	8	9	5	13	12
In tätigkeitsbegleitender Grundqualifikation.....	—	—	—	—	—	—	—	—
Erste-Hilfe-Kurs für Säuglinge und Kleinkinder.....	1 420	2	36	53	220	270	495	344
Insgesamt	1 420	2	36	53	220	270	495	344
Männlich								
Mit abgeschlossenem Qualifizierungskurs.....	109	—	4	6	19	21	37	22
Dauer von ... bis ... Stunden								
weniger als 160.....	55	—	3	4	12	12	11	13
160 - 299.....	14	—	1	—	3	1	6	3
300 und mehr.....	40	—	—	2	4	8	20	6
Anderer Nachweis der Qualifikation.....	10	—	1	—	3	—	3	3
In tätigkeitsbegleitender Grundqualifikation.....	—	—	—	—	—	—	—	—
Erste-Hilfe-Kurs für Säuglinge und Kleinkinder.....	119	—	5	6	22	21	40	25
Zusammen	119	—	5	6	22	21	40	25
Weiblich								
Mit abgeschlossenem Qualifizierungskurs.....	1 222	1	26	35	186	239	429	306
Dauer von ... bis ... Stunden								
weniger als 160.....	490	1	23	27	104	79	161	95
160 - 299.....	132	—	—	3	22	38	36	33
300 und mehr.....	600	—	3	5	60	122	232	178
Anderer Nachweis der Qualifikation.....	43	1	4	8	6	5	10	9
In tätigkeitsbegleitender Grundqualifikation.....	—	—	—	—	—	—	—	—
Erste-Hilfe-Kurs für Säuglinge und Kleinkinder.....	1 301	2	31	47	198	249	455	319
Zusammen	1 301	2	31	47	198	249	455	319

¹ Personen mit der Signierung des Geschlechts "divers" und "ohne Angabe (nach § 22 Abs. 3 PStG)" werden in Geheimhaltungsfällen per Zufallsprinzip dem männlichen oder weiblichen Geschlecht zugeordnet.

3.8 Kinder und tätige Personen in öffentlich geförderter Kindertagespflege am 01.03.2022 nach Bezirken

Bezirk	Tagespflegepersonen			Kinder			
	ins- gesamt	und zwar mit ausschließlich		ins- gesamt	darunter im Alter von 0 bis unter 3 Jahren		
		fachpäda- gogischem Berufsaus- bildungs- abschluss	abgeschlos- senem Qualifizie- rungskurs		zu- sam- men	dar. mit einer durchgehenden Betreuungszeit von mehr als 7 Stunden pro Betreuungstag	Be- suchs- quote ¹
Mitte.....	165	68	159	620	470	246	4,0
Friedrichshain-Kreuzberg.....	107	68	107	392	316	199	3,3
Pankow.....	93	48	86	319	261	149	2,0
Charlottenburg-Wilmersdorf.....	183	86	173	700	507	308	6,1
Spandau.....	134	46	129	573	211	101	2,9
Steglitz-Zehlendorf.....	142	59	142	512	368	178	4,9
Tempelhof-Schöneberg.....	200	115	198	914	534	267	5,2
Neukölln.....	105	52	69	399	201	102	2,0
Treptow-Köpenick.....	62	27	62	207	179	113	2,0
Marzahn-Hellersdorf.....	74	38	73	314	185	118	2,1
Lichtenberg.....	64	44	64	240	162	81	1,6
Reinickendorf.....	91	27	69	318	225	143	2,9
Land Berlin	1 420	678	1 331	5 508	3 619	2 005	3,2

¹ Anzahl der Kinder in Kindertagespflege je 100 Kinder der gleichen Altersgruppe. Schätzung der Bevölkerungszahlen 2021.

Das Amt für Statistik Berlin-Brandenburg

Das Amt für Statistik Berlin-Brandenburg ist für beide Länder die zentrale Dienstleistungseinrichtung auf dem Gebiet der amtlichen Statistik. Das Amt erbringt Serviceleistungen im Bereich Information und Analyse für die breite Öffentlichkeit, für alle gesellschaftlichen Gruppen sowie für Kunden aus Verwaltung und Politik, Wirtschaft und Wissenschaft. Kerngeschäft des Amtes ist die Durchführung der gesetzlich angeordneten amtlichen Statistiken für Berlin und Brandenburg. Das Amt erhebt die Daten, bereitet sie auf, interpretiert und analysiert sie und veröffentlicht die Ergebnisse. Die Grundversorgung aller Nutzerinnen und Nutzer mit statistischen Informationen erfolgt unentgeltlich, im Wesentlichen über das Internet und den Informationsservice. Daneben werden nachfrage- und zielgruppenorientierte Standardauswertungen zu Festpreisen angeboten. Kundenspezifische Aufbereitung/Beratung zu kostendeckenden Preisen ergänzt das Spektrum der Informationsbereitstellung.

Amtliche Statistik im Verbund

Die Statistiken werden bundesweit nach einheitlichen Konzepten, Methoden und Verfahren arbeitsteilig erstellt. Die Statistischen Ämter der Länder sind dabei grundsätzlich für die Durchführung der Erhebungen, für die Aufbereitung und Veröffentlichung der Ländernergebnisse zuständig. Durch diese Kooperation in einem „Statistikverbund“ entstehen für alle Länder vergleichbare und zu einem Bundesergebnis zusammenführbare Erhebungsergebnisse.

Produkte und Dienstleistungen

Informationsservice

info@statistik-bbb.de

Tel. 0331 8173 -1777

Fax 0331 817330 -4091

Mo–Do 8:00–15:30 Uhr, Fr 8:00–13:30 Uhr

Statistische Informationen für jedermann sowie maßgeschneiderte Aufbereitung von Daten über Berlin und Brandenburg, Auskunft, Beratung, Pressedienst.

Standort Potsdam

Steinstraße 104–106, 14480 Potsdam

Standort Berlin

Alt-Friedrichsfelde 60, 10315 Berlin

Internet-Angebot

www.statistik-berlin-brandenburg.de mit aktuellen Daten, Pressemitteilungen, Fachbeiträgen, Statistischen Berichten zum kostenlosen Herunterladen, regional-statistischen Informationen, Wahlstatistiken und -analysen sowie einem Überblick über das gesamte Leistungsspektrum des Amtes.

Statistische Berichte

mit Ergebnissen der einzelnen Statistiken in Tabellen in tiefer sachlicher Gliederung und Grafiken zur Veranschaulichung von Entwicklungen und Strukturen.

Statistische Bibliothek

Alt-Friedrichsfelde 60, 10315 Berlin

bibliothek@statistik-bbb.de

Tel. 0331 8173 -3540

Datenangebot aus dem Sachgebiet

Informationen zu dieser Veröffentlichung

Referat 13

Tel. 0331 8173 -1165

Fax 0331 817330 -4022

Kita-BE@statistik-bbb.de

Weitere Veröffentlichungen zum Thema

Statistische Berichte:

- Kinder und tätige Personen
In Tageseinrichtungen und
öffentlich geförderter
Kindertagespflege
im Land Brandenburg
01. März 2022
K V 7 – j / 22