

Soutenance de Stage

Sujet du stage
sous-sujet pour la soutenance

Auteur(s)

A24 - UE name




Sommaire

- 1. Titre du chapitre 1**
Section x.x
- 2. Titre du chapitre 2**
- 3. Titre du chapitre 3**
- 4. Conclusion**

01

Titre du chapitre 1



Titre de la slide

Premier niveau de liste (Titre)

Deuxième niveau de liste (Texte courant). Ut wisi enim ad minim veniam, quis nostrud exerci tation ullamcorper suscipit lobortis. Mauris tempor adipiscing ligula bibendum. Vestibulum sapien lectus, porttitor vel euismod a, lobortis at mauris.

- ▶ Troisième niveau de liste (Puce 1). Vestibulum sapien lectus, porttitor vel euismod a.
- ▶ Troisième niveau de liste (Puce 1). Vestibulum sapien lectus, porttitor vel euismod a.
 - Quatrième niveau de liste (Puce 2). Netus et malesuada fames ac turpis egestas.
 - Quatrième niveau de liste (Puce 2). Netus et malesuada fames ac turpis egestas.
 - Cinquième niveau de liste (Puce 2). Mauris tempor turpis eu libero sollicitudin.
 - Cinquième niveau de liste (Puce 2). Mauris tempor turpis eu libero sollicitudin.

Titre de la slide sur 2 lignes

Premier niveau de liste (Titre)

Deuxième niveau de liste (Texte courant). Ut wisi enim ad minim veniam, quis nostrud exerci tation ullamcorper suscipit lobortis. Mauris tempor adipiscing ligula bibendum. Vestibulum sapien lectus, porttitor vel euismod a, lobortis at mauris.

1. Premier niveau enumerate (Puce 1).

2. Premier niveau enumerate (Puce 1).

2.1 Deuxième niveau enumerate (Puce 2).


2.2 Deuxième niveau enumerate (Puce 2).

2.2.1 Troisième niveau enumerate (Puce 3).

2.2.2 Troisième niveau enumerate (Puce 3).

02

Titre du chapitre 2



Mise en page sur 2 colonnes



Premier niveau de liste (Titre)

Deuxième niveau de liste (Texte courant).

- ▶ Troisième niveau de liste (Puce 1).
 - Quatrième niveau de liste (Puce 2).
 - Cinquième niveau de liste (Puce 3).


Premier niveau de liste (Titre)

Deuxième niveau de liste (Texte courant).

- ▶ Troisième niveau de liste (Puce 1).
 - Quatrième niveau de liste (Puce 2).

03

Titre du chapitre 3



Deux autres exemples de blocs

- ▶ Item 1
- ▶ Item 2
- ▶ Item 3

Avec titre

- ▶ Item 1
- ▶ Item 2
- ▶ Item 3

Conclusion

The quick brown fox jumps over the lazy dog

The quick brown fox jumps over the lazy dog

The quick brown fox jumps over the lazy dog

The quick brown fox jumps over the lazy dog

The quick brown fox jumps over the lazy dog

The quick brown fox jumps over the lazy dog

The quick brown fox jumps over the lazy dog

The quick brown fox jumps over the lazy dog

The quick brown fox jumps over the lazy dog

The quick brown fox jumps over the lazy dog

Merci.

