

RAPORT SPRZEDAŻY Sklepu Części Samochodowe

Miesiąc

styczeń

luty

marzec

kwiecień

maj

czerwiec

lipiec

sierpień

wrzesień

październik

listopad

grudzień

2 828 490,79 zł

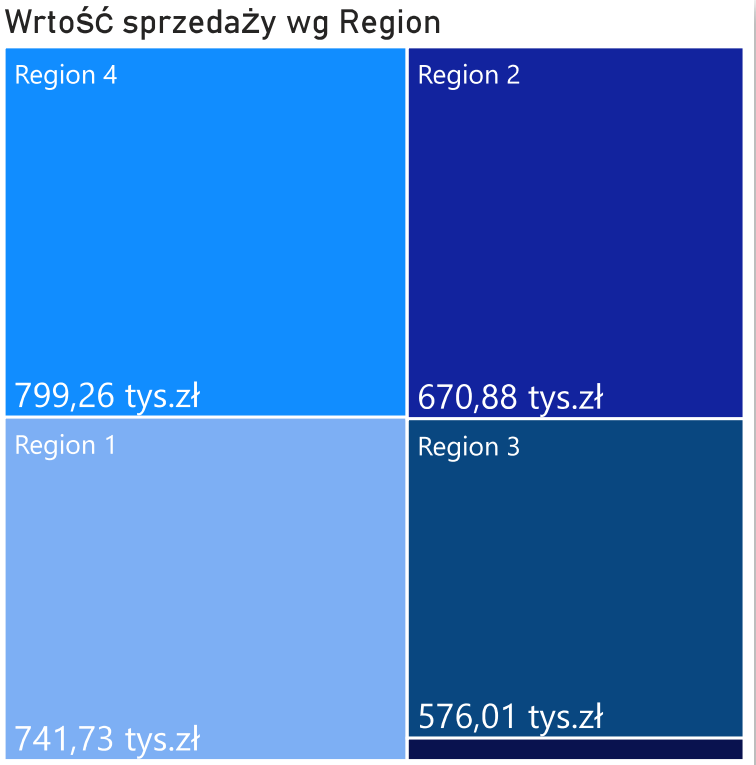
Wrtość sprzedaży

3068

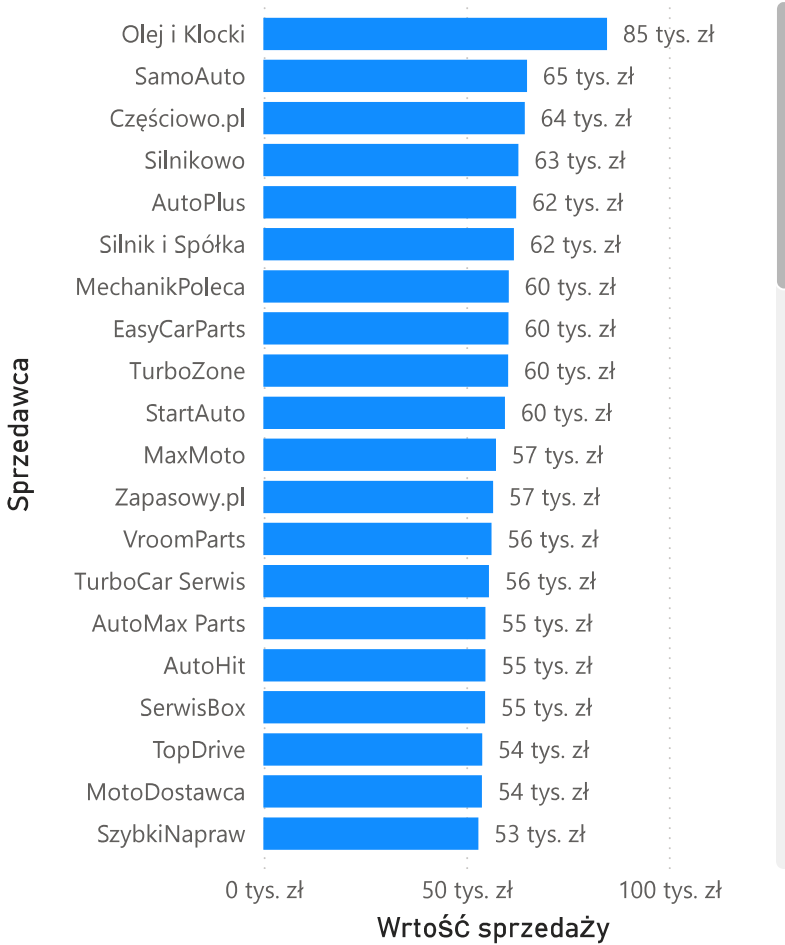
Liczba zamówień

365

Liczba dni sprzedaży



Wrtość sprzedaży wg Sprzedawca



RAPORT SPRZEDAŻY

Wybierz kwartał

Rok - kwartał

2025 - Q1	2025 - Q2	2025 - Q3	2025 - Q4
-----------	-----------	-----------	-----------

336 tys. zł

SumaSprzedaży

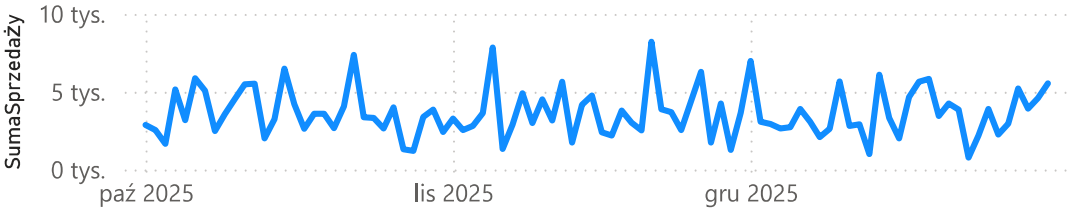
330,69 tys.zł

Zysk

98%

Marża

Trend sprzedaży dziennej



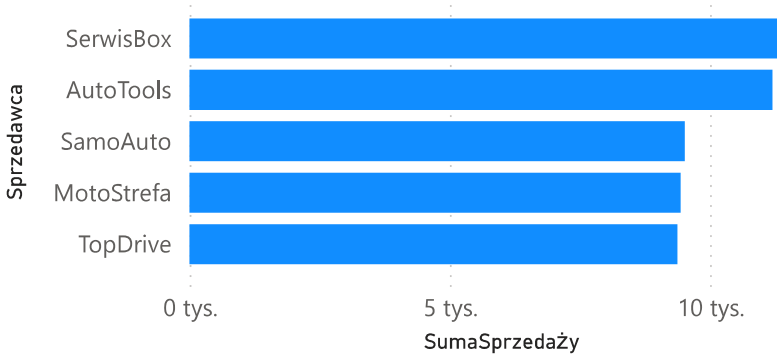
Sprzedaż i marża wg regionu

NazwaWojewództwa	SumaSprzedaży	Zysk	Marża
wielkopolskie	30 723,00 zł	30 274,64 zł	98,54%
podlaskie	30 442,00 zł	30 056,40 zł	98,73%
podkarpackie	30 241,00 zł	29 752,82 zł	98,39%
warmińsko-mazurskie	30 048,00 zł	29 640,31 zł	98,64%
dolnośląskie	28 283,00 zł	27 749,58 zł	98,11%
lubelskie	27 831,00 zł	27 411,75 zł	98,49%
śląskie	27 252,00 zł	26 785,42 zł	98,29%
świętokrzyskie	26 324,00 zł	25 878,17 zł	98,31%
kujawsko-pomorskie	20 353,00 zł	19 997,13 zł	98,25%
opolskie	17 668,00 zł	17 375,89 zł	98,35%
łódzkie	15 575,00 zł	15 297,05 zł	98,22%
lubuskie	12 688,00 zł	12 418,20 zł	97,87%
małopolskie	10 411,00 zł	10 233,85 zł	98,30%
zachodniopomorskie	9 195,00 zł	9 002,95 zł	97,91%
	8 385,00 zł	8 244,83 zł	98,33%
pomorskie	5 429,00 zł	5 333,79 zł	98,25%
Suma	336 181,00 zł	330 689,52 zł	98,37%

Mapa sumy sprzedaży



TOP 5 sprzedawców



Suma sprzedaży produktu

