

ASM 2

July 2022

PHẠM XUÂN KHIÊM
FX15184



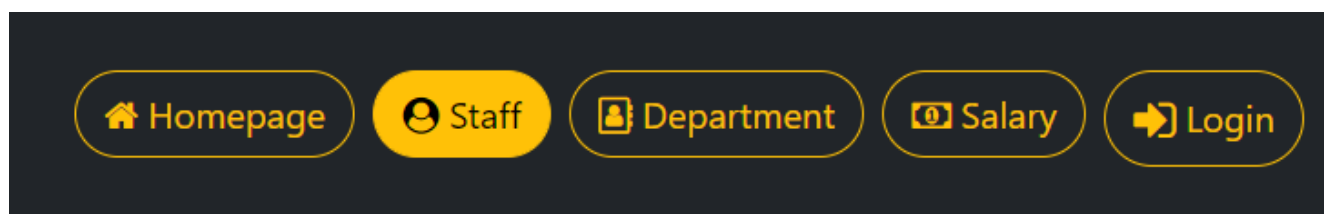
Logo
Name

Báo cáo nội dung

ASM 2

I. Bố cục website

1. Các trang chức năng



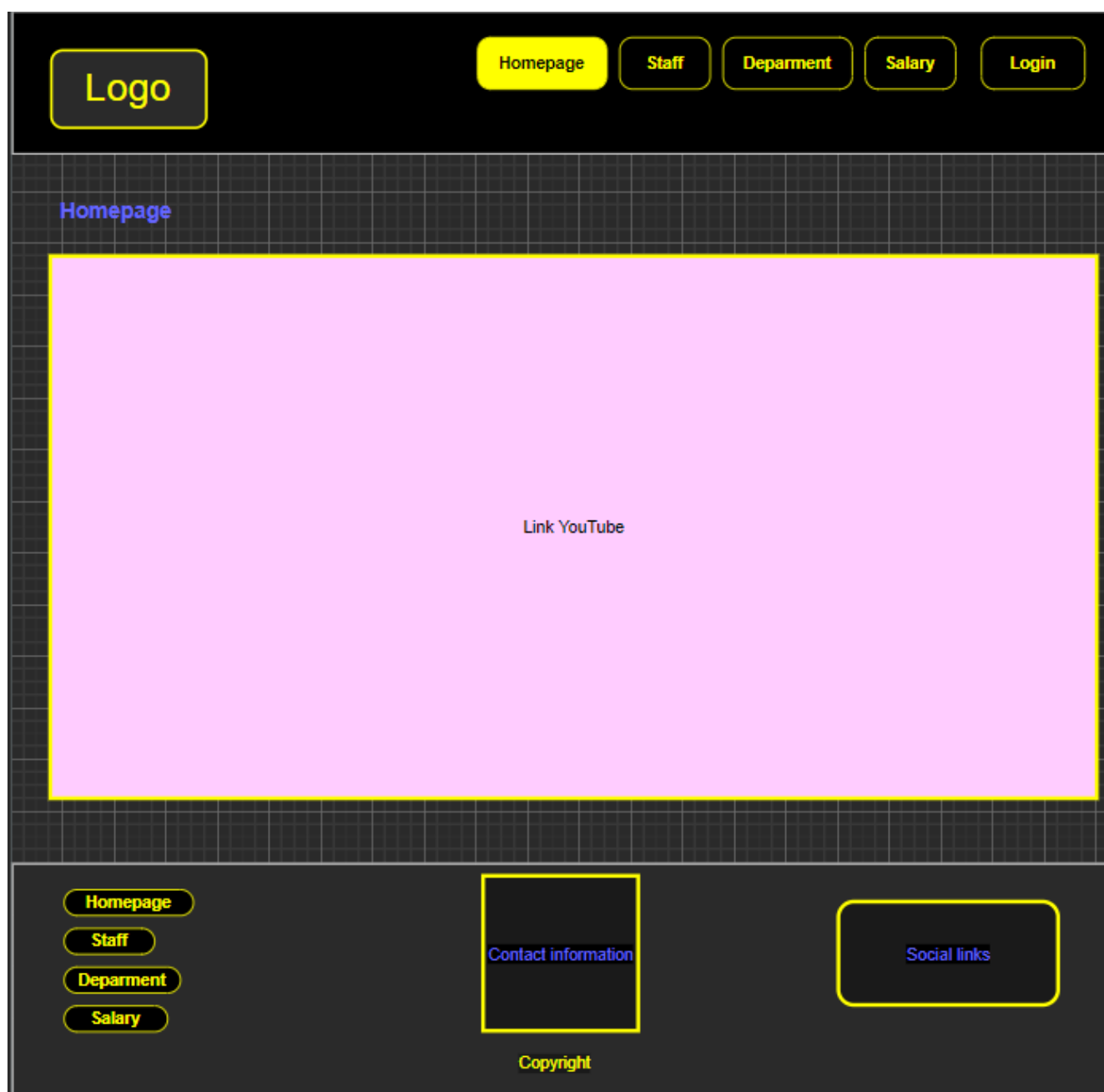
Website bao gồm 4 trang chức năng:

- Home page
- Staff
- Department
- Salary

Và một nút chức năng Login

2. Bố cục từng trang chức năng

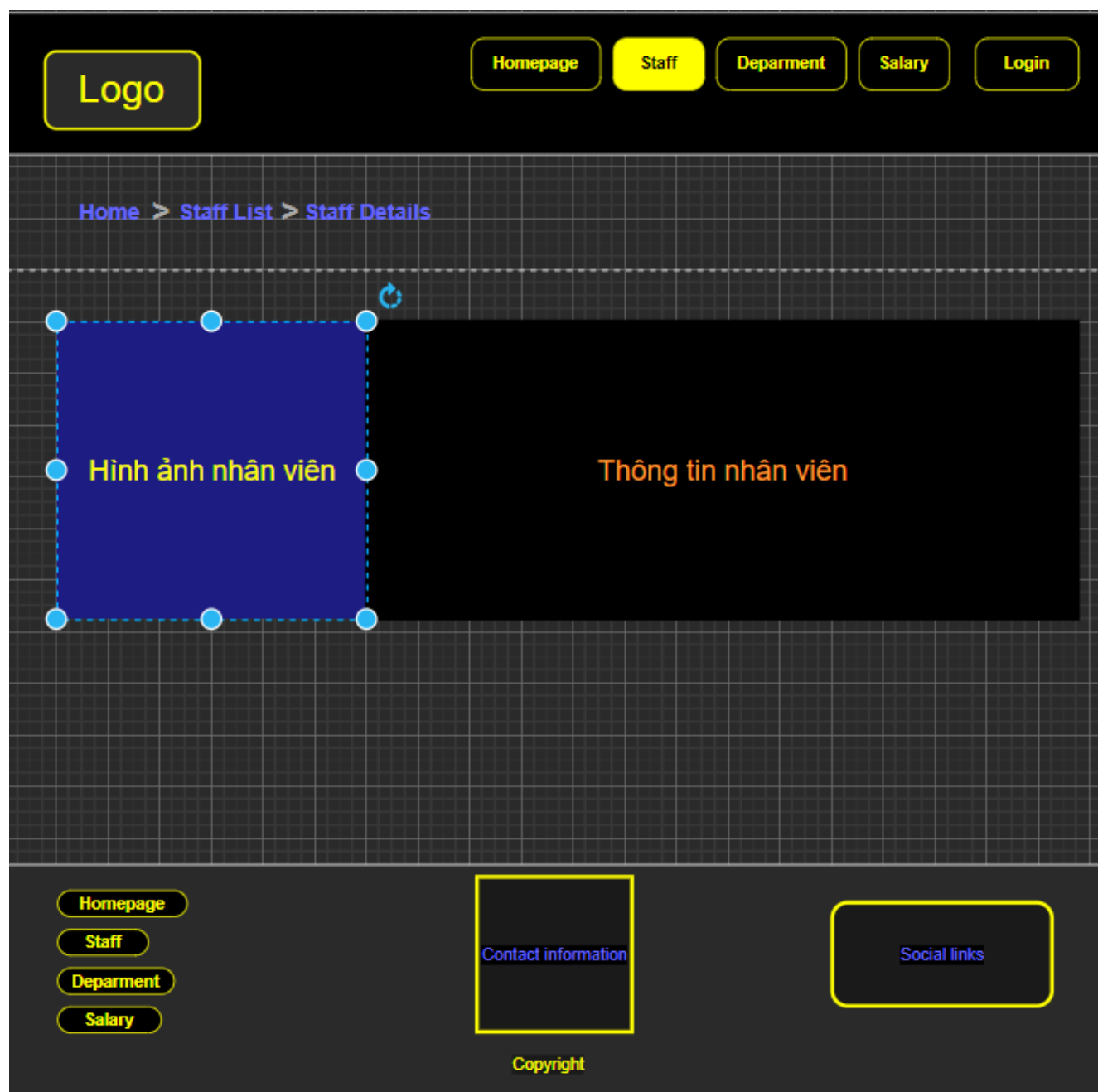
➤ Bố cục trang chủ



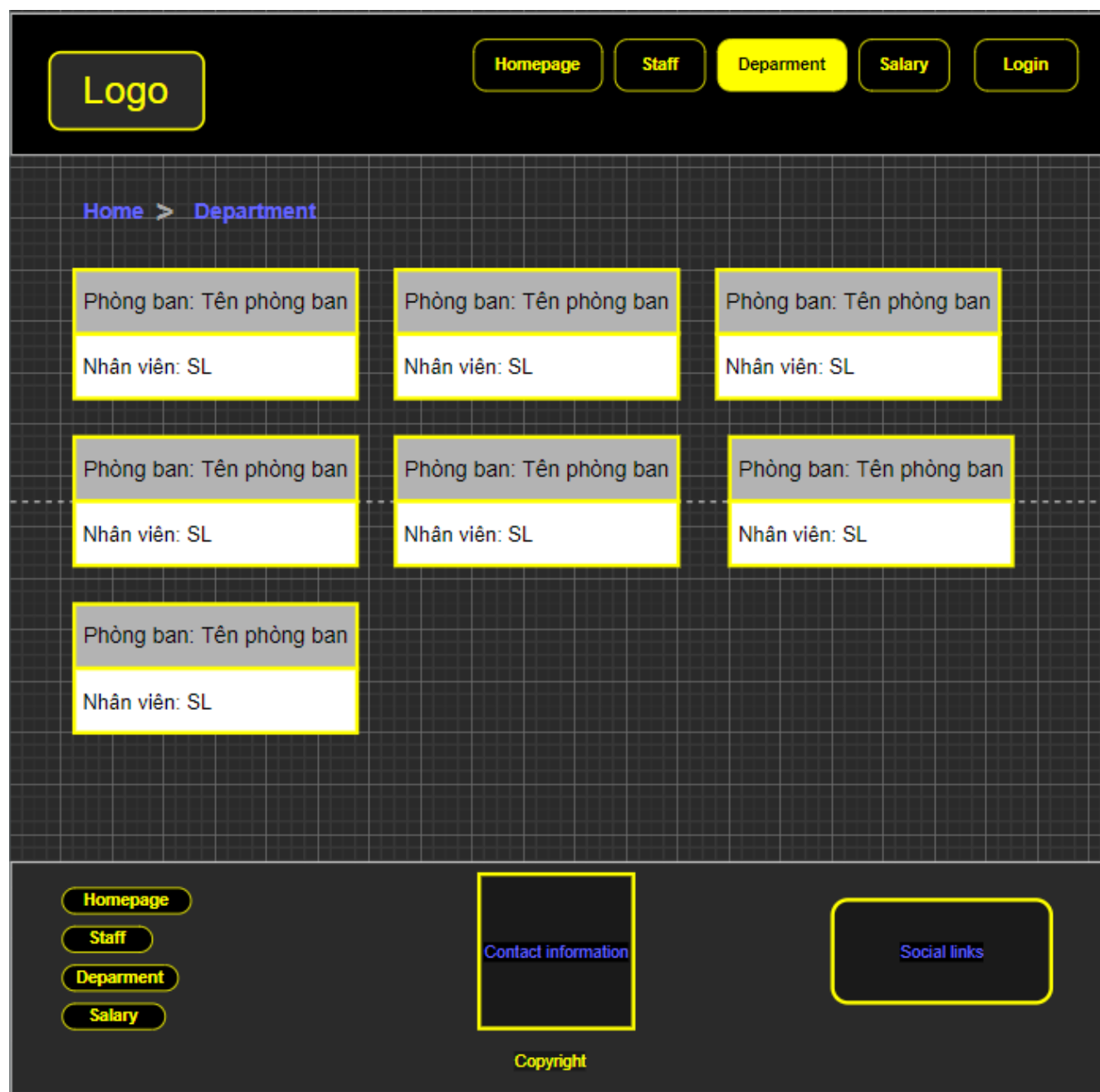
➤ Bố cục trang Staff



➤ **Bố cục trang Staff Details khi chọn vào 1 nhân viên tại trang Staff List**



- **Bố cục trang Department – thể hiện phòng ban và số lượng nhân viên của phòng ban đó:**



- **Bố cục trang Salary – thể hiện bảng lương kèm thông tin liên quan đến lương của các nhân viên tương ứng**

Logo

HomepageStaffDepartmentSalaryLogin

Home > Salary Sheet

Lương thấpLương caoReset

Nhân viên: Tên NV

Mã nhân viên: ...
Hệ số lương: ...
Số ngày làm thêm: ...

Lương: 30 000

Nhân viên: Tên NV

Mã nhân viên: ...
Hệ số lương: ...
Số ngày làm thêm: ...

Lương: 30 000

Nhân viên: Tên NV

Mã nhân viên: ...
Hệ số lương: ...
Số ngày làm thêm: ...

Lương: 30 000

Nhân viên: Tên NV

Mã nhân viên: ...
Hệ số lương: ...
Số ngày làm thêm: ...

Lương: 30 000

Nhân viên: Tên NV

Mã nhân viên: ...
Hệ số lương: ...
Số ngày làm thêm: ...

Lương: 30 000

Nhân viên: Tên NV

Mã nhân viên: ...
Hệ số lương: ...
Số ngày làm thêm: ...

Lương: 30 000

Homepage
Staff
Department
Salary

Contact information

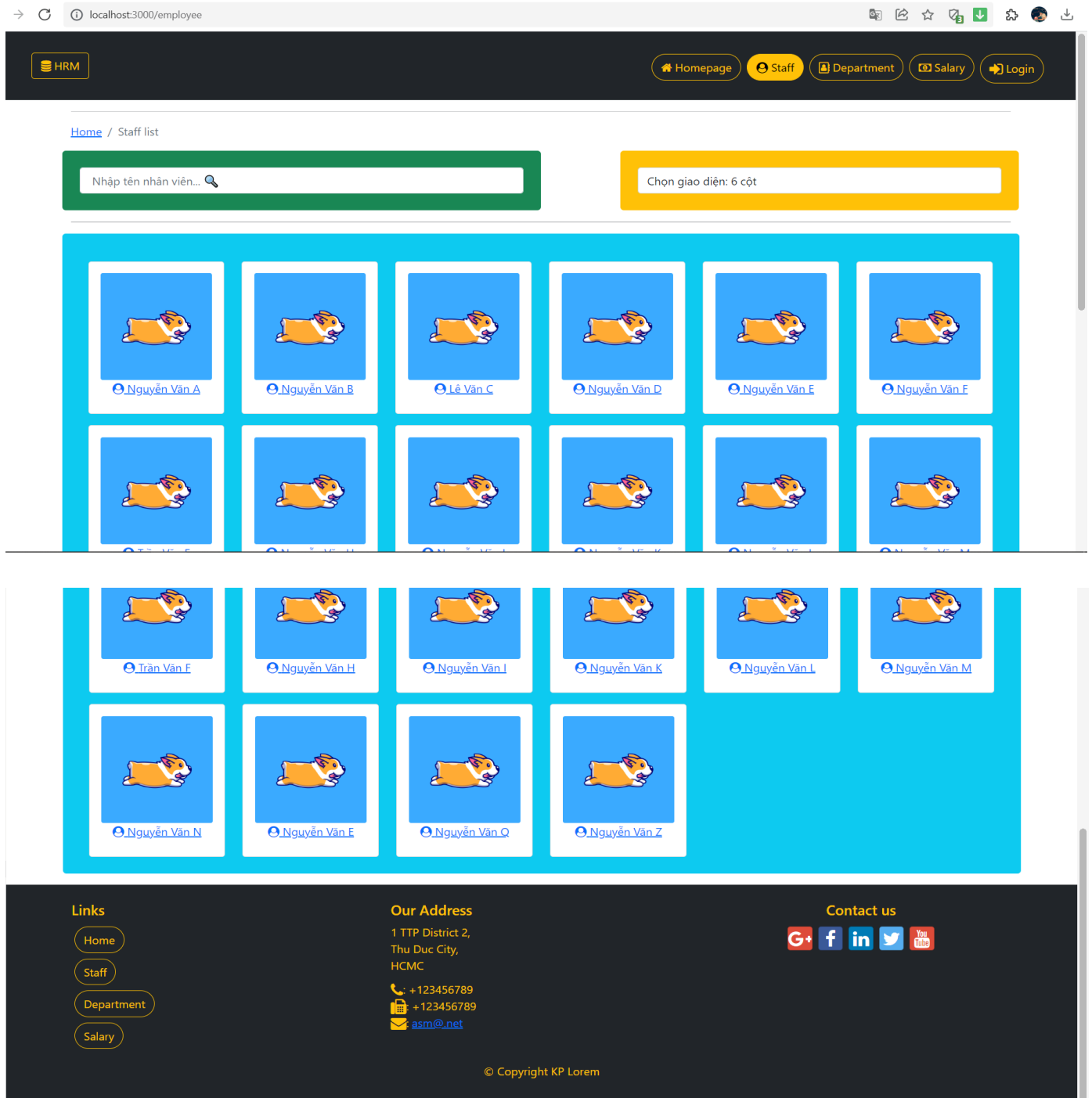
Social links

Copyright

7

Trong đó trang chính là trang chủ nhằm cung cấp thông tin giới thiệu về công ty, video Youtube về dây chuyền sản xuất hoặc các sản phẩm chủ lực của công ty, các trang còn lại cung cấp các ứng dụng về quản lý nhân sự, phòng ban, tính lương, các mục liên hệ ở footer để người dùng có thể liên hệ với công ty qua địa chỉ vật lý hoặc thông qua các ứng dụng mail, mạng xã hội.

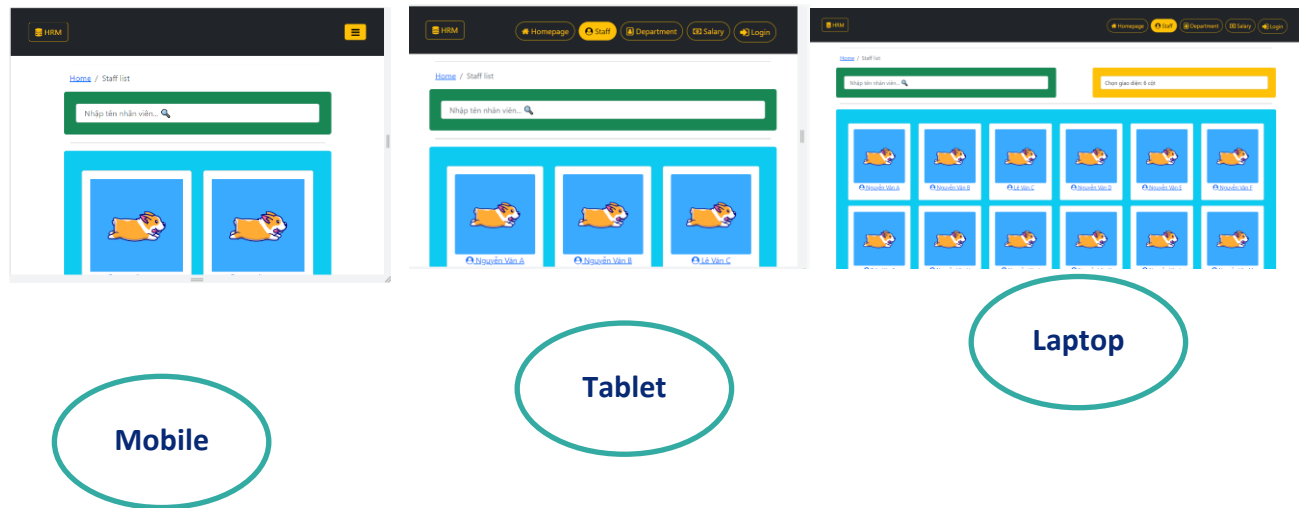
➤ Hình ảnh minh họa khi thể hiện của các trang html trên browser:



3. Responsive

Các trang responsive tốt trên mobile, table và desktop.

➤ Hình ảnh minh họa:



4. Cấu trúc điều hướng của trang

```
<BrowserRouter>
  <div>
    <Header />
    <Switch>
      <Route path='/homepage' component={Home} />
      <Route exact path='/employee' component={() => <StaffList staffs={this.state.staffs} /> />
      <Route path='/employee/:staffId' component={StaffWithId} />
      <Route path='/searchstaff' component={() => <SearchStaff staff={this.state.staffs} /> />
      <Route path='/department' component={() => <Department departments={this.state.departments} /> />
      <Route path='/salary' component={() => <Salary staffs={this.state.staffs} /> />
      <Redirect to='/homepage' />
    </Switch>
    <Footer />
  </div>
</BrowserRouter>
```

5. Áp dụng Breadcrumb để tăng tính tiện lợi khi sử dụng trang

```
return (  
  <div className="container">  
    <div className="row">  
      <hr className="mt-3"/>  
      <Breadcrumb>  
        <BreadcrumbItem><Link to="/home">Home</Link></BreadcrumbItem>  
        <BreadcrumbItem><Link to="/employee">Staff list</Link></BreadcrumbItem>  
        <BreadcrumbItem active>{props.staff.name}</BreadcrumbItem>  
      </Breadcrumb>  
      <RenderStaff staff={props.staff} />  
    </div>  
  </div>  
)
```