





Gesamtkrankenstand



Rheinland/HH

AU-Fälle je 100 VJ	2015	2016	2017	2018	2019
	175	170	165	168	164
AU-Tage je 100 VJ	2015	2016	2017	2018	2019
	2084	2031	1994	2043	2048
AU-Dauer je Bescheinigung	2015	2016	2017	2018	2019
	12	12	12	12	12
Krankenstand Gesamt	2015	2016	2017	2018	2019
	6	6	5	6	6