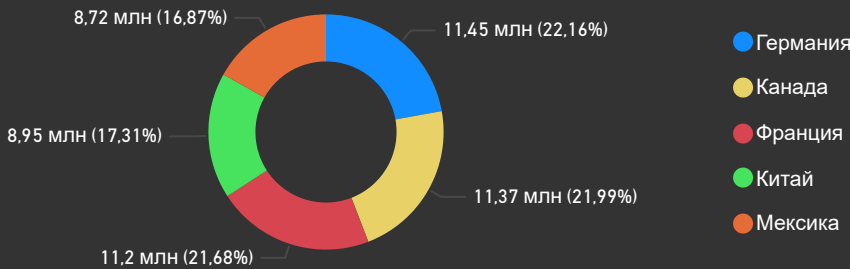


Анализ международных продаж 2023-2024 (Q4): октябрь - декабрь

Сумма продаж (по странам), \$



Выручка 2023

\$21,93 млн



Прибыль 2023

\$3,11 млн



Ср.чек 2023

\$102,45



Выручка 2024

\$29,76 млн



Прибыль 2024

\$4,41 млн



Ср.чек 2024

\$112,95



Год

- ☐ Выбрать все
- ☐ 2023
- ☐ 2024

Месяц

- ☐ Выбрать все
- ☐ Октябрь
- ☐ Ноябрь
- ☐ Декабрь

Продукт

Все

Страна


- ☐ Выбрать все
- ☐ Германия
- ☐ Канада
- ☐ Китай
- ☐ Мексика
- ☐ Франция

Заказч...

- ☐ Выбрать все
- ☐ Государство
- ☐ Корп. сегмент
- ☐ Мал. бизнес
- ☐ Партнеры
- ☐ Сред. бизнес

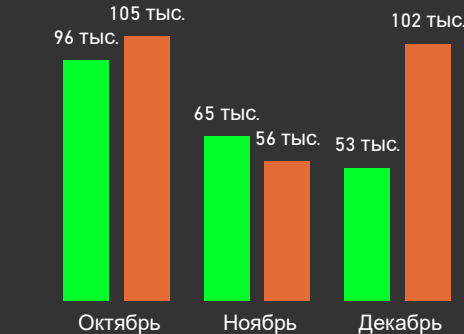
Сумма продаж (по заказчикам), \$

2023 2024



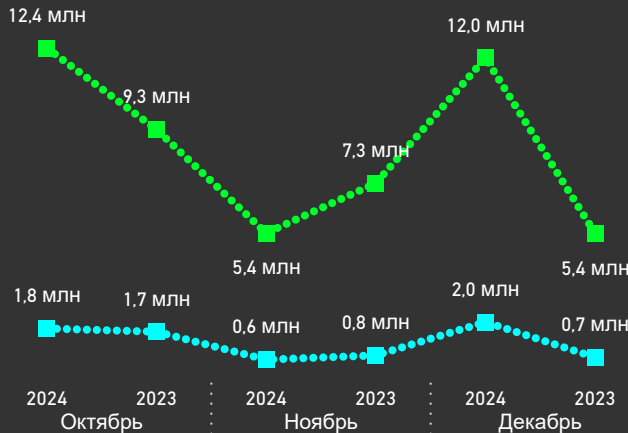
Количество продаж, ед

2023 2024



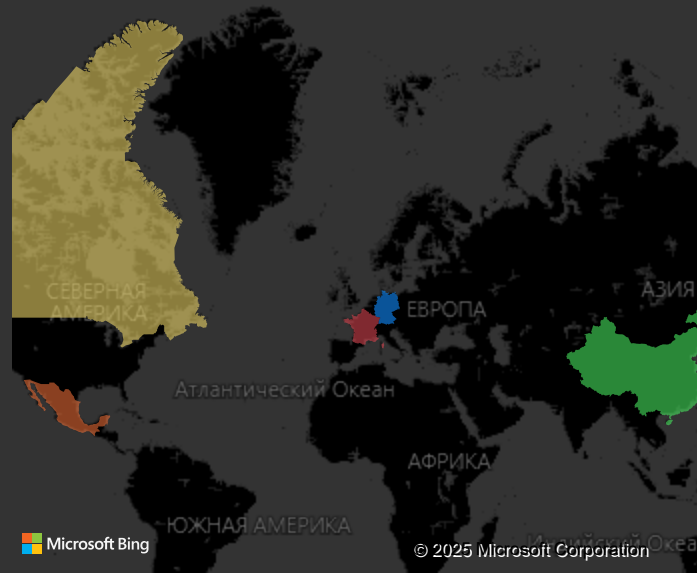
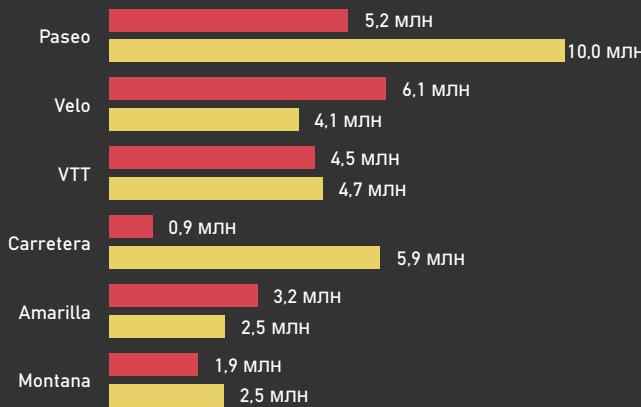
Динамика выручки и прибыли, \$

Сумма Продажи Сумма Прибыль



Сумма продаж (по продуктам), \$

2023 2024



Дополнительные метрики продаж

214 073,00	263 468,00
Продано,ед 2023	Продано,ед 2024
\$1 899 795,52	\$2 010 779,98
Скидка 2023	Скидка 2024
8,66%	6,76%
Доля скидок 2023	Доля скидок 2024
14,20%	14,83%
Ср.маржинальность 2023	Ср.маржинальность 2024
1,166	1,174
Индекс монетизации 2023	Индекс монетизации 2024