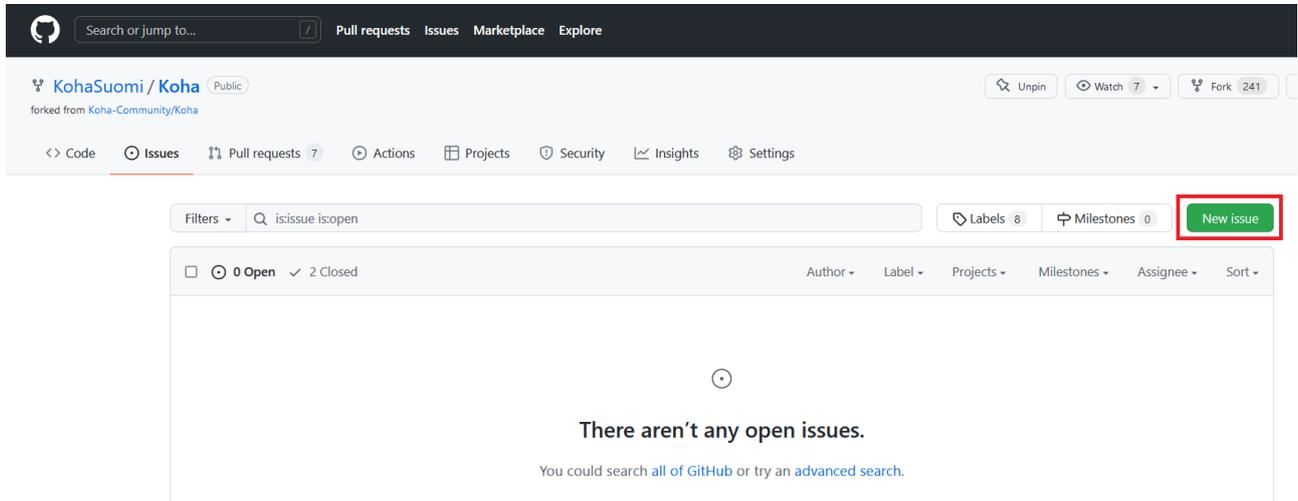


GitHubin käyttö

Tiketin tekeminen ja kommentointi

Tiketit tehdään Koha-haaran Issues-osioon: <https://github.com/KohaSuomi/Koha/issues>



Valitse tiketin tyyppi ja klikkaa sen kohdalla "Get started"

Bugi Ilmoita järjestelmässä havaitusta bugista.	Get started
Kehitysehdotus Ehdota ominaisuutta kehitykseen.	Get started
Tukipyyntö Tee tukipyyntö Koha-Suomelle.	Get started

Täytä otsikko (älä poista hakasulkeissa olevaa määrettä) ja kuvaus ja valitse sitten "Submit new issue".

Issue: Bugi

Ilmoita järjestelmässä havaitusta bugista. If this doesn't look right, [choose a different type](#).



[BUG]

Write Preview

H B I

****Kuvaus****

Selkeä kuvaus siitä mitä teit, missä teit ja mitä tapahtui.

****Kuinka saadaan toistettua****

Kirjoita vaiheet:

1. Mene '...'
2. Paina '...'
3. Selaa '...'
4. Virhe

Attach files by dragging & dropping, selecting or pasting them.

Styling with Markdown is supported

[Submit new issue](#)

Assignees

No one—assign yourself

Labels

None yet

Projects

None yet

Milestone

No milestone

Linked pull requests

Successfully merging a pull request may close this issue.

Helpful resources

[GitHub Community Guidelines](#)

Tikettiä voi kommentoida kirjoittamalla kommenttikenttään ja klikkaamalla "Comment", tai sen voi sulkea klikkaamalla "Close issue" tai "Close with comment" (tulee näkyviin, kun kommentti-kenttään on kirjoittanut jotain).

[BUG] Testitiketti #183

[Edit](#)[New issue](#)

[Open](#) AnneliO opened this issue 1 minute ago · 0 comments



AnneliO commented 1 minute ago

Member



Kuvaus

Selkeä kuvaus siitä mitä teit, missä teit ja mitä tapahtui.

Kuinka saadaan toistettua

Kirjoita vaiheet:

1. Mene '...'
2. Paina '...'
3. Selaa '...'
4. Virhe

Kuvakaappaus

Jos mahdollista, niin kuvakaappaus tapahtumasta.

Järjestelmä (täytä seuraavat kohdat):

- Kimppa [mm, OUT]
- Selain [mm, chrome, safari]

Muuta lisättävää

Lisää jotain muuta bugiin liittyen.

Assignees

No one—assign yourself

Labels

None yet

Projects

None yet

Milestone

No milestone

Linked pull requests

Successfully merging a pull request may close this issue.

None yet

Notifications

Customize

[Unsubscribe](#)

You're receiving notifications because you authored the thread.

1 participant



[Lock conversation](#)

[Pin issue](#)

[Transfer issue](#)

[Delete issue](#)



Write

Preview

H B I

Leave a comment

Attach files by dragging & dropping, selecting or pasting them.

[Close issue](#)

[Comment](#)

[BUG] Testitiketti #183



AnneliO opened this issue 3 minutes ago · 0 comments



AnneliO commented 3 minutes ago

Member



Kuvaus

Selkeä kuvaus siitä mitä teit, missä teit ja mitä tapahtui.

Kuinka saadaan toistettua

Kirjoita vaiheet:

1. Mene '...'
2. Paina '...'
3. Selaa '...'
4. Virhe

Kuvakaappaus

Jos mahdollista, niin kuvakaappaus tapahtumasta.

Järjestelmä (täytyä seuraavat kohdat):

- Kimppa [mm. OUTI]
- Selain [mm. chrome, safari]

Muuta lisättävää

Lisää jotain muuta bugiin liittyen.



Write

Preview

H B I

Testikommentti

Attach files by dragging & dropping, selecting or pasting them.



Close with comment

Comment



AnneliO commented 4 minutes ago

Member

Kuvaus

Selkeä kuvaus siitä mitä teit, missä teit ja mitä tapahtui.

Kuinka saadaan toistettua

Kirjoita vaiheet:

1. Mene '...'
2. Paina '....'
3. Selaa '.....'
4. Virhe

Kuvakaappaus

Jos mahdollista, niin kuvakaappaus tapahtumasta.

Järjestelmä (täytä seuraavat kohdat):

- Kimppa [mm. OUTI]
- Selain [mm. chrome, safari]

Muuta lisättävää

Lisää jotain muuta bugiin liittyen.



AnneliO commented now

Member Author

Testikommentti



Write Preview

H B I

Avoimet tiketit näet Issues-välilehdellä

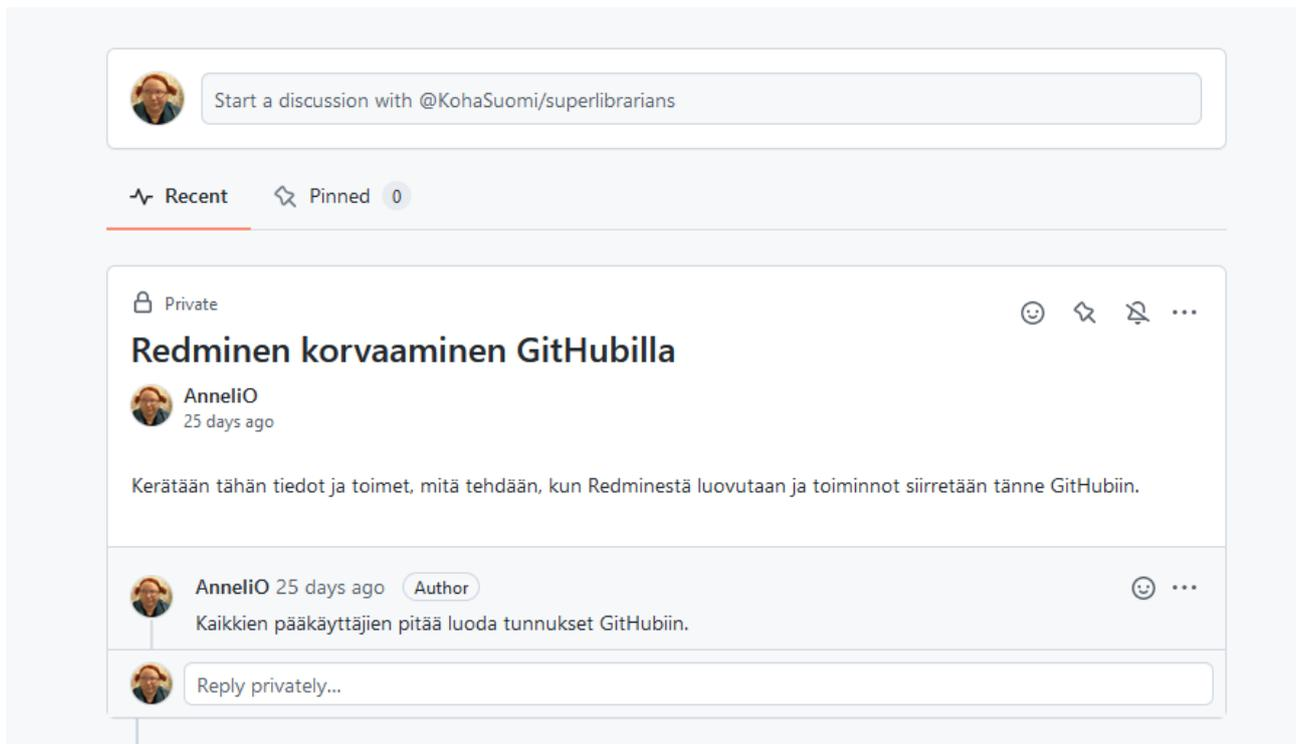
The screenshot shows the GitHub interface for the repository KohaSuomi/Koha. At the top, there are navigation buttons for Unpin, Watch (7), and Fork (241). Below this is a navigation bar with links for Code, Issues (1), Pull requests (7), Actions, Projects, Security, Insights, and Settings. The main content area shows a search bar with 'is:issue is:open' and filters for Labels (8) and Milestones (0). A 'New issue' button is visible. Below the filters, there is a summary of 1 Open and 2 Closed issues. A single issue is listed: '[BUG] Testiticketti' by AnneliO, opened 5 minutes ago, with 1 comment. A 'ProTip!' message at the bottom suggests adding 'no:assignee' to see unassigned items.

Tikettejä voi suodattaa tikettien yläpuolella olevalla Filters-palkilla.

Pääkäyttäjien ryhmä

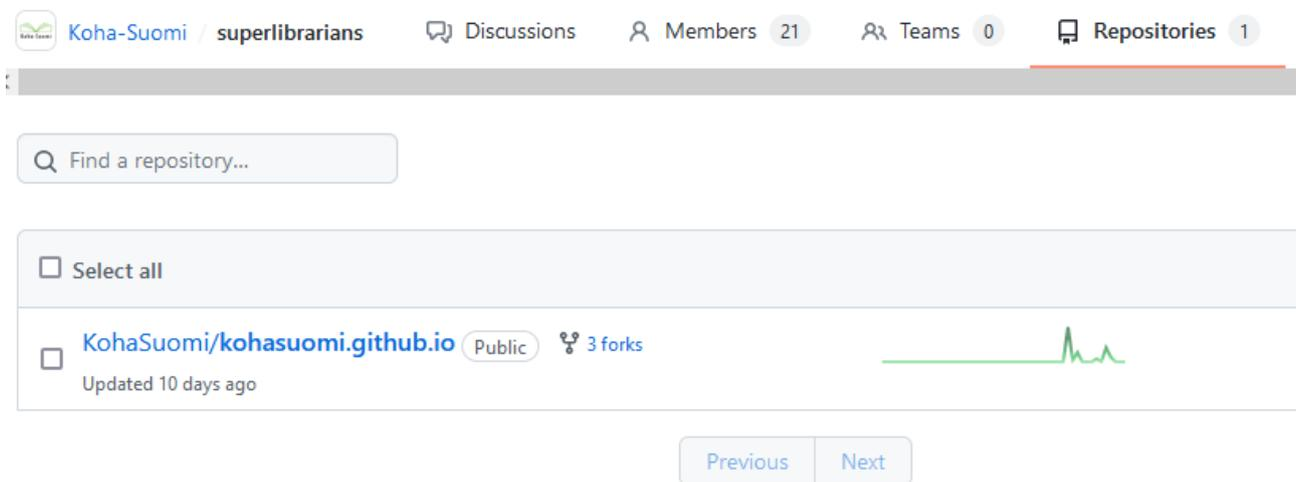
Pääkäyttäjien ryhmä löytyy osoitteesta <https://github.com/orgs/KohaSuomi/teams/superlibrarians/>

Siellä on mm. keskustelu



The screenshot shows a GitHub discussion interface. At the top, there is a search bar with the text "Start a discussion with @KohaSuomi/superlibrarians". Below this, there are tabs for "Recent" and "Pinned 0". The main content is a discussion titled "Redminen korvaaminen GitHubilla" by user "AnneliO" 25 days ago. The discussion text reads: "Kerätään tähän tiedot ja toimet, mitä tehdään, kun Redminestä luovutaan ja toiminnot siirretään tänne GitHubiin." Below the discussion, there is a reply from "AnneliO" 25 days ago, marked as the "Author", with the text: "Kaikkien pääkäyttäjien pitää luoda tunnukset GitHubiin." At the bottom, there is a "Reply privately..." input field.

Ja repositoriot, joita pääkäyttäjillä on oikeus muokata. Käytännössä Kohan ohje suomeksi.



The screenshot shows the GitHub repository page for "KohaSuomi/kohasuomi.github.io". The page header includes the repository name, "superlibrarians", and navigation options: "Discussions", "Members 21", "Teams 0", and "Repositories 1". Below the header, there is a search bar with the text "Find a repository...". The repository card shows a checkbox for "Select all", the repository name "KohaSuomi/kohasuomi.github.io", the visibility "Public", and "3 forks". The repository was updated 10 days ago. At the bottom, there are "Previous" and "Next" navigation buttons.

Koha-ohjeen päivittäminen

Mene superlibrarian-ryhmän sivulle ja siellä Repositorios-osioon, jossa löydät linkin KohaSuomi/kohasuomi.github.io-repositorioon. (Ks. kuva yllä) Klikkaa linkkiä, jolloin päädyt kyseiseen kohteeseen. Siellä on kaikki Kohan ohje suomeksi –"wiki" sisältö. Voit toki mennä myös suoraan kyseiseen osioon esim. kirjanmerkin kautta.

docs-kansiossa on wikin eri osioiden tekstit, kun taas assets-kansiossa on wikiin liittyvät kuvat. Avaa `_docs`.

master 1 branch 0 tags Go to file Add file Code

AnneliO Merge pull request #3 from pknuuti/patch-2 0441a50 24 days ago 43 commits

_data	Fix path	last month
_docs	Update 03-luettelointi.md	24 days ago
_pages	Update koha.md	last month
assets	Merge branch 'master' of https://github.com/KohaSuomi/kohasuomi.gith...	last month
.gitignore	Add Koha's Finnish manual	last month
CNAME	Create CNAME	3 months ago
Gemfile	Initial commit	3 months ago
README.md	Add Koha-Suomi content	3 months ago
_config.yml	Add Koha's Finnish manual	last month
index.md	Update index.md	last month
sipschema.xsd	Add sipschema file	last month

Jokaisella wikin osiolla on oma md-päätteinen tiedostonsa:

master [kohasuomi.github.io](https://github.com/kohasuomi.github.io) / `_docs` / Go to file Add file ...

pknuuti Update 03-luettelointi.md 24 days ago History

..

01-asiakkaat.md	Add Koha's Finnish manual	last month
010-kuittitilostuksen-asetukset....	Add Koha's Finnish manual	last month
011-tyokalut.md	Add Koha's Finnish manual	last month
02-lainaus.md	Add Koha's Finnish manual	last month
03-luettelointi.md	Update 03-luettelointi.md	24 days ago
04-kausijulkaisut.md	Add Koha's Finnish manual	last month
05-hankinta.md	Add Koha's Finnish manual	last month
06-listat-ja-kori.md	Add Koha's Finnish manual	last month
07-raportit.md	Add Koha's Finnish manual	last month
08-tiedonhaku.md	Add Koha's Finnish manual	last month
etusivu.md	Fix path	last month

Valitse sopiva tiedosto ja klikkaa se auki, jolloin näkyville tulee kyseisen sivun tiedot. Voit muokata tietoja klikkaamalla oikealla olevaa kynä-kuvaketta.

master kohasuomi.github.io / _docs / 01-asiakkaat.md Go to file ...

 johannaraisa Add Koha's Finnish manual Latest commit 31f4d83 on 21 Jan History

1 contributor

839 lines (540 sloc) | 28.5 KB <> 📄 Raw Blame 🖨 ✎ 🗑

title	permalink	redirect_from	toc
Kohan ohje suomeksi	/dokumentaatio/asiakkaat/	/theme-setup/	true

1. Asiakkaat

1.1. Lisää uusi asiakas

Asiakkaat lisätään menemällä Asiakkaat-välilehdelle.

[Lainaus ja palautus](#) [Asiakkaat](#) [Haku](#) [🔍 Kori](#) [Muita toimintoja](#) ▾

Klikkaa Uusi asiakas, saat alasvetovalikon, josta valitset asiakkaan tyyppin.

Tekstit avautuvat näkyville "plain textinä", jota voit muokata samaan tyyliin kuin Redminessä. Erilaiset muotoilut tehdään markdown-määrittelyillä. [Markdownin perusteet](#).

Kuvat viedään assets-kansioon (ohje jäljempänä) ja tekstissä niihin viitataan tiedostopolulla. Hyödynnä jo olemassa olevia linkkejä kopioimalla tai muokkaamalla niitä. Vain tiedoston nimi muuttuu.

<> Edit file

Preview

Spaces

2

Soft wrap

```
6 toc: true
7 ---
8
9 # 1. Asiakkaat
10
11 ## 1.1. Lisää uusi asiakas
12
13 Asiakkaat lisätään menemällä Asiakkaat-välilehdelle.
14
15 
16
17 Klikkaa Uusi asiakas, saat alasetteovalikon, josta valitset asiakkaan
18 tyyppin.
19
20 
21
22 ### Henkilötunnus ja sotu-siilo
23
24 Kohaan on tehty Suomessa uusi ominaisuus, sotu-siilo, jonne tallennetaan
25 tietoturvallisesti asiakkaiden henkilötunnukset.
26
27 Oheisissa ruutukaappauksissa käytetty sotu on tehty
28 henkilötunnusgeneraattorin avulla, se ei ole kenenkään henkilön oikea
29 tunnus, mutta täyttää tunnuksen ominaisuudet tarkistusmerkkiä myöten.
30 Sotuavaimella muodossa "sotuxxxx" voi hakea asiakkaan tiedot esille,
31 mutta henkilötunnus ei näy.
32
```

Kun olet saanut tehtyä tarvittavat muutokset, rullaa ihan sivun alareunaan, jossa pääset commitoimaan muutokset. Voit kirjoittaa "Add an optional..." -kenttään halutessasi lyhyesti, mitä muutoksia teit. Varmista, että valinta on "Commit directly to the master branch" -kohdassa ja klikkaa sitten "Commit changes" -nappia.

Commit changes

Update 01-asiakkaat.md

Add an optional extended description...

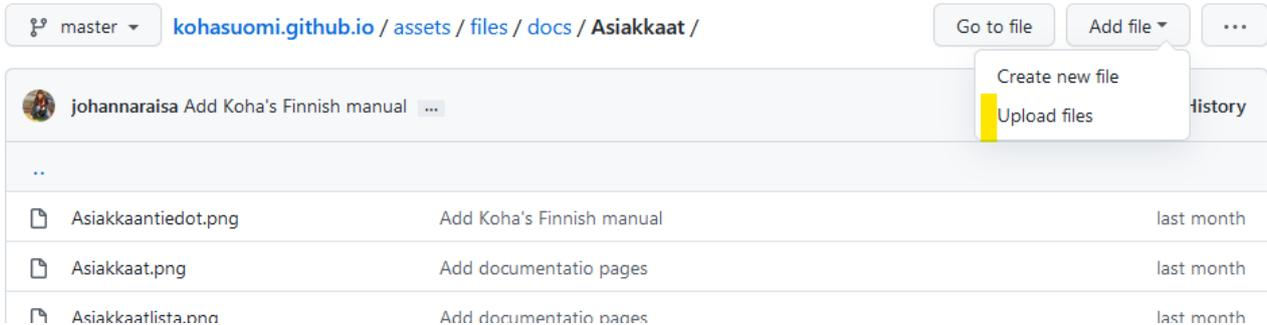
 Commit directly to the master branch. Create a new branch for this commit and start a pull request. [Learn more about pull requests.](#)

Commit changes

Cancel

Kuvan lisääminen _assets-kansioon

Mene assets-kansioon ja siellä files -> docs -> soveltuva osa-alueen kansio ja valitse sitten oikealta ylhäältä "Add file" -> Upload files.

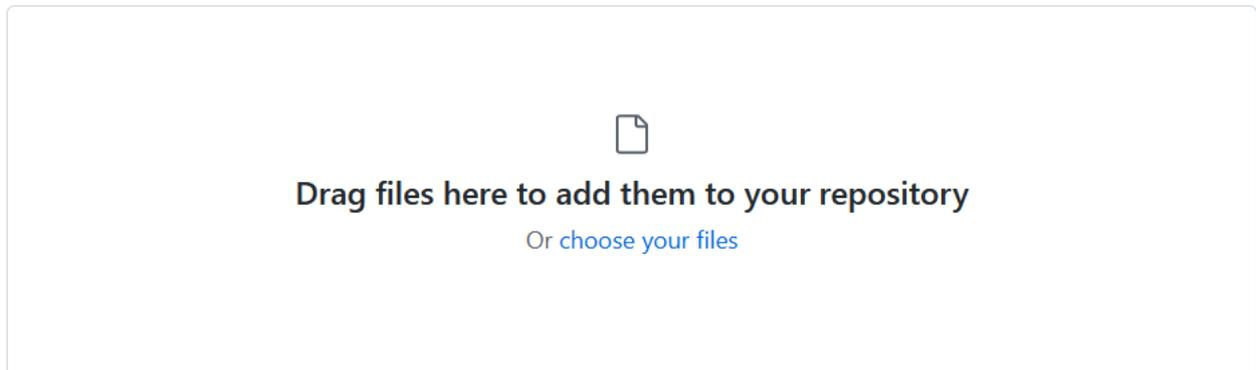


The screenshot shows the GitHub interface for the repository 'kohasuomi.github.io / assets / files / docs / Asiakkaat /'. The 'Add file' dropdown menu is open, showing options for 'Create new file' and 'Upload files'. Below the menu, a table lists existing files:

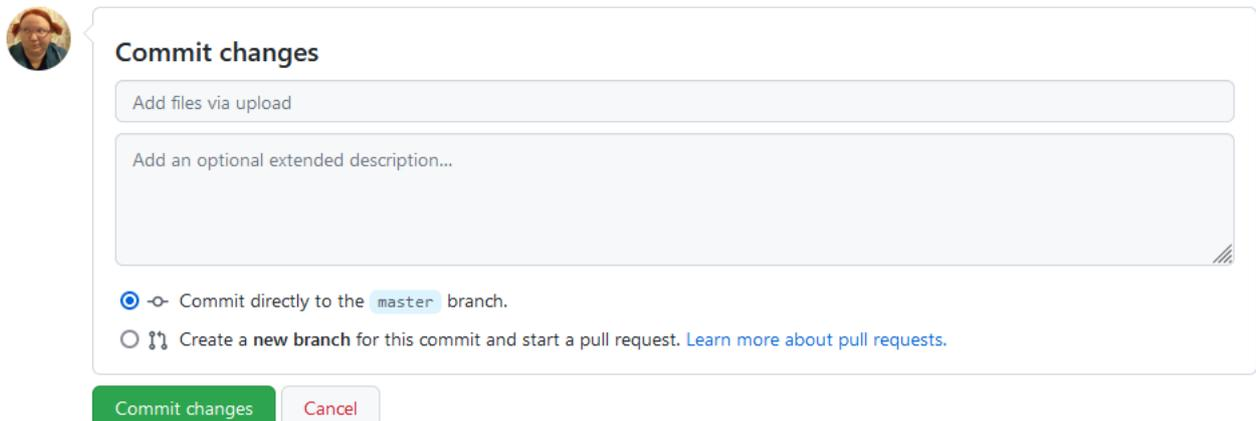
File Name	Commit Message	Time
Asiakkaantiedot.png	Add Koha's Finnish manual	last month
Asiakkaat.png	Add documentatio pages	last month
Asiakkaatlista.png	Add documentatio pages	last month

Vedä haluamasi tiedostot laatikkoon tai valitse ne tietokoneeltasi. Täytä sitten taas halutessasi "Add an optional.." -kenttään tietoja ja varmista, että Commit directly -kohdassa on valinta ja klikkaa sitten "Commit changes". Kannattaa viedä kerralla useampi tiedosto.

[kohasuomi.github.io / assets / files / docs / Asiakkaat](#)



The screenshot shows a large rectangular area with a document icon in the center. Below the icon, the text reads: "Drag files here to add them to your repository" and "Or [choose your files](#)".



The screenshot shows the "Commit changes" dialog box. It includes a profile picture of the user, a title "Commit changes", and a text input field for "Add files via upload". Below this is a larger text area for "Add an optional extended description...". At the bottom, there are two radio button options: "Commit directly to the master branch." (which is selected) and "Create a new branch for this commit and start a pull request. [Learn more about pull requests.](#)". At the very bottom, there are two buttons: "Commit changes" (green) and "Cancel" (grey).