

多媒體程式設計-期中專案書面報告

組別：第四組

1. 小組成員

10840129 張耀云
10844103 吳郁儒
10844119 王韻禎
10844129 李函諭

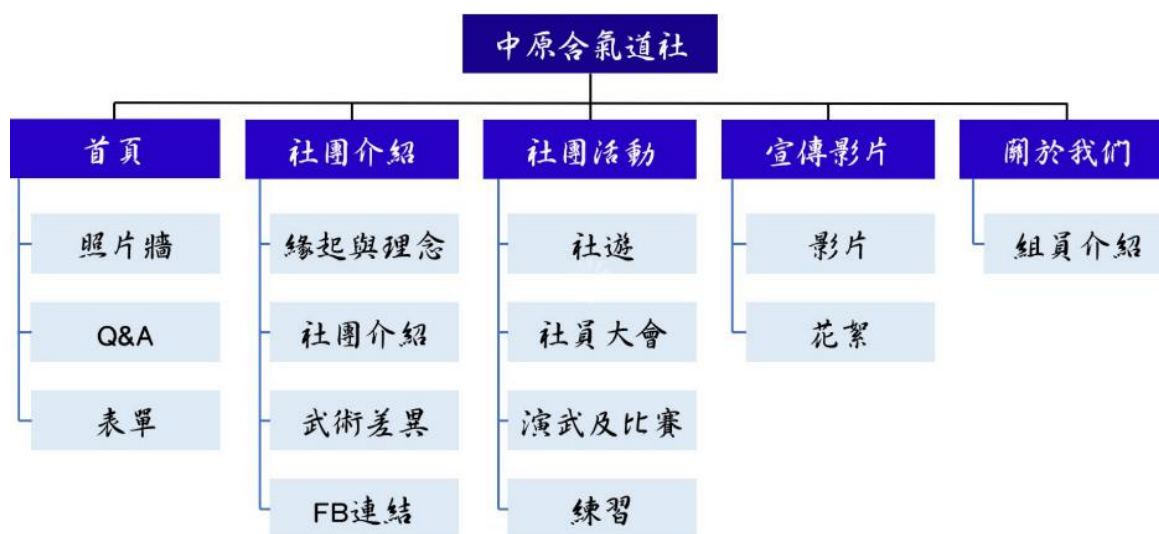
2. 工作分配

排版設計與美化（耀云）
會議記錄與繳交（耀云）
程式設計與編寫（郁儒）
影片拍攝與剪輯（郁儒）
資料收集與統整（韻禎）
網頁內容整理（韻禎）
書面報告整理（函諭）
影片腳本構想（函諭）

3. 進度規劃與安排

10/17 會議討論：主題確立、工作分配、進度報告討論
10/20 網頁小圖完成
10/21 影片劇本完成
10/27 影片拍攝半成
10/29 影片拍攝完成
10/30 進度報告完成
10/31 影片剪輯完成
11/03 網頁編寫完成

4. 網站架構圖



5. 影片的故事腳本

影片故事主題：鴨鴨攻略

(第一幕)

鴨：(鴨進場)我是一隻小小小鴨，想要飛呀飛卻飛也飛不高~

唉…我又矮又醜又胖，當然飛不高…(喪氣臉)

貓：蠢鴨！過來！(鴨唯唯諾諾的移來貓旁)

今天的保護費還沒交欸！是要交了沒？沒錢就給我跳火坑，烤鴨吃著也過癮！

豬：這麼肥一定很好吃(衛生紙擦嘴)

鴨：(內心獨白：怎麼又是他們？！這次我一定要硬起來！)

那個…那個…(鼓足勇氣樣)我不想給你們錢，不想遇到你們，而且我也不好吃(插腰挺胸嘴鼓)

豬：嗨呀！看我們不揍扁你，扁了就瘦了，買一送一啦！

(鴨被爆揍中…)

鴨：呱呱呱呱呱呱呱呱!!!!!!

(第二幕)

鴨：(摸臉呼呼)可惡，那群惡霸！唉…我真沒用…

狗：學妹，你怎麼了？怎麼身上都是傷？(耀云發光 Bring Bring 中)

(猴帥帥的穿著道服)

(鏡頭給鴨，鴨沉默不語兼搖頭)

狗：看你的傷…應該是被打的吧？一起加入合氣道吧！絕對會讓欺負妳的人再也不敢欺負妳！

(鴨眼睛充滿了希望)

(第三幕)

(鴨練習)(鴨練習)(鴨練習)(鴨練習)(鴨練習)(鴨練習)(鴨練習)

(鴨練習)(鴨練習)

(第四幕)

(鴨走過來)

貓：欸？那不是蠢鴨嗎？怎麼扁掉了？

豬：難道揍一揍真的會瘦嗎？(摸肚)

(豬肩膀撞鴨)

豬：保護費！(伸手)

鴨：我不要！

豬：不要以為你現在瘦了就變厲害了！看我們不烤了你！

鴨：我不怕！烤了一個我，還有千千万萬個我！

貓：還等什麼！扁鴨！！！！

(鏡頭給向天空)

(第五幕)

(貓、豬搭肩，一瘸一拐地離開)

貓：快走！快走！

鴨：學姊沒騙我！合氣道讓我可以保護自己，也認識了好多朋友，最重要的是：因為瘦身成功，我飛得起來了！！

影片故事結尾：鏡頭給鴨一個 360 度無死角逆光環景 配上鴨得瑟臉

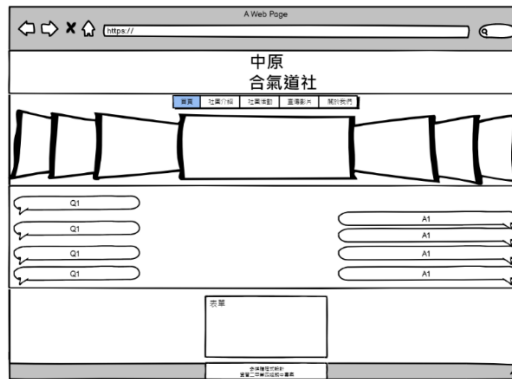
6. 網頁技術

照片牆、表單、圖片去背、排版、圖片翻轉、超連結、表格、插入圖片、插入外部檔(css)、影像地圖、段落整理、影片超連結

7. 網頁版面說明

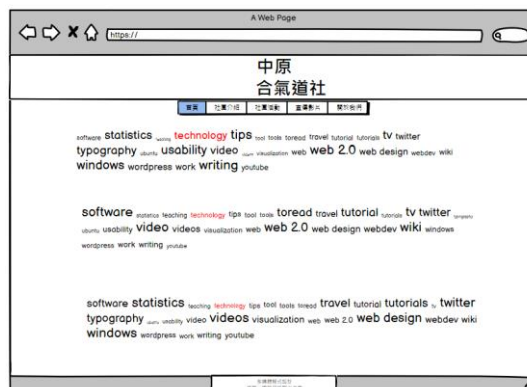
本專題網頁設計共有五頁，分別是：(一)首頁、(二)社團介紹、(三)社團活動、(四)宣傳影片、(五)關於我們。在網頁版面設計方面，為了使網頁瀏覽者對本專題所欲行銷之主題產生興趣，我們的核心理念是將複雜且大量的資訊以小單位分散，並使用圖片及色塊等形式呈現。此段落說明將依序於下方介紹：

首頁



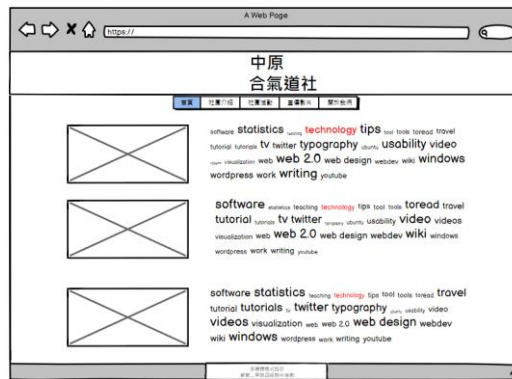
首頁是所有網頁中最重要的一頁，我們以照片輪播的形式將社團的活動照片呈現於最上方，並將一般人對此主題介紹之社團：合氣道，常產生的困惑以擬似 Line 對話的形式呈現。我們的設計理念是希望網頁瀏覽者能在首頁看見有興趣的照片，並引起深入了解的動機。以 Q&A 對話形式呈現攏長的介紹內容是希望透過簡潔活潑的形式達到行銷中原合氣道社的目的。最後在首頁下方加入回饋表單是希望網頁瀏覽者若有相關問題能透過表單聯繫我們。

社團介紹



社團介紹，別於首頁粗淺簡單介紹，抓住網頁瀏覽者的目光後，在這一網頁能使其得到更詳細的社團相關資訊。

社團活動



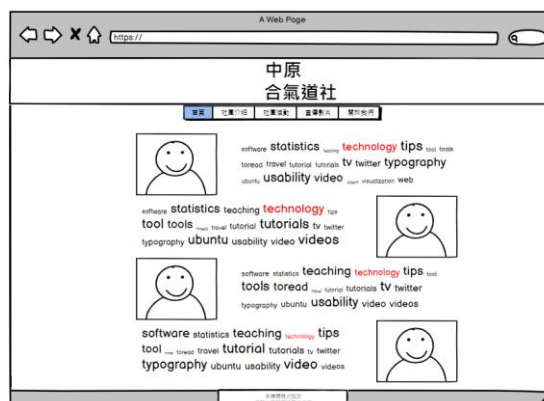
社團活動，別於社團介紹嚴肅的一面，此網頁目的在於介紹社團中活潑生動的活動與好處，我們的設計理念是用圖文並茂的形式呈現介紹內容，並使用 F 字型設計版面，欲使瀏覽者感受社團活動介紹的活潑生動與版面清楚扼要的可視性。

宣傳影片



宣傳影片，因為首頁有了照片輪播的設計，我們將影片獨自放在一頁，並將花絮影片與影片簡短介紹放置下方。

關於我們



關於我們，這是我們這組團隊的個人網頁設計及行銷宣傳之實作心得回

饋，我們希望瀏覽者專注於觀看文字內容，因此將文字放在圖片旁邊，我們也認為這樣 Z 字型排版設計最符合我們團隊活潑又簡明扼要的風格。

8. 困難之處 & 解決方案

圖片去背問題>>多研究不同工具

配色選用問題>>多詢問不同人，聽取不同建議（學長姐、色彩學教授）

排版不如預期>>試著用表格

照片牆的應用>>網路查找資料並研究

網頁內容與照片數量不對等>>組員溝通協調，決定照片數量和網頁資訊量的調整

時間不足>>調整工作分配

影片編輯問題 1>>使用第一個影片製作軟體時，未察覺當影片匯出時，浮水印將 1/4 影片內容都蓋住，因而再使用其他影片軟體再做一次

影片編輯問題 2>>雜音很難消除，只能將較大聲的雜音裁減靜音

9. 小組成員之心得

■ 10840129 張耀云

執行專案的時間真的太緊促了，我們小組當中又許多組員都身兼多職，不過幸好我們組員都很積極參與這項課程，雖然我因為地理位置與時間安排常常沒有辦法同步接收訊息，但是我們組員都會各自認領工作與互相妥協，在與他們一同製作專題的過程中，我覺得十分愉快，沒想到能被課程激發出驚豔的成長。很高興能夠與他們一組，也很高興能順利產出一份彼此一起突破自我的專題。

■ 10844103 吳郁儒

這次期中的網頁報告，因為只有兩週，要構想整個網頁的內容、排版，還有實際呈現、影片剪輯製作，其實相當急迫。但在如此急迫的情況下，我覺得更能讓大家學到很多東西。因應著不同的工作分配，有人對於影片剪接更為擅長，有人學到網頁編寫，也有人在整理資料更有心得。雖然好像每個人學習到的部分完全不同，但藉由一個小組的溝通，大家都有更多的交流。很開心能和這個小組的大家一起完成這份專題。

■ 10844119 王韻禎

為期約兩週，這次的網頁製作在一片喧鬧中落幕。我知足於我遇到了如此好的團隊，讓我們能夠將網站在那麼短的時間內製作出來，也感謝組員的積極態度、願意溝通及合作無間！這次的專題讓我學到了很多，也希望在往後能夠將所學學以致用。

■ 10844129 李函諭

才剛學習了 HTML 以及 CSS 不久，我們就需在短短不到 3 個禮拜的時間

完成一個完整的網頁，不得不說這對於我來說是個非常困難的任務，但值得慶幸的是：這項艱鉅的任務並不是只須我一人獨力完成，而是有一個團隊分工共同達成目標！因這次的專案，我了解到：其實在程式相關的課程中，大多數的知識並不是源自於老師，老師僅是幫我們奠下基礎，更多應用都需要我們自行查詢並應用。雖然時間很緊湊，但生活卻充實了許多，這個學習的機會十分難得！

10. 參考資料

- 照片輪播

<http://blog.shihshih.com/pure-css-slider/>

- 照片翻轉

<https://wordpress.blog.tw/wordpress-css-flip-animation/>

<https://www.itread01.com/content/1550588256.html>

- 多媒體程式設計教授課程投影片