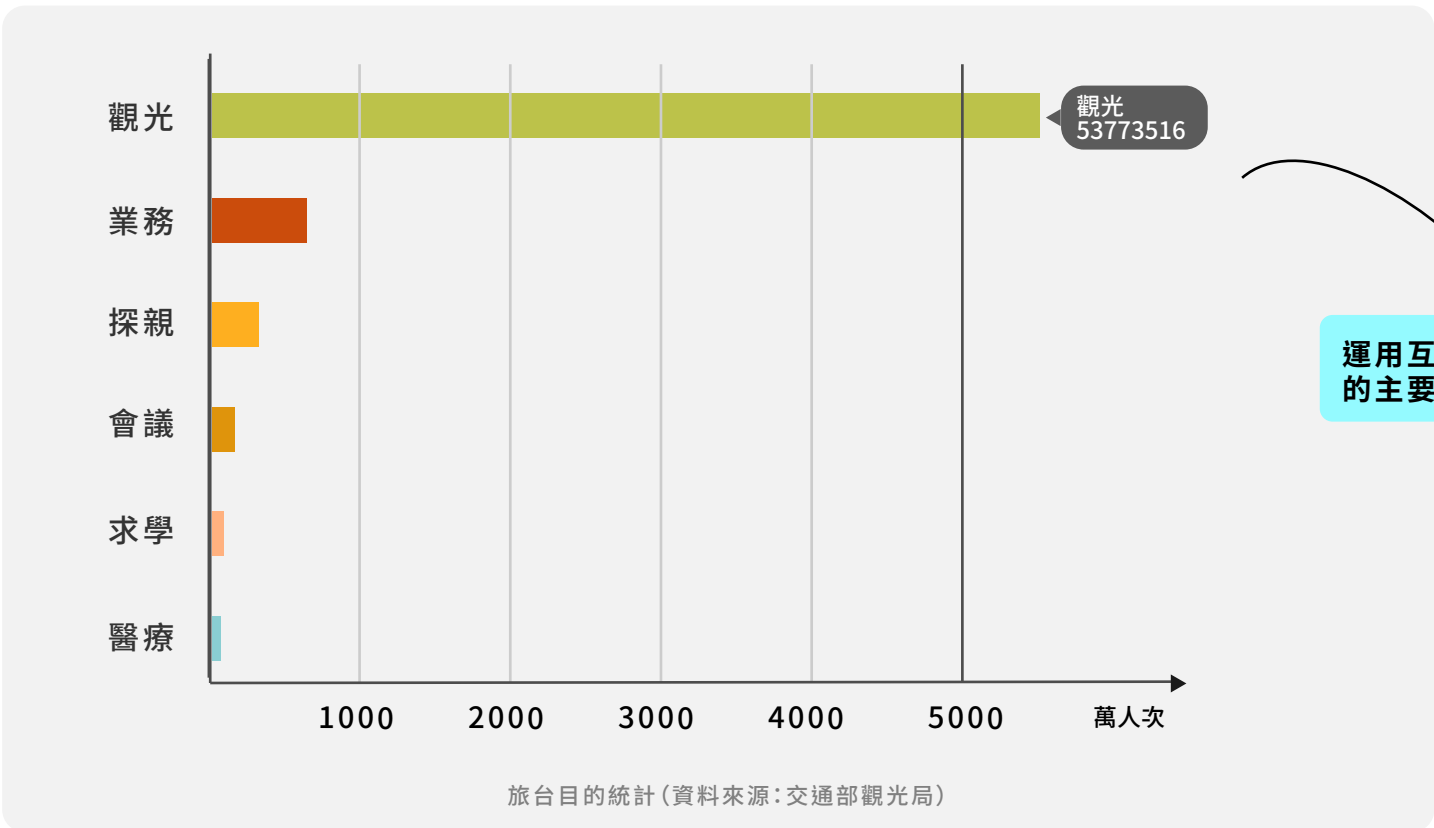


旅臺客哪裡來？

中國觀光客銳減，東南亞持續增加

觀光客佔來台旅客74%，一年超過5000萬人次

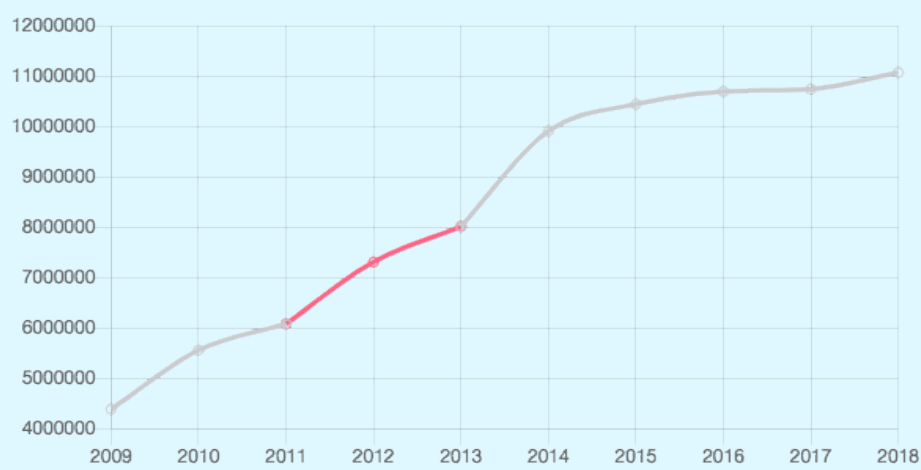


近年來，旅臺人次每年逾五千萬人次，根據交通部觀光局2018年的統計顯示，在所有訪台的外國人中，以觀光為目的者，就佔了其中的74%，總人次高達5377萬人次；由此可見，觀光客已經成為台灣外匯收入的重要來源之一。

然而，臺灣的觀光產業發展，卻與瞬息萬變的政治與社會經濟局勢，總是密不可分：正向的原因可能包含：雙邊經貿關係提升、簽證優惠與觀光行銷宣傳；負向的原因則可能有政治報復與抵制、國際政治經濟動盪、天災或傳染病盛行等複雜因素。

台灣觀光產業，究竟面臨了哪些優勢與挑戰？從歷年來台總人次變化，甚至是不同國家、城市的來臺趨勢，我們將帶您一窺臺灣觀光業的興衰，並一一解析這些轉變背後的原因。

近十年來觀光客成長，但幅度日漸趨緩



2011~2013年

從大趨勢來看，台灣的觀光客總人數逐年穩定成長，但不同時期的成長幅度不同。2011年6月起，中國大陸制訂《大陸居民赴台灣地區個人旅遊注意事項》，首波開放北京、上海、廈門等地居民以個人身份來台；至2013年底，更逐步開放至27個城市居民可來台自由行動，是台灣觀光產業快速成長的主因。

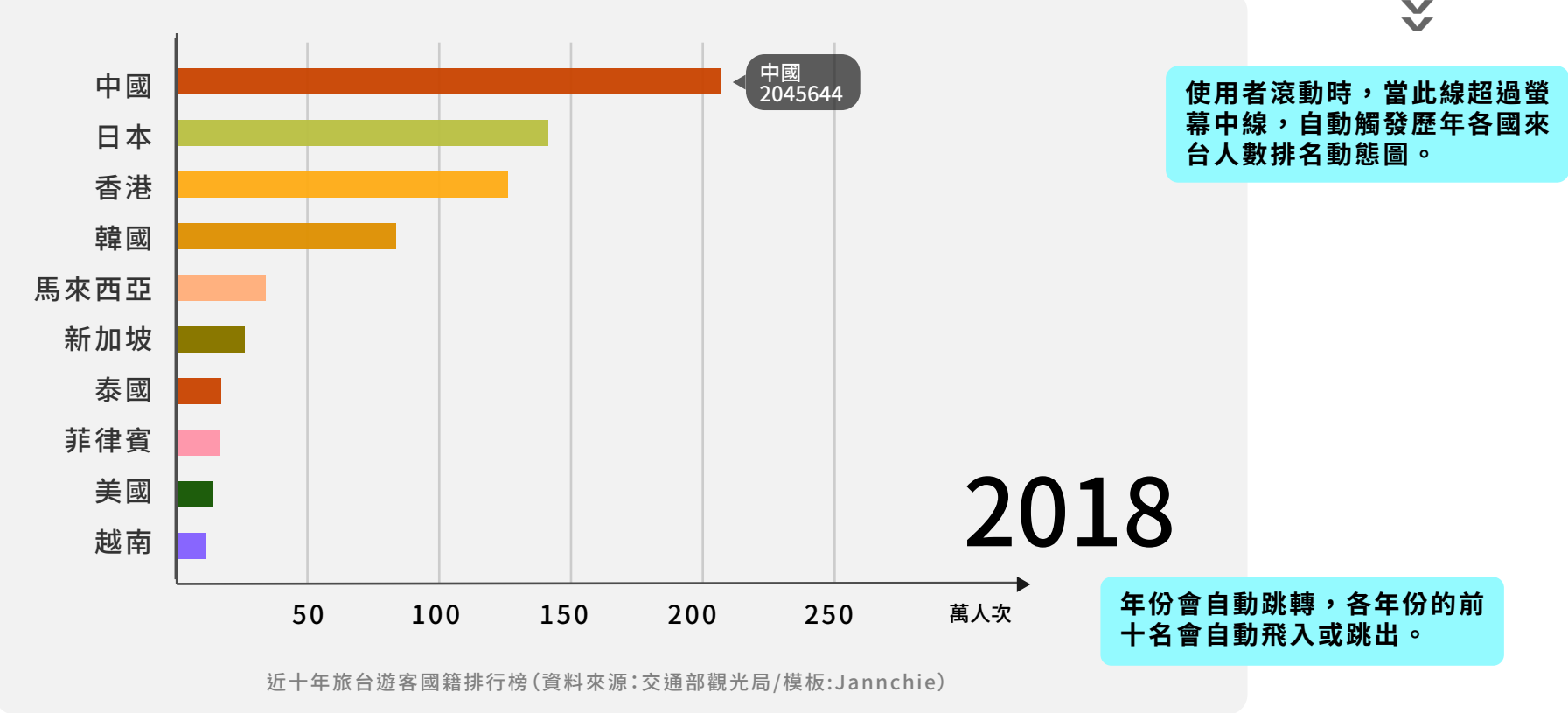
固定頁面，滾動時在同畫面上切換年份，讓使用者可聚焦閱讀內文分析



2016~2018年

2016年至2018年，來台觀光客的雖有成長，但成長幅度則日益趨緩。但這樣的趨緩，其實是中國客源大幅減少和東南亞客源大增抵銷後的結果。一方面，中國政府與2016年起執政的民進黨政府關係緊張，中國限縮中國團客，使遊客大幅衰退近四到五成；但另一方面，民進黨政府則以開拓東南亞觀光客源作為因應策略。一加一減後的結果，使台灣的觀光人數雖成長趨緩，但優勢是來台遊客國籍，則變得更加多元，有助分散政治局勢變遷時，對觀光產業所造成的衝擊。

中國蟬連來台旅客榜首，但東南亞旅客後起直追



從來台遊客人數的前十名排行榜中，可以看出我國在觀光客源的開拓中，中國遊客是近十年來政府著力最深的一部分。在2009年前，日本觀光客是來台人數第一名，主因是2009年前中客必須經由香港或小三通模式來台，導致旅遊諸多不便。2010年後，中國則站穩第一，儘管近年來台人數減少，但仍不改變其優勢。但不論如何，台灣周邊的中國、日本、香港，在近十年來始終盤踞前三名的地位。

四到六名的部分，近八年來則由馬來西亞、新加坡、韓國等國互有領先。韓國則在2014年後穩居第四名。七至十名部分，早期多為美國、加拿大、澳門等地進榜，近年來這些國家日益被泰國、菲律賓、越南等取代，主因是2016年後政府持續推動「新南向政策」的結果，使雙方互動日益密切，且有地緣優勢。

各國旅台遊客人數變化及分析

來台灣旅遊人數較多的個別國家，也會因為雙邊局勢或國家政策的調整，而影響該國來台遊客的人數與意願。以下，我們將從曾經進入來台旅客人數前十名的國家，分析歷年來人數增加或減少的原因。



各國航運資料分析：直航點增加，人數逐年攀升

航運資料圖

長期關注旗山案的中華醫事科技大學護理系副教授黃煥彰，前後去了旗山多次進行調查，每談到此案，他總痛批是「台灣土地的野蠻遊戲」，業者從中獲利，但受最大傷害的永遠是土地。

轉爐石是冶煉鋼鐵一貫作業過程中的副產品，屬於爐渣的一種，經妥善處理後，應可再利用於填地或非結構性骨材，但不可用於農地回填。農委會與經濟部礦務局皆在2013年明確指出，「轉爐石級配料不得作為農業用地之盜濫採土石遺留坑洞回填物」。但旗山案的事實就是，這裡是農地，而且被轉爐石填滿。