

CUE: EVALUACIÓN DE CONDICIONES LÓGICAS

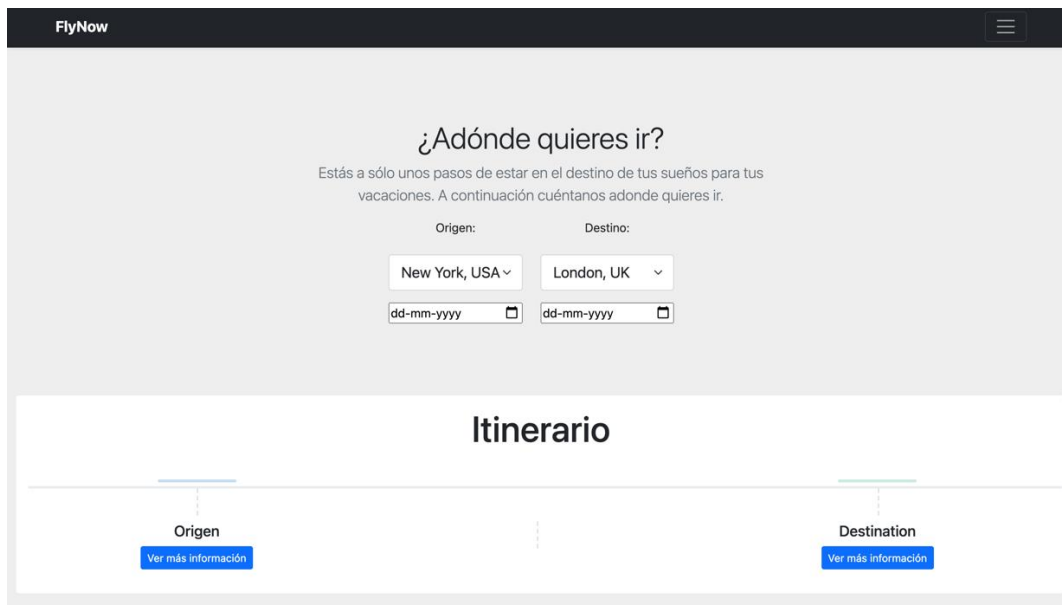
REBOUND EXERCISE: ¡VUELA YA!

Para resolver este ejercicio, anteriormente debe haber revisado la lectura y los videos del CUE: Evaluación de Condiciones Lógicas.

EJERCICIO:

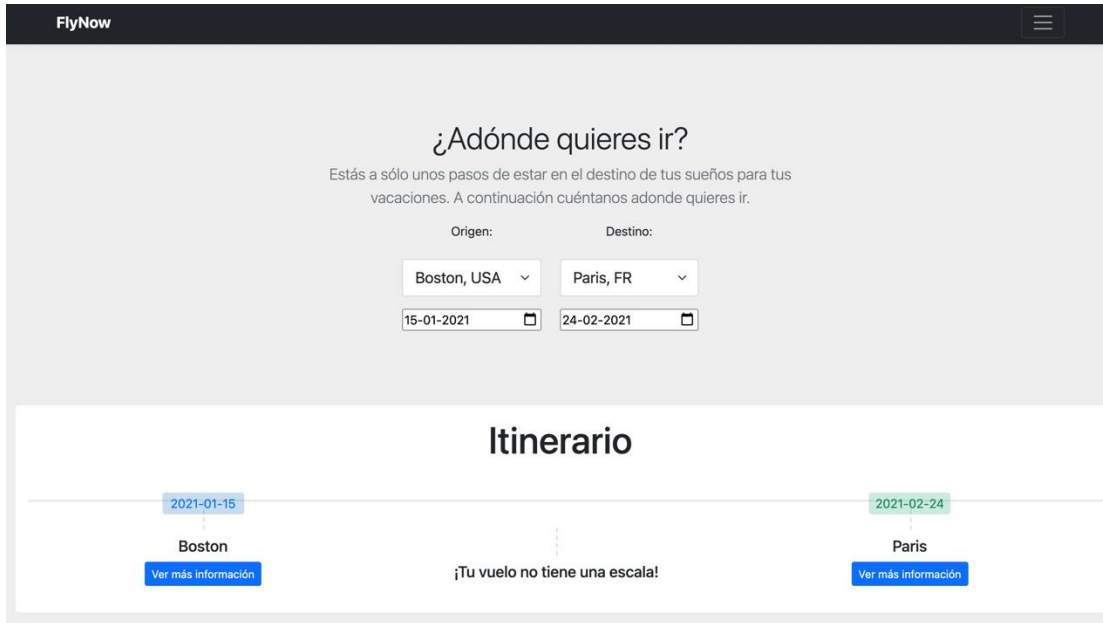
Una aerolínea internacional te ha contratado para generar una vista nueva en su sitio de Internet. Varias encuestas han demostrado que el factor más tomado en cuenta por sus pasajeros antes de comprar un vuelo, es si éste tiene escalas, o no. Por esta razón, se requiere desarrollar una vista sencilla, que permita ingresar los datos de origen y destino, para desplegar en un itinerario si el vuelo tiene o no escala.

Los diseñadores gráficos sugieren que tu desarrollo se asemeje a las siguientes vistas:



The mockup shows a web interface for 'FlyNow'. At the top, there's a dark header with the 'FlyNow' logo and a hamburger menu icon. Below the header, the main content area has a light gray background. The heading '¿Adónde quieres ir?' is centered, followed by a subtext: 'Estás a sólo unos pasos de estar en el destino de tus sueños para tus vacaciones. A continuación cuéntanos adónde quieres ir.' Below this, there are two columns for 'Origen:' and 'Destino:'. The 'Origen:' column has a dropdown menu showing 'New York, USA' and a date input field with the placeholder 'dd-mm-yyyy'. The 'Destino:' column has a dropdown menu showing 'London, UK' and a date input field with the placeholder 'dd-mm-yyyy'. Below these inputs, there's a white box with the heading 'Itinerario'. Inside this box, there are two columns: 'Origen' and 'Destination'. Each column has a blue button labeled 'Ver más información'.

Al momento de ingresar todos los datos de origen y destino, la vista debe mostrar lo siguiente:

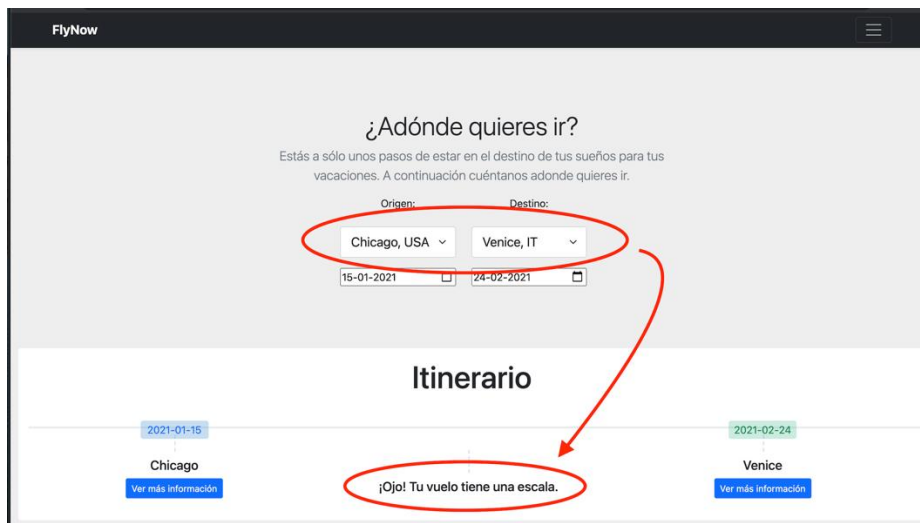


The screenshot shows the FlyNow website interface. At the top, the header "FlyNow" is visible. Below it, the main heading is "¿Adónde quieres ir?". A subtext reads: "Estás a sólo unos pasos de estar en el destino de tus sueños para tus vacaciones. A continuación cuéntanos adónde quieres ir." Below this, there are two input fields: "Origen:" with a dropdown menu showing "Boston, USA" and "Destino:" with a dropdown menu showing "Paris, FR". Below these are two date pickers: "15-01-2021" and "24-02-2021". Below the form, there is a section titled "Itinerario". It shows a timeline with two dates: "2021-01-15" and "2021-02-24". Below the first date is "Boston" and a button "Ver más información". Below the second date is "Paris" and a button "Ver más información". In the center of the timeline, it says "¡Tu vuelo no tiene una escala!".

Actualmente, los únicos vuelos que tienen escala son:

- Chicago, USA > Venecia, IT.
- Boston, USA > Paris, FR.

Y la vista lo deberá indicar de la siguiente manera:



The screenshot shows the FlyNow website interface with a red circle around the "Origen:" dropdown menu showing "Chicago, USA" and the "Destino:" dropdown menu showing "Venice, IT". Below these are two date pickers: "15-01-2021" and "24-02-2021". Below the form, there is a section titled "Itinerario". It shows a timeline with two dates: "2021-01-15" and "2021-02-24". Below the first date is "Chicago" and a button "Ver más información". Below the second date is "Venice" and a button "Ver más información". In the center of the timeline, it says "¡Ojo! Tu vuelo tiene una escala." A red arrow points from the "Origen:" dropdown menu to this message.

FlyNow

¿Adónde quieres ir?

Estás a sólo unos pasos de estar en el destino de tus sueños para tus vacaciones. A continuación cuéntanos adónde quieres ir.

Origen:

Destino:

Boston, USA

Paris, FR

15-01-2021

29-01-2021

Itinerario

2021-01-15

Boston

Ver más información

¡Ojo! Tu vuelo tiene una escala.

2021-01-29

Paris

Ver más información