

## CUE: INTERACTUANDO CON EL DOM

### REBOUND EXERCISE: SIMPLE.CO




Para resolver este ejercicio, anteriormente debe haber revisado la lectura y los videos del CUE: Interactuando con el DOM.

#### EJERCICIO:

La marca de ropa "Simple.co" ha comenzado a renovar su sitio web. Durante el tercer trimestre del año pasado, la compañía perdió el 27% de sus ventas debido a las devoluciones emitidas por compras realizadas erróneamente.

Para evitar este problema, el equipo de desarrollo de Simple.co debe incorporar una serie de cambios en el sitio web; y para ello, el gerente de desarrollo te ha solicitado utilizar jQuery, y tu conocimiento sobre los manejadores de eventos para obtener los siguientes resultados:




#### LA VISTA GENERAL SE VE ASÍ:

Carro de Compras		3 items	
	Polera Color Burdeo	= 1 ±	\$ 44.000
	Polera Color Gris	= 1 ±	\$ 44.000
	Polera Color Negro	= 1 ±	\$ 44.000

Resumen de la Compra	
3 artículos	\$132.000
ENVÍO	
Envío Express \$5.000 ▾	
CÓDIGO DE DESCUENTO	
<input type="text" value="Ingresa tu código"/> →	
PRECIO TOTAL	\$137.000
<a href="#">Realizar Compra</a>	

AL INGRESAR EL CÓDIGO DE DESCUENTO, SE MOSTRará EL SIGUIENTE CAMBIO:




**Carro de Compras**  
3 items

	Polera Color Burdeo	= 1 ±	\$ 44.000
	Polera Color Gris	= 1 ±	\$ 44.000
	Polera Color Negro	= 1 ±	\$ 44.000

**Resumen de la Compra**  
3 artículos \$132.000  
ENVÍO  
Envío Express \$5.000  
CÓDIGO DE DESCUENTO  
JQUERY2222 →  
PRECIO TOTAL \$137.000  
Realizar Compra

UNA VEZ QUE TERMINEMOS DE INGRESAR EL CÓDIGO, DEBEMOS OBTENER EL SIGUIENTE CAMBIO:




**Carro de Compras**  
3 items

	Polera Color Burdeo	= 1 ±	\$ 44.000
	Polera Color Gris	= 1 ±	\$ 44.000
	Polera Color Negro	= 1 ±	\$ 44.000

**Resumen de la Compra**  
3 artículos \$132.000  
ENVÍO  
Envío Express \$5.000  
CÓDIGO DE DESCUENTO  
JQUERY2222 →  
PRECIO TOTAL \$137.000  
Realizar Compra




A continuación, vemos tres cambios que se deben efectuar al interactuar con el botón de “Realizar Compra”:



Carro de Compras		3 items	
	Polera Color Burdeo	<input type="text" value="1"/>	\$ 44.000
	Polera Color Gris	<input type="text" value="1"/>	\$ 44.000
	Polera Color Negro	<input type="text" value="1"/>	\$ 44.000




Resumen de la Compra	
3 artículos	\$132.000
ENVÍO	
Envío Express \$5.000	
CÓDIGO DE DESCUENTO	
JQUERY2222	
PRECIO TOTAL	\$137.000
¿Estás seguro?	

Después  
de un clic

Carro de Compras		3 items	
	Polera Color Burdeo	<input type="text" value="1"/>	\$ 44.000
	Polera Color Gris	<input type="text" value="1"/>	\$ 44.000
	Polera Color Negro	<input type="text" value="1"/>	\$ 44.000

Resumen de la Compra	
3 artículos	\$132.000
ENVÍO	
Envío Express \$5.000	
CÓDIGO DE DESCUENTO	
JQUERY2222	
PRECIO TOTAL	\$137.000
¡OK!	

Después  
de un clic  
doble

Carro de Compras		3 items	
	Polera Color Burdeo	<input type="text" value="1"/>	\$ 44.000
	Polera Color Gris	<input type="text" value="1"/>	\$ 44.000
	Polera Color Negro	<input type="text" value="1"/>	\$ 44.000

Resumen de la Compra	
3 artículos	\$132.000
ENVÍO	
Envío Express \$5.000	
CÓDIGO DE DESCUENTO	
JQUERY2222	
PRECIO TOTAL	\$137.000
COMPRADO	

Al sacar el cursor de  
encima del botón