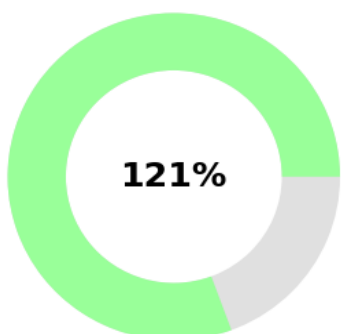


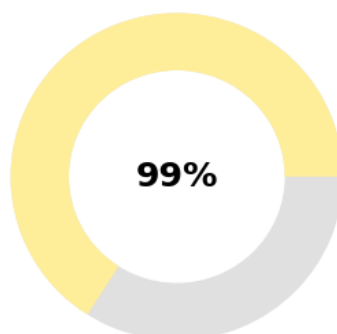
Hodnocení výkonnosti hráče

L. Haraslín

Klub:	Sparta Praha
Pozice:	ARML
Věk:	29
Výška / Váha:	182 cm / 74 kg
Odehrané minuty:	445
Datum reportu:	03.09.2025



Celkový rating vs. Liga



Celkový rating vs. TOP Kluby

Shrnutí výkonu (AI Analýza)

Výborně. Zde je hloubková, vyvážená a kritická analýza výkonu hráče Lukáše Haraslína, která syntetizuje všechna poskytnutá data.

Analýza hráče: Lukáš Haraslín (ARML)

Celkové shrnutí a profil hráče

Lukáš Haraslín je vysoce specializovaný, dynamický křídelní hráč, jehož profil je definován extrémními výkyvy mezi jednotlivými herními činnostmi. Jedná se o prototyp ofenzivního specialisty, který je naprosto elitní v útočné fázi hry, zejména v situacích jeden na jednoho a při vytváření šancí. Jeho schopnost porážet protihráče a následně ohrozit branku je na ligové poměry fenomenální a výrazně nadprůměrná i ve srovnání s hráči z TOP 3 klubů.

Tato ofenzivní dominance je však vykoupena výraznými nedostatky v ostatních aspektech hry. Jeho defenzivní přínos je hluboko podprůměrný a jeho schopnost tvořit hru pomocí komplexnějších přihrávek je značně omezená. Data jasně ukazují, že zatímco proti průměrným ligovým soupeřům je dominantní silou, proti elitním týmům jeho efektivita v klíčových prostorech klesá, což naznačuje jisté limity jeho herního stylu na nejvyšší úrovni.

Klíčové silné stránky

- Elitní driblér a tvůrce chaosu:** Haraslínova největší přednost je jeho schopnost porážet hráče v soubojích jeden na jednoho. V této disciplíně patří k absolutní špičce, a to jak v četnosti pokusů, tak v jejich úspěšnosti. Tento atribut zůstává na elitní úrovni i při srovnání s TOP 3 týmy. Jeho dynamické náběhy s míčem ('Progressive runs') a schopnost vybojovat fauly ('Fouls suffered per 90') dokazují, že je pro obrany neustálou hrozbou, která narušuje jejich strukturu a vytváří prostor pro spoluhráče.
- Vysoká produktivita a příprava šancí:** Haraslín je mimořádně produktivní v ofenzivní třetině hřiště. Jeho schopnost připravovat šance pro spoluhráče ('Příprava šancí', 'Shot assists per 90') je na ligové poměry fenomenální a i ve srovnání s

TOP 3 kluby je stále výrazně nadprůměrná. Kombinuje to s velmi vysokou frekvencí vlastní střelby ('Shots per 90'), což z něj činí komplexní útočnou hrozbu. Jeho přínos v gólech a asistencích na 90 minut je na vynikající úrovni.

- 1 **Specialista na centry a standardní situace:** Data odhalují, že Haraslín je klíčovým exekutorem centrovaných míčů, zejména z levé strany hřiště a z rohových kopů ('Corners per 90'). Kvalita jeho centrů je solidní a mírně nadprůměrná, což z něj činí cenného hráče při obléhání pokutového území a při standardních situacích, kde dokáže pravidelně dodávat nebezpečné míče do klíčových zón.

Oblasti pro zlepšení / Slabiny

- 1 **Minimální defenzivní přínos:** Toto je Haraslínova největší a nejzřetelnější slabina. Jeho zapojení do obranné fáze je na alarmujícím minimu. Jak intenzita ('Defensive duels per 90'), tak kvalita jeho obranných soubojů ('Defensive duels won') jsou hluboko pod průměrem ligy i TOP 3. Nízký počet zachycených přihrávek ('Interceptions per 90') naznačuje slabší čtení hry v defenzivě nebo neochotu podstupovat obranné úkoly. Pro moderní fotbal na nejvyšší úrovni, který často vyžaduje presink a defenzivní práci od všech hráčů, je to zásadní nedostatek.
- 1 **Omezená kreativita v kombinaci a přihrávkách:** Přestože jeho základní přihrávky ('Základní přihrávky kvalita') jsou přesné, jeho hra postrádá sofistikovanější rozměr. Kvalita jeho nadstavbových přihrávek, jako jsou chytré finální pasy nebo kolmice za obranu ('Smart passes', 'Through passes'), je na nulové úrovni. Jeho kreativita pramení téměř výhradně z individuálního driblinku a následných centrů, nikoli z kombinační schopnosti a vidění hřiště. To činí jeho hru poněkud předvídatelnou pro dobře organizované obrany.
- 1 **Pokles efektivity proti špičkovým soupeřům:** Data odhalují znepokojivý trend: zatímco Haraslín dominuje proti slabším týmům, jeho vliv v nejnebezpečnějších zónách proti TOP 3 týmům klesá. Metriky jako počet doteků v pokutovém území ('Touches in box per 90') a kvalita vytvořených šancí ('xG per 90') jsou proti elitě výrazně nižší. To naznačuje, že ačkoliv jeho driblink zůstává nebezpečný, má potíže prosadit se do finálních prostorů proti nejlepším obranám v lize.

Taktické využití a potenciál pro tým

Haraslín je ideálním hráčem pro systém, který mu umožňuje maximální volnost v ofenzivě a minimalizuje jeho defenzivní povinnosti. Nejlépe se uplatní jako klasické křídlo v rozestavení 4-3-3 nebo 4-2-3-1, kde je úkolem týmu dostat mu míč do izolovaných situací proti obránci. Je schopen sám rozhodovat zápasy proti většině ligových soupeřů.

Naopak by měl potíže v systémech založených na vysokém presinku (gegenpressing) nebo v týmech, které spoléhají na složitou a rychlou kombinaci na malém prostoru (tiki-taka), kde by jeho slabší kombinační schopnosti a defenzivní nečinnost byly přítěží.

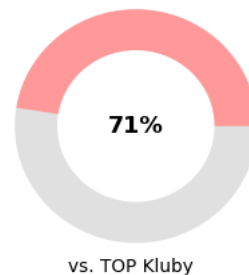
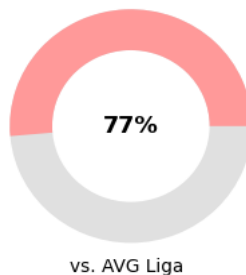
Závěrečné doporučení

Lukáš Haraslín je výjimečný ofenzivní talent s jasně definovanými, elitními přednostmi. Pro jakýkoli tým v lize, který hledá rozdílového hráče schopného individuálně změnit průběh utkání, představuje obrovskou posilu.

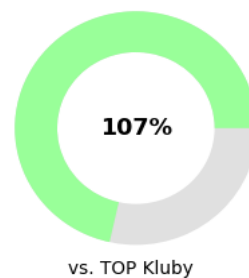
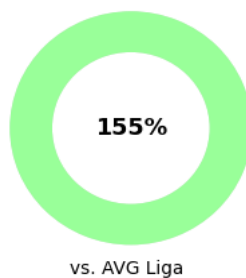
Pro přestup do špičkového TOP 3 klubu však představuje jisté riziko. Jeho jednostranné zaměření a výrazné defenzivní nedostatky by vyžadovaly značné taktické úpravy celého týmu, aby se jeho slabiny zakryly. Zatímco jeho schopnost obejít hráče je na nejvyšší úrovni, jeho nižší efektivita v klíčových prostorech proti elitním soupeřům vyvolává otázky ohledně jeho přenositelnosti výkonů na ještě vyšší úroveň (např. evropské poháry). Pro TOP klub by mohl být spíše vysoce efektivním "žolíkem" z lavičky než stabilním členem základní sestavy, od kterého se očekává komplexní herní projev.

Výkonnost v klíčových oblastech (Sekce)

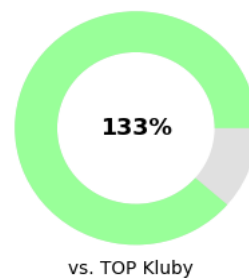
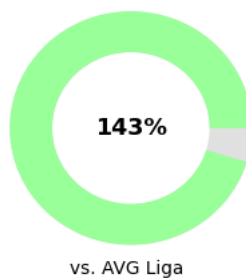
Defenziva



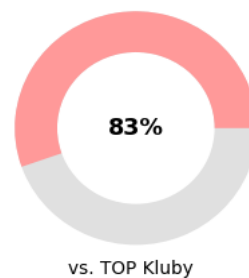
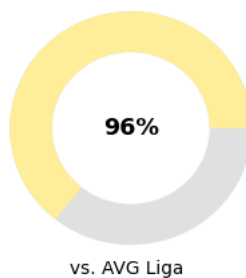
Ofenziva



Dostat se přes hráče



Přihrávky



Detailní pohled (Sub-sekce)

Sekce	Sub-sekce	vs. Liga	vs. TOP Kluby
Defenziva	Soubojová intezita na zemi	52%	55%
	Soubojová kvalita na zemi	90%	79%
Dostat se přes hráče	Počet pokusů dostat se přes hráče	139%	131%
	Úspěšnost dostat se přes hráče	147%	135%
Ofenziva	Kvalita centrů	108%	101%
	Počet centrů	114%	91%
	Příprava šancí	175%	118%
	Zakončení	153%	102%
Přihrávky	Nadstavbové přihrávky aktivita	106%	85%
	Nadstavbové přihrávky kvalita	57%	53%
	Základní přihrávky aktivita	122%	92%
	Základní přihrávky kvalita	110%	106%

Přehled všech relevantních metrik

Metrika	Hráč	Liga Ø	TOP Kluby Ø	vs. Liga	vs. TOP Kluby
Accurate back passes	97.2	89.8	91.8	108%	106%
Accurate crosses	35.7	33.0	35.3	108%	101%
Accurate crosses from left flank	35.7	35.6	35.2	100%	102%
Accurate crosses from right flank	0.0	32.0	39.7	0%	0%
Accurate forward passes	70.4	61.5	66.3	115%	106%
Accurate lateral passes	69.0	69.9	73.6	99%	94%
Accurate long passes	50.0	44.3	44.8	113%	112%
Accurate passes	79.9	71.9	75.2	111%	106%
Accurate passes to final third	73.3	62.2	64.7	118%	113%
Accurate passes to penalty area	70.6	50.0	54.6	141%	129%
Accurate progressive passes	88.9	70.0	79.1	127%	112%
Accurate short / medium passes	86.3	78.9	82.1	109%	105%
Accurate smart passes	0.0	39.2	36.3	0%	0%
Accurate through passes	0.0	35.7	36.1	0%	0%
Aerial duels per 90	1.01	2.83	2.65	36%	38%
Aerial duels per 90.1	N/A	N/A	N/A	N/A	N/A
Aerial duels won	40.0	31.7	39.6	126%	101%
Assists	1.00	2.13	3.88	47%	26%
Assists per 90	0.20	0.11	0.20	185%	102%
Average long pass length	18.8	21.7	22.6	87%	83%
Average pass length	16.7	17.5	17.1	95%	97%
Back passes per 90	7.28	5.62	7.72	130%	94%
Back passes received as GK per 90	0.20	0.21	0.29	93%	69%
Corners per 90	3.64	0.66	1.06	549%	342%
Crosses from left flank per 90	2.83	1.12	1.53	252%	185%
Crosses from right flank per 90	0	1.33	1.54	0%	0%
Crosses per 90	2.83	2.49	3.12	114%	91%
Crosses to goal box per 90	0.20	0.40	0.55	50%	36%

Metrika	Hráč	Liga Ø	TOP Kluby Ø	vs. Liga	vs. TOP Kluby
Deep completed crosses per 90	1.01	0.81	1.01	124%	100%
Deep completions per 90	2.02	1.03	1.59	196%	127%
Defensive duels per 90	2.43	4.87	4.34	50%	56%
Defensive duels won	41.7	59.0	60.3	71%	69%
Direct free kicks on target	0	7.41	20.8	0%	0%
Direct free kicks per 90	0.40	0.03	0.06	1293%	640%
Dribbles per 90	6.07	3.94	3.92	154%	155%
Duels per 90	14.8	19.8	19.4	75%	76%
Duels won	54.8	41.9	45.6	131%	120%
Effective Passing Index	1.33	1.25	1.29	106%	103%
Forward passes per 90	5.46	6.84	8.02	80%	68%
Fouls per 90	1.21	1.09	0.92	111%	132%
Fouls suffered per 90	2.02	1.30	1.36	156%	148%
Free kicks per 90	1.01	0.23	0.35	441%	286%
Goal conversion	10.5	11.0	11.7	96%	90%
Goals	2.00	3.87	5.88	52%	34%
Goals per 90	0.40	0.20	0.32	199%	125%
Head goals	0	0.33	0.25	0%	0%
Head goals per 90	0	0.02	0.01	0%	0%
Interceptions per 90	1.01	2.51	2.29	40%	44%
Key passes per 90	0.81	0.48	0.71	168%	115%
Lateral passes per 90	8.49	6.89	9.12	123%	93%
Long passes per 90	1.21	1.78	1.99	68%	61%
Loose ball duels per 90	1.81	2.72	2.68	67%	68%
Loose ball duels won	55.5	31.4	39.3	177%	141%
Matches played	7.00	25.9	24.9	27%	28%
Minutes played	445	1617	1567	28%	28%
Non-penalty goals	1.00	3.48	5.00	29%	20%
Non-penalty goals per 90	0.20	0.18	0.28	110%	71%

Metrika	Hráč	Liga Ø	TOP Kluby Ø	vs. Liga	vs. TOP Kluby
Offensive duels per 90	9.51	9.33	9.72	102%	98%
Offensive duels won	59.6	37.7	38.9	158%	153%
PAJ Interceptions	2.17	3.62	4.05	60%	54%
PAJ Sliding tackles	0.87	0.27	0.33	324%	260%
Passes per 90	29.1	24.3	31.7	120%	92%
Passes to final third per 90	3.03	2.43	3.34	125%	91%
Passes to penalty area per 90	3.44	2.67	3.33	129%	103%
Penalties taken	1.00	0.52	1.00	193%	100%
Penalty conversion	100.0	15.1	35.0	663%	286%
Progressive passes per 90	5.46	4.25	4.55	128%	120%
Progressive runs per 90	3.24	2.02	2.33	161%	139%
Received long passes per 90	2.43	1.67	2.26	145%	108%
Received passes per 90	25.9	16.4	23.4	158%	111%
Red cards	0	0.19	0	0%	N/A
Red cards per 90	0	0.01	0	0%	N/A
Second assists per 90	0.20	0.05	0.06	437%	364%
Short / medium passes per 90	25.1	20.2	26.7	124%	94%
Shot assists per 90	1.82	1.03	1.37	177%	133%
Shots	19.0	31.3	46.4	61%	41%
Shots blocked per 90	0	0.10	0.09	0%	0%
Shots on target	36.8	35.9	43.1	103%	85%
Shots per 90	3.84	1.73	2.76	222%	139%
Sliding tackles per 90	0.40	0.18	0.19	218%	213%
Smart passes per 90	0	0.21	0.20	0%	0%
Successful attacking actions per 90	6.3	3.6	4.6	173%	136%
Successful defensive actions per 90	2.4	5.5	5.1	44%	47%
Successful dribbles	63.3	51.6	56.0	123%	113%
Third assists per 90	0	0.03	0.04	0%	0%
Through passes per 90	0.20	0.34	0.34	59%	59%

Metrika	Hráč	Liga Ø	TOP Kluby Ø	vs. Liga	vs. TOP Kluby
Touches in box per 90	4.25	2.94	4.84	144%	88%
Yellow cards	1.00	2.93	2.12	34%	47%
Yellow cards per 90	0.20	0.17	0.16	116%	129%
xA	1.04	2.37	3.61	44%	29%
xA per 90	0.21	0.13	0.19	162%	111%
xG	1.58	3.77	6.19	42%	26%
xG per 90	0.32	0.21	0.37	154%	86%