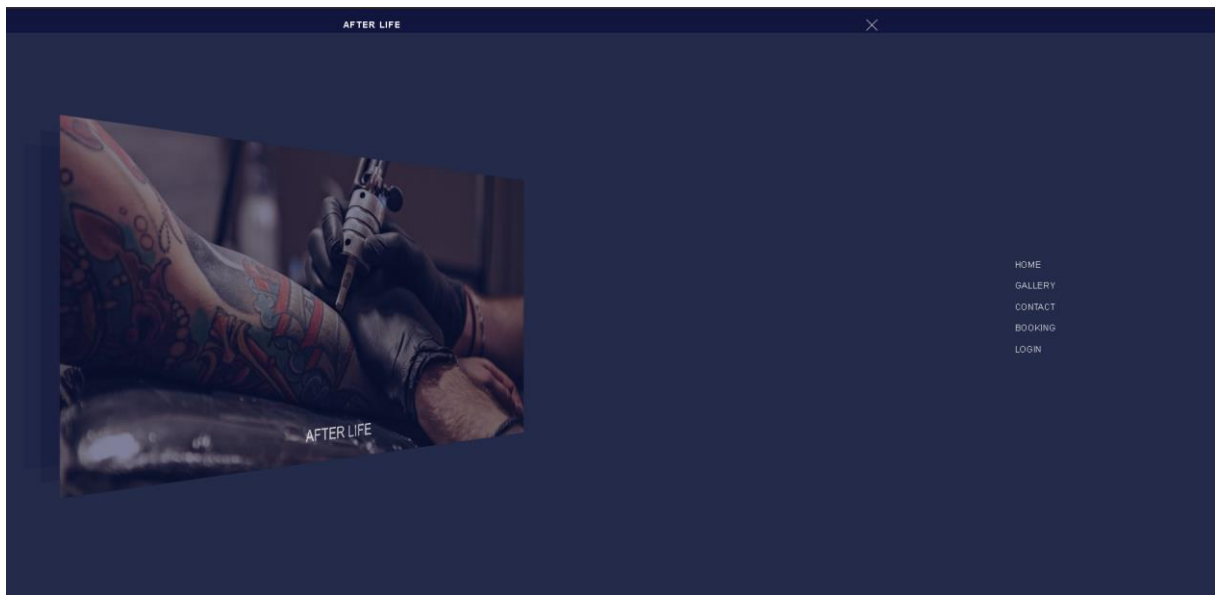


Index.php to strona startowa na której znajduje się wprowadzający slideshow.


Po kliknięciu w 3 paski po prawej stronie ekranu ukaże się hamburger menu który prowadzi do 4 podstron:

- „Gallery” to podstrona zawierająca galerie zdjęć naszego studia tatuażu
- „Contact” to podstrona gdzie umieszczone są najważniejsze informacje dotyczące kontaktu ze studiem
- „Booking” to podstrona gdzie możemy dokonać rezerwacji terminu naszego zabiegu
- „Login” to podstrona gdzie możemy się zalogować lub utworzyć nowe konto. Posiadanie konta jest konieczne w procesie rezerwacji terminu inaczej nie będziemy mieli dostępu do podstrony gdzie rezerwujemy termin. Przy próbie wejścia na podstronę booking nie będąc zalogowanym automatycznie zostaniemy przeniesieni do podstrony login.
- „Home”-Index.php.
- „X” - zamyka hamburger menu .



Gallery.php

Podstrona na której znajduje się galeria naszego salonu tatuażu. Jest to galeria typu lightbox – po kliknięciu na zdjęcie pokaże nam się w trybie pełnoekranowym(zależy od rozdzielczości zdjęcia). W trybie pełnoekranowym możemy przewijać zdjęcia do przodu i do tyłu "<", ">" oraz mamy opcję zamknij tryb pełnoekranowy „X”

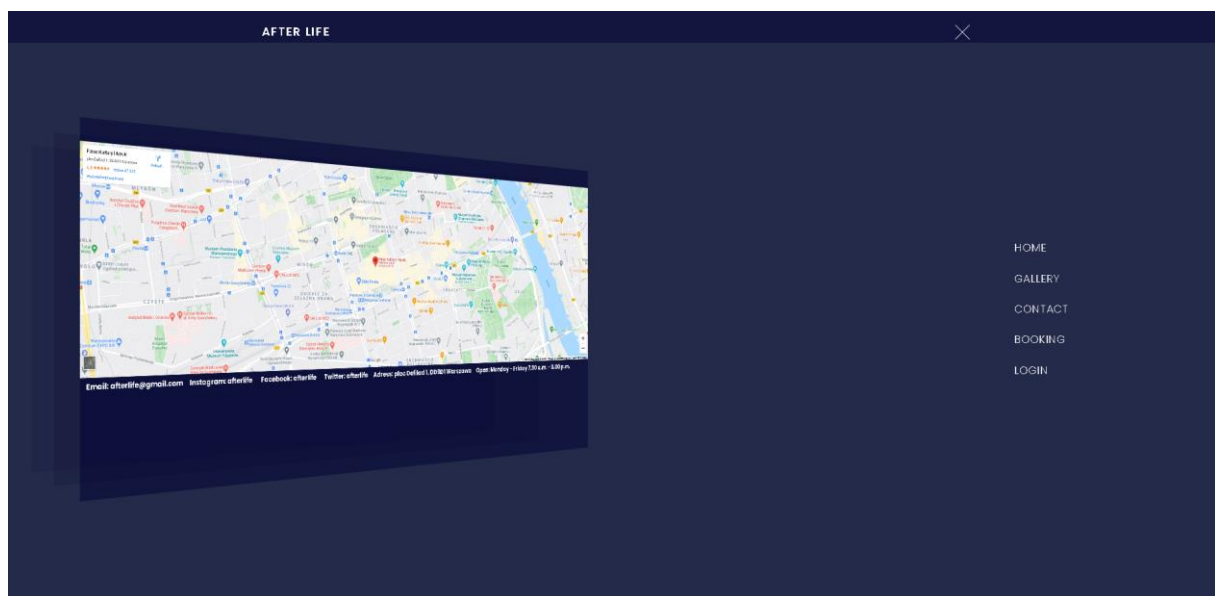
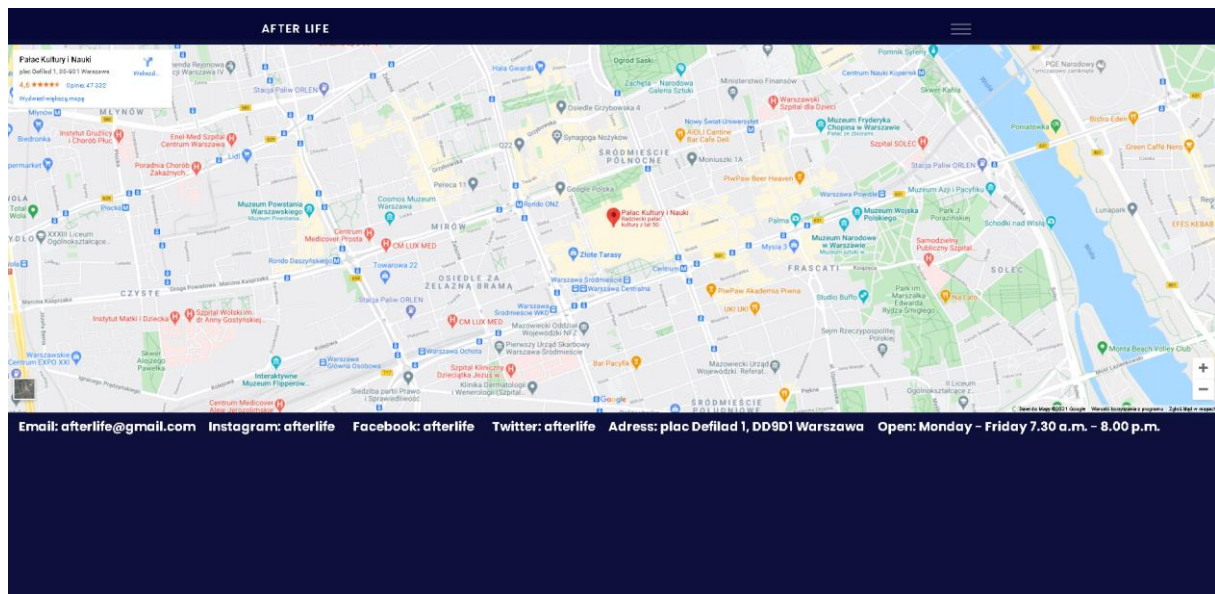


Contact.php

Podstrona na której znajdują się informacje na temat lokalizacji oraz danych kontaktowych naszego salonu tatuażu.

Mapa to interaktywne google maps z wrzuconą lokalizacją pałacu kultury i nauki.

Pod mapą znajdują się hiperłącza do poczty, portali społecznościowych oraz lokalizacja i godziny otwarcia.



Rezerwacja terminu

Aby zarezerwować termin należy założyć konto na stronie studia

The screenshot shows the 'AFTER LIFE' website with a dark blue background. At the top left is the text 'AFTER LIFE' and at the top right is a hamburger menu icon. The page features two main forms: 'Login' and 'Registration'.

Login Form:

- Label: e-mail address
- Input field: (empty)
- Label: Password
- Input field: (empty)
- Button: LOGIN

Registration Form:

- Label: Name
- Input field: (empty)
- Label: Surname
- Input field: (empty)
- Label: e-mail address
- Input field: example@gmail.com
- Label: Telephone number
- Input field: (empty)
- Label: Password
- Input field: (empty)
- Label: I'm adult
- Input field: ☐
- Button: REGISTER

W zakładce Registration wpisujemy kolejno imię, nazwisko, adres email, numer telefonu, hasło oraz musimy być pełnoletni.

Panel posiada zabezpieczenia przed błędnymi informacjami.

pole name i surname jest skończone nie można wpisywać liter w nieskończoność.

pole e-mail ,telephone number oraz password oraz hasło musi zostać wypełnione zgodnie z wytycznymi które podaje strona inaczej pokaże się błąd.

This screenshot shows the same 'AFTER LIFE' website, but with the 'Registration' form filled out with specific data. An error message is displayed over the 'e-mail address' field.

Registration Form Data:

- Name: Hubert
- Surname: Krol
- e-mail address: hubert
- Telephone number: 12-123-123
- Password: (empty)
- I'm adult: ☐

Error Message:

Uwzględnij znak „@” w adresie e-mail. W adresie „hubert” brakuje znaku „@”.

AFTER LIFE

Login

e-mail address

Password

LOGIN

Registration

Name

Hubert

Surname

Krol

e-mail address

example@gmail.com

Telephone number

12-123-123

!

Podaj wartość w wymaganym formacie.
12-123-123-123

I'm adult ☐

REGISTER

AFTER LIFE

Login

e-mail address

Password

LOGIN

Registration

Name

Hubert

Surname

Krol

e-mail address

example@gmail.com

Telephone number

12-123-123-123

Password

...

!

Podaj wartość w wymaganym formacie.
Must contain at least one number and one uppercase and lowercase letter, and at least 8 or more characters

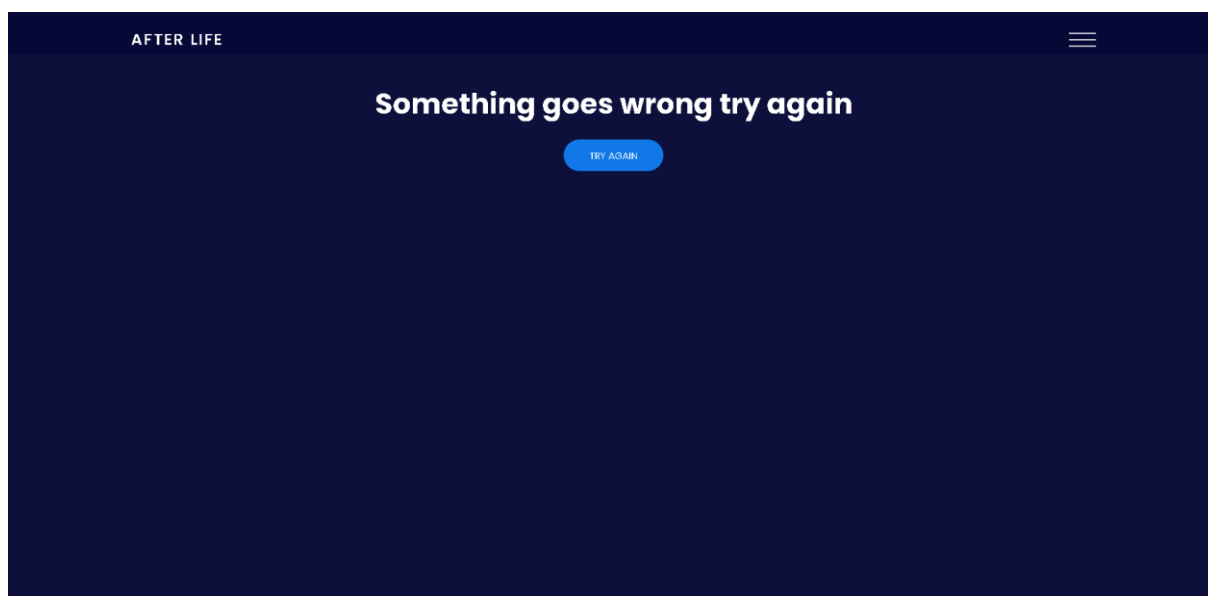
REGISTER

Hasło musi mieć przynajmniej 8 znaków małą i dużą literę oraz liczbę

The screenshot shows the 'AFTER LIFE' website interface. It features a dark blue header with the site name on the left and a hamburger menu on the right. The main content area is divided into two columns. The left column, titled 'Login', contains fields for 'e-mail address' and 'Password', followed by a blue 'LOGIN' button. The right column, titled 'Registration', contains fields for 'Name' (filled with 'I'), 'Surname' (filled with 'Krol' and a tooltip 'Wypełnij to pole.'), 'e-mail address' (filled with 'example@gmail.com'), 'Telephone number' (filled with '12-123-123-123'), and 'Password' (masked with dots). Below these is a checked 'I'm adult' checkbox and a blue 'REGISTER' button.

Po poprawnym wypełnieniu formularza klikamy w przycisk register i utworzy nam się nowe konto.

W przypadku gdy konto o takim samym adresie email już istnieje zostaniemy przeniesieni na stronę error.php. gdzie klikamy „try again”.

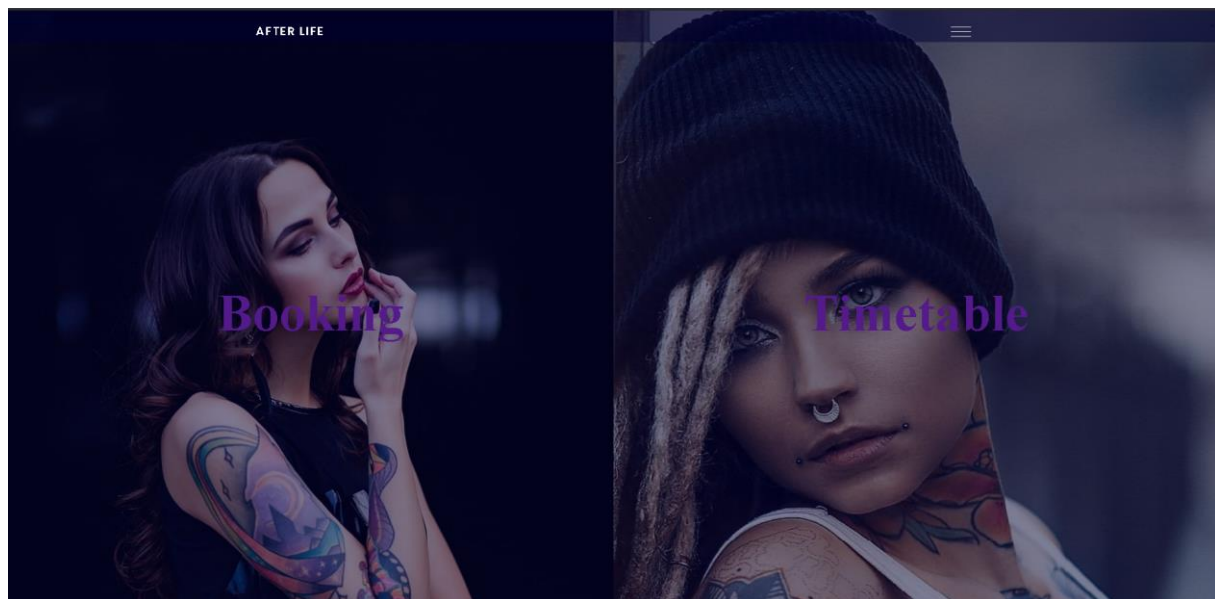


Gdy posiadamy już konto przechodzimy do logowania.

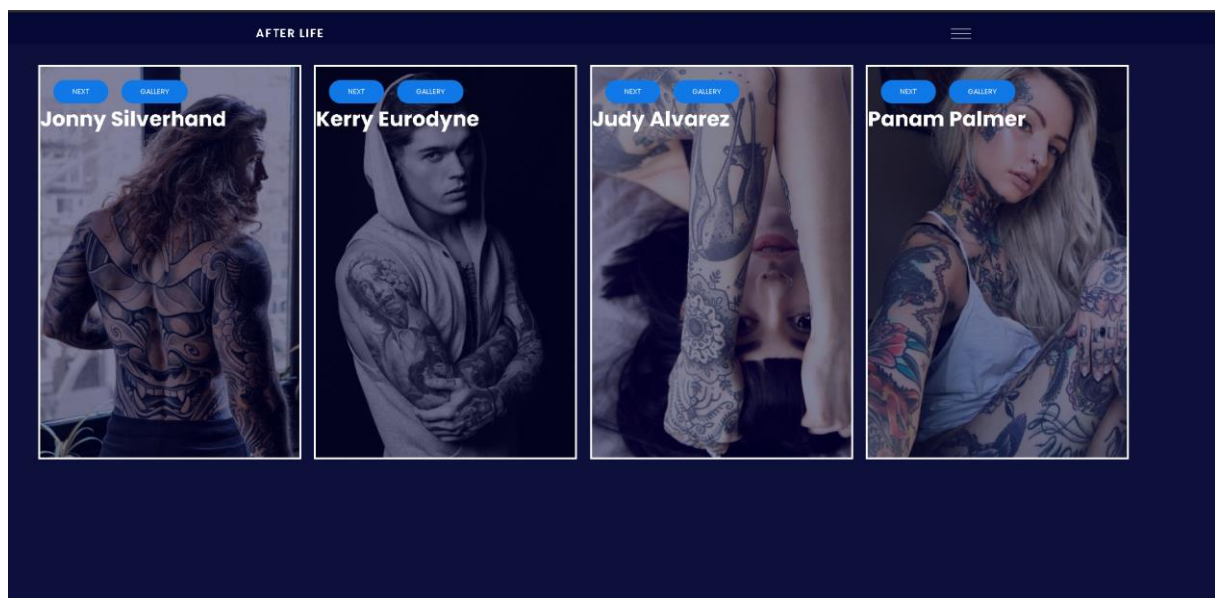
Po zalogowaniu zostaniemy przeniesieni do zakładki gdzie dostaniemy wybór

Zakładka booking – tworzymy nowe zamówienie

Zakładka Timetable – mamy podgląd naszych zamówień



Wybór wykonawcy „next” przenosi nas do kolejnego kroku rezerwacji „gallery” przenosi nas do galerii studia



Formularz dotyczący naszego przyszłego tatuażu

Kolejno: kolor czarno-biały/kolorowy, rozmiar tatuażu, położenie, opis oraz data

Pole data to formularz google zmodyfikowany restrykcjami:

-nie można zaznaczyć weekendu.

-nie można zaznaczyć przeszłej daty.

Wszystkie pola muszą być wypełnione oraz mają limit wpisywania znaków

„Next”

AFTER LIFE

Fill out the form to share your tattoo idea with artist.

Do you want color?

☐ Yes ☐ No

What size do you want?(cm)

Width: Height:

Where would you like the tattoo?

Add description:

Choose the date:

NEXT

AFTER LIFE

Fill out the form to share your tattoo idea with artist.

Do you want color?

☒ Yes ☐ No

What size do you want?(cm)

Width: Height:

Where would you like the tattoo?

Add description:

Choose the date:

NEXT

AFTER LIFE

Fill out the form to share your tattoo idea with artist.

Do you want color?

☒ Yes ☐ No

What size do you want?(cm)

Width: Height:

Wartość nie może być większa niż 100.

Where would you like the tattoo?

Add description:

Choose the date:

NEXT

AFTER LIFE

Fill out the form to share your tattoo idea with artist.

Do you want color?

☒ Yes ☐ No

What size do you want?(cm)

Width: Height:

Where would you like the tattoo?

July 2021

pon	wto	śro	czw	pią	sob	nie
1	2	3	4	5	6	7
8	9	10	11	12	13	14
15	16	17	18	19	20	21
22	23	24	25	26	27	28
1	2	3	4	5	6	7
8	9	10	11	12	13	14

Close

Next

Wybór godziny

AFTER LIFE

Choose hour

09:00

11:00

14:00

17:00

Wybór wolnej godziny zabiegu. Do wyboru są 4 pory w ciągu dnia w przypadku gdy któraś godzina jest zajęta to nie pojawi się ona jako wybór. Np:

Choose hour

08:00

11:00

17:00

Choose hour

08:00

11:00

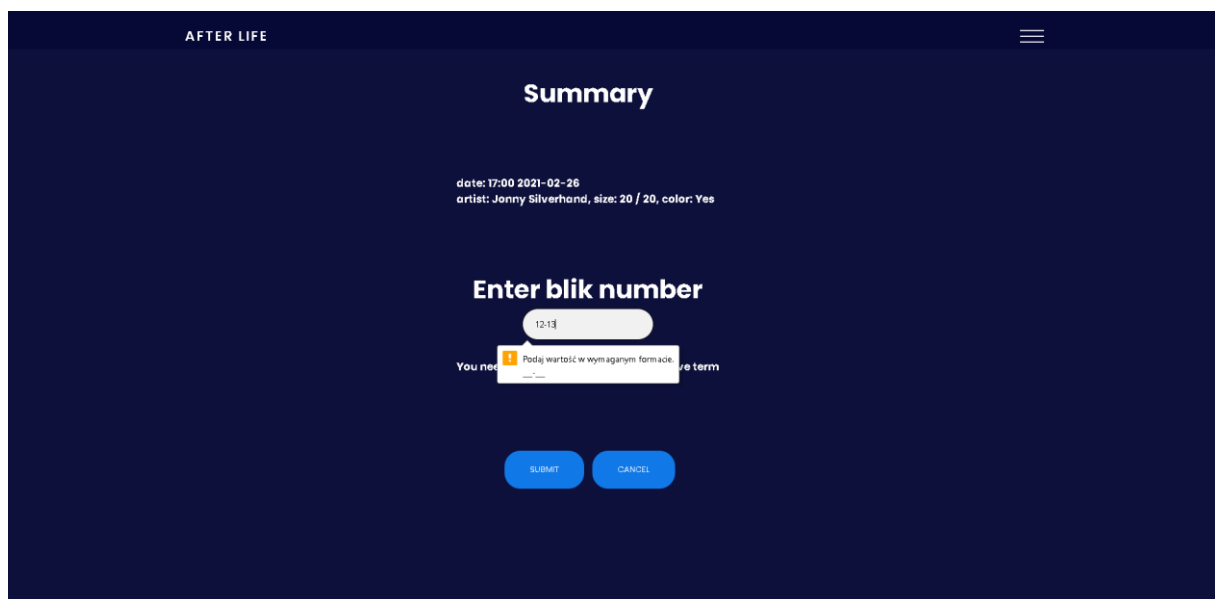
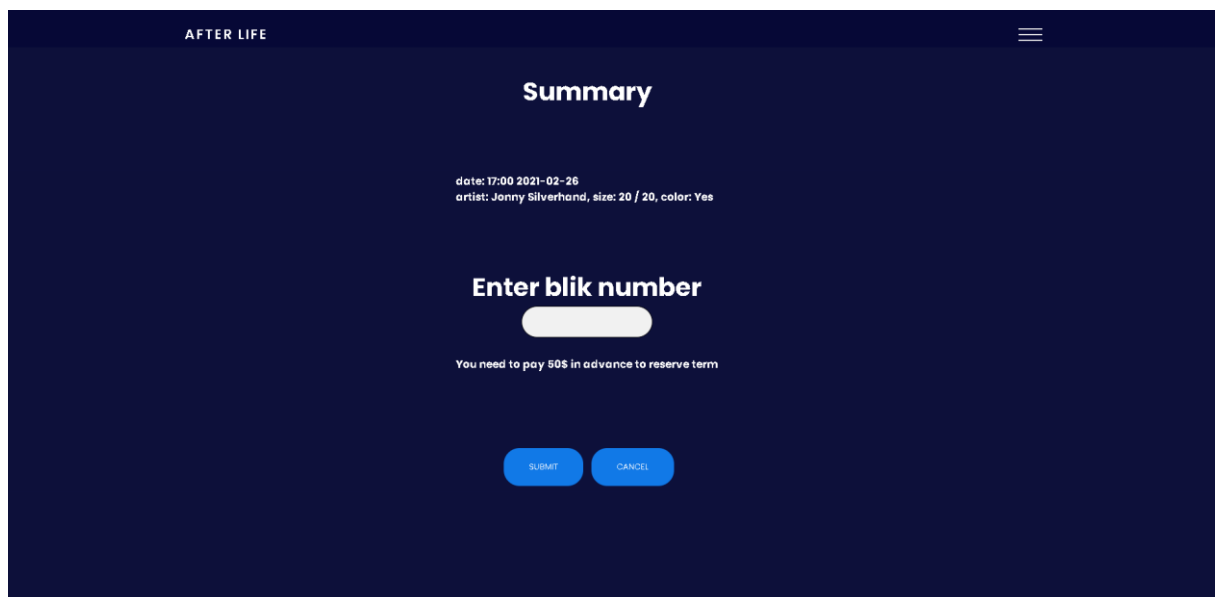
Choose hour

No terms

GO BACK

W tym przypadku wszystkie terminy są zajęte a przycisk wraca nas do formularza dotyczącego tatuażu.

Podsumowanie:

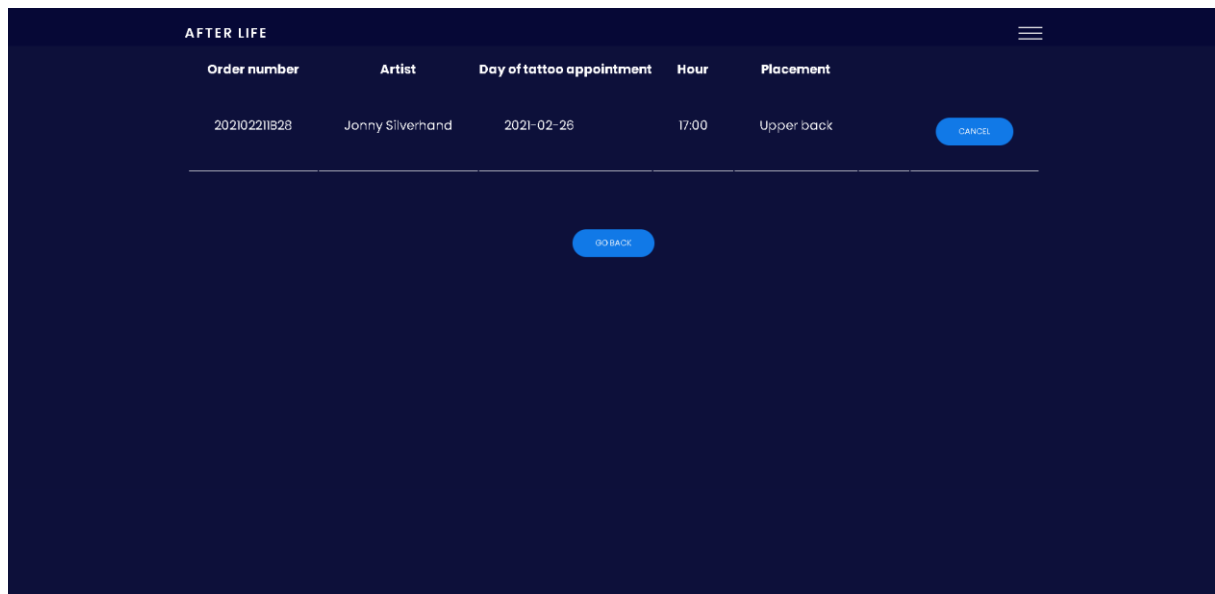


Pobrane od użytkownika informację są mu przedstawiane oraz by dokonać zapisu musimy dać zadek w wysokości 50 \$ za pomocą blika.

„Submit” wysyła dane do bazy danych i termin został zarezerwowany jednocześnie przenosi nas do zakładki „timetable” gdzie sa wszystkie nasze zamówienia

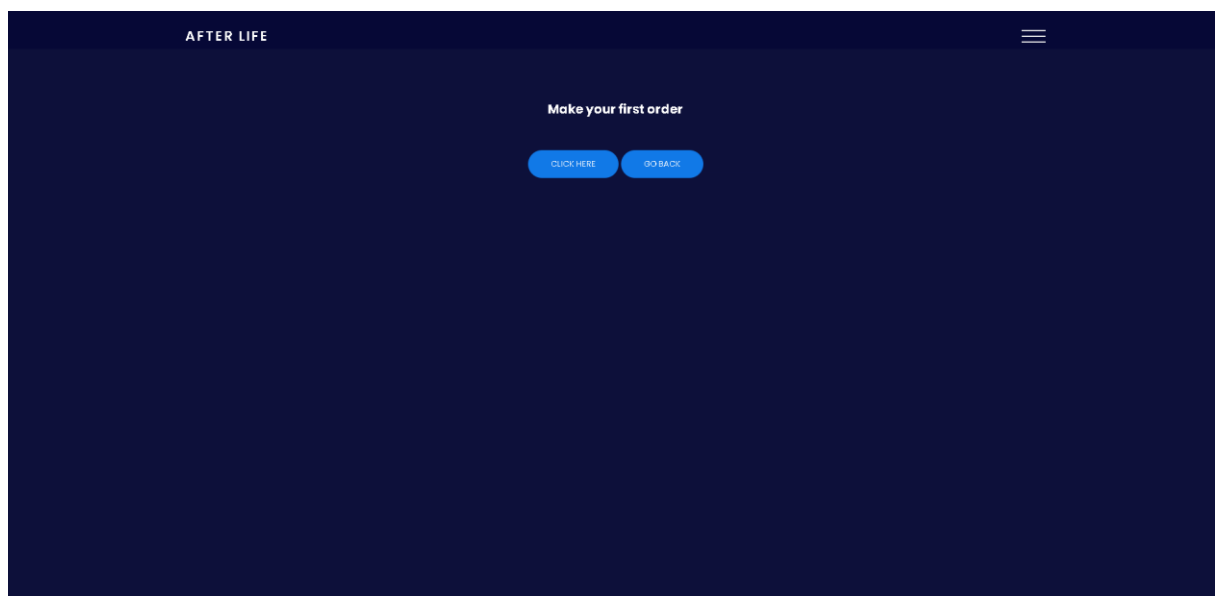
„Cancel” przenosi nas do zakładki wyboru między zamawianiem a podglądem zamówień

Termin do danego artysty jest unikatowy



„Timetable” to podgląd naszych zamówień

W przypadku gdy na naszym koncie nie ma zamówienia strona pokaże nam okno w którym przycisk „click here” przeniesie nas do do tworzenia nowej rezerwacji



Wszystko jest responsywne