

Adres aplikacji do testowania : <https://beta.weeb.tv/channels>

#### Założenia do testów:

Imię i nazwisko testera : Marcin Król

E-mail: krolmarcinn@gmail.com

Data i godzina wykonania testów: 19.06.2020 godz. 12:30

Środowisko:

- OS: Windows 10 Pro x64
- Przeglądarka : Microsoft Edge Wersja 83.0.478.54 (Oficjalna kompilacja) (wersja 64-bitowa)

#### WNIOSKI:

Elementy aplikacji poddawane testom:

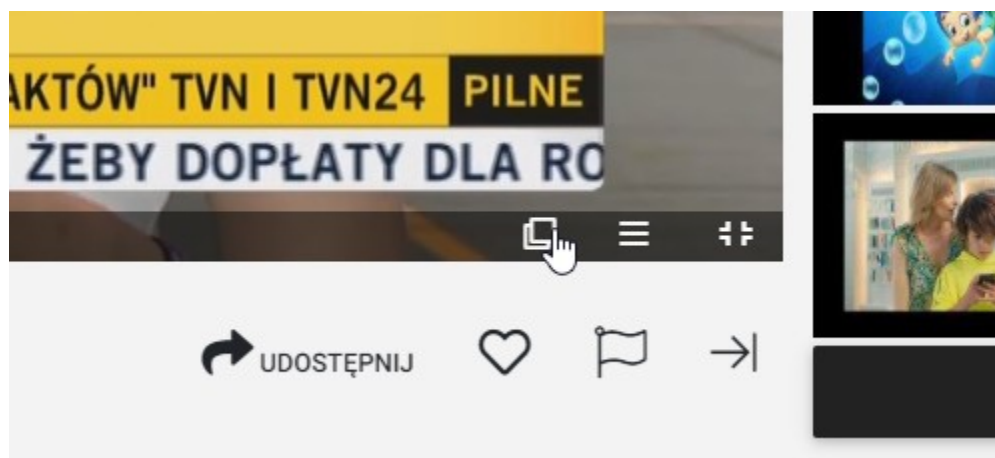
1. Strona startowa – działanie poprawne, brak informacji o polityce prywatności
2. Odtwarzanie kanału – działanie poprawne – wykryto drobne defekty
3. Dział rejestracji użytkownika – nie działa – brak kodu z obrazka
4. Dział logowania – działa – wykryto brak możliwości przypomnienia hasła

#### DEFEKTY:


1. Po wejściu na daną stronę internetową nie wyświetla się komunikat o plikach cookies wraz z przyciskiem dotyczącym ich akceptacji .

2. Nie wyświetla się opis stworzenia miniaturki, ustawienia jakości, utworzenia widoku pełnoekranowego.

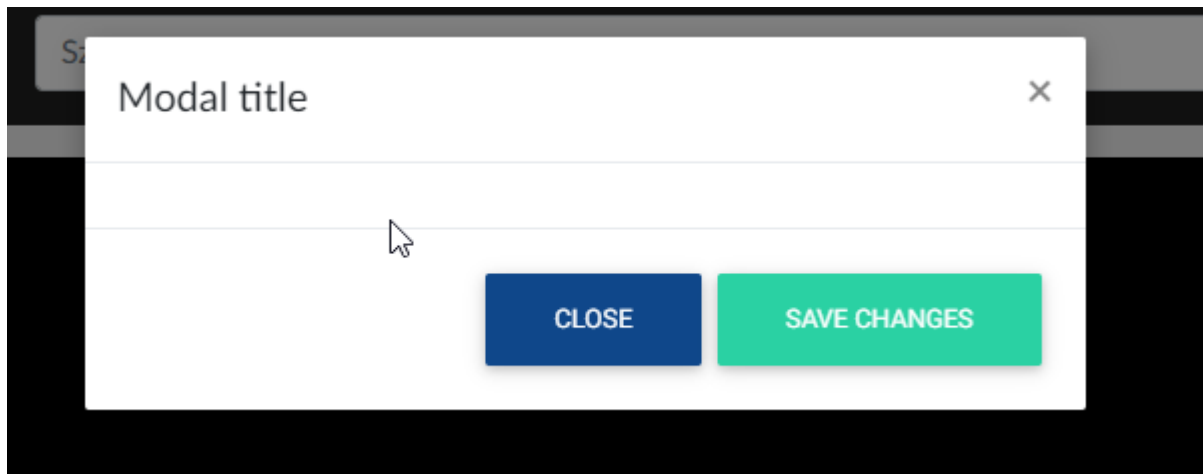
Po utworzeniu miniaturki transmisji, a następnie powrocie do strony głównej miniaturka transmisji znika.



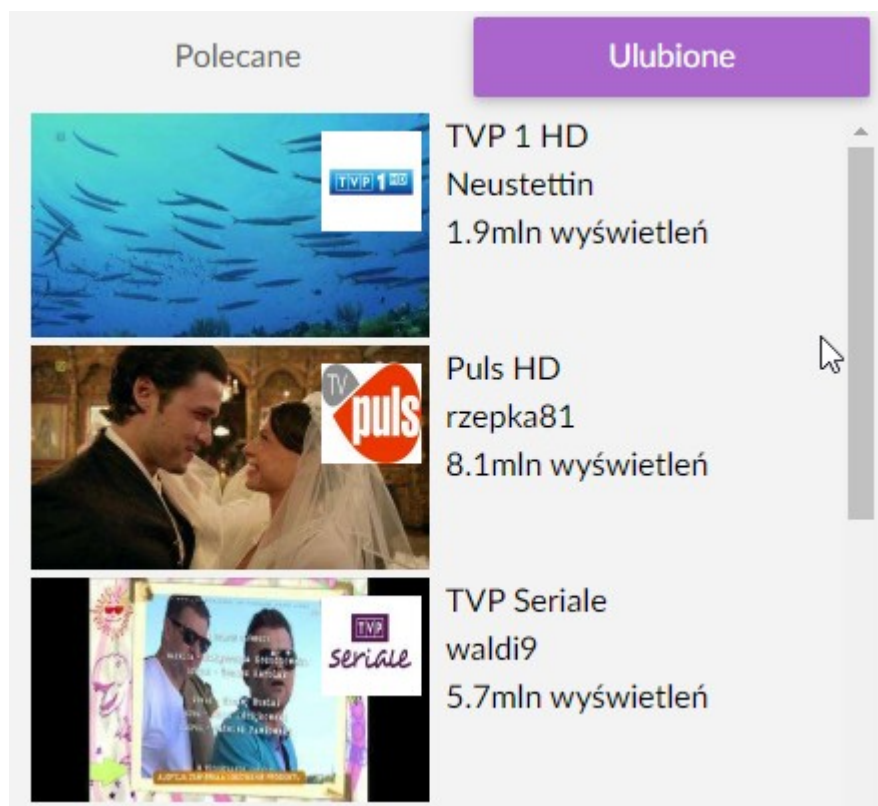
3. Brak informacji o konieczności zalogowania, aby dodać kanał do ulubionych po kliknięciu ikony <Dodaj do ulubionych> pod odtwarzaniem kanału.



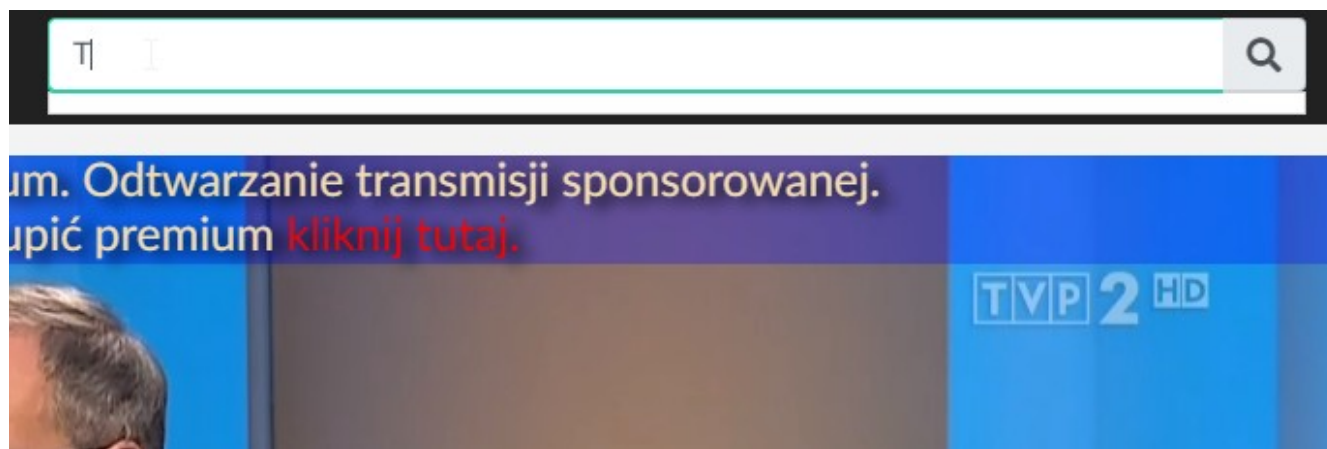
4. Brak możliwości udostępnienia kanału po kliknięciu w <Udostępnij>, które znajdziemy pod odtwarzaczem danego kanału.



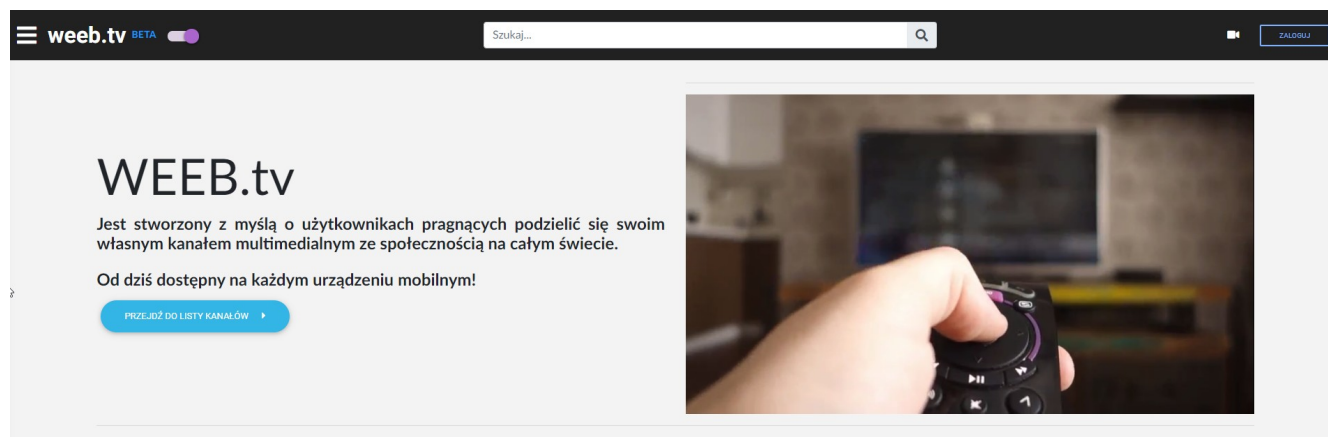
5. Pomimo nie dodania żadnego kanału do “Ulubione” kanały z zakładki “Polecane” występują również w zakładce “Ulubione”.



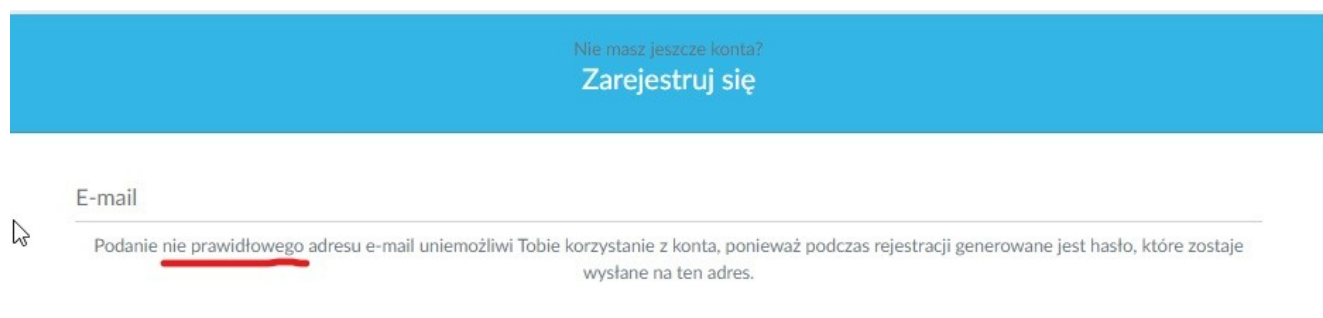
6. Nie wyświetla się propozycja kanału po wpisaniu litery np. "T". Dopiero po wpisaniu końcowej frazy np. "TVP", wyszukiwarka proponuje dany kanał telewizyjny.



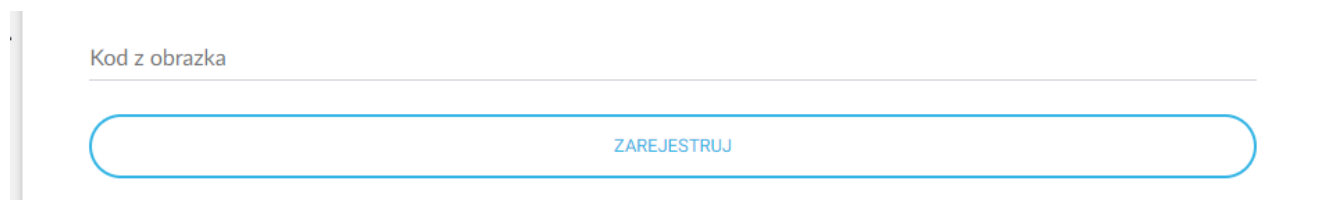
7. Po kliknięciu w <Zgłoś naruszenie> pod transmisją kanału, zostajemy przekierowani na stronę główną zamiast do strony opisującej zdarzenie naruszenia.



8. W dziale rejestracji użytkownika występuje błąd w pisowni przy słowie “nieprawidłowego”.



9. Nie wyświetla się kod obrazka, który jest niezbędny do rejestracji nowego użytkownika w serwisie.



10. Po kliknięciu w <Polityka prywatności> oraz <Regulamin serwisu> nie zostajemy bezpośrednio przekierowani na stronę z polityką prywatności oraz regulaminem serwisu.

Poprzez kliknięcie Zarejestruj akceptujesz naszą [Politykę prywatności](#) oraz Regulamin serwisu.

11. Po wpisaniu nieprawidłowych danych logowania (błędny email), strona nie informuje o braku zarejestrowanego użytkownika na podanym adresie email. Wyświetla natomiast propozycję zmiany ustawień cookies i sesji.

The screenshot shows a web interface with a yellow warning banner at the top. The banner contains a warning icon and text stating that cookies and sessions are disabled in the browser, preventing login, and suggesting to enable them. Below the banner is a blue header with the text 'Zaloguj się'. The main form area has two input fields: 'E-mail lub login jeżeli posiadasz' and 'Hasło'. Below these fields is a checkbox labeled 'Zapamiętaj mnie' and a link 'Zapomniałeś hasło?'. At the bottom of the form is a blue button labeled 'ZALOGUJ'.

⚠️ Prawdopodobnie Twoja przeglądarka ma wyłączone technologie cookies i session (ciastek i sesji), logowanie z tego powodu nie jest możliwe technicznie. Włącz ciasteczka lub sesję, aby móc się zalogować!

### Zaloguj się

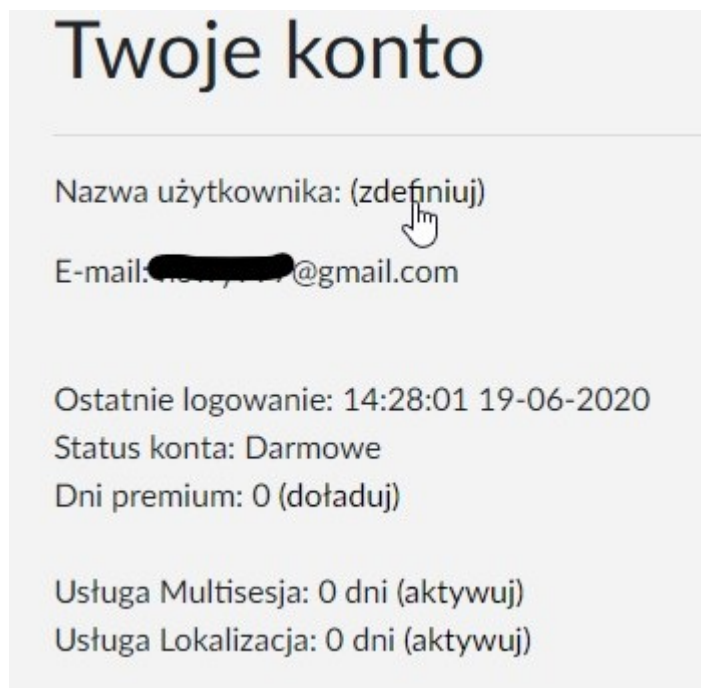
E-mail lub login jeżeli posiadasz

Hasło

☐ Zapamiętaj mnie    [Zapomniałeś hasło?](#)

ZALOGUJ

12. Po zalogowaniu użytkownika, po kliknięciu <zdefiniuj> w sekcji “Twój profil” nie możemy nadać użytkownikowi nowej nazwy użytkownika.



13. Po kliknięciu w <Zapomniałeś hasło?> w dziale logowania, strona nie przekierowuje nas na formularz odzyskiwania hasła.

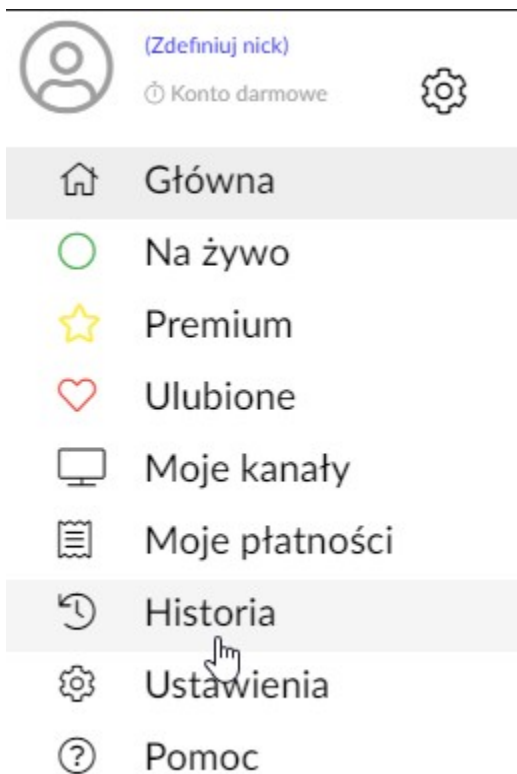
14. W dziale “Kontakt” pod frazą “Kontakt z nami” wyświetla się tekst napisany łaciną, zamiast w języku polskim.



15. Brak działania po kliknięciu w <Informacje>, <Pomoc>, <Historia>, które znajdziemy w Menu po lewej stronie strony internetowej.

Informacje Kontakt  
Regulamin Prywatność  
Polityka nadużyć  
Polityka refundacji i zwrotów

© WEEB.tv 2010-2020



16. W sekcji “Kontakt” po wysłaniu formularza kontaktowego występuje literówka w wyrazie “Dziękujemy”. Dodatkowo, wystąpił brak opisu wyboru czego dotyczy zgłoszenie.

Dziękujemy za zgłoszenie. Skontaktujemy się z tobą mailowo

## Kontakt z nami

Lorem ipsum dolor, sit amet consectetur adipisicing elit. Id quam sapiente molestiae numquam quas, voluptates omnis nulla ea odio quia similique corrupti magnam, doloremque laborum.

Email ogólny: tv@weeb.tv

Email techniczny: tech@weeb.tv

Imię

E-mail kontaktowy

Temat

Wybierz czego dotyczy twoje zgłoszenie

Option 1

Option 2

Option 3

WYŚLIJ

## SUGESTIE:

1. Możliwość oglądania kanału w formie miniaturki również na stronie głównej strony weeb.tv
2. Po wpisaniu w wyszukiwarke kanałów np. “TVP”, “HBO”, powinna istnieć możliwość kliknięcia ikony <Wyszukaj>. Strona następnie powinna przekierować nas na stronę na której znajdziemy wszystkie kanały z tytułem zawierającym w sobie “TVP” lub “HBO”.



## OCENA:

Strona działa poprawnie, posiada jeden krytyczny błąd – brak możliwości rejestracji nowego użytkownika. Testy wykryły kilka defektów funkcjonalnych tj. brak możliwości sprawdzenia historii oglądanych kanałów, brak możliwości przypomnienia hasła. Zaleca się sprawdzenie strony na innych przeglądarkach.