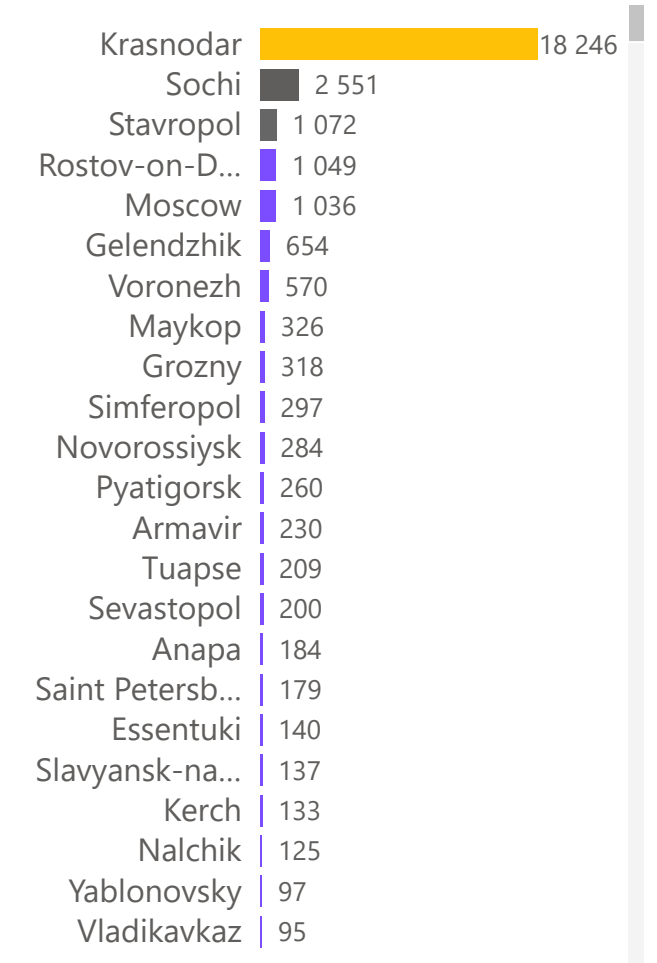


33 033

Конверсия по городам



City

Поиск

☐ Abakan

☐ Abinsk

☐ Abu Dhabi

☐ Achinsk

☐ Adygeysk

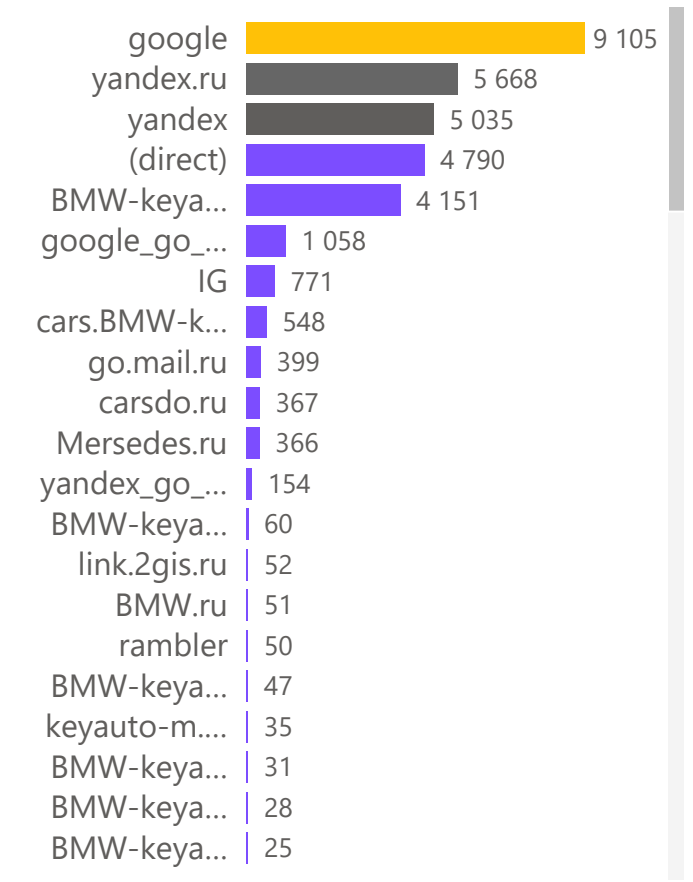
☐ Afipsky

☐ Agoi

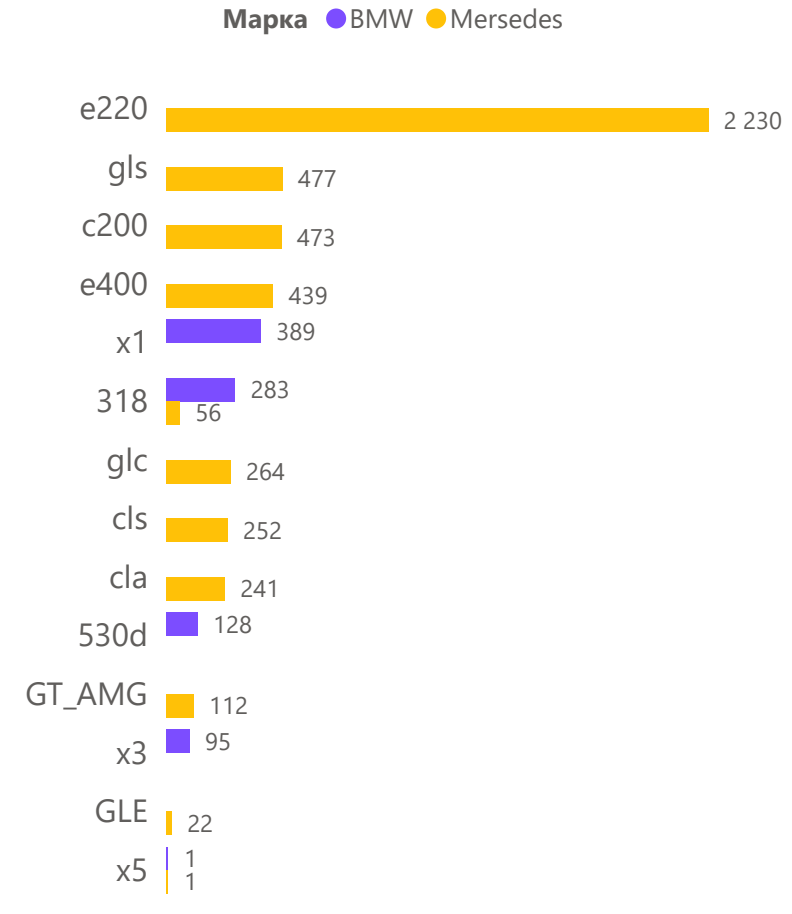
☐ Aksay



Конверсии по Поисковым площадкам (Source)



Конверсия по Моделям и Маркам



Марка	Сумма Конверсия
<div>Mercedes</div>	17 175
	12 608
e220	2 230
gls	477
c200	473
e400	439
glc	264
cls	252
cla	241
GT_AMG	112
318	56
GLE	22
x5	1
<div>BMW</div>	15 858
	14 962
x1	389
318	283
Всего	33 033



# Анализ продаж

Фильтр по марке

Все

Фильтр по модели

Все

Фильтр по региону

Все

Фильтр по городу

Все

Фильтр по девайсам

Все

Фильтр по дате

01.01.2020



17.02.2020



## Воронка продаж

40 052

Кол-во уникальных посетителей

31 806

Конверсия разницы

22 661

Конверсия для Сессии

10 945

Приход к дилеру

2 566

Сумма продаж

5 111 452

Средняя стоимость автомобиля

0,491

Продажа для Краснодарского края

13 235,7

Среднее значение

460 334

Сумма

Region	Sessions	Конверсия	Приход к дилеру	Просчет стоимости модели	Продажа
<div>+ Krasnodar Krai</div>	57 481	23 849	12232	6139	<div><div></div></div> 3 000
<div>+ Stavropol Krai</div>	3 818	1 642	865	423	<div><div></div></div> 221
<div>+ Rostov Oblast</div>	2 817	1 160	764	380	<div><div></div></div> 175
<div>+ Moscow</div>	2 298	1 036	565	284	<div><div></div></div> 146
<div>+ Crimea</div>	1 643	667	360	183	<div><div></div></div> 102
<div>+ Voronezh Oblast</div>	1 340	571	399	190	<div><div></div></div> 95
<div>+ Adygea</div>	1 050	460	270	145	<div><div></div></div> 85
<div>+ Chechnya</div>	772	318	262	130	<div><div></div></div> 69
<div>+ (not set)</div>	739	278	196	102	<div><div></div></div> 44
<div>+ Moscow Oblast</div>	615	310	164	86	<div><div></div></div> 44
<div>+ Saint Petersburg</div>	434	179	110	50	<div><div></div></div> 27
<div>+ Sevastopol' city</div>	491	200	107	50	<div><div></div></div> 27
<div>+ Kabardino-Balkaria</div>	309	129	82	42	<div><div></div></div> 19
<div>+ Republic of Bashkortostan</div>	241	93	60	42	<div><div></div></div> 19
<div>+ Republic of Dagestan</div>	265	107	70	35	<div><div></div></div> 19
<div>+ Karachay-Cherkessia</div>	220	92	80	30	<div><div></div></div> 18
<div>+ Sverdlovsk Oblast</div>	244	96	61	29	<div><div></div></div> 15
<div>+ North Ossetia–Alania</div>	244	95	57	34	<div><div></div></div> 14
<div>Всего</div>	79 060	33 033	16536	8271	<div><div></div></div> 4 080

Sessions

79 060

Конверсия

33 033 (42%)

Приход к дилеру

16 536 (21%)

Просчет стоимости модели

8 271 (10%)

Продажа

4 080 (5%)

## Продажи по Модель и Марка

