


SILAHKAN KUNJUNGI

<https://github.com/Kuatsutopo/MPIBALAKU>

MULTIMEDIA PEMBELAJARAN INTERAKTIF BALAKU 1

4. scene 1 intro dan pengaturan

4.1 Pendahuluan Dumper pembatik



Notes:

4.2 Halaman Muka



Notes:

4.3 Informasi



Notes:

4.4 Informasi



Notes:

4.5 Informasi



Notes:

4.6 Informasi



Notes:

4.7 Informasi



Notes:

4.8 Informasi



Notes:

4.9 Informasi



Notes:

4.10 Informasi



Notes:

4.11 Profil Pengembang



Notes:

1. intro, Menu Utama, dan Materi Utama

1.1 Halaman Petunjuk



Notes:

1.2 Halaman Login



Notes:

1.3 Menu Utama



Notes:

sabang-merauke (Slide Layer)



1.4 Sasaran



Notes:

1.5 Menu Materi Ragam Bentang Alam



Notes:

1.6 Referensi



Notes:

1.7 Referensi



Notes:

1.8 Referensi



Notes:

1.9 Referensi



Notes:

1.10 Referensi



Notes:

1.11 Tujuan



Notes:

1.12 Bintang Alam Daerahku



Notes:

1.13 Modul 2: Bentang Alam di Daerahku



Notes:

1.14 Video Bentang Alam Daerahku



Notes:

1.15 Untitled Slide



Notes:

2. QUIZ EVALUASI

2.1 quiz



2.2 MENU UTAMA GAME



2.3 Untitled Slide



2.4 Bintang alam yang memiliki ketinggian lebih dari 600 meter di atas permukaan laut disebut Gunung

(True/False, 10 points, 1 attempt permitted)



Correct	Choice
X	Benar
	Salah

Feedback when correct:

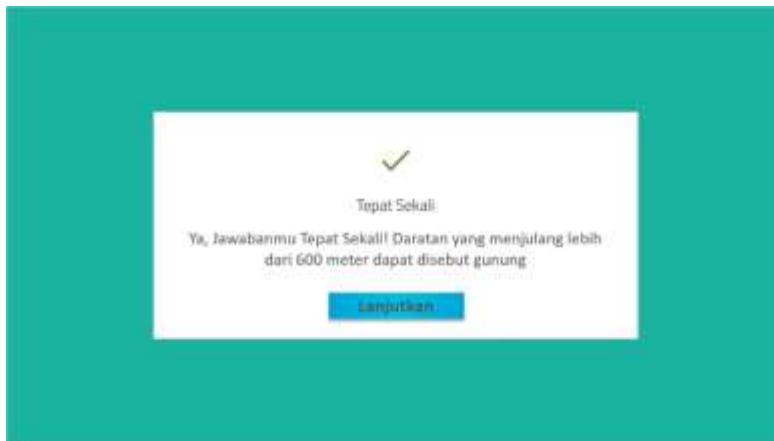
Ya, Jawabanmu Tepat Sekali! Daratan yang menjulang lebih dari 600 meter dapat disebut gunung

Feedback when incorrect:

Yaaahhh... Jawabanmu belum tepat. Perhatikan lagi materi sebelumnya yah...

Notes:

Tepat Sekali (Slide Layer)



salah (Slide Layer)



2.5 Untitled Slide

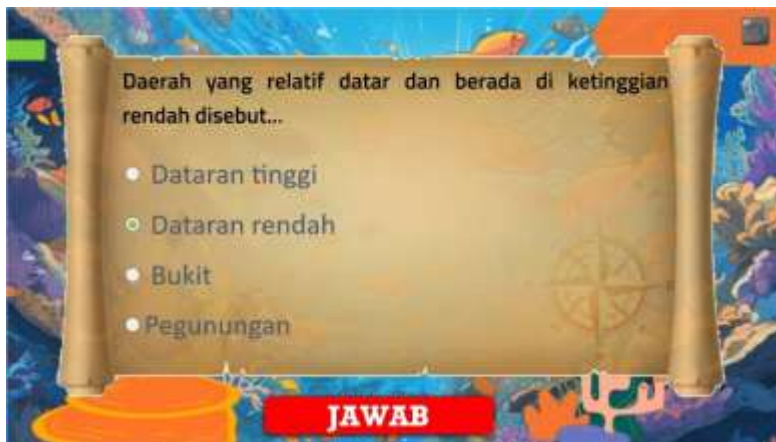


2.6 Untitled Slide



2.7 Daerah yang relatif datar dan berada di ketinggian rendah disebut...

(Multiple Choice, 10 points, 1 attempt permitted)



Correct	Choice
	Dataran tinggi
X	Dataran rendah
	Bukit
	Pegunungan

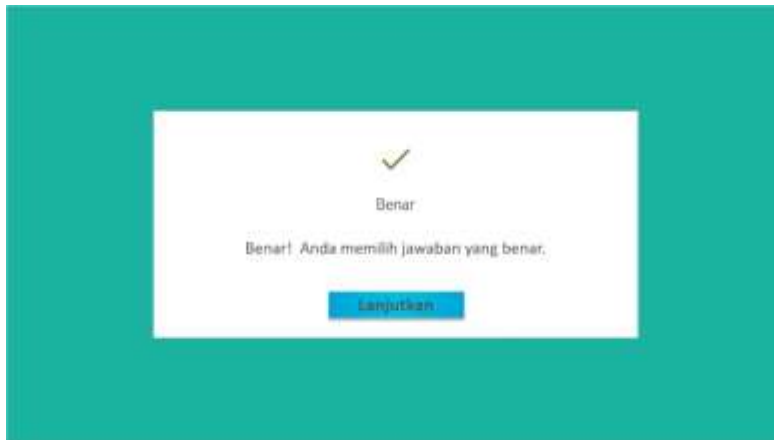
Feedback when correct:

Benar! Anda memilih jawaban yang benar.

Feedback when incorrect:

Anda tidak memilih jawaban yang benar.

Correct (Slide Layer)



Incorrect (Slide Layer)



2.8 Untitled Slide



2.9 Untitled Slide



2.10 Drag and Drop

(Drag and Drop, 10 points, 1 attempt permitted)



Drag Item	Drop Target
Picture 1	Hotspot 4
Picture 2	Hotspot 1
Picture 3	Hotspot 5
Picture 4	Hotspot 3

Drag and drop properties
Snap dropped items to drop target (Stack random)
Delay item drop states until interaction is submitted

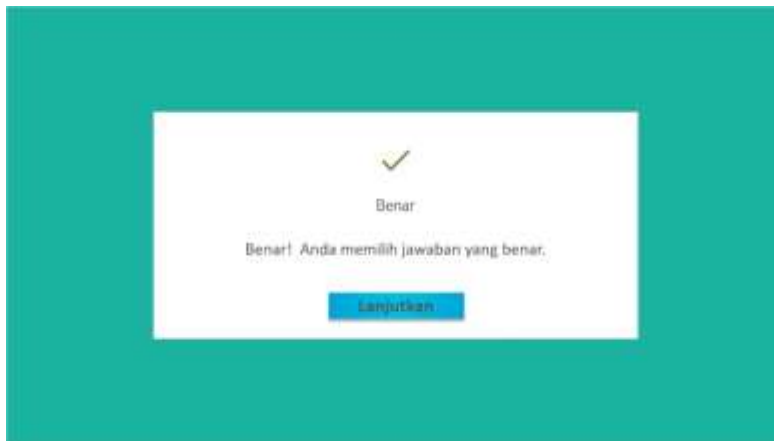
Feedback when correct:

Benar! Anda memilih jawaban yang benar.

Feedback when incorrect:

Anda tidak memilih jawaban yang benar.

Benar (Slide Layer)



Salah (Slide Layer)



2.11 Untitled Slide



2.12 Untitled Slide



2.13 Urutkan Bintang Alam berikut berdasar ketinggiannya mulai dari tertinggi hingga terendah!

(Sequence Drag-and-Drop, 10 points, 1 attempt permitted)



Correct Order
Gunung
Dataran Tinggi
Bukit
Dataran Rendah
Pantai

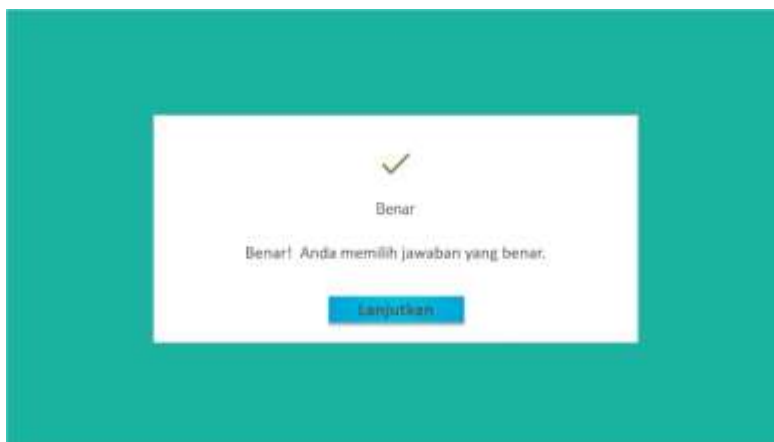
Feedback when correct:

Benar! Anda memilih jawaban yang benar.

Feedback when incorrect:

Anda tidak memilih jawaban yang benar.

Benar (Slide Layer)



Salah (Slide Layer)



2.14 Untitled Slide



2.15 Untitled Slide



2.16 Yang termasuk dalam kategori bintang alam buatan adalah ...

(Multiple Response, 10 points, 1 attempt permitted)



Correct	Choice
	Sungai
X	Waduk
X	Permuahan
	Bukit Barisan
X	Perumahan
X	Komplek Industri
	Danau


Feedback when correct:

Benar! Anda memilih jawaban yang benar.

Feedback when incorrect:

Anda tidak memilih jawaban yang benar.

Benar (Slide Layer)



Salah (Slide Layer)



2.17 Untitled Slide



2.18 Results Slide

(Results Slide, 0 points, 1 attempt permitted)



Results for
2.4 Bentang alam yang memiliki ketinggian lebih dari 600 meter di atas permukaan laut disebut Gunung
2.7 Daerah yang relatif datar dan berada di ketinggian rendah disebut...
2.10 Drag and Drop
2.16 Yang termasuk dalam kategori bentang alam buatan adalah ...

Result slide properties

Passing 80%

Score

Success (Slide Layer)



Failure (Slide Layer)



2.19 Untitled Slide



3. Materi Membandingkan Bentang Alam dan Budaya di Indonesia

3.1 Untitled Slide



3.2 sumut



3.3 aceh



3.4 riau



3.5 sumbar



3.6 jambi



3.7 dki



3.8 sulsel



3.9 banten



3.10 jabar



3.11 jateng



3.12 diy



3.13 jatim



3.14 bali



3.15 p.bali



3.16 kalbar



3.17 kalteng



3.18 papua



3.19 sulawesi barat



3.20 maluku



3.21 kalsel



3.22 NTT



3.23 ntb



3.24 sulsel



3.25 sul tenggara



3.26 sulawesi tengah



3.27 gorontalo



3.28 sulawesi utara



3.29 malut



5. Untitled Scene

5.1 Ragam Bentang Alam



Notes:

5.2 Karakteristik Bentang Alam



Notes:

5.3 Manakah yang bukan termasuk jenis bentang alam?

(Multiple Choice, 10 points, 1 attempt permitted)



Correct	Choice
	pantai
X	bintang
	gunung
	sungai

Feedback when correct:

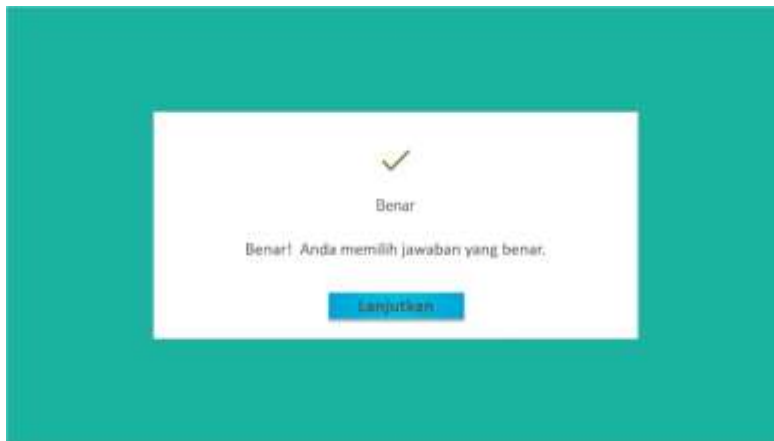
Benar! Anda memilih jawaban yang benar.

Feedback when incorrect:

Anda tidak memilih jawaban yang benar.

Notes:

Benar (Slide Layer)



Salah (Slide Layer)



5.4 Bentang alam yang paling tinggi adalah...

(Multiple Choice, 10 points, 1 attempt permitted)



Correct	Choice
	Bukit
	Dataran tinggi
X	Gunung
	Lembah

Feedback when correct:

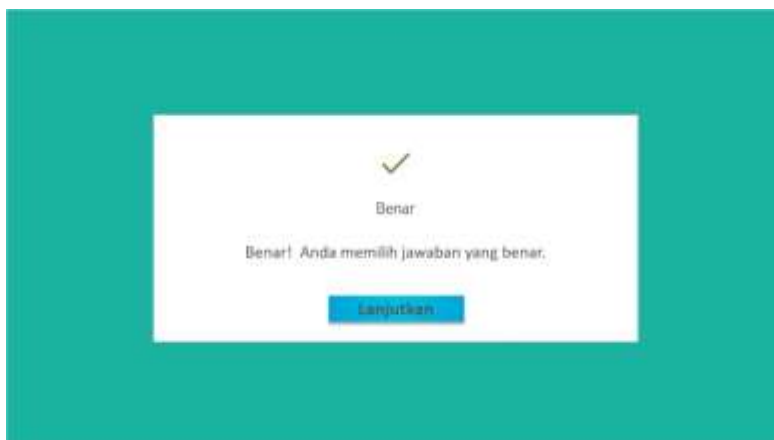
Benar! Anda memilih jawaban yang benar.

Feedback when incorrect:

Anda tidak memilih jawaban yang benar.

Notes:

Benar (Slide Layer)



Salah (Slide Layer)

