


Power Bi Example

Btk-Akademî





Satış Temsilcisi	Adet
Ahmet Akgüneş	64352
Ali Koç	77662
Ayça Kayaş	70653
Ayhan Özmekik	73889
Behice Keleş	76206
Buket Erezcan	71957
Burak Öztemel	61522
Dilek Gürbüz	74420
Emrah Kırımsoy	74192
Engin Özdemir	74734
İbrahim Taha	63698
Kenan Arıbaş	69614
Kerem Köker	71051
Koray Cengiz	73152
Osman Şibik	72462
Şehabettin Gündoğdu	76109
Şemsettin Aksay	78312
Sıtkı Işıt	68775
Soner Bereket	71927
Suat Çelik	65430
Total	1430117

1,43M
Toplam Satış Adedi

62,37K
Satış Sayısı

119,70
Satış Tablosu Ortalama Fiyatı

97,41
Ortalama ürün fiyatı

20
Benzersiz Sayısı

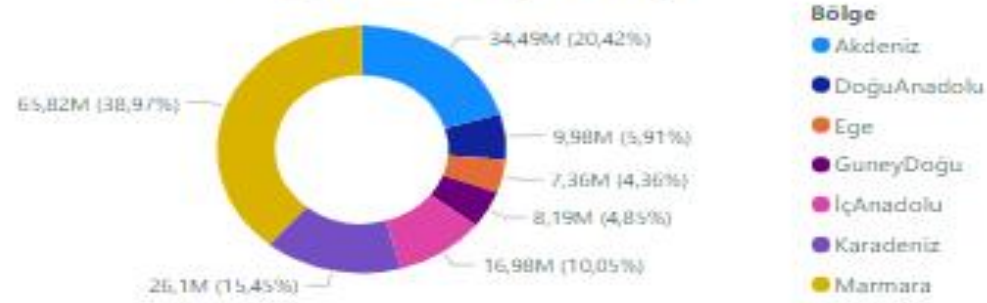
17,67
En Düşük Satış

16,12K
En Yüksek Satış

Ürün Adı	01 Ocak 2018 Pazartesi	02 Ocak 2018 Salı	03 Ocak 2018 Çarşamba	04 Ocak 2018 Perşembe	05 Ocak 2018 Cuma	06 Ocak 2018 Cumartesi	07 Ocak
Yağ Filtresi	5.476,28	2.802,96	3.486,58	5.580,40	6.248,49	3.042,89	
Viraj Lastiği	826,09	3.657,66	2.061,68	2.333,16	1.097,30	4.258,01	
Trigger Seti	39.985,25	39.098,90	72.098,02	40.986,49	47.014,18	52.867,30	
Silecek	2.238,69			5.939,63	1.473,63	2.387,10	
Rot Kolu	5.235,03	2.790,23	3.716,80	391,88	1.472,98	3.486,72	
Rot Başı			802,50	1.573,06	1.734,32	2.469,24	
Fren Disk	11.512,36	5.612,03	10.459,34	9.388,00	13.315,44	12.273,42	
Fren Balatası	9.646,56	7.773,39	6.153,19	4.274,60	8.349,51	11.710,49	
Debriyaj Seti	74.984,40	63.338,67	31.315,59	57.060,86	86.234,30	90.051,13	
Buji Takımı	6.499,63	2.537,33	2.041,60	3.926,89	8.089,84	7.325,52	
Ateşleme Bobini	23.366,35	25.555,83	8.971,47	17.672,47	21.654,68	25.434,23	
Amortisör	2.914,63	4.854,88	3.667,37	3.725,23	5.226,46	9.091,65	
Total	182.685,28	158.021,87	144.774,15	152.852,67	201.911,13	224.397,71	

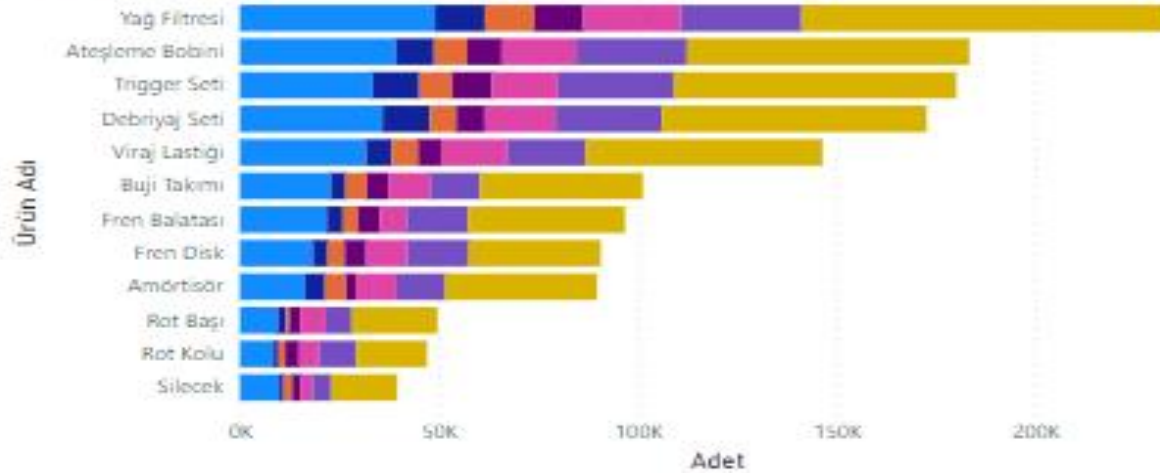
Bölgelere Göre Görselleştirme

Bölgelerine Göre Toplam Satış

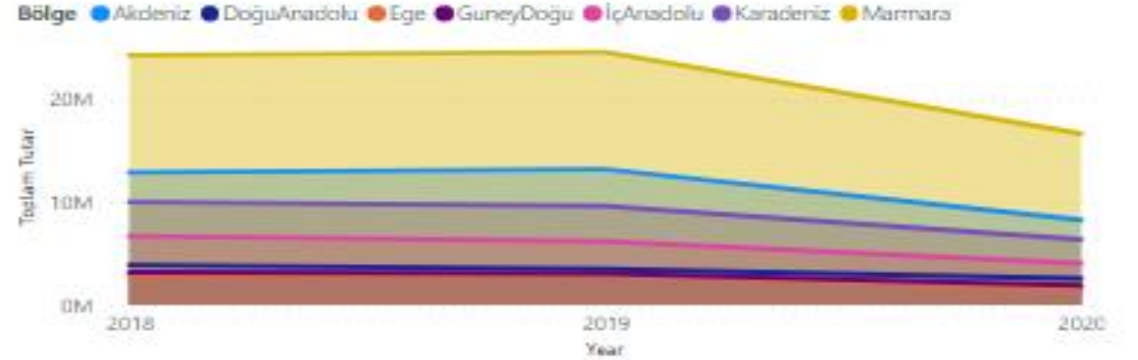


Bölgelerine Göre Toplam Satılan Ürün Adedi

Bölge Akdeniz Doğu Anadolu Ege Güney Doğu İç Anadolu Karadeniz Marmara



Bölgelerin Yıllara Göre Satışı



Bölgedeki Temsilcilerin Yüzdelik Satışı



Year	#Toplam	Month_Name	Önceki Yıl	ParelelPeriod	%lık GecenYıl	TotalYearToDate
2018	5.143.148,07	January				5.143.148,07
2018	5.197.092,90	February				10.340.240,96
2018	5.382.647,13	March				15.722.888,09
2018	5.397.885,62	April				21.120.773,72
2018	5.250.132,96	May				26.370.906,67
2018	5.056.123,21	June				31.427.029,89
2018	5.379.013,15	July				36.806.043,03
2018	5.661.616,87	August				42.467.659,90
2018	5.307.212,38	September				47.774.872,29
2018	5.476.743,39	October				53.251.615,68
2018	5.371.663,17	November				58.623.278,85
2018	5.456.585,37	December				64.079.864,22
2019	5.564.428,18	January	5.143.148,07	64.079.864,22	%8,03	5.564.428,18
2019	4.924.188,00	February	5.197.092,90	64.079.864,22	%8,11	10.488.616,18
2019	5.268.027,78	March	5.382.647,13	64.079.864,22	%8,40	15.756.643,97
2019	5.430.165,49	April	5.397.885,62	64.079.864,22	%8,42	21.186.809,46
2019	5.186.042,86	May	5.250.132,96	64.079.864,22	%8,19	26.372.852,32
2019	5.496.795,83	June	5.056.123,21	64.079.864,22	%7,89	31.869.648,15
2019	5.100.648,07	July	5.379.013,15	64.079.864,22	%8,39	36.970.296,22
2019	5.302.756,23	August	5.661.616,87	64.079.864,22	%8,84	42.273.052,45
2019	5.438.857,30	September	5.307.212,38	64.079.864,22	%8,28	47.711.909,75
2019	5.079.764,07	October	5.476.743,39	64.079.864,22	%8,55	52.791.673,82
2019	5.137.765,47	November	5.371.663,17	64.079.864,22	%8,38	57.929.439,29
2019	5.380.506,29	December	5.456.585,37	64.079.864,22	%8,52	63.309.945,58
2020	4.980.661,56	January	5.564.428,18	63.309.945,58	%8,79	4.980.661,56
2020	4.923.829,28	February	4.924.188,00	63.309.945,58	%7,78	9.904.490,85
2020	5.135.572,73	March	5.268.027,78	63.309.945,58	%8,32	15.040.063,58
Total	168.925.460,36		168.925.460,36	168.925.460,36	%100,00	

Yılların Çeyrekliğine Göre Satışları

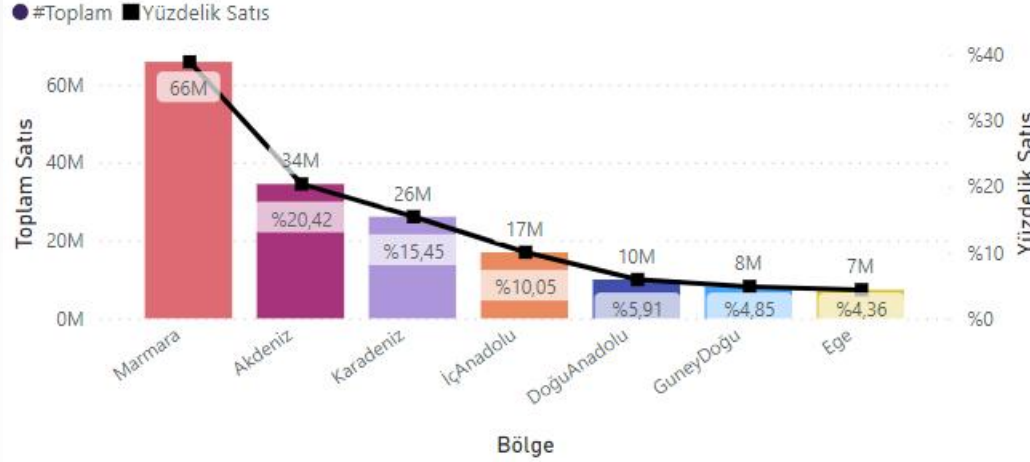
Quarter ● Q-1 ● Q-2 ● Q-3 ● Q-4



Year	Quarter	Month	Day	TotalMTD
2018	Qtr 1	January	1	182.685,28
2018	Qtr 1	January	2	340.707,15
2018	Qtr 1	January	3	485.481,30
2018	Qtr 1	January	4	638.333,96
2018	Qtr 1	January	5	840.245,10
2018	Qtr 1	January	6	1.064.642,80
2018	Qtr 1	January	7	1.217.120,59
2018	Qtr 1	January	8	1.360.856,51
2018	Qtr 1	January	9	1.560.432,07
2018	Qtr 1	January	10	1.606.150,56
Total				

Yapılan Satışlar

Bölgelerine Göre Toplam Yüzdelik Satış



Marmarada Satış Yapan Temsilciler

Satış Temsilcisi	Marmaradaki Amörtisörler
İbrahim Taha	3193
Şehabettin Gündoğdu	3861
Buket Erezcan	4100
Kenan Arıbaş	4642
Ahmet Akgüneş	4653
Soner Bereket	5164
Şemsettin Aksay	6007
Ayça Kayaş	6451
Total	38071

Bölgelerine Göre Yüzdelik Toplam Satış

Bölge	#Toplam	Yüzdelik Satış
Akdeniz	34.486.624,22	%20,42
Doğu Anadolu	9.983.984,33	%5,91
Ege	7.357.294,60	%4,36
Güney Doğu	8.186.309,69	%4,85
İç Anadolu	16.984.516,14	%10,05
Karadeniz	26.104.878,92	%15,45
Marmara	65.821.852,46	%38,97
Total	168.925.460,36	%100,00

Bölgelerine Göre Toplam Satış

Bölge	#Toplam	Silecek Toplamı	Marmaranın Toplamı
Marmara	65.821.852,46	717.050,95	65.821.852,46
Akdeniz	34.486.624,22	431.699,04	65.821.852,46
Karadeniz	26.104.878,92	204.876,61	65.821.852,46
İç Anadolu	16.984.516,14	121.480,74	65.821.852,46
Güney Doğu	8.186.309,69	100.921,00	65.821.852,46
Ege	7.357.294,60	87.845,45	65.821.852,46
Doğu Anadolu	9.983.984,33	47.762,01	65.821.852,46
Total	168.925.460,36	1.711.635,80	65.821.852,46

Toplam Silecek Tutarı

1,71M

İşlem Sayısı

62,37K

Marmara Bölgesindeki Satış

65,82M

Marmara Bölgesi ve Ege Bölgesinin Toplam Satışı

73,18M

Ortalama Satış

2,71K

Toplam Satış

168,93M

Ürünlerin Toplam Satışı

Ürün Adı	#Toplam
Debriyaj Seti	61.139.461,79
Trigger Seti	40.124.887,35
Ateşleme Bobini	28.253.237,03
Fren Disk	10.944.335,78
Buji Takımı	6.386.554,81
Fren Balatası	6.104.766,48
Yağ Filtresi	4.899.940,23
Amörtisör	3.778.528,51
Viraj Lastiği	2.639.399,21
Rot Kolu	1.879.155,50
Silecek	1.711.635,80
Rot Başı	1.063.557,88
Total	168.925.460,36

Ürünler - 2020 Satışları

Toplam Satış

41,54M

İşlem Sayısı

15,62K

Ortalama Satış

2,66K

% Büyüme

-%34,39

KDV'li Tutar

44,86M

Ürün Adı

All

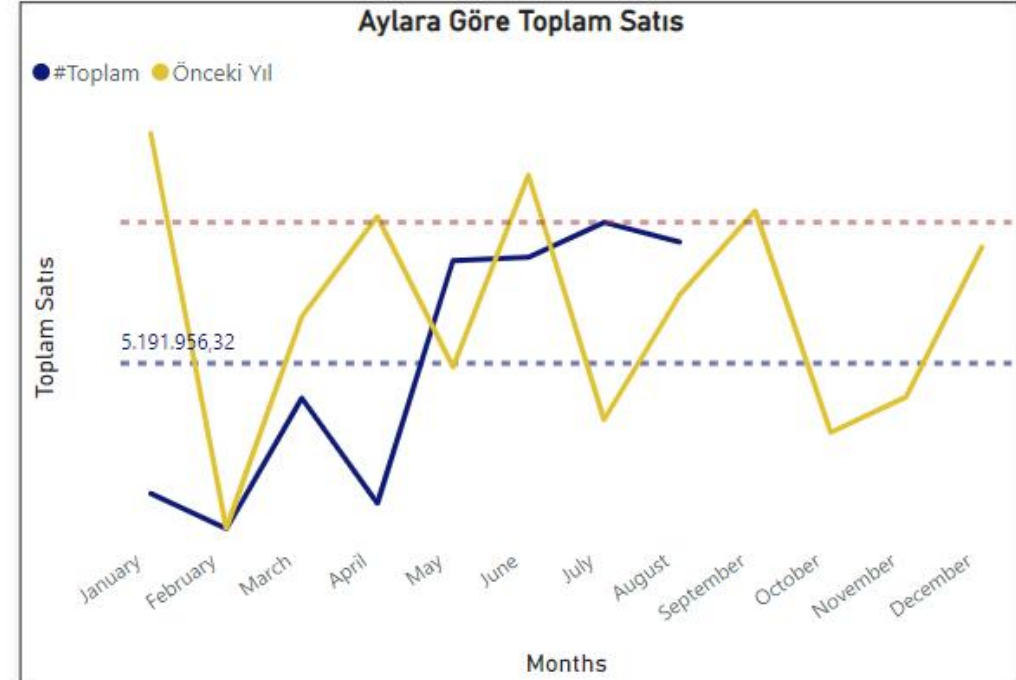
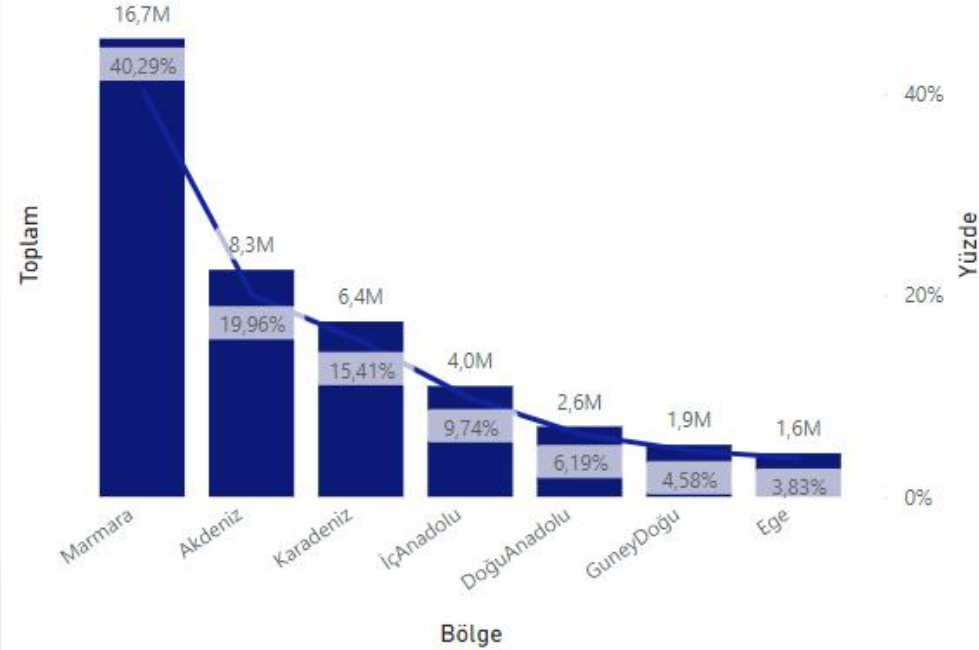
Year

2020

2020

Toplam and Yüzde by Bölge

● Toplam ● Yüzde



bolge	
Bölge	
BölgeID	
Collapse ^	

temsilci	
Bölge	
İl Kod	
Satış Temsilcisi	
Temsilci_ID	
Collapse ^	

satis	
Σ Adet	
Fiyat	
Haftanın Durumu	
Σ indirim	
Satış Temsilcisi	
Satış Temsilcisi İsmi	
SatışID	
Tarih	
Toplam	
Urid	
Collapse ^	

Filter1	
Σ Fiyat	
Ürün Adı	
ÜrünID	
Collapse ^	

il	
İL	
İL_ID	
Collapse ^	

urun	
Fiyat	
Ürün Adı	
ÜrünID	
Collapse ^	

Takvim_Tablosu	
Date	
Day_Name	
Month	
Month_Name	
Quarter	
Week	
Year	
%lık GecenYil	
Collapse ^	