

**Vortragstitel**  
**Vortragsuntertitel**

Author

Fakultät für Elektrotechnik und Informationstechnik

May 2, 2017



# Inhalt

## 1. Einführung

## 2. Experimentelles

2.2. subsection


## 3. Ergebnisse

## 4. Video

## 5. Diskussion

## 6. Referenzen

# Folie mit Bild und Text nebeneinander




- Stichpunkt
- Stichpunkt
- Stichpunkt
- Stichpunkt

# Folie mit Text


- Stichpunkt
- Beispiel für eine ToDo Liste:
  - ☒ Erledigtes Problem
  - ☒ Das Problem wird nicht gelöst
  - ☐ Das Problem ist noch offen

# Folie mit Bild und Text untereinander

Text:   Text mit tabbing  
Test Test Test



# Folie mit Bild und Text nebeneinander




- Stichpunkt
- Stichpunkt
- Stichpunkt
- Stichpunkt

## Example 2

A video using the **commands from pdfpc-commands** is on this slide. The video is set to start at 1 seconds and end at 9 seconds.



# Folie mit Bild und Text nebeneinander



- Stichpunkt
- Stichpunkt
- Stichpunkt
- Stichpunkt



Vielen Dank!

# Referenzen I