


ΠΕΡΙΕΧΟΜΕΝΑ

1. Αρχική οθόνη	4
2. Οθόνη Εγγραφής Χρήστη	5
3. Οθόνη Καταγραφής Υλικών	6
4. Οθόνη Στατιστικών Χρήστη	7
5. Οθόνη Έγκρισης Καταγραφών Διαχειριστή	8
6. Ενημερωμένη Οθόνη Στατιστικών Χρήστη	10
7. Στατιστικά Διαχειριστή	13

1. Αρχική οθόνη


Welcome to GoGreen



Please enter your details

Username:

Password:



Log in


Don't have an account?

Sign up

Ο χρήστης μεταφέρεται αρχικά σε αυτή την οθόνη και καταχωρεί το όνομα χρήστη και τον κωδικό του. Εάν δεν διαθέτει λογαριασμό, πατάει το κουμπί Sign Up και μεταφέρεται στην οθόνη 2.

2. Οθόνη Εγγραφής Χρήστη

Welcome to GoGreen



Create account here

Username:


Enter your username

Password:

Enter your password

Confirm Password:

Repeat your password




Create account

Ο χρήστης πληκτρολογεί το όνομα χρήστη που επιθυμεί και τον κωδικό πρόσβασης 2 φορές για να τον επαληθεύσει. Το όνομα χρήστη πρέπει να είναι μοναδικό και να μην περιέχει κενό χαρακτήρα.




3. Οθόνη Καταγραφής Υλικών

Material registration form



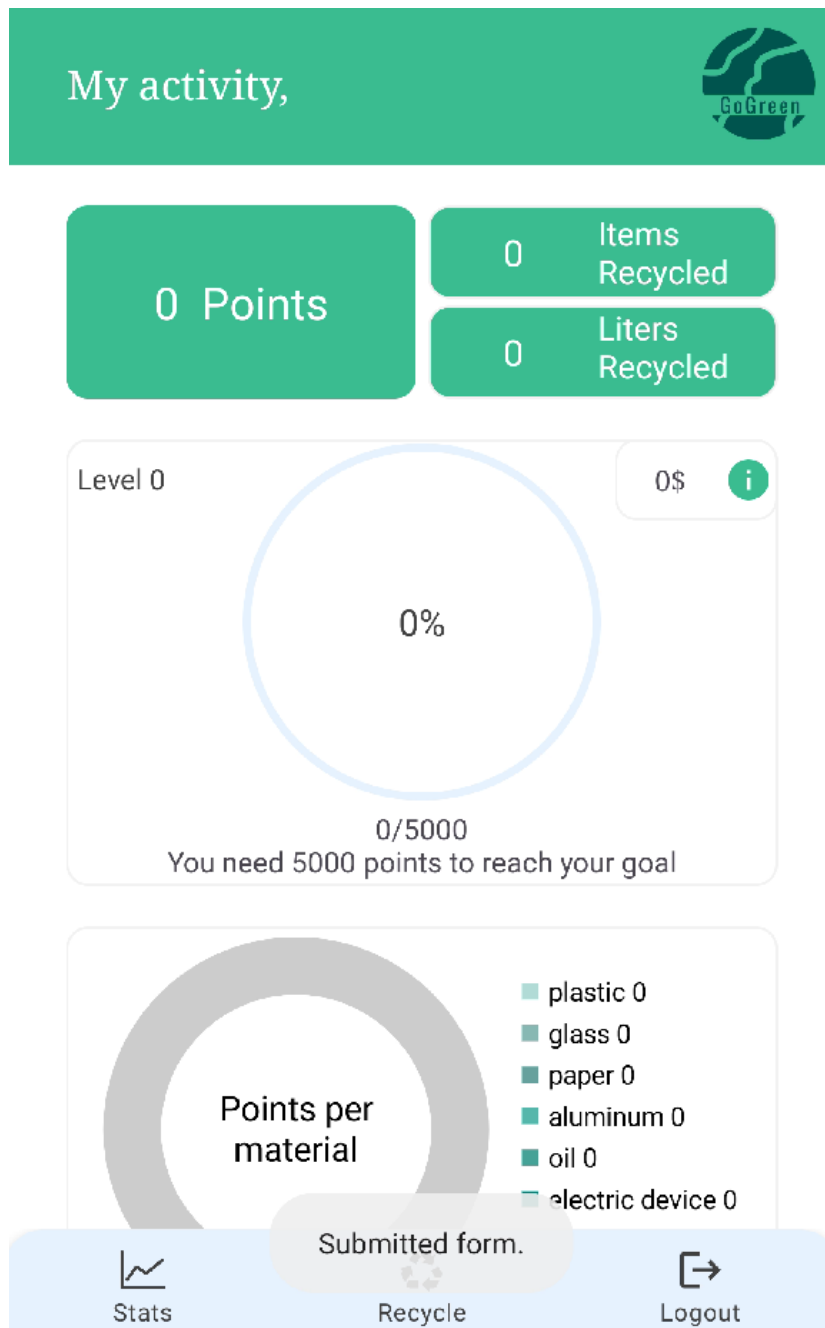
Glass	<u>0</u>	items
Paper	<u>0</u>	items
Aluminium	<u>0</u>	items
Electric devices	<u>0</u>	items
Batteries	<u>0</u>	items
Clothing	<u>0</u>	items
Used oils	<u>0</u>	liters
Plastic	<u>0</u>	items

Submit

StatsRecycleLogout


Μόλις ο χρήστης συνδεθεί ή κάνει εγγραφή, μεταφέρεται στη φόρμα καταγραφής υλικών του. Αφου συμπληρώσει τα πεδία των ποσοτήτων πατάει το κουμπί Submit και περιμένει να εγκριθεί ή να απορριφθεί από ένα διαχειριστή η φόρμα του. Μέχρι να εγκριθεί η φόρμα, οι πόντοι της φόρμας δεν προστίθενται στους πόντους του χρήστη. Όπως απεικονίζεται στην οθόνη 4.

4. Οθόνη Στατιστικών Χρήστη



5. Οθόνη Έγκρισης Καταγραφών Διαχειριστή

Registration approval





@dim


Glass	5	items
Paper	10	items
Aluminium	0	items
Electric devices	5	items
Batteries	0	items
Clothing	0	items
Used oils	0	liters
Plastic	25	items

Approve

Reject


Stats


Applications


Logout

Ο διαχειριστής συνδέεται μέσω της οθόνης 1. Αφού συνδεθεί μεταφέρεται στην παραπάνω οθόνη όπου εμφανίζονται όλες οι καταγραφές προς έγκριση μια προς μια. Μόλις τελειώσει με τις καταγραφές εμφανίζεται η παρακάτω οθόνη.

Registration approval



No Applications

Glass	-	items
Paper	-	items
Aluminium	-	items
Electric devices	-	items
Batteries	-	items
Clothing	-	items
Used oils	-	liters
Plastic	-	items



Stats

Application approved.

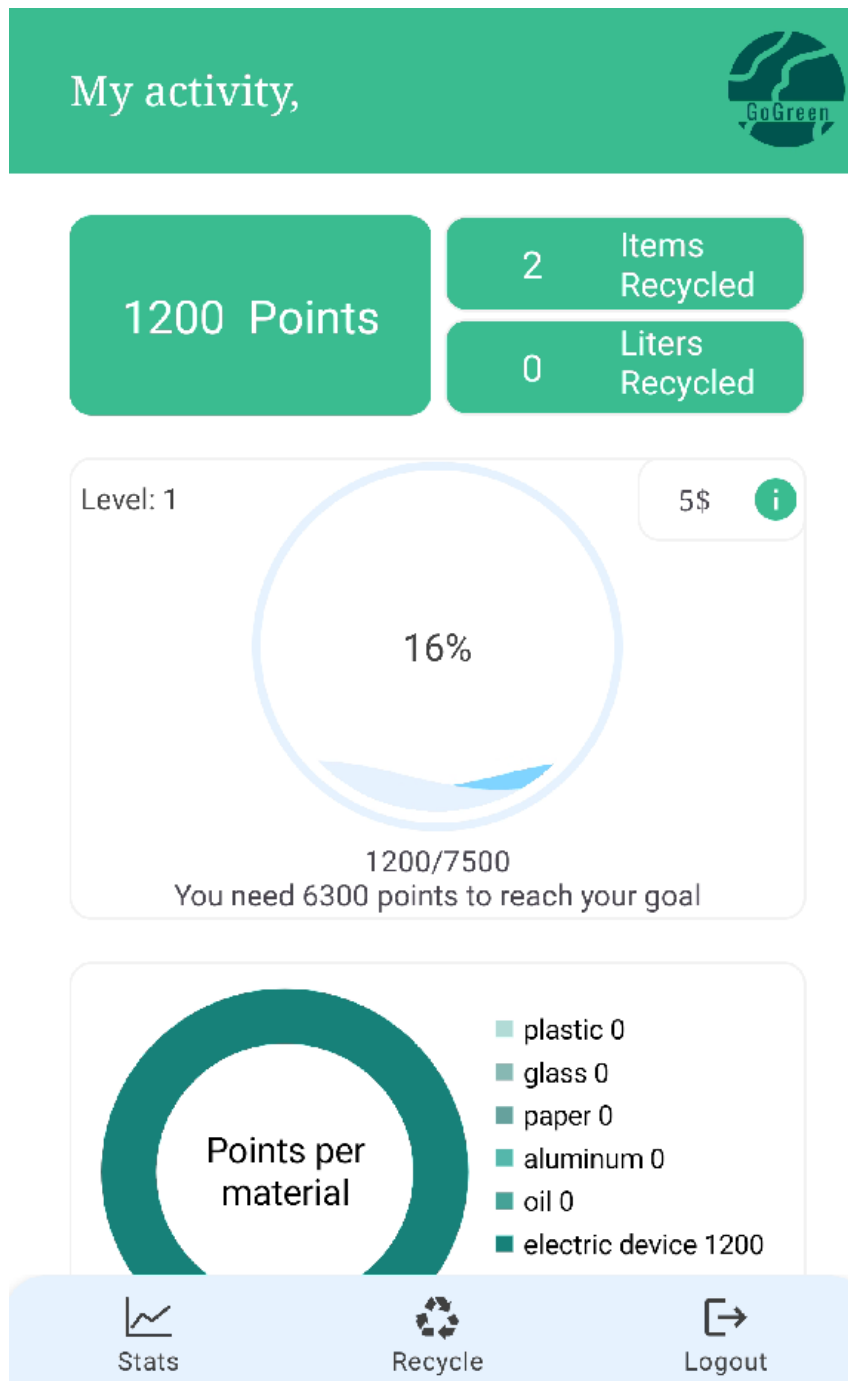


Applications

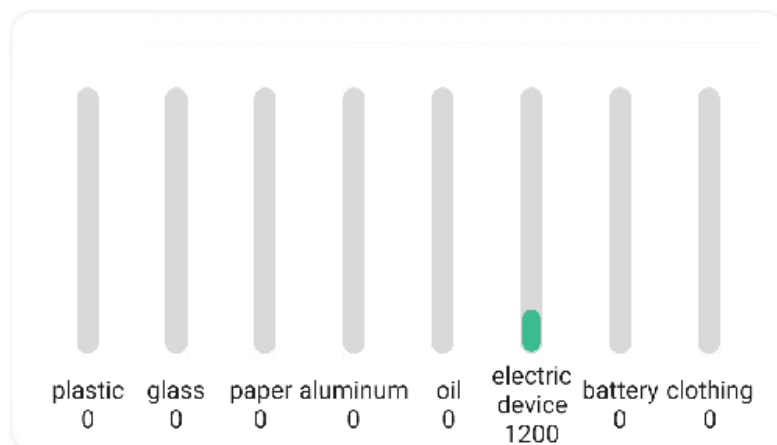
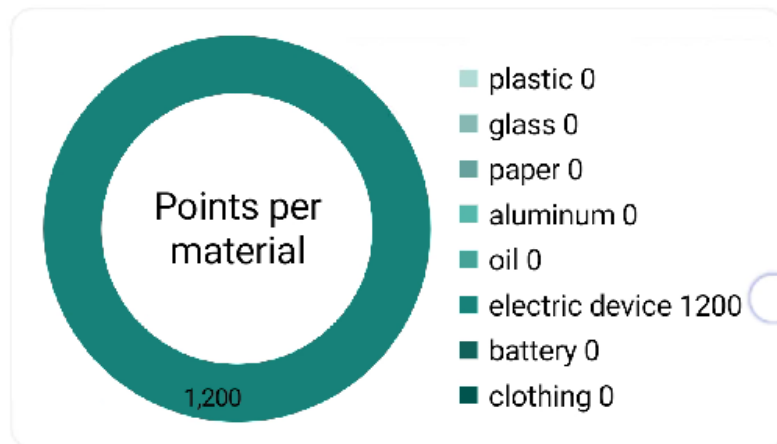
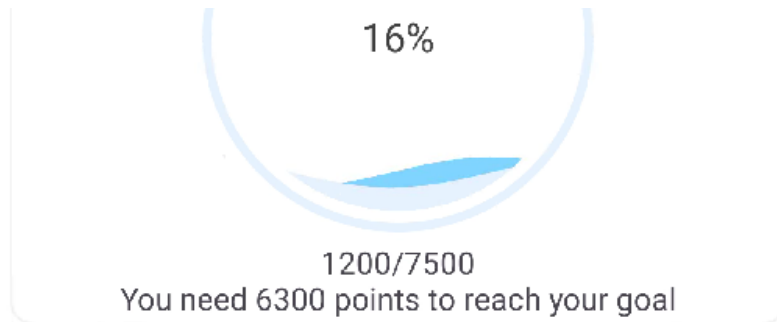


Logout

6. Ενημερωμένη Οθόνη Στατιστικών Χρήστη



Στο συγκεκριμένο παράδειγμα, η φόρμα του χρήστη που εγκρίθηκε ήταν 6,200 πόντοι. Για να φτάσει στο 1ο επίπεδο ο χρήστης χρειαζόταν 5,000 πόντους, τους οποίους μόλις συγκεντρώσε, αυτόματα εξαργυρώθηκαν. Οι ποσότητες των υλικών που αντιστοιχούσαν σε αυτούς τους πόντους αφαιρούνται από τον συνολικό αριθμός των υλικών. Για το λόγο αυτό ο χρήστης έχει κερδίσει 5\$ και έχει ακόμη 1200 πόντους από ηλεκτρικές συσκευές.



Stats

Recycle

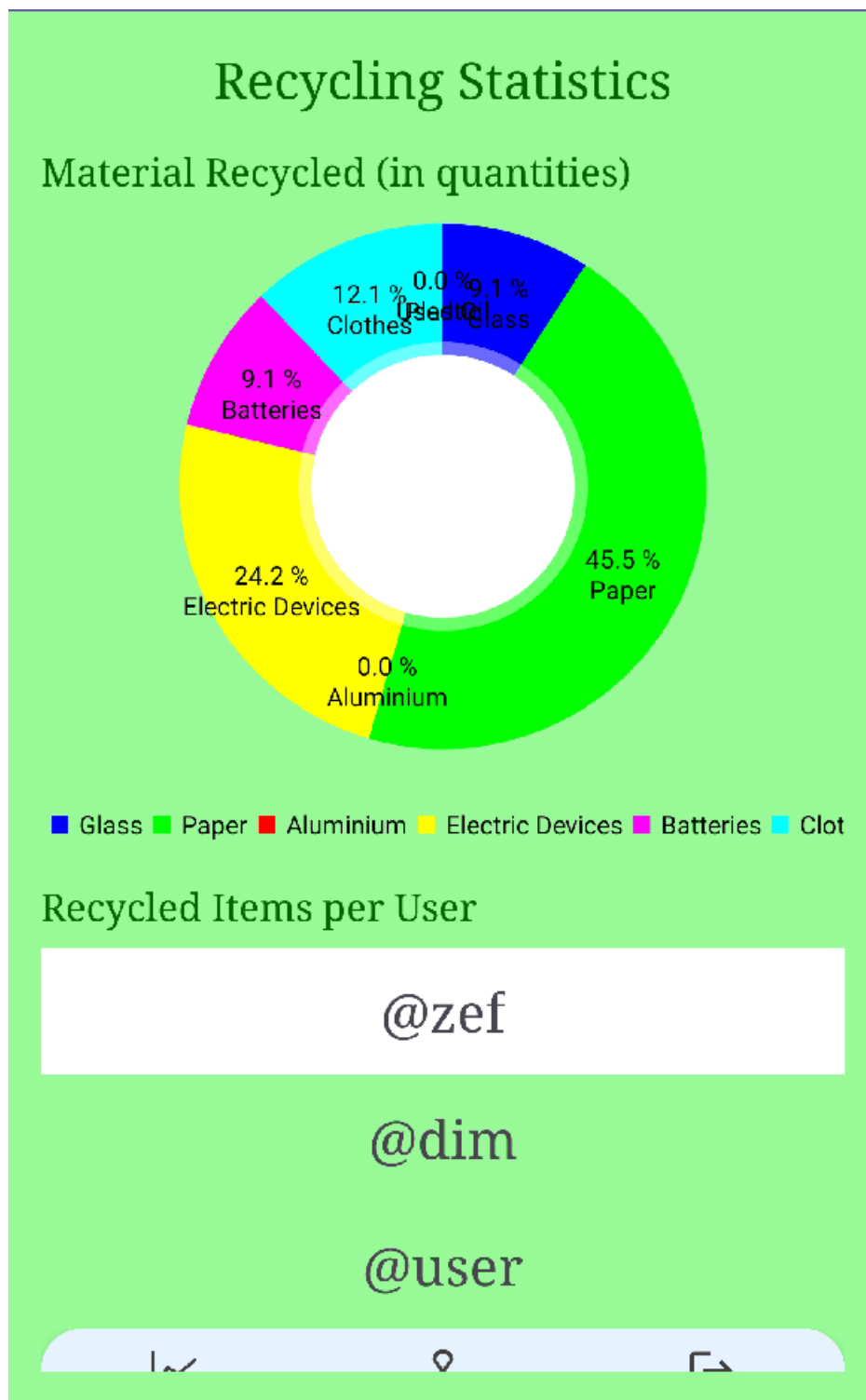
Logout

Στο πρώτο liquid bar εμφανίζεται η πρόοδος του χρήστη και η απόσταση του σε πόντους μέχρι το επόμενο επίπεδο. Στο σχήμα της πίτας, εμφανίζεται η σύνθεση των πόντων ανά υλικό που δεν έχει εξαργυρώσει ο χρήστης.

Τέλος, στα progress bar εμφανίζεται η συνεισφορά του κάθε υλικού ποσοστιαία σε σχέση με τους συνολικούς πόντους που χρειάζεται για να φτάσει στο επόμενο επίπεδο

(στο παράδειγμα 1200 πόντοι είναι το 16% των 7,500 πόντων, και για το λόγο αυτό το progress bar των ηλεκτρικών συσκευών έχει ανέβει στο 16%).

7. Στατιστικά Διαχειριστή



Ο διαχειριστής έχει τη δυνατότητα να δει τους κορυφαίους 3 χρήστες με βάση τους συνολικούς πόντους, οι οποίοι προκύπτουν από τα συνολικά αντικείμενα που έχουν ανακυκλώσει. Για κάθε χρήστη μπορεί να δει σε σχήμα πίτας το ποσοστό των συνολικών αντικειμένων ανα υλικό που έχει ανακυκλώσει.