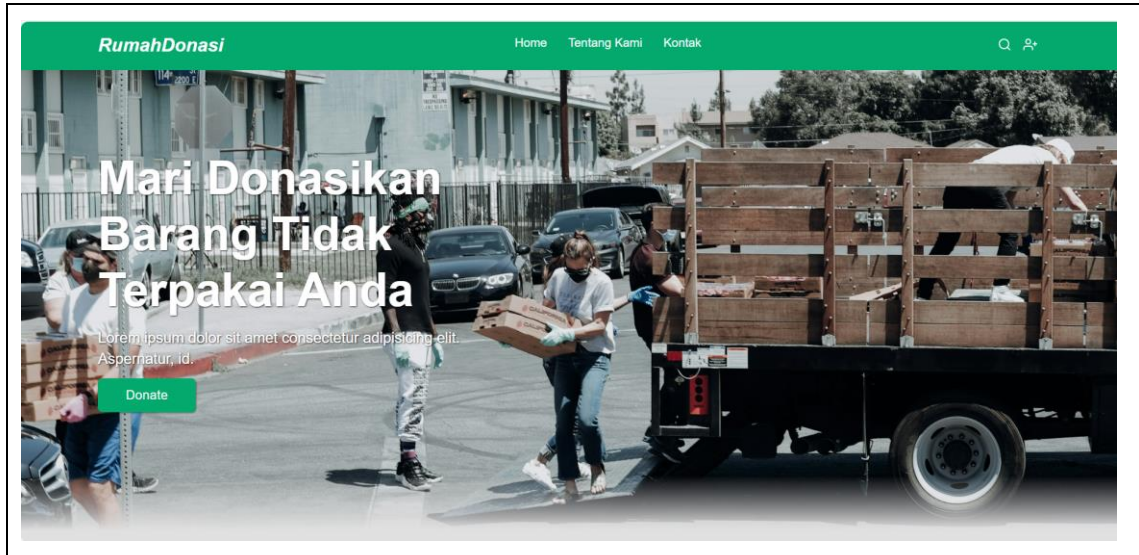


SCREENSHOOT WEB RUMAH DONASI

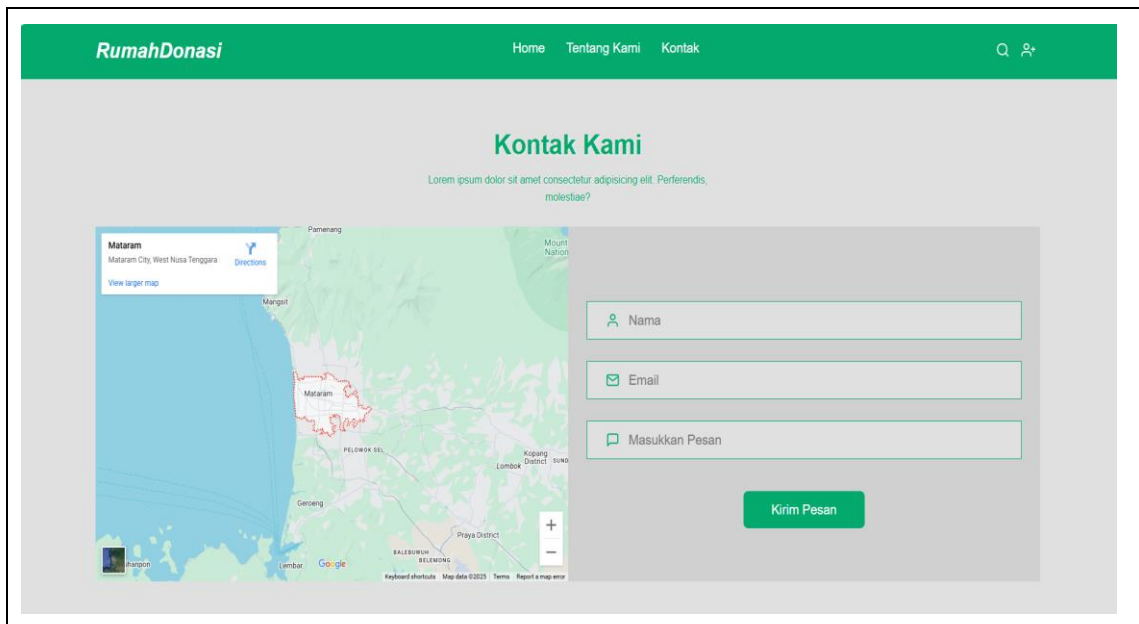
1. Halaman Umum User

1.1 Halaman Utama Rumah Donasi



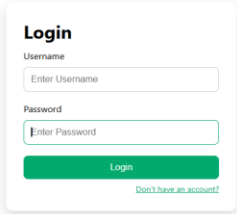
Pada halaman Utama web terdapat Home, Tentang Kami, Kontak, dan Tombol yang diarahkan langsung ke halaman login.

1.2 Halaman Utama Rumah Donasi (Kontak Kami)



Terdapat kontak kami yang terdiri dari Nama, Email, dan Masukkan Pesan, dan tombol untuk kirim pesan. Pesan yang dikirim bisa dalam bentuk saran, kritik, dan kepuasan pengguna.

1.3 Halaman Login

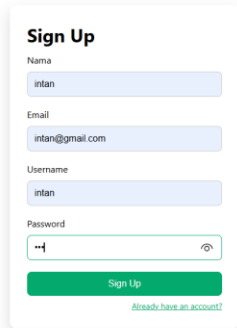


The image shows a login form titled "Login" centered on a white background. It contains two input fields: "Username" with the placeholder text "Enter Username" and "Password" with the placeholder text "Enter Password". Below the password field is a green "Login" button. At the bottom of the form, there is a link that says "Don't have an account?".

Halaman Login digunakan untuk masuk ke dashboard user. Halaman login digunakan oleh semua user

2. Donatur

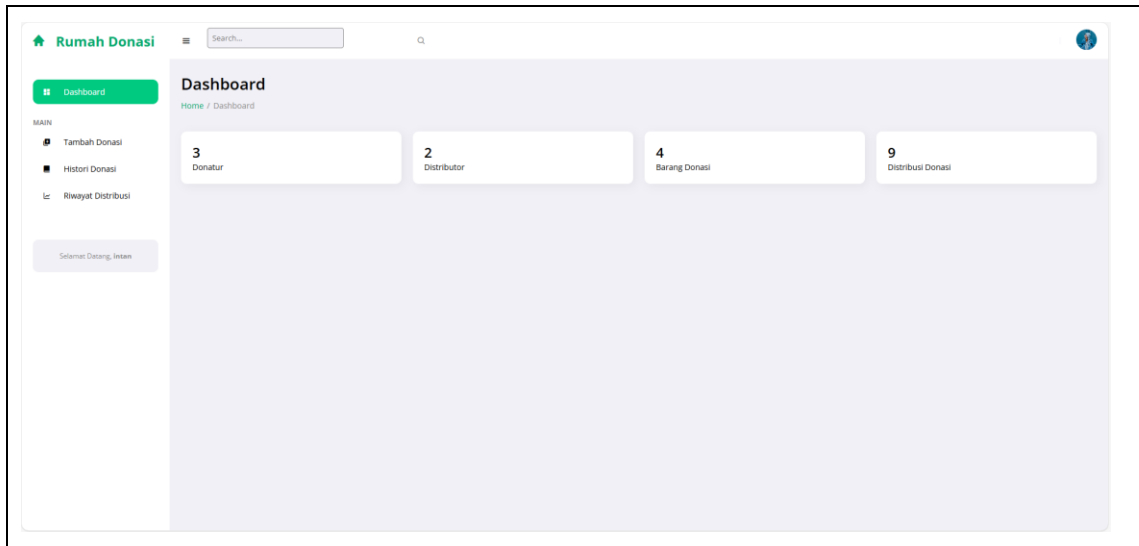
2.1 Halaman Sign-up



The image shows a sign-up form titled "Sign Up" centered on a white background. It contains four input fields: "Name" with the value "intan", "Email" with the value "intan@gmail.com", "Username" with the value "intan", and "Password" with a masked value "****" and a toggle icon. Below the password field is a green "Sign Up" button. At the bottom of the form, there is a link that says "Already have an account?".

Halaman Sign-up Halaman ini digunakan oleh donatur untuk membuat akun baru. Pengguna diminta mengisi informasi seperti nama, email, username, dan password. Setelah berhasil mendaftar, pengguna akan diarahkan ke halaman login untuk masuk ke sistem.

2.2 Dashboard Donatur



Dashboard donator terdiri dari donatur, distributor, barang donasi, dan distribusi donasi

2.3 Fitur Tanbah Donasi

The screenshot shows the 'Tambah Donasi (Donatur)' form. The left sidebar is the same as the dashboard. The main content area is titled 'Tambah Donasi (Donatur)' and contains a form with the following fields: 'Nama Barang' (text input), 'Kategori' (text input), 'Deskripsi Barang' (text area), 'Satuan' (dropdown menu with 'Unit' selected), 'Jumlah' (text input), 'Kondisi Barang' (dropdown menu with 'Baru' selected), and 'Foto Barang' (file upload button labeled 'Choose File' with 'No file chosen' text). At the bottom right of the form is a green 'Ajukan Donasi' button. The browser address bar shows 'localhost/rumahdonasi/index.php#'.

Fitur tambah donasi digunakan donatur untuk menambah barang yang akan di donasikan.

2.4 Fitur Histori Donasi

Rumah Donasi

Search...

Dashboard

MAIN

- Tambah Donasi
- Histori Donasi**
- Riwayat Distribusi

Selamat Datang, Intan

Histori Donasi (Donatur)

Home / Histori Donasi

Tabel Histori Donasi dari intan

Nama Barang	Jumlah	Kondisi	Tanggal Donasi	Status
baju	20	Bekas Layak Pakai	2025-06-26 01:45:23	Tersedia
lapcok	1	Baru	2025-06-25 08:57:16	Tersedia

Fitur histori donatur digunakan untuk melihat histori barang yang pernah di donasikan oleh donatur. Terdapat nama barang, jumlah, kondisi, tanggal donasi, dan status barang.

2.5 Riwayat Distribusi

Rumah Donasi

Search...

Dashboard

MAIN

- Tambah Donasi
- Histori Donasi
- Riwayat Distribusi**

Selamat Datang, Intan

Riwayat Distribusi Donasi Anda

Home / Riwayat Distribusi

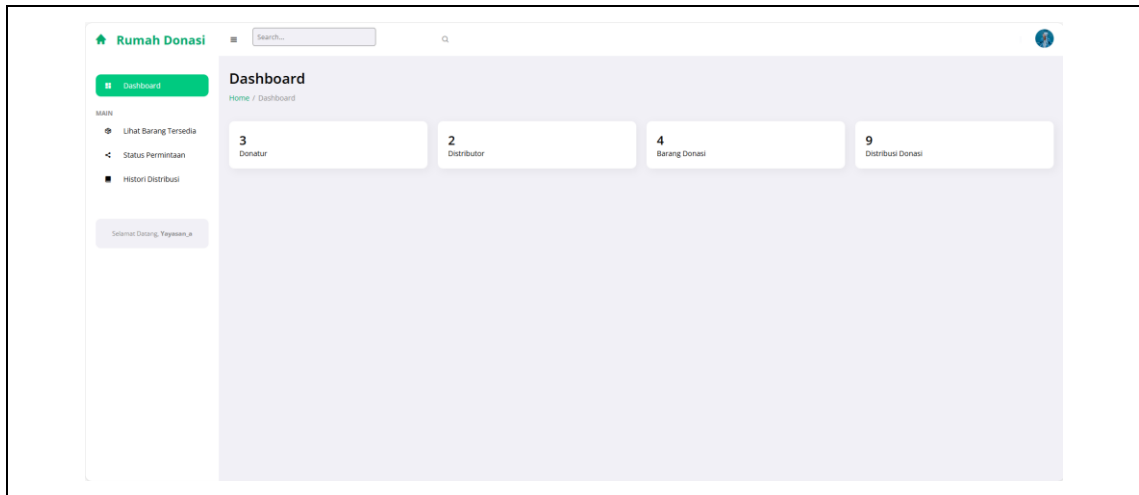
Berikut adalah riwayat penyaluran dari barang-barang yang pernah Anda donasikan.

Nama Barang	Jumlah	Disalurkan Kepada	Tanggal Selesai	Status
baju	15	Yayasan A	-	Menunggu
lapcok	1	Yayasan A	-	Menunggu

Fitur riwayat distribusi digunakan untuk melihat riwayat penyaluran dari barang-barang yang pernah di donasikan. Terdapat nama barang, jumlah, di salurkan kepada siapa, tanggal selesai, dan status barang.

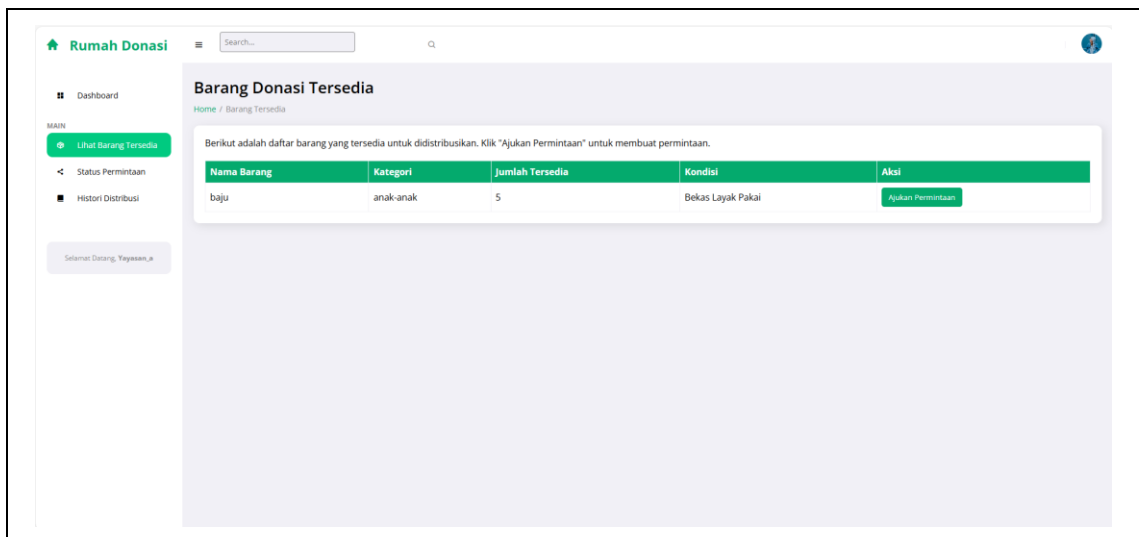
3. Penerima

3.1 Dashboard Penerima



Pada dashboard penerima, terdapat jumlah donatur, distributor, barang donasi, dan donasi yang di distribusikan.

3.2 Lihat Barang Tersedia



Fitur barang tersedia digunakan untuk, melihat daftar yang tersedia untuk di distribusikan. Terdapat nama barang, kategori, jumlah yang tersedia, kondisi barang, dan ajukan permintaan.

3.3 Status Permintaan

Status Permintaan Distribusi (Distributor)

Tabel riwayat dan status permintaan distribusi yang telah Yayasan_a ajukan.

Nama Barang	Jumlah Diminta	Tanggal Pengajuan	Status	Aksi
Novel	1	2025-06-25 04:30:02	Selesai	-
Novel	1	2025-06-25 09:01:08	Menunggu	-
Novel	1	2025-06-25 09:00:54	Diproses Distributor	Tandai Selesai
hp	1	2025-06-25 09:40:17	Menunggu	-
lapcok	1	2025-06-25 09:01:21	Menunggu	-
Novel	1	2025-06-25 09:01:01	Menunggu	-
Novel	4	2025-06-25 04:30:02	Menunggu Konfirmasi Selesai	-
baju	15	2025-06-26 01:47:16	Menunggu	-
hp	1	2025-06-25 09:40:03	Menunggu	-

Fitur status permintaan distribusi digunakan, untuk melihat riwayat dan status permintaan distribusi yang telah diajukan. Terdapat nama barang, jumlah diminta, tanggal pengajuan, status apakah selesai, masih menunggu, atau sedang diproses, atau menunggu konfirmasi selesai, dan terdapat aksi.

3.4 Histori distribusi

Histori Distribusi (Distributor)

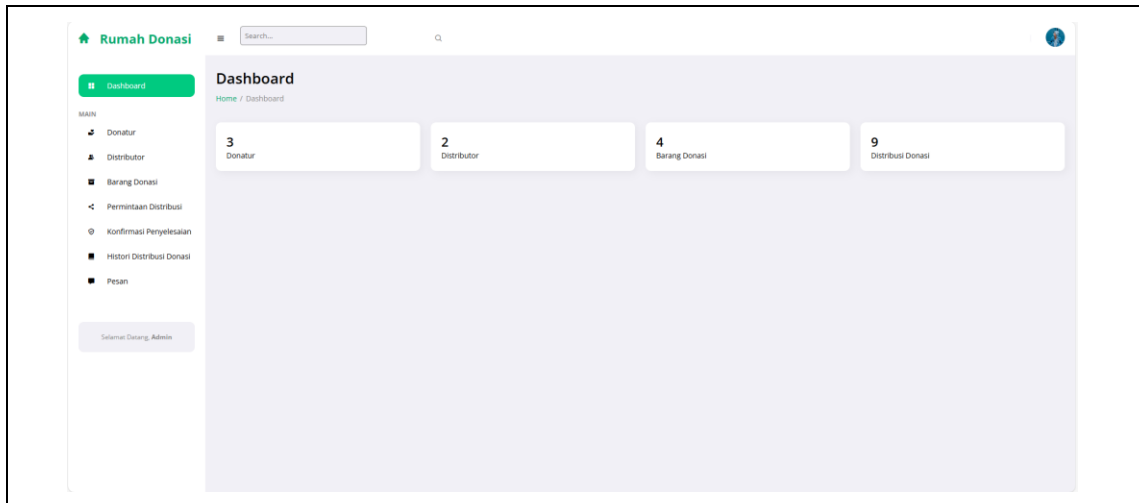
Berikut adalah histori distribusi Yayasan_a

Nama Barang	Jumlah	Tanggal Pengajuan	Tanggal Selesai Disalurkan	Status Final
baju	15	2025-06-26 01:47:16	-	Menunggu
hp	1	2025-06-25 09:40:17	-	Menunggu
hp	1	2025-06-25 09:40:03	-	Menunggu
lapcok	1	2025-06-25 09:01:21	-	Menunggu
Novel	1	2025-06-25 09:01:08	-	Menunggu
Novel	1	2025-06-25 09:01:01	-	Menunggu
Novel	1	2025-06-25 09:00:54	-	Diproses Distributor
Novel	1	2025-06-25 04:30:02	2025-06-25 10:06:51	Selesai
Novel	4	2025-06-25 04:30:02	-	Menunggu Konfirmasi Selesai

Fitur histori distribusi digunakan untuk melihat histori distribusi penerima. Terdapat nama barang, jumlah, tanggal pengajuan, tanggal selesai disalurkan, status final.

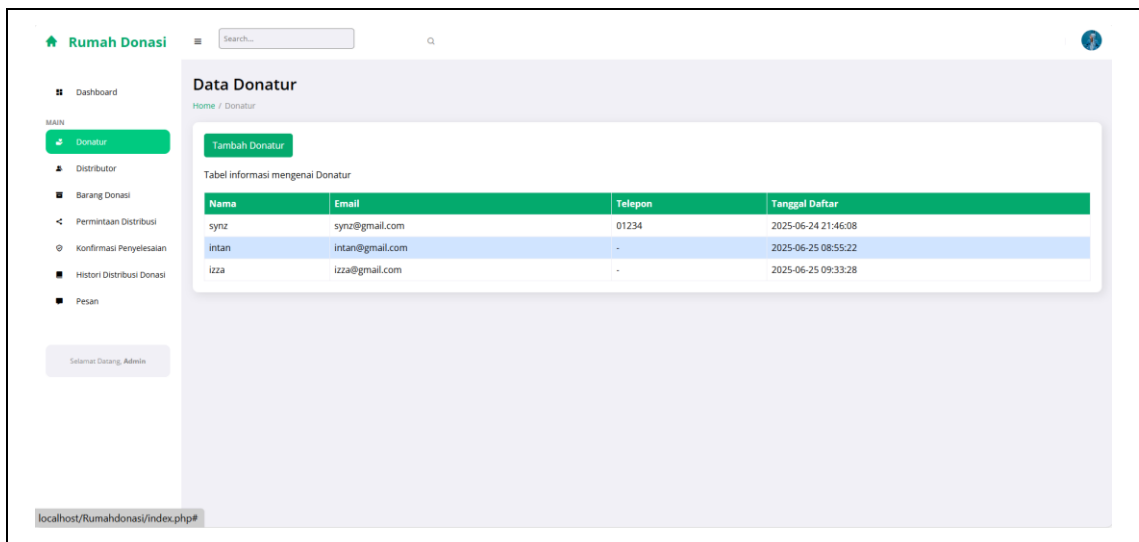
4. Admin

4.1 Dashboard admin



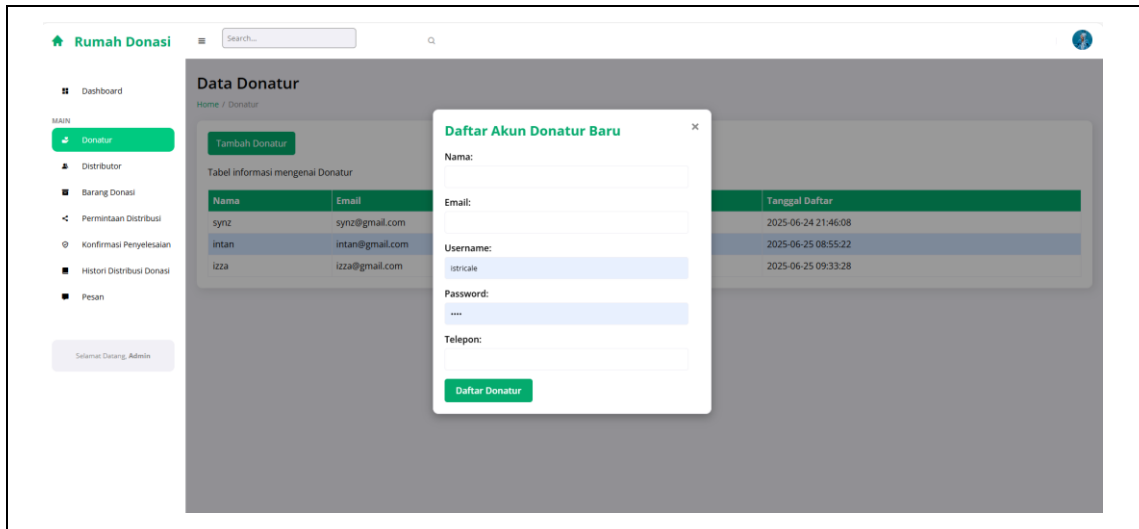
Pada dashboard admin, terdapat jumlah donatur, distributor, barang donasi, dan donasi yang di distribusikan.

4.2 Donatur



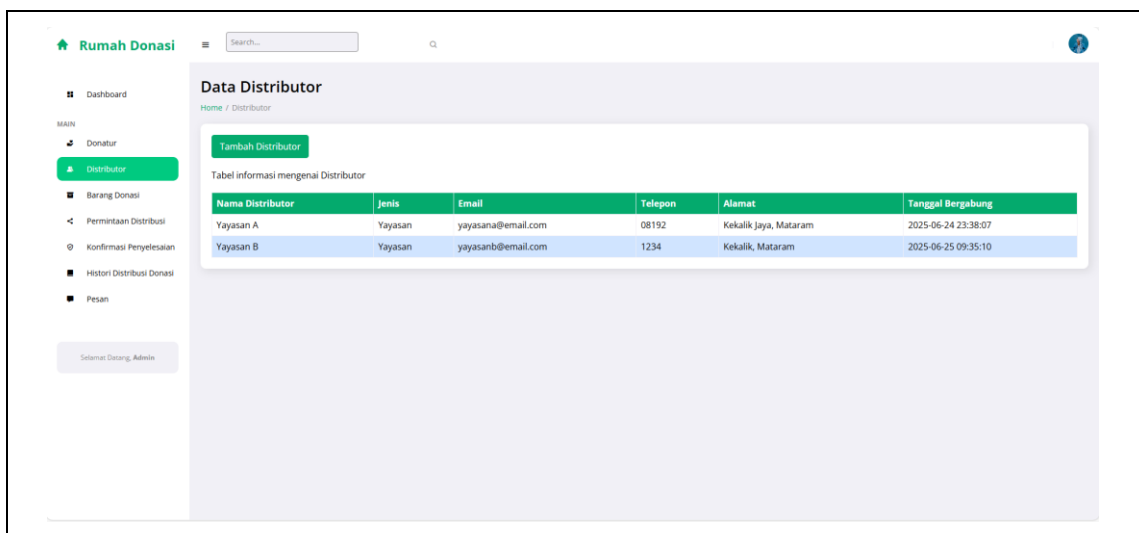
Pada fitur donatur, admin dapat menambahkan dapat menambahkan donatur pada tombol tambah donatur. Admin bisa melihat informasi mengenai donatur seperti nama, email, nomor telepon dan tanggal daftar.

4.3 Donatur



Admin dapat menambah daftar donatur baru secara langsung.

4.4 Donatur



Fitur distributor digunakan untuk melihat daftar distributor dan informasi distributor.

Admin dapat menambahkan distributor langsung.

4.5 Donatur

Rumah Donasi

Search...

Daftar Akun Distributor Baru

Nama Distributor:

Jenis Distributor:

Email:

Telepon:

Alamat:

Deskripsi:

Username:

Password:

Daftar Distributor

Data Distributor

Tambah Distributor

Tabel informasi mengenai Distributor

Nama Distributor	Jenis
Yayasan A	Yayasan
Yayasan B	Yayasan

Alamat

Alamat	Tanggal Bergabung
Kekalik Jaya, Mataram	2025-06-24 23:38:07
Kekalik, Mataram	2025-06-25 09:35:10

Admin menambahkan distributor dengan mengisi nama distributor, jenis, email, telepon, alamat, deskripsi, username, dan password. Khusus untuk distributor hanya bisa di daftarkan oleh admin. Distributor tidak bisa mendaftarkan sendiri seperti donatur. Hal ini dilakukan agar penyalur yang digunakan bisa di pastikan adalah penyalur yang sah.

4.6 Donatur

Rumah Donasi

Search...

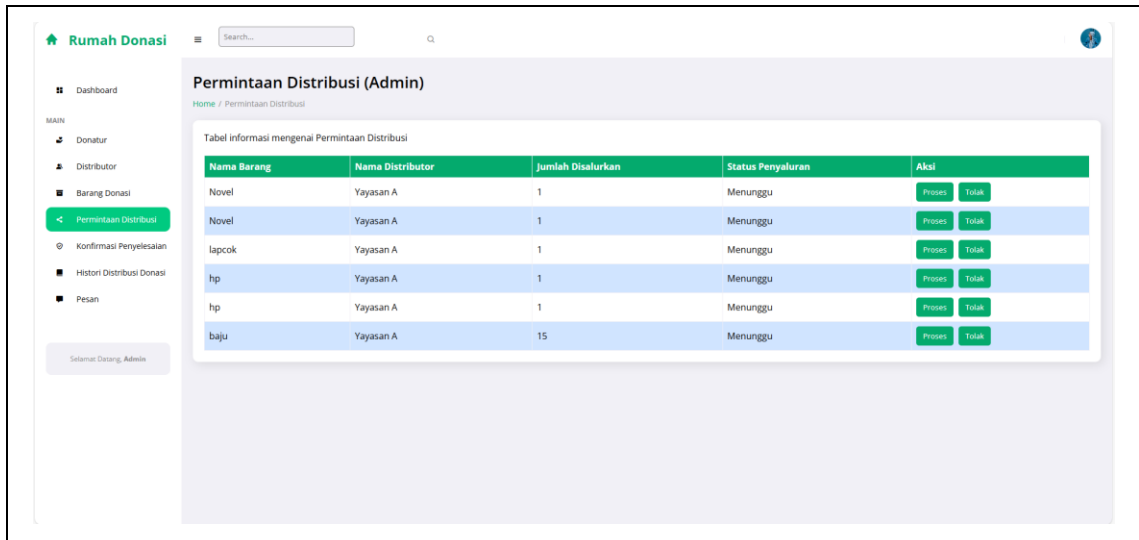
Daftar Barang Donasi

Tabel informasi mengenai Barang Donasi

Nama Barang	Kategori	Jumlah	Kondisi	Tanggal Donasi	Status
Novel	Buku	6	Bekas Layak Pakai	2025-06-25 00:17:06	Tersedia
lapcok	elektronik	1	Baru	2025-06-25 08:57:16	Tersedia
hp	elektronik	1	Baru	2025-06-25 09:36:57	Tersedia
baju	anak-anak	20	Bekas Layak Pakai	2025-06-26 01:45:23	Tersedia

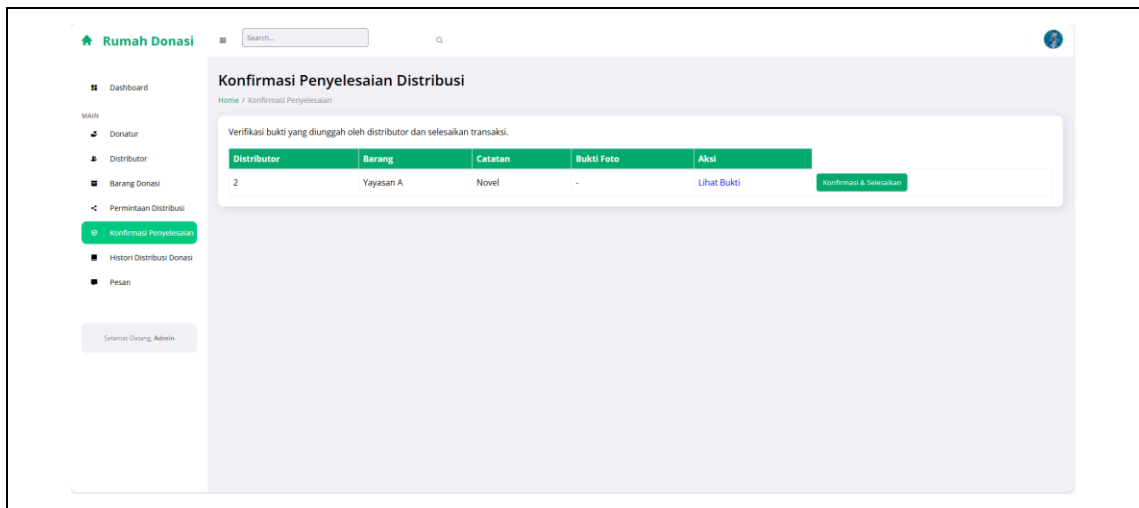
Fitur barang donasi digunakan untuk melihat informasi mengenai barang donasi yang telah diterima oleh admin.

4.7 Donatur



Fitur permintaan distribusi digunakan untuk melihat informasi permintaan distribusi yang diajukan oleh penerima.

4.8 Donatur



Fitur konfirmasi penyelesaian digunakan untuk verifikasi bukti penyaluran oleh admin yang dikirim oleh penyalur/ distributor/ penerima.

4.9 Donatur

Histori Distribusi Donasi (Admin)

Home / Histori Distribusi Donasi

Tabel informasi mengenai Histori Distribusi Donasi

Nama Barang	Nama Distributor	Tanggal Penyaluran	Jumlah Disalurkan	Status Penyaluran
Novel	Yayasan A	2025-06-25 10:06:51	1	Selesai
Novel	Yayasan A	-	4	Menunggu Konfirmasi Selesai
Novel	Yayasan A	-	1	Diproses Distributor
Novel	Yayasan A	-	1	Menunggu
Novel	Yayasan A	-	1	Menunggu
lapcok	Yayasan A	-	1	Menunggu
hp	Yayasan A	-	1	Menunggu
hp	Yayasan A	-	1	Menunggu
baju	Yayasan A	-	15	Menunggu

Fitur histori distribusi donasi digunakan untuk melihat histori barang donasi yang didistribusikan. Terdapat nama barang, nama distributor yang menyalurkan, tanggal penyaluran, jumlah yang di salurkan dan status.

4.10 Donatur

Pesan

Home / Pesan

Tabel atau informasi mengenai Pesan dari Contact Us akan ditampilkan di sini.

Nama	Email	Pesan
Tidak ada pesan.		

Fitur pesan digunakan untuk melihat daftar pesan yang dikirim oleh user untuk website RumahDonasi. Pesan dapat berupa saran, kritik, atau kepuasan user terhadap website RumahDonasi yang akan dijadikan bahan evaluasi untuk admin.