

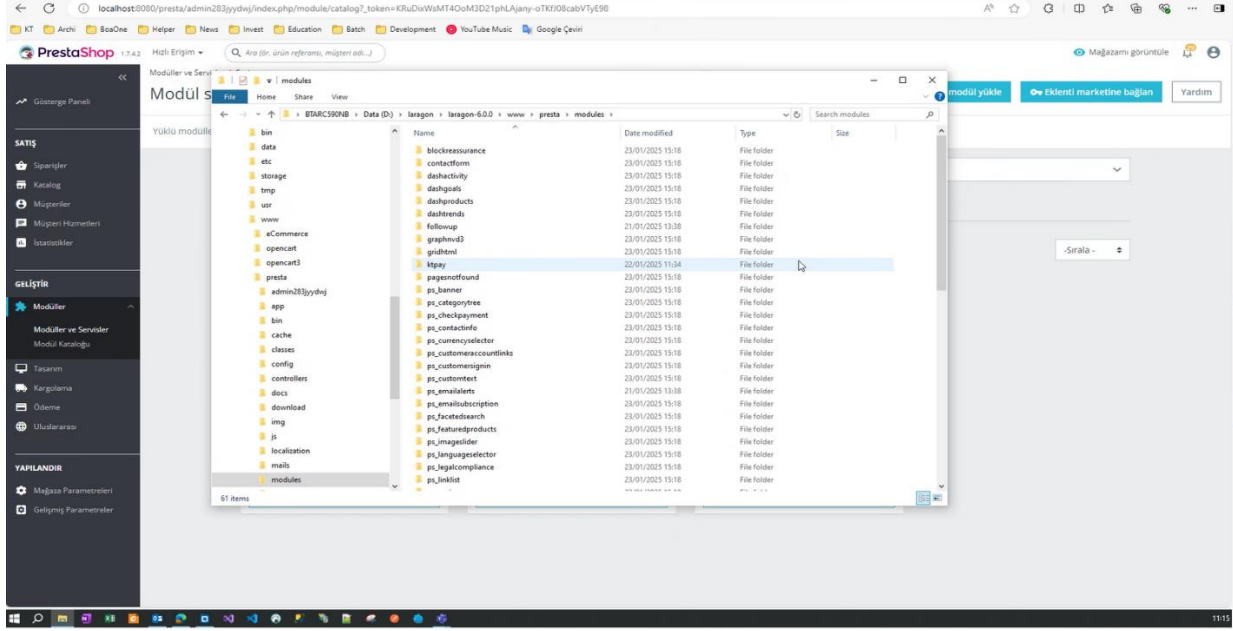


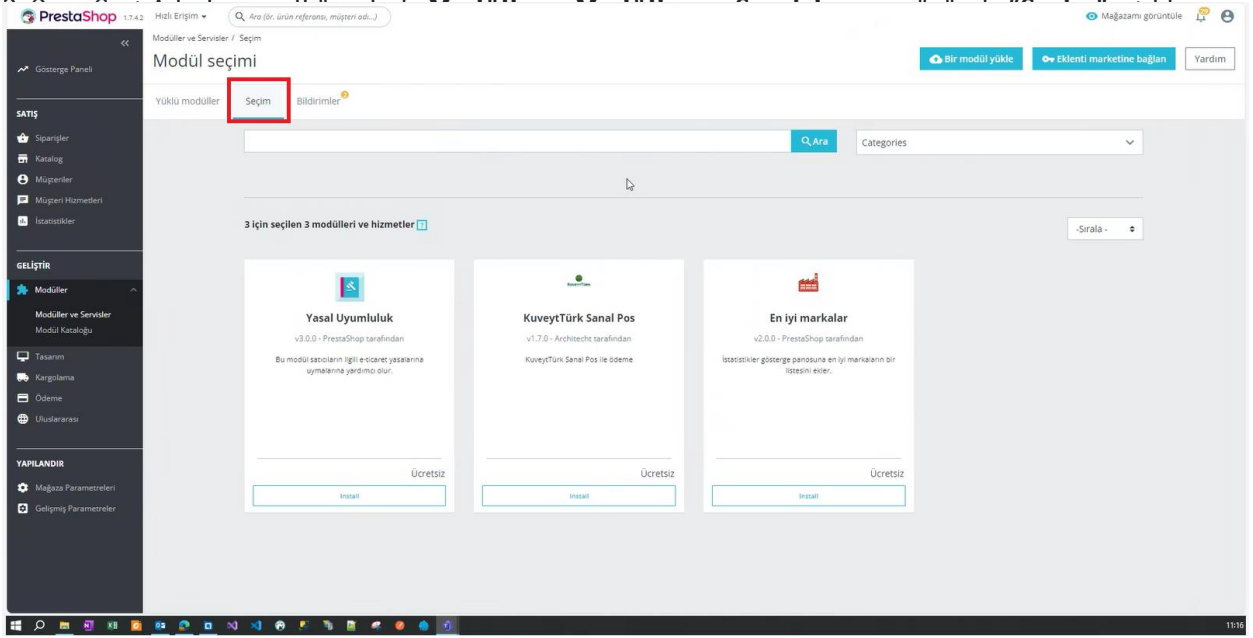
Sanal Pos PrestaShop Eklenti Kurulum Dokümanı

v1.0

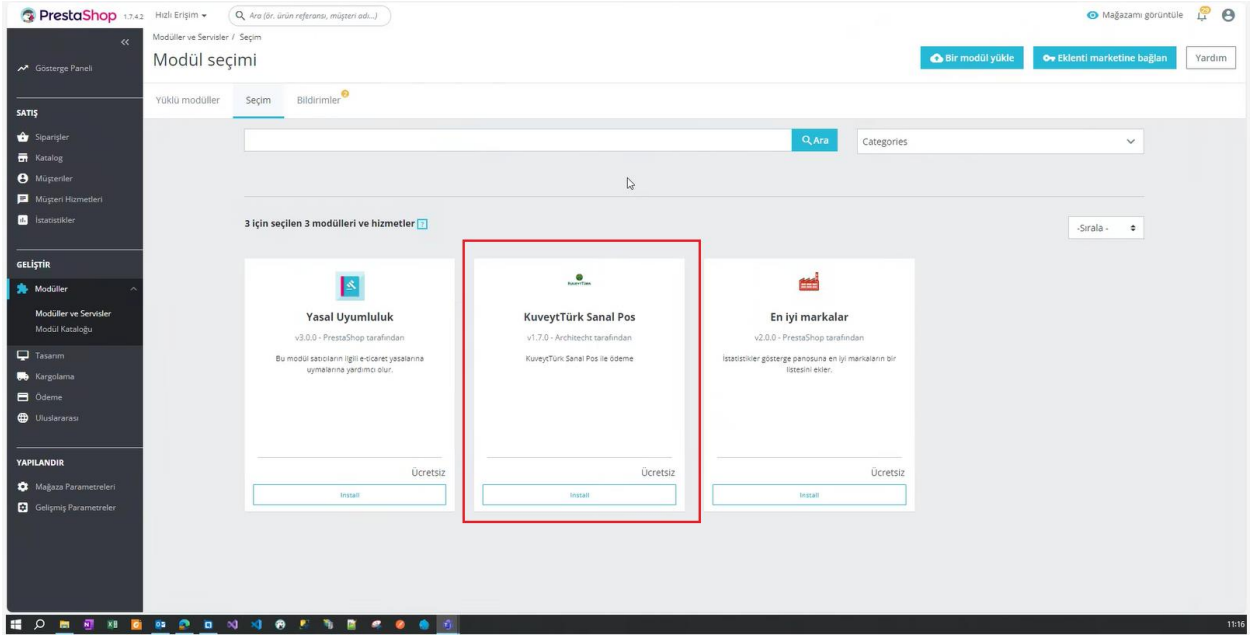
EKLENTİ KURULUMU VE ETKİNLEŐTİRME

- 1. <https://github.com/KuveytTurk/ktpay-prestashop/tree/main> adresinden **ktpay-prestashop** eklentisini indirin.
- 2. İndirilen **ktpay-prestashop** eklentisi uygulamanızın kurulu olduđu dizindeki **modules** klasörünün içine kopyalanır.

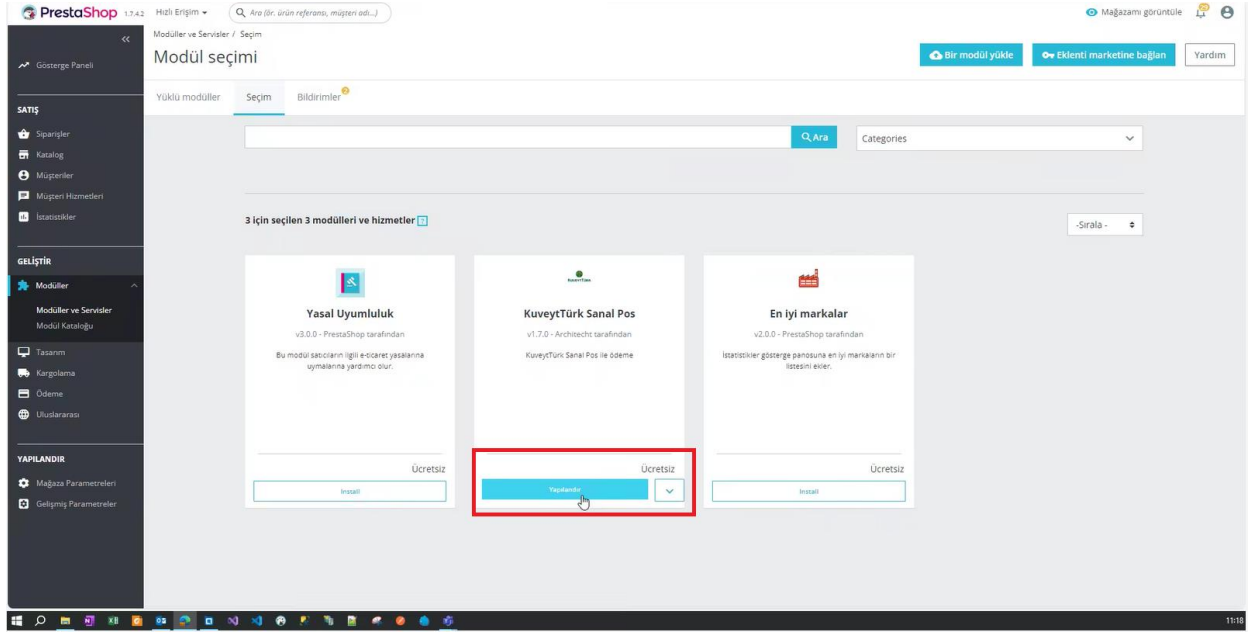




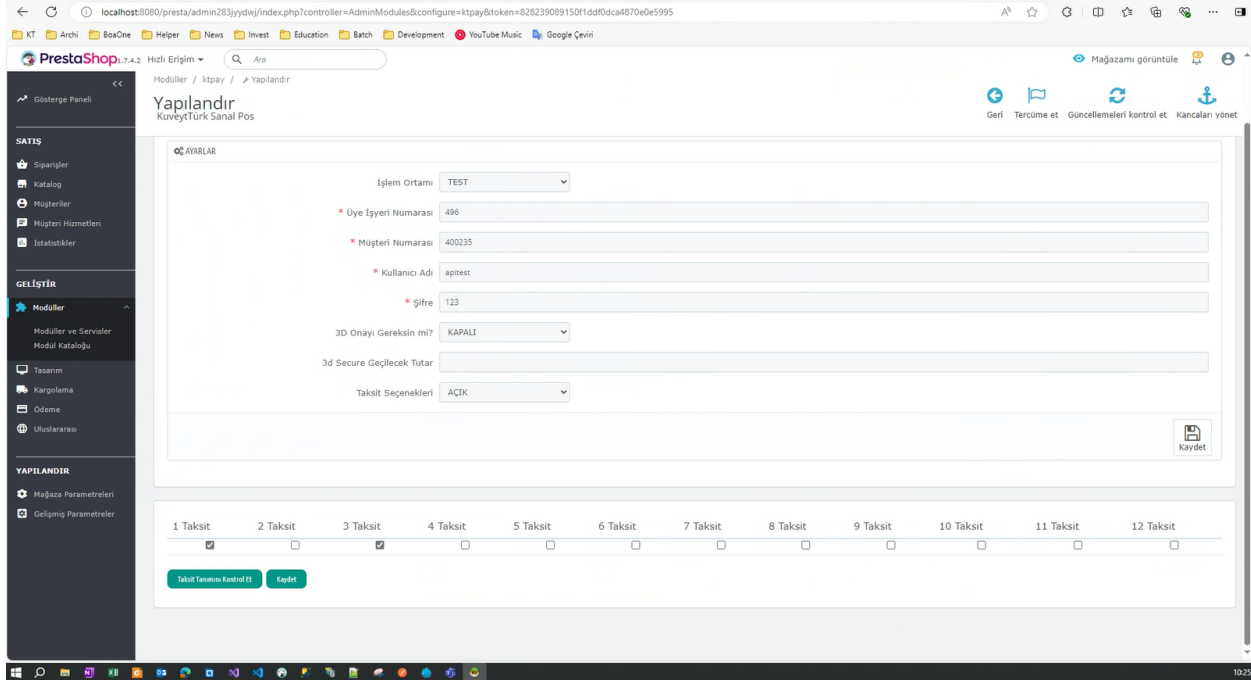
- 4. **Modüller ve Servisler** menüsünde eklentiyi yüklemek için **“KuveytTürk Sanal Pos”** hizasında ekranın alt bölümünde bulunan **“Install”** düğmesine tıklanır.



- 5. Ardından yine **“Modüller ve Servisler”** bölümünden **“KuveytTürk Sanal Pos”** hizasında bulunan **“Yapılandır”** düğmesine tıklanır.



6. Açılan sayfada **KuveytTürk** tarafından verilen SanalPos bilgileri girilir ve  **Kaydet** düğmesi tıklanır.



- 7.Üye iş yerinin **(Onus)Taksit tanımı** olması durumunda taksit tanımları listelenecektir.
- 8."**Taksit Tanımını Kontrol Et**" butonuna tıklanarak taksit yetki durumu kontrol edilebilir. **Taksit seçenekleri** aktif edilmek isteniyorsa "**KAPALI**" konumundan "**AÇIK**" durumuna getirilerek kaydedilmelidir.

| | | | | | | | | | | | |
|---|--------------------------|-------------------------------------|--------------------------|--------------------------|--------------------------|--------------------------|--------------------------|--------------------------|--------------------------|--------------------------|--------------------------|
| 1 Taksit | 2 Taksit | 3 Taksit | 4 Taksit | 5 Taksit | 6 Taksit | 7 Taksit | 8 Taksit | 9 Taksit | 10 Taksit | 11 Taksit | 12 Taksit |
| <input checked="" type="checkbox"/> | <input type="checkbox"/> | <input checked="" type="checkbox"/> | <input type="checkbox"/> | <input type="checkbox"/> | <input type="checkbox"/> | <input type="checkbox"/> | <input type="checkbox"/> | <input type="checkbox"/> | <input type="checkbox"/> | <input type="checkbox"/> | <input type="checkbox"/> |
| Taksit Tanımını Kontrol Et Kaydet | | | | | | | | | | | |

- 8.**Onus kartlar özelinde yapılacak işlemlerde taksitlerin** gözükmesi isteniyorsa taksit tanımlarının üzerinde bulunan "**Onay kutucukları**" işaretlenmeli ve taksit tanımları bölümünde bulunan **Kaydet** düğmesine tıklanarak kaydedilmelidir.
- 9.**Yapılandır** ekranında yapılacak tüm değişiklikler ekranın üst ve alt bölümünde yer alan **Kaydet** düğmeleri ile kaydedilmelidir.
- 10.**Ayarların yapılandırması** tamamlanmıştır.

KuveytTürk tarafından verilen bilgileri eksiksiz giriş sağlanmalıdır.

- Üye iş yeri numarası
- Müşteri Numarası
- Kullanıcı Adı
- Şifre

| | |
|---------------------|-------------------------------------|
| Üye İşyeri Numarası | <input type="text" value="496"/> |
| Müşteri Numarası | <input type="text" value="400235"/> |
| Kullanıcı Adı | <input type="text" value="mervei"/> |
| Şifre | <input type="text" value="1234"/> |

3D Secure

- **3D Secure** ile ödeme alma için Açık/Kapalı ayarı yapın.

3D Onayı Gereksin mi?

KAPALI

3d Secure Geçilecek Tutar

150

Belirli bir tutardan sonra 3D onayına düşün isteniyorsa tutar girin

Test Modu

- Test için **İşlem Ortamı** seçeneğini TEST konuma getirin.

İşlem Ortamı

TEST

TEST AŞAMASI

- Test için oluşturduğunuz düşük tutarda bir ürünü Sepete Ekleyin.
- Ödeme sayfasına ilerleyin.
- Öde seçeneğine tıklayın.
- Açılan ödeme adımında **Kredi Kartı ile Öde(KuveytTürk Sanalpos)** seçilerek gelen formda kart bilgilerinizi girerek test ödeme işleminizi gerçekleştirebilirsiniz.

localhost:8080/presta/sipariş%20vermiş%20olmalısınız

BoaOne Helper News Invest Education Batch Development YouTube Music Google Çeviri

✓ ADRESLER düzenle


✓ GÖNDERİM ŞEKLİ düzenle

4 ÖDEME

☐ Çekle Öde

☐ Banka havalesi ile ödeme yap

☒ Kredi Kartı İle Öde (KuveytTürk SanalPos)

 Ödeme Sayfası

Kart Sahibi Ad Soyad

Ad Soyad

Kart Numarası

1234 1234 1234 1234

Kart Son Kullanma Tarihi

AA/YY

CVC/CVV

123

Öde

☐ Hizmet şartlarını kabul ettiğimi ve koşulsuz olarak uyacağımı onaylıyorum.

Bilgi-Not

Test ortamında karşılaşılabilecek herhangi bir hatada bankaya bilgi verebilirsiniz.

Eklenti kullanımı için önerilen PrestaShop sürümü **v1.7.4' tür.**

Dökümanda yer alan görseller, mevcut kullanmakta olduğunuz PrestaShop sürümünüze göre farklılık gösterebilmektedir.

Destek Mail adresi: sanalposdestek@kuveytturk.com.tr