

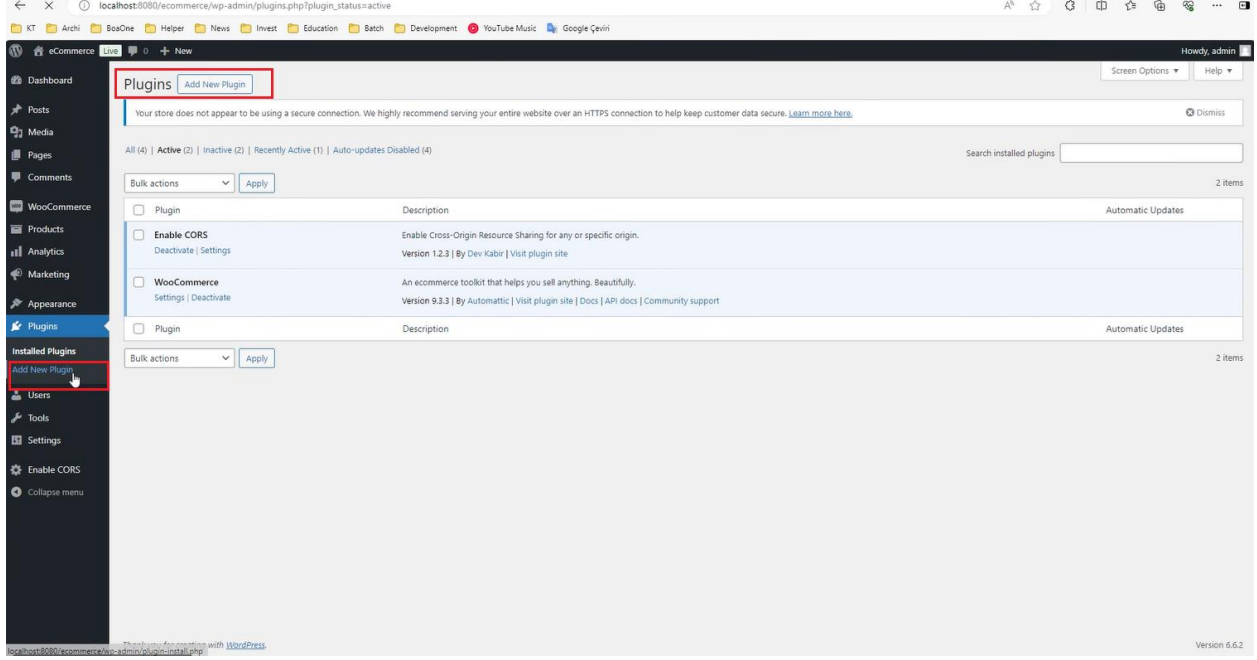


Sanal Pos WooCommerce Eklenti Kurulum Dokümanı

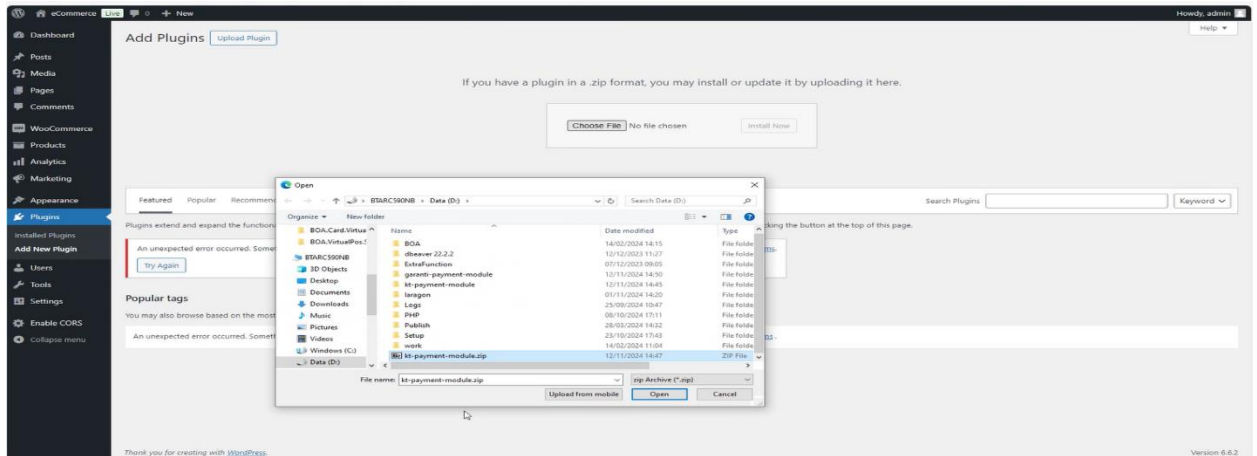
v1.0

EKLENTİ KURULUMU VE ETKİNLEŞTİRME

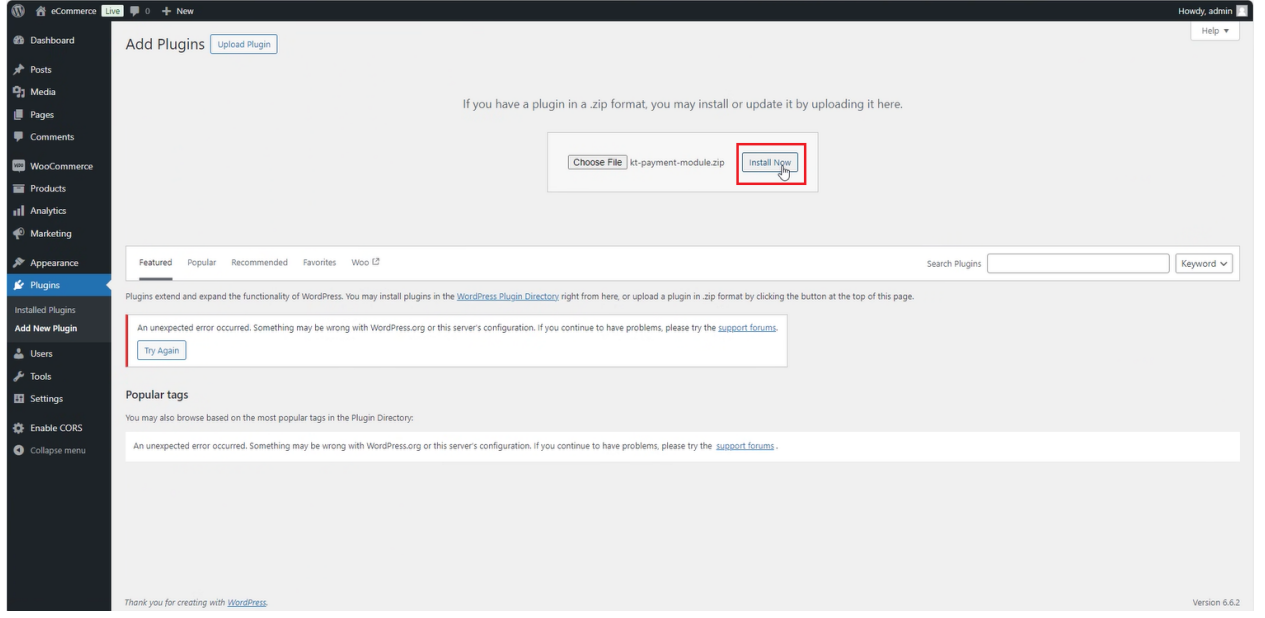
- 1. GitHub üzerinden **kt-payment-module** WooCommerce eklentisini indirin.
- 2. WordPress admin panelini açın.
- 3. WordPress paneli üzerinde **Plugins > Add New Plugin** menüsüne tıklayın.



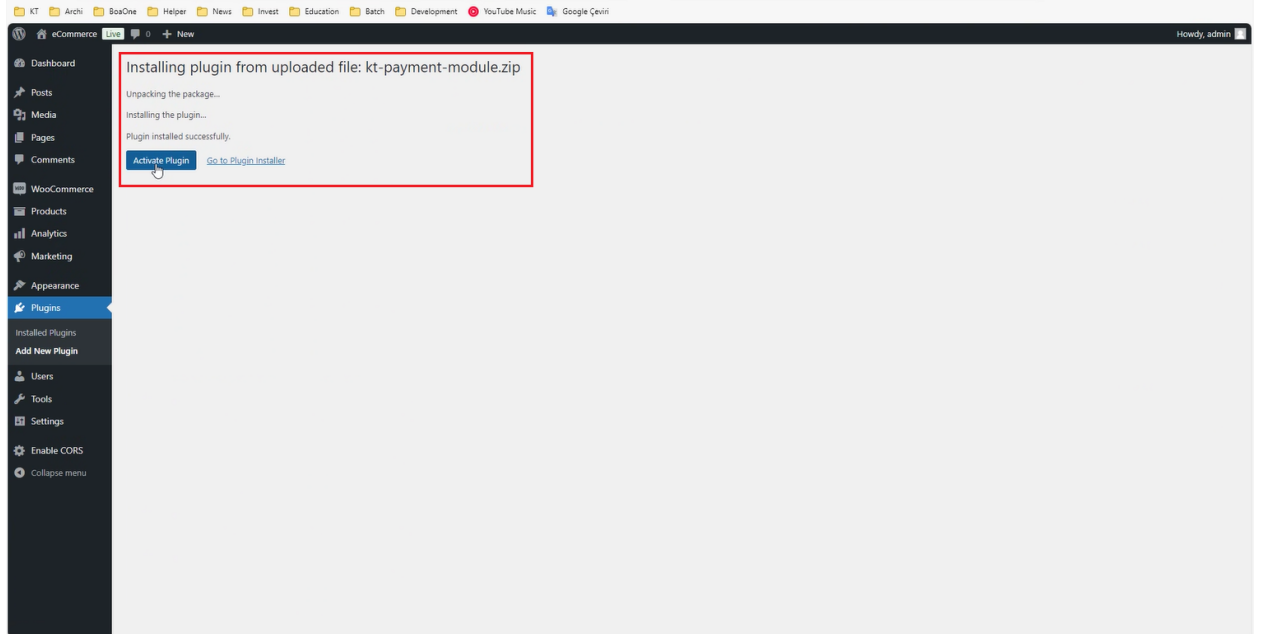
- 4. Plugins kısmında “Add New Plugin” düğmesine tıklayın.
- 5. Github üzerinden indirilen **kt-payment-module**’ u indirmiş olduğunuz dizinden seçiniz. (**Open**)



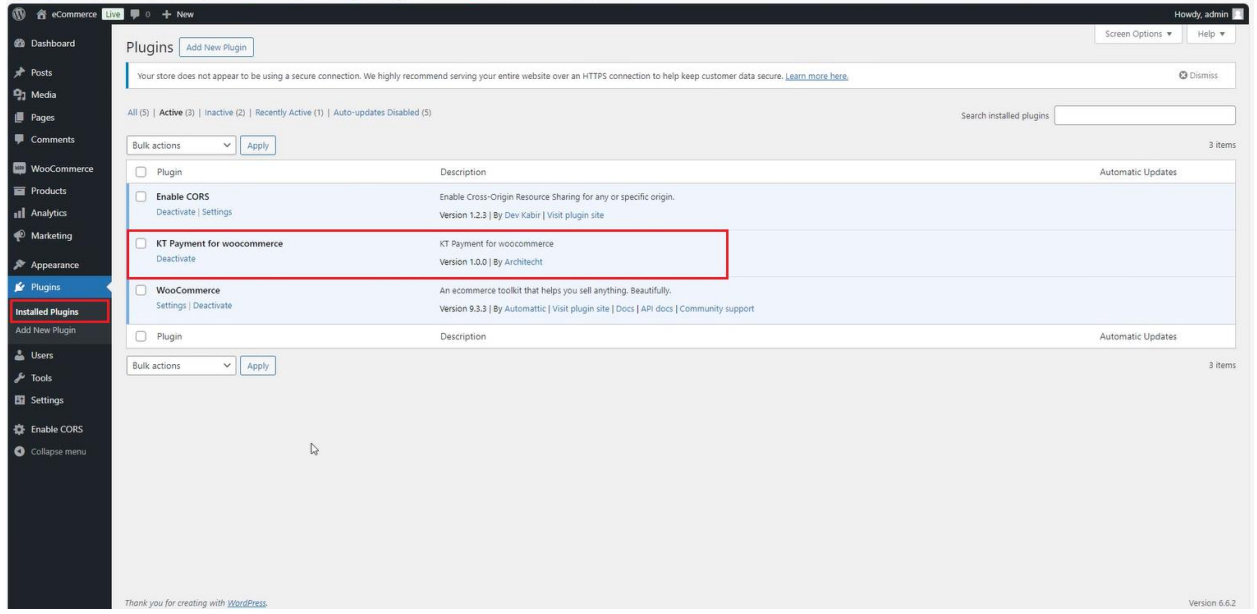
- 6. Kurulumu başlatmak için “InstallNow” butonuna tıklayın.



- 7. Kurulumun başarılı tamamlandığını gösteren **“Plugin Installed Successfully”** mesajı görünecektir.



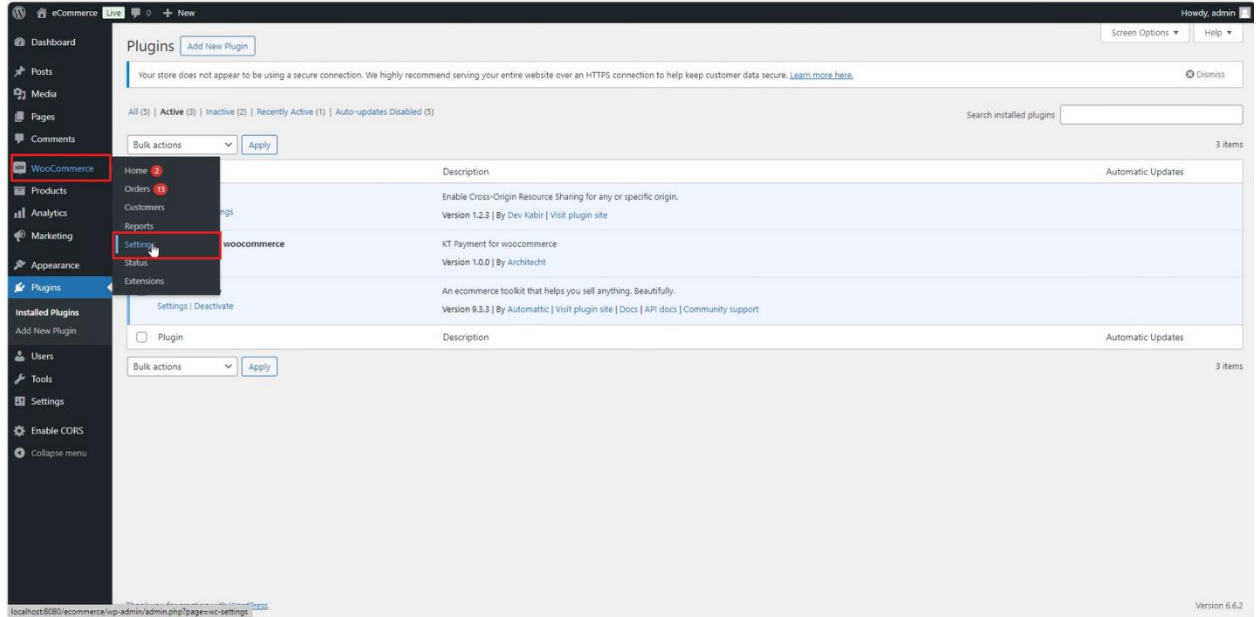
- 8. Kurulumun tamamlanması sonrası aynı ekran üzerinde **“Activate Plugin”** butonuna tıklanır.
- 9. **Plugins > Installed Plugins** menüsü altında **KT Payment for woocommerce** eklentisinin oluştuğu aşağıda ki şekilde görülür.



- 10. Eklenti kurulum işlemi tamamlanmıştır.

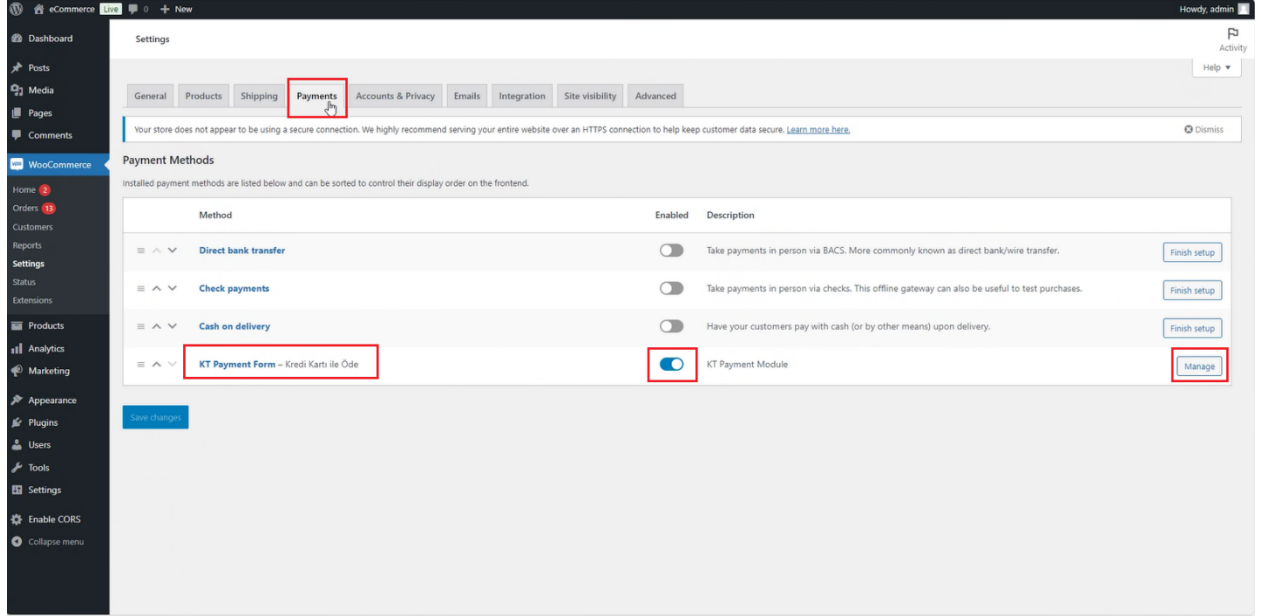
AYARLARIN YAPILANDIRILMASI

- 1. WooCommerce menüsü altından **Settings**' e tıklanır.

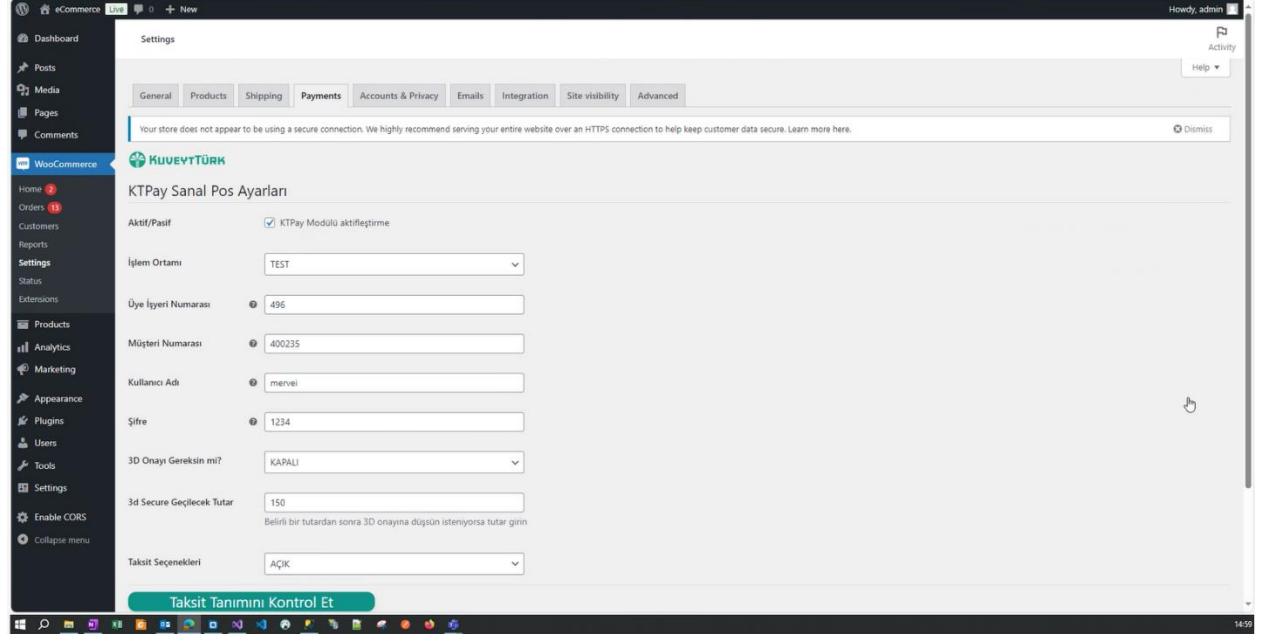


- 2. "Payments" menüsü tıklanır.

- 3.Aşağıda ekran görüntüsünde yer alan **KT Payment Form** “**Enable**” durumda olduğu görülür.(Enabled durumda değil ise Enable edilir)
- 4.**Manage** butonu tıklanır.



- 5.Açılan sayfada Kuveyttürk tarafından verilen sanalpos bilgileri girilir.



- 6.Üye iş yerinin (**Onus**)**Taksit tanımı** olması durumunda taksit tanımları listelenecektir.
- 7.**Taksit tanımını kontrol et** butonuna tıklanarak taksit yetki durumu kontrol edilebilir.

Taksit Tanımını Kontrol Et

1 taksit	2 taksit	3 taksit	4 taksit	5 taksit	6 taksit	7 taksit	8 taksit	9 taksit	10 taksit	11 taksit	12 taksit	13 taksit	14 taksit	15 taksit	16 taksit	17 taksit	18 taksit
<input checked="" type="checkbox"/> 0	<input checked="" type="checkbox"/> 0	<input type="checkbox"/> 0	<input type="checkbox"/> 0	<input type="checkbox"/> 0	<input checked="" type="checkbox"/> 0	<input type="checkbox"/> 0	<input type="checkbox"/> 0	<input type="checkbox"/> 0	<input type="checkbox"/> 0	<input type="checkbox"/> 0	<input type="checkbox"/> 0	<input type="checkbox"/> 0	<input type="checkbox"/> 0	<input type="checkbox"/> 0	<input type="checkbox"/> 0	<input type="checkbox"/> 0	<input type="checkbox"/> 0

Save Changes

- 8. Onus kartlar özelinde yapılacak işlemlerde taksitlerin gözükmesi isteniyorsa taksit tanımlarının yanında bulunan “Onay kutucukları” işaretlenmeli ve komisyon oranları yazılmalıdır.
- 9. Ekranda yapılan değişiklikler “Save Changes” butonuna tıklayarak kaydedilir.
- 10. Ayarların yapılandırması tamamlanmıştır.

KuveytTürk tarafından verilen bilgileri eksiksiz giriş sağlanmalıdır.

- Üye iş yeri numarası
- Müşteri Numarası
- Kullanıcı Adı
- Şifre

Üye İşyeri Numarası	?	496
Müşteri Numarası	?	400235
Kullanıcı Adı	?	mervei
Şifre	?	1234

3D Secure

- 3D Secure ile ödeme alma için Açık/Kapalı ayarı yapın.

3D Onayı Gereksin mi? KAPALI

3d Secure Geçilecek Tutar 150

Belirli bir tutardan sonra 3D onayına düşün isteniyorsa tutar girin

Test Modu

- Test için **İşlem Ortamı** seçeneğini TEST konuma getirin.

İşlem Ortamı TEST

TEST AŞAMASI

- Test için oluşturduğunuz düşük tutarda bir ürünü Sepete Ekleyin.
- Ödeme sayfasına ilerleyin.
- Öde seçeneğine tıklayın.
- Açılan KuveytTürk Ödeme Formuna kart bilgilerinizi girerek test ödeme işleminizi gerçekleştirebilirsiniz.

05315719217

Email address * testasdfg@test.com

Your order

Product	Subtotal
Kıyafet x 1	₺100.00
Subtotal	₺100.00
Total	₺100.00

Kredi Kartı ile Öde KUYEYTTÜRK

Kuveyttürk ödeme altyapısıyla öde

Your personal data will be used to process your order, support your experience throughout this website, and for other purposes described in our [privacy policy](#).

Öde

eCommerce

Live

Edit site

0

New

Edit Page


eCommerce

ORDER NUMBER: 82

DATE: November 12, 2024

TOTAL: ₺100.00


PAYMENT METHOD: Kredi Kartı ile Öde

 KuveytTürk

Woocommerce Ödeme Formu

Kart Sahibi Ad Soyad

Kart Numarası



Kart Son Kullanma Tarihi

CVC/CVV:

Öde

Not: Test ortamında karşılaşılabacak herhangi bir hatada bankaya bilgi verebilirsiniz.

Destek Mail adresi: sanalposdestek@kuveytturk.com.tr