

Άθροισμα SaleAmount

\$3,91 τρις

Μέσος Όρος Πωλήσεων

1,15 εκατ.

Contoso Sales

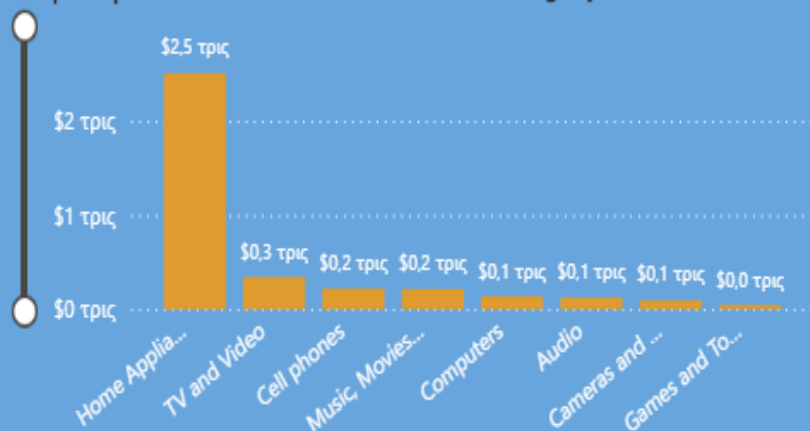
Σύνολο Εκπτώσεων

76 δις

Συνολικό Κόστος

\$356 δις

Άθροισμα SalesAmount κατά ProductCategoryName



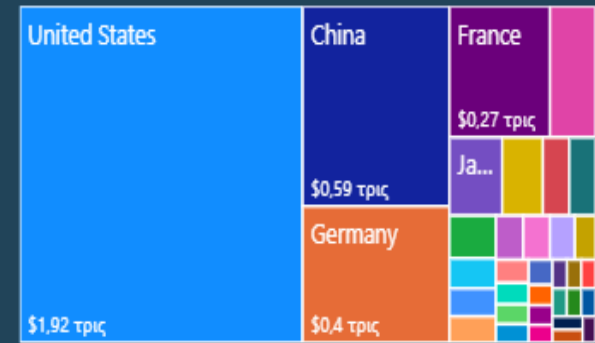
Κατηγορί... ● Ακριβό ● (Κενό) ● Μέτριο ● Φθηνό



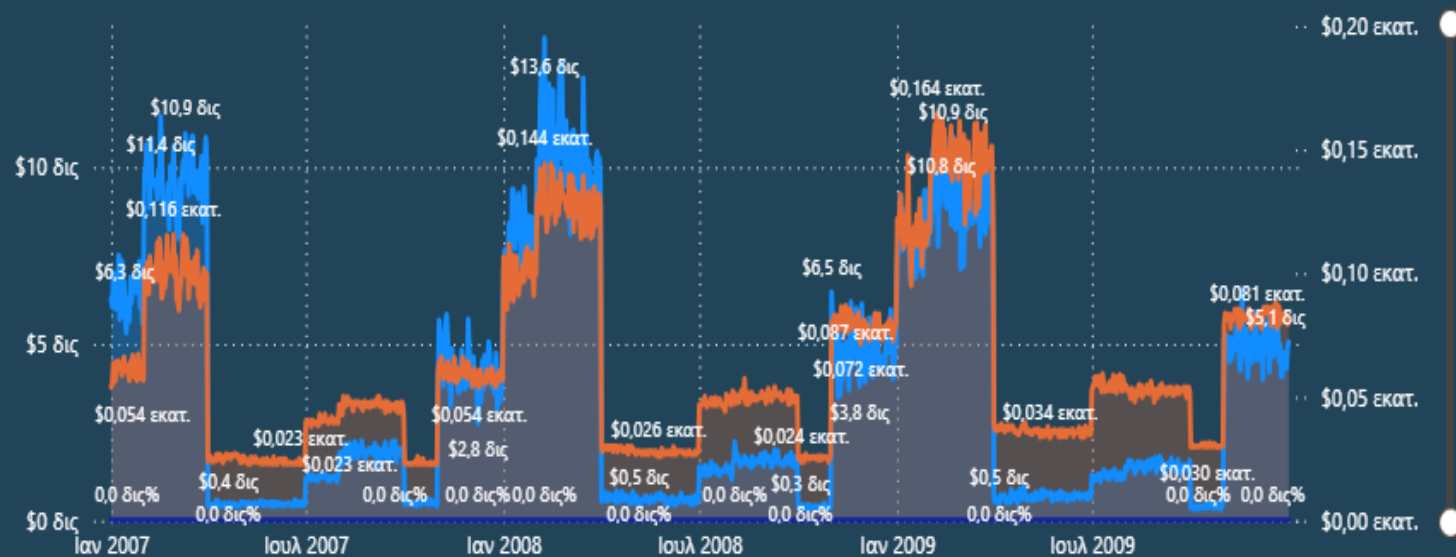
RegionCountryName

Όλες

RegionCou... ● United ... ● China ● Germany ● France



● Άθροισμα SalesAmount ● %ΤΣ Άθροισμα SalesAmount ● Διάμεσος του SalesAmount



Υποβολή ερώτησης σχετικά με τα δεδομένα σας

Δοκιμάστε κάτι από αυτά για να ξεκινήσετε

what is the κέρδος by stock type name

top brand names by κέρδος

Συνολικό Κέρδος

4 τρις

Contoso Sales

Μέσο Ποσοστό
Έκπτωσης

0,02

Περιθώριο
Κέρδους

0,91

RegionCountryName	Armenia			Australia			Bhutan		
ProductCategoryName	Άθροισμα SalesAmount	Κέρδος	ΠεριθώριοΚέρδους	Άθροισμα SalesAmount	Κέρδος	ΠεριθώριοΚέρδους	Άθροισμα SalesAmount	Κέρδος	ΠεριθώριοΚέρδους
Audio	\$442.258.942	428616596	0,97	\$1.531.298.820	1484755859	0,97	\$560.257.437	542333214	0,97
Cameras and camcorders	\$314.539.735	75465066	0,24	\$892.699.126	161726162	0,18	\$383.113.310	129865584	0,34
Cell phones	\$769.830.273	694959660	0,90	\$2.411.184.019	2185886058	0,91	\$986.717.725	898953015	0,91
Computers	\$434.039.675	213873090	0,49	\$1.769.997.543	1091023427	0,62	\$595.133.688	352202769	0,59
Games and Toys	\$182.330.310	181373147	0,99	\$292.027.815	289469937	0,99	\$178.781.859	177613857	0,99
Home Appliances	\$7.664.716.543	7299396984	0,95	\$25.890.030.641	24787042177	0,96	\$9.735.991.044	9308741409	0,96
Music, Movies and Audio Books	\$545.750.378	531216579	0,97	\$1.892.926.638	1845344840	0,97	\$897.516.714	880251787	0,98
TV and Video	\$871.399.528	733199172	0,84	\$3.838.444.287	3398768112	0,89	\$1.334.714.708	1168773742	0,87
Σύνολο	\$11.224.865.384	10158100294	0,90	\$38.518.608.889	35244016572	0,91	\$14.672.226.485	13458735377	0,91

