



KH정보교육원

성공취업을 위한 취업특강

[NCS]웹개발 응용SW엔지니어 양성과정 17회차

취업팀 위은진



KH정보교육원 입사지원서→KH정보교육원 홈페이지→취업지원센터 워드/한글 다운로드 가능

01 04

정보안전전문가과정
정보안전엔지니어 및 침투테스트관리자 양성 과정 5회차



2018 고용노동부 인증평가
종로지원 우수훈련기관 선정

Pride Since 1998, IT교육의 표준을 세우다.



교육과정

교육원소개

취업지원센터

채용정보

프로젝트

커뮤니티

산학연계

마이페이지

상담센터

취업지원시스템

학사공지

실전대비면접

기업체 초청특강

상담선생님 소개

취업현황

입사지원서 다운로드

KH정보교육원이 제공하는 입사지원서 양식은 MCS를 기반으로
지원자의 직무능력을 판단하고 평가할 수 있는 항목으로 구성되어 있습니다.



MS워드 다운로드

- 자바입사지원서
- 보안입사지원서



한컴오피스 다운로드

- 자바입사지원서
- 보안입사지원서

입사지원서 작성법 - 이력사항

입 사 지 원 서

응시부문	JAVA 개발자	희망연봉	회사 내규에 따름	입사구분	신입
휴대폰	010-1234-5678		이메일	abcd1234@naver.com	

	성명	한글) 김민호		영문) Kim Min Ho	
	생년월일	19**년 09월 03일	성별	남	
	주소	서울특별시 OO구 OO동 OO아파트 O동 O호			

학력사항	입학년월	졸업년월	출신학교 및 전공	구분
	20**년 03월	20**년 08월	한국대학 컴퓨터공학과(웹디자인)	학사 졸업
	20**년 03월	20**년 02월	한국고등학교	졸업

병역	필	복무기간	20**년 01월 13일 ~ 20**년 01월 12일
		군별	육군

자격증	자격면허	취득일	발행처
	정보처리기사	2016년 09월 02일	한국산업인력공단
	운전면허(1종보통)	2010년 10월 10일	서울지방경찰청

사회경력	회사명	근무기간	업무내용	직급
	*****	20**년 10월 03일 ~ 20**년 05월 28일	해외영업부 기술지원	사원

교육사항	기간	교육기관	교육과목	출석률	교육내용
	20**년 **월 **일 ~ 20**년 **월 **일	KH정보교육원	기업이 요구하는 자바 웹 개발자 양성과정	100%	<ul style="list-style-type: none"> ● ORACLE, SQL / PL - SQL Programming ● JAVA, Servlet / JSP, FrameWork, jdbc, struts, spring, ibatis, Ajax ● HTML / CSS / JavaScript

상기 사항이 사실과 틀림없으며, 사실과 다름이 판명될 경우 회사의 조처에 어떠한 의의도 제기하지 않을 것을 서약함.
20**년 **월 **일: OOO 서명(인)

★이력서 작성 시 체크사항★

- 응시부문: 공고에 표기된 지원분야 작성
 - 날짜작성방식 통일 (0000년 00월 00일)
 - 희망급여: 회사 내규에 따름
(회사에서 필수 기재 요청 시에는 기재하여도 무관)
 - 증명사진: 정장 착용, 밝고 단정하게!
 - 최종학력: **고등학교 포함, 최신 순으로 작성**
(학사/전문학사 졸업 표기)
 - 자격증: 직무 연관성 높은 순/최신 순으로 작성
 - 경력사항: 업무관련 경력사항
(타 업무 경력일 경우 '사회경험'으로 표기하여 작성)
 - 출석률: 취업담임이 기재
 - 서명란: 지원 일시, 성명, 서명 작성
-
- ★ 해당 내용 없으면 항목 삭제
- ★ 관련 수상내역, 기타 어필요소 있을 시 표 추가하여 작성 가능

입사지원서 작성법

교육사항	기간	교육기관	교육과목	출석률	교육내용
	20**년 **월 **일 ~ 20**년 **월 **일	KH정보교육원	기업이 요구하는 자바 웹 개발자 양성과정	100%	<ul style="list-style-type: none">● ORACLE SQL / PL - SQL Programming● JAVA Servlet / JSP, <u>FrameWork</u>, <u>jdbc</u>, struts, spring, <u>ibatis</u>, Ajax● HTML / CSS / JavaScript



잘 모르거나
자신 없는
내용 삭제

입사지원서 작성법 - 직무능력소개서

직무능력소개서

※직무능력소개서란?

NCS(국가직무능력표준)에 맞춰
지원자의 직무수행능력을
파악하기 위한
상세 직무 경험 소개서

<p>지식 (Knowledge)</p>	<p>지원분야에 필요한 직무능력을 습득하기 위해 받은 교육[학교/직업교육]에 대해 기술하시오. (분야, 교육 내용, 항상 노력, 성과 등)</p> <p>①</p>
<p>기술 (Skill)</p>	<p>가장 자신 있는 기술(또는 흥미를 가지고 공부한 기술)에 대해 설명하고 프로젝트에 참여시켜 이룬 성과가 무엇인지 기술하시오.</p> <p>②</p>
<p>태도 (Attitude)</p>	<p>본인이 참여하여 수행한 프로젝트에서 어렵거나 힘들었던 문제의 상황을 설명하고 어떠한 과정을 거쳐 해결하였는지 구체적으로 설명하시오. (문제 원인 도출, 해결방안 탐색, 해결방안 적용 등)</p> <p>③</p>
<p>목표 (Goal)</p>	<p>입사 후 이루고 싶은 목표가 무엇인지 제시하고 그 목표를 이루기 위해 어떠한 노력을 할 것인지 기술하시오.</p> <p>④</p>

직무능력소개서 작성법

❖ 직무능력소개서 작성 시 유의사항

- 두루뭉술한 표현보다는 구체적인 근거/사례/숫자를 제시하라.
- 직무와 연관성이 있는 내용인가를 염두하고 작성하라.
- 작성한 경험사항에 대해 말은 역할, 주요 수행업무, 성과 등 상세히 기술하라. (단순나열X)
- 직무능력소개서는 면접의 중요한 자료이므로 사실과 부합되지 않는 내용은 삼가한다.
- 최소한의 표현은 반드시 기재하고, 일관성 있는 표현을 사용하라.
- 가능하다면, 각 항목별 소제목을 작성하라. (가독성 ↑)

직무능력소개서 항목별 작성TIP!

지식(Knowledge)

지원분야에 필요한 직무능력을 습득하기 위해 받은 교육[학교/직업교육]에 대해 기술하시오.
(분야, 교육 내용, 향상 노력, 성과 등)

지원분야/직무와 직접적으로 관련된
전공지식, 자격증 취득, 관련경험 중심으로 작성! ★

- ★ 과거의 경험에 연계하여 지원 직무를 잘 수행할 수 있는 이유를 제시!
- ★ 끊임없는 자기개발을 통해 학습하고 성장하는 사원임을 어필!
- ★ 본인의 성장에 대한 주도적인 실천을 하는 인재라는 점을 강조!

직무능력소개서 항목별 작성TIP!

지식(Knowledge)

지원분야에 필요한 직무능력을 습득하기 위해 받은 교육[학교/직업교육]에 대해 기술하시오.
 분야, 교육 내용, 향상 노력, 성과 등)

사례.1

계기

컴퓨터공학을 전공하여 대학 생활 동안 C, C++, PHP, JAVA 등 다양한 언어를 학습하고 활용하는 방법을 배울 수 있었습니다. 대학교 3학년 재학 중 교내 멘토링 사업의 일환으로 후배들에게 JAVA를 활용하여 스터디 그룹을 꾸려 나가면서 JAVA라는 언어의 매력을 느낄 수 있었고 졸업 후 "기업이 요구하는 자바 웹 개발자 양성과정"을 통해 전문성 향상을 하였습니다.

분야

교육에서 웹어플리케이션 이론과 실무에 관한 교육을 배울 수 있었으며 UI 설계 및 구현까지 프로그래머가 되기 위해 6개월간 성실히 교육에 참여하였습니다. JAVA, Oracle DB 기초를 다지기 위해 대학에서 스터디 활동을 한 것처럼 교육원에서도 6명의 인원이 별도의 스터디 그룹을 만들어 주 1회 학습 리뷰를 하였고 그러한 노력 끝에 누구보다도 빠른 DB설계를 하는 실력자가 되었습니다.

향상 노력

교육 내용

성과

직무능력소개서 작성법

기술(Skill)

가장 자신 있는 기술(또는 흥미를 가지고 공부한 기술)에 대해 설명하고 프로젝트에 접목시켜 이론 성과가 무엇인지 기술하시오.

현재 보유 능력과 연계

1. 현재 본인이 갖추고 있는 직무역량을 정리
2. 직무역량 – 프로젝트와 연계
3. 프로젝트에서 이룬 성과

★STAR기법 활용

S(Situation) : 당시의 상황

T(Task) : 본인이 수행한 과업

A(Action) : 본인이 했던 행동

R(Result) : 성과

**+ 향후 업무/ 직무
에서의 활용★**

직무능력소개서 작성법

기술(Skill)

가장 자신 있는 기술(또는 흥미를 가지고 공부한 기술)에 대해 설명하고 프로젝트에 접목시켜 이론 성과가 무엇인지 기술하시오.

사례

교육을 통해 자바 및 스프링 MVC2패턴, ajax 자바스크립트 등을 학습하여 프로젝트에 적용해보았습니다. 미니 프로젝트로 렌트카 홈페이지 제작 시 차량 등록부터 고객 예약 관리 부분을 담당하였는데 **MVC2 패턴**을 이용하고자 수업 복습은 물론 "토비의 스프링"이라는 서적과 구글링을 통해 별도의 개인 학습도 하였습니다. 시간이 짧은 미니 프로젝트였지만 계획한 대로 구현하고자 끊임없이 노력하였고 당초 벤치마킹한 기존 렌터카 사이트와 같이 지도를 넣어 차량 주차장 위치를 홈페이지에서 보여줄 수 있었습니다.

노력

이후 메인 프로젝트인 여행 공유 사이트 제작시에도 다른 팀과의 차별화를 두기 위해 ckeditor, 지도 API등을 활용하는 등 저만의 기술을 보여주려 노력하였고 최종 프로젝트 발표 시 최우수팀으로 선정될 수 있었습니다.

기술

결과

직무능력소개서 작성법

태도(Attitude)

본인이 참여하여 수행한 프로젝트에서 어렵거나 힘들었던 문제의 상황을 설명하고 어떠한 과정(문제 원인 도출, 해결방안 탐색, 해결방안 적용 등)을 거쳐 해결하였는지 구체적으로 설명하시오.

지원 분야에서 요구되는 태도 또는 성향의 소유자임을 표현해야 함.

프로젝트 경험 중 본인의 강점을 확인할 수 있는

에피소드를 선정하는 것이 가장 효과적 ★

- ★ 상황제시 → 문제의 원인 → 구체적으로 내가 수행한 일, 성공요소가 무엇인지
→ 결과, 배운 점 → 앞으로 계획
(배운 능력을 회사에 어떻게 적용하고 기여할 수 있는지 작성)

직무능력소개서 작성법

태도(Attitude)

본인이 참여하여 수행한 프로젝트에서 어렵거나 힘들었던 문제의 상황을 설명하고 어떠한 과정(문제 원인 도출, 해결방안 탐색, 해결방안 적용 등)을 거쳐 해결하였는지 구체적으로 설명하시오.

사례.1: 개인적 문제 극복

문제점

프로젝트 참여 중에 가장 어려웠던 점은 아이러니하게도, 저의 타자실력이었습니다. 선천적으로 오른쪽 새끼손가락이 유독 짧아 타자를 빠르게 치기 어려웠는데, 한글이 아닌 영어 타자였기 때문에 평소보다 속도가 더 느렸습니다. 그러다 보니 오타가 많이 생겨 자연스럽게 구현 페이지 오류로 이어지는 일이 종종 발생했습니다.

원인도출

더 이상 팀원들에게 폐를 끼치기 싫어 매일매일 영어 소설 2장씩 타자로 필사하는 연습을 했습니다. '문제 있는 손가락은 잠시 쉬게 하자'라는 생각으로, 아예 새끼 손가락을 사용하지 않고 타자를 치는 연습도 함께 병행했습니다. 그 결과, 연습을 시작한지 세 달 즈음부터 타자 속도가 붙으며 오타도 눈에 띄게 줄었고, 수업과 프로젝트에서도 그 효과가 드러나 선생님께 '너 진짜 노력파구나'라는 칭찬을 받았습니다.

적용결과

해결노력

이렇듯 저는 어려움이 있다고 하여 두려워하고 피하는 것이 아니라, 할 수 있는 최선을 다해 극복하고자 노력하는 사람입니다. 개발자로서 업무 진행 중에 힘든 일과 마주해도 적극적으로 개선하고자 하는 의지를 가지고 임하는 인재임을 자부합니다.

직무 적응 노력

직무능력소개서 작성법

태도(Attitude)

본인이 참여하여 수행한 프로젝트에서 어렵거나 힘들었던 문제의 상황을 설명하고 어떠한 과정(문제 원인 도출, 해결방안 탐색, 해결방안 적용 등)을 거쳐 해결하였는지 구체적으로 설명하시오.

사례.2: 팀 문제 극복

문제점

대학교 4학년 공모전 준비 당시 팀원과 의견이 불일치가 발생했습니다. 저는 하드웨어를 직접 제작하면 소프트웨어 제작 일정이 벅차다는 의견이었고, 팀원은 직접 제작하면 비용을 절감할 수 있다는 의견이었습니다.

원인도출

문제 해결을 위해 대화를 나눴고, 그가 모든 것을 직접 만들어 보고 싶다는 것을 경청하고 공감해 주었습니다. 그러면서 직접업체들을 방문해서 얻은 객관적인 자료를 토대로 가격의 차이가 크지 않다는 것과 설계를 제대로 하지 않으면 추가 비용 발생 및 제작일정에 완성할 수 없을 수 있다는 것을 각인시켜 설득할 수 있었습니다. 그 결과 공모전에서 은상을 받을 수 있었습니다.

해결노력

적용결과

이러한 경험을 통해 상대가 중시하는 가치에 대한 경청과 공감은 상대방의 마음을 움직여 합리적인 결론을 내릴 수 있다는 것을 배웠습니다. 향후 직무를 수행하는데 있어 팀원 및 부서 간의 의견 충돌이 발생할 경우 해당 경험을 바탕으로 경청과 공감을 적극 활용하여 원활한 의사소통을 이룰 수 있도록 노력하겠습니다.

직무 적응 노력

직무능력소개서 작성법

목표(Goal)

입사 후 이루고 싶은 목표가 무엇인지 제시하고 그 목표를 이루기 위해 어떠한 노력을 할 것인지 기술하시오.

왜 날 뽑아야 하는지 설득하는 시간! ★

1. 달성가능 기한과 목표수치
2. 행동 계획 (액션플랜)
3. 업무수행 + 성과목표
4. 계획



직무능력소개서 작성법

목표(Goal)

입사 후 이루고 싶은 목표가 무엇인지 제시하고 그 목표를 이루기 위해 어떠한 노력을 할 것인지 기술하십시오.

직무 역량 강화를 위한
자기개발 계획 어필

사례.1

다양한 분야와 기술을 융합하여 세계를 무대로 소통할 줄 아는 개발자가 되는 것이 목표입니다. 우선 회사 일원으로서 빠른 적응을 위해 수첩을 항상 가지고 다니며 업무 매뉴얼 및 중요한 내용을 숙지하는 자세로 임하겠습니다. 모르는 것을 아는 척 하지 않고, 먼저 나서서 배우려는 자세로 노력하여 한 달 안에 귀사에서 진행하는 ***프로젝트에 참가할 수 있도록 하겠습니다.

다양한 프로그래밍 언어에 관심을 갖고 배우기 위해, 현재 친구들과 만든 스터디 그룹 '자바뽑개기'에서 C언어에 대해 공부 중입니다. 더불어 1년 안에 정보처리기사 자격증을 취득하여 자기개발은 물론 업무 전문성을 더하고, 토익 스피킹 레벨 7을 목표로 매일 영어회화 공부를 하며 차후 외국 거래처와의 협업 발생시 적극적으로 참여할 수 있도록 준비하겠습니다.

직무능력소개서 작성법

목표(Goal)

입사 후 이루고 싶은 목표가 무엇인지 제시하고 그 목표를 이루기 위해 어떠한 노력을 할 것인지 기술하십시오.

기업/산업의 이해에 따른
자기개발 계획 어필

사례.2

[빠른 성능의 유통 솔루션]

입사 후 모바일 IT 사업에서 유통솔루션을 담당하겠습니다. 백화점, 마트 등 OO유통사의 비즈니스 가치를 모바일 기술로써 높이겠습니다. 기존 모바일 플랫폼의 성능과 안정성을 더욱 강화해야 한다고 생각합니다. 'SNS API Server' 프로젝트에서 분산 DB를 활용하여 데이터 안정성과 서버 성능을 높인 경험이 있습니다. 경험을 기반으로 OO정보통신의 모바일 서버 성능을 향상시켜 모바일과 오프라인 매장을 빠르게 연동하고 많은 고객이 데이터에 동시 접근하더라도 안정성을 보장하겠습니다. 짧은 로딩 시간을 원하는 고객에게 빠른 성능을 제공하여 고객 만족도를 더욱 높이겠습니다.

[빠르게 해외시장까지]

SI산업의 성숙기로 글로벌 사업이 필수입니다. 10년 후 국내 유통솔루션을 해외로 확대하겠습니다. 이미 시장이 확보된 베트남을 시작으로 아시아 전역의 환경에 맞는 유통솔루션을 수출하겠습니다. 아시아 TOP10을 넘어선 TOP이 되는 비전을 함께 달성하겠습니다.

인성항목 작성TIP!

자기소개

본인의 직무 또는 인성 역량을 드러낼 수 있는 키워드를 선정하고, 이를 나타낼 수 있는 구체적인 사례를 활용하여 자기소개를 작성하시오.

본인의 특성, 강점, 가치관 등 어필하고자 하는 키워드와 관련 사례 제시

- ★ 여러 내용 보다 한 가지 키워드, 사례는 구체적으로 작성
- ★ 본인의 특성이 업무수행에 있어 어떻게 발휘될 수 있을지
업무적용방안으로 연결 지어 작성

인성항목 작성TIP!

자기소개

본인의 직무 또는 인성 역량을 드러낼 수 있는 키워드를 선정하고, 이를 나타낼 수 있는 구체적인 사례를 활용하여 자기소개를 작성하시오.

사례

학창시절 제가 가장 좋아했던 과목은 단연 수학이었습니다. 단순히 암기하는 과목이 아니라 **하나의 공식을 외우더라도 다양한 방식으로 문제에 접근하는 것이 흥미로웠기 때문에 수학 문제를 풀 때면 그 어느 때보다 집중하여 답을 얻기 위해 노력했습니다.** 답이 쉽게 얻어지지 않는 복잡한 문제를 풀 수록 더욱 성취감을 느끼곤 했습니다.

같은 반 친구들은 모르는 수학 문제를 저에게 묻곤 하였는데, 처음에는 친구들이 어떤 것을 어려워 하는지에 대한 파악이 부족하여 단순히 과정을 설명해 주었습니다. 나중에는 **문제의 과정 속에서 사람마다 이해 할 수 있는 부분이 다르다는 걸 알게 되었고, 어느 부분을 이해하기 어려운지 그 원인을 알아내는 방법을 찾아 낼 수 있었습니다.** 이러한 과정을 통해 수학에 대한 흥미를 발견할 수 있었을 뿐 아니라 **하나의 상황에 대해 상대의 입장에서 먼저 생각하고 배려하는 소통이 얼마나 중요한지를 배울 수 있었습니다.**

개발 업무도 문제에 대해 다양하게 접근하여 해결책을 찾는다는 점이 수학과 비슷하다고 생각합니다. 제가 가진 강점을 살려 업무에서 발휘하고, 동료들과 호흡하여 회사에 기여하고 긍정적인 결과를 이끌어내는 인재가 되겠습니다.

어필 항목

관련사례, 느낀 점

포부

인성항목 작성TIP!

성격의 장단점

성격의 장/단점에 대해 기술하고 이를 보여주는 구체적인 사례를 함께 작성하시오.(단점 작성 시, 보완 노력 포함)

장점, 단점 및 그에 따른 관련 사례 작성
본인의 장점이 지원직무수행에 적합하며,
단점을 인지, 보완하려 노력하려는 인재임을 어필

★ 두괄식으로 작성

★ 장점: 긍정적인 결과를 도출한 사례를 구체적으로 제시
단점: 단점을 고치기 위한 노력방안 및 행동 제시

인성항목 작성TIP!

성격의 장단점

성격의 장/단점에 대해 기술하고 이를 보여주는 구체적인 사례를 함께 작성하시오.(단점 작성 시, 보완 노력 포함)

사례

저의 장점은 꼼꼼한 계획성입니다. 짧게는 하루 계획, 한 달 계획, 길게는 인생 계획까지 뭐든 계획을 세워서 움직입니다. 대학 시절 학생회 활동을 하면서 학술제를 기획할 때에도 이런 저의 계획성이 빠른 추진력을 갖게 해 주었습니다. 먼저 학술제 D-Day 30일전부터 진행 커리큘럼과 예산안을 토대로 전반적인 계획을 수립하였고 전체 큰 틀을 잡고 나니 장소 섭외부터 진행에 필요한 세부 항목들도 순탄하게 준비할 수 있었습니다. 또한 미리 작성한 계획안에 따라 움직이니 의견을 조율하는 것 역시 수월하게 이루어져 사전 리허설까지 할 수 있는 시간적 여유까지 마련해 주어 성공적으로 학술제를 마무리할 수 있었습니다. 계획을 세우는 일의 매력은 일을 이루기 위한 가장 효율적인 방법을 찾아낼 수 있다는 것이라고 생각합니다. 입사 후에도 이러한 장점을 적극 활용하여 효율적인 방법을 모색할 수 있도록 사전 계획을 세워 주어진 기간 내에 프로젝트를 성공적으로 완수해내겠습니다.

한 가지 일에 집중하다 보면 그 일을 마무리하지 않고 서는 다른 일에 집중하지 못하는 단점이 있습니다. 이를 해결하기 위해 저는 여러 일의 시간과 중요도를 선정해 우선순위를 정해 놓고 일을 진행하고자 노력하고 있습니다. 앞으로도 일의 시간과 중요도를 파악하여 업무를 빠르게 처리해 나가겠습니다.


장점

관련 사례

단점

보완노력,
각오

수행프로젝트 작성법

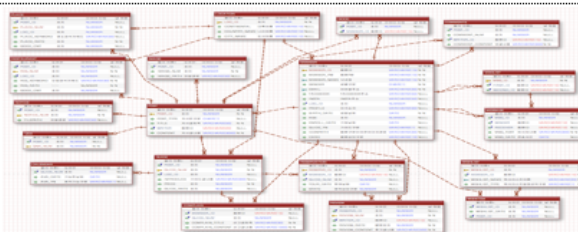
수 행 프 로 젝 트	구분	항목	주요내용
		프로젝트 명	befriends(현지인 가이드 찾기).
		수행기간	20**년 00월 00일 ~ 20**년 00월 00일.
		개발 목표	깔끔한 UI와 많은 정보를 저장하는 데이터베이스를 활용하여 현지인 가이드 찾기, 현지인 또는 다른 여행자들의 여행정보 공유를 통한 독자적인 여행정보 사이트 구축.
	개발 환경	운영체제	Windows OS.
		개발도구	Eclipse.
		DBMS	Oracle DB – <u>sqldeveloper</u> .
		Server	Apache Tomcat 8.0.
		Language	Java, HTML5, CSS3, <u>Javascript</u> , <u>jQuery</u> , Servlet.
		디자인 툴	Bootstrap.
	세미 프로젝트	구현 기능	<ul style="list-style-type: none">● 전체 페이지.<ul style="list-style-type: none">- 모든 게시판은 회원만 접근 가능하도록 구현.- Ajax로 메인 페이지에 이미지 넘어가는 효과.- 메인 페이지 및 각 게시판에 추천가이드, 관광지, 맛 집TOP5 불러오기. (가이드는 평점 순, 관광지와 맛 집은 좋아요 순).- Ajax로 덧 글 구현 (관광지, 맛 집, 문의사항).● 회원서비스 – 가입 / 정보수정 / 탈퇴 / 비밀번호, 아이디 찾기 / 폭지 확인 / 가이드 설정 및 글 수정 / 예약 및 결제 목록 / 내 글 보기.- SQL문 활용하여 DB연결.- Session 이용한 회원서비스.- Javascript와 jQuery를 활용하여 DB에 회원의 가이드 설정 상태 변경.- 가이드 설정이 on일 때 글 정보 등록, 수정 가능.
		DB 설계	
		담당 역할	<ul style="list-style-type: none">● 기능 기획, DB 설계, 가이드 관련 기능 구현.- 프로젝트 주제 선정, 사이트 목적에 맞춰서 필요한 기능 기획 및 조원들과 함께 전체 테이블 설계.
		참여도 / 기여도	<ul style="list-style-type: none">● 참여도: 100%.<ul style="list-style-type: none">- 프로젝트 주제 선정, 기획, DB 설계, 기능 구현, 디자인 등 모든 과정 참여.● 기여도: 40%(팀 구성원: 3명).- 가이드 여부를 'Y'로 설정한 가이드 회원들의 정보만 목록에 표시되게 함.

[프로젝트 요약 작성 시 체크사항]

세미/파이널 프로젝트 구분하여
프로젝트 명, 수행기간, 개발목표, 개발환경,
구현기능, DB설계도, 담당역할(본인 구현 내용),
참여도/기여도(수치화)

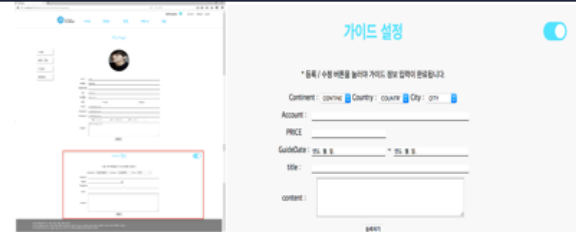
정확하게 기재
↓
프로젝트 수행 내용은
면접 필수 질문임!!

수행프로젝트 작성법

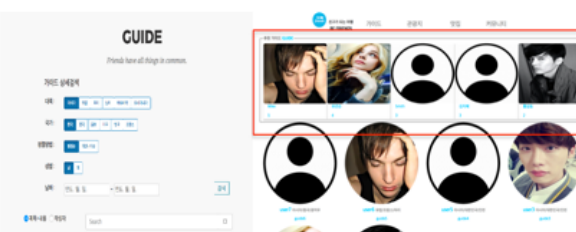
	구분	항목	주요내용
수행프로젝트		프로젝트 명	befriends(현지인 가이드 찾기).
		수행기간	20**년 00월 00일 ~ 20**년 00월 00일.
		개발 목표	깔끔한 UI와 많은 정보를 저장하는 데이터베이스를 활용하여 현지인 가이드 찾기, 현지인 또는 다른 여행자들과의 여행정보 공유를 통한 독자적인 여행정보 사이트 구축.
	개발 환경	운영체제	Windows OS.
		개발도구	Eclipse.
		DBMS	Oracle DB – <u>sqldeveloper</u> .
		Server	Apache Tomcat 8.0.
		Language	Java, HTML5, CSS3, <u>Javascript</u> , <u>jQuery</u> , Servlet.
		디자인 틀	Bootstrap.
	세미 프로젝트	구현 기능	<ul style="list-style-type: none"> ● 전체 페이지. <ul style="list-style-type: none"> - 모든 게시판은 회원만 접근 가능하도록 구현. - Ajax로 메인 페이지에 이미지 넣어가는 효과. - 메인 페이지 및 각 게시판에 추천가이드, 관광지, 및 집TOP5 불러오기. (가이드는 평점 순, 관광지 및 집은 좋아요 순). - Ajax로 댓글 구현 (관광지, 및 집, 문의사항). ● 회원서비스 – 가입 / 정보수정 / 탈퇴 / 비밀번호, 아이디 찾기 / 찾기 확인 / 가이드 설정 및 글 수정 / 예약 및 결제 목록 / 내 글 보기. <ul style="list-style-type: none"> - SQL문 활용하여 DB연결. - Session 이용한 회원서비스. - Javascript와 JQuery를 활용하여 DB에 회원의 가이드 설정 상태 변경. - 가이드 설정이 on일 때 글 정보 등록, 수정 가능.
			
		담당 역할	<ul style="list-style-type: none"> ●기능 기획, DB 설계, 가이드 관련 기능 구현. - 프로젝트 주제 선정, 사이트 목적에 맞춰서 필요한 기능 기획 및 조원들과 함께 전체 테이블 설계.
	참여자	참여도	<ul style="list-style-type: none"> ●참여도: 100%. - 프로젝트 주제 선정, 기획, DB 설계, 기능 구현, 디자인 등 모든 과정 참여.
		기여도	<ul style="list-style-type: none"> ●기여도: 40%(팀 구성원: 3명). - 가이드 여부를 'Y'로 설정한 가이드 회원들의 정보만 목록에 표시되게 함.

세미 프로젝트 내용 I


주제: befriends



화면설명: 마이 페이지에 들어가면 회원정보 수정하는 페이지가 뜨고, 그 밑부분에 가이드 설정하는 부분이 표시된다. 가이드 설정이 'N'이라면 설정버튼이 꺼져 있는 상태로 밑에 글 등록하는 부분이 표시되지 않고, 버튼을 눌러 가이드 설정 상태를 바꾸면 가이드 글을 등록 및 수정할 수 있는 가이드 설정 'Y' 상태가 된다.



화면설명: 가이드 게시판을 클릭하면 가이드 목록이 뜨는데, 그 위로 옵션 검색과 제목+내용 및 작성자 검색, 추천가이드 목록이 표시된다.



화면설명: 관광지나 및 집 게시판에 글을 등록, 수정할 때 +를 클릭하면 이미지를 추가하고, 미리 보기 되어있는 이미지를 클릭하면 삭제하여 다시 이미지를 추가할 수 있는 +를 띄우도록 한다.

구현기능설명

Ajax로 마이 페이지에 들어갔을 때 해당 회원 아이디와 일치하는 가이드 정보가 있는지 받아온다. 정보가 있다면 가이드 설정 버튼을 on 했을 때 글을 등록하는 부분이 토글되어 해당 정보가 입력되어 있도록 값을 넣어주고, 버튼을 jQuery 구문을 통해 '수정하기'로 바꾼다.

구현기능설명

옵션 검색 기능.

옵션 검색은 버튼마다 data를 가지고 있고, 한 그룹의 버튼 하나가 선택되었을 때 나머지 버튼을 NotActive 상태로 만들어 css를 바꿔주었다. Option 객체를 따로 만들어 해당 카테고리, 해당값을 객체에 담은 후 검색 Servlet으로 객체 값을 넘겨주어 검색하도록 하였다.

구현기능설명

해당 부분에서 조금 더 사용자의 입장을 고려한 UI를 구현하기 위하여 src값이 없다면 FileReader의 readAsDataURL를 통하여 해당 사진을 미리보기 한다. 사진이 다시 클릭되면 src 속성을 지워 삭제하고, 다시 클릭하면 파일을 선택하는 창이 또 뜨도록 구현하였다.

[참조소감]

원하는 UI나 기능을 다 구현하지 못했던 점, 구현하는데 충분한 시간적 여유를 갖지 못했던 점이 아쉬웠지만 Servlet이나 jQuery, Ajax 등의 기술을 더 잘 사용할 수 있도록 능력이 향상되었고, 많은 데이터를 저장하고 관리하는 DB 설계의 중요성을 깨달았습니다. 또한, 팀원간의 역할분담과 협동이 가장 중요하다는 것도 다시 한번 느낄 수 있었습니다. 다음에 이러한 프로젝트를 진행하게 된다면 훨씬 더 고난의 기술을 구현할 수 있을 것이라 생각합니다.

수행프로젝트 작성법

예시

- 이미지 : PPT 슬라이드 캡처
- 화면설명 : 화면에 대한 간단한 설명
- 구현기능설명 : 구현한 기술 및 기능에 대한 상세한 설명 기재
- 참여소감 : 프로젝트 완료 후 느낀 점(자신의 역할, 성과, 보완점 등)

id	dkwcd	조회 수	1
제목	이게사이트조요?		
내용	좋아/		
파일	2000px-Video-icon.svg.png		

답변

수정

삭제

목록으로

id	dkwcd
pass	비밀글
제목	이게사이트조요?
내용	<div> <div>좋아/</div> <div></div> </div>
첨부파일	<div> <div>파일 선택</div> <div>2000px-Video-icon.svg.png</div> </div>

리스트

저장

구현기능설명

글 등록, 삭제, 수정, 댓 글, 파일 다운로드, 파일 올리기가 구현된다.

비밀기능 구현 비밀기능 사용시 글쓰기와 관리자만 글 확인 가능하다.

화면설명: 문의 게시판 page

비밀 글을 등록 할 수 있다.

글을 삭제, 수정, 댓 글 달기, 파일 다운로드, 파일 올리기 기능을 할 수 있다.

[참여소감]

뿌듯한 주제의 작업이었습니다. 조금 더 많은 사람들을 대상으로 비교하는 테스팅을 많이 하지 못했다는 점에서 아쉬운 부분이 있었지만, 장기적인 프로젝트를 진행하면서 설계부터 구현까지 여러 단계의 작업을 팀원들과 함께 하면서 성장할 수 있었다는 점에서 매우 귀중한 경험이었습니다.

서류 제출 전 반드시 체크!

맞춤법 검사 사이트 : <http://hanq.jobkorea.co.kr/SpellCheck>

The screenshot shows the JOBKOREA homepage. A yellow box highlights the '맞춤법 검사' (Spelling Check) icon in the bottom right corner of the main content area. The icon is a document with a magnifying glass. Other icons in the same area include '공채등록', '글자수체크', '자소서자동완성', and 'TOEIC 어학점수변환'.

The screenshot shows the '맞춤법 검사' (Spelling Check) page. The page has a blue header with the JOBKOREA logo and navigation links. The main content area has a blue background with a grid of icons. The '맞춤법 검사' icon is highlighted with a yellow box. Other icons include '글자수 체크', '학점변환', '어학점수 변환', '자소서 자동완성', '자소서 연결 사전', '사전크기 조정', '온라인 도장', and '취업활동 증명서'.

The screenshot shows the '맞춤법 검사' (Spelling Check) page. The page has a blue header with the JOBKOREA logo and navigation links. The main content area has a white background. The '잡코리아에 이력서 있으시죠?' (Do you have a resume on JobKorea?) section is highlighted with a yellow box. It contains a button labeled '자기소개서 불러오기' (Load self-introduction letter).

면접 대응 전략

❖ 면접 전략

1. 면접은 **첫인상**이 중요하다!(최초5분 전략)
2. 多대多 면접 시, “나”를 강력히 어필하라.
3. 면접에 **정답**은 없다. **자신감**으로 어필하라!
4. 100% 모르면 모르는 것과 같은 평가를 받는다! 최대한 솔직하라!!
5. 3초안에 질문에 대한 피드백을 제공하라!
6. 답변은 **두괄식**으로 대답하라.
7. 면접전형은 **경험**이 중요하다. 많은 지원을 통해 면접 기회를 잡을 수 있도록 한다.

주요 질문 내용

▶ 기본(인성) 질문



- **1분 자기소개** (자기소개+지원동기 / 자기소개+장점or강점)

- 성격의 장단점

- 학력 및 전공 관련 질문

(비전공자라면 직무에 도전한 계기, 전공자라면 학교에서 어떤 과목을 수강했는지 등)

- **지원동기** (회사 지원이유, 엔지니어/보안관제 지원이유)

- 팀 프로젝트에서 가장 중요하게 생각하는 것?

- 회사생활에서 가장 필요한 자세는?

- 최근 가장 힘들었던 일 (+극복 방법)

- 교육받은 내용 중 가장 자신 있는 분야 / 가장 자신 없는 분야 (+노력 방안)

- 회사에 대해 얼마나 알고 있는지? / 회사 홈페이지 방문 해보았는지?

- 희망 연봉과 자신이 그 연봉을 받아야 하는 이유

- 회사가 본인을 채용 해야 하는 이유

주요 질문 내용

▶ 기술 질문

- 객체지향이란?
- WebServer & WebApplicationServer 역할
- 아우터조인과 이너조인의 정의와 차이점
- 스프링의 장점
- 자바 인터페이스의 정의와 장점
- 인터페이스란 무엇인가?
- 멀티쓰레드의 장단점은 무엇인가?
- DML에서 가장 어려운 부분은?
- 백엔드와 프론트엔드의 각각 정의는 무엇인가?



그 외 등등 실무에서 사용되는 기술 질문

TIP! 모른다고 당황해 우물쭈물 하는 것 보다 "잘 모르겠습니다 " 라고 분명히
대답 후 깔끔히 마무리하는 게 더 좋습니다. 😊

주요 질문 내용

▶ 자주하는 면접질문 BEST 10



1. 간략히 1분 자기소개 부탁드립니다.
2. 우리 회사에 지원한 이유나 동기가 무엇인가요?
3. 지원한 직무가 어떤 일이고 본인의 어떤 점이 잘 맞다 생각하십니까?
4. 본인이 생각하는 장점과 단점이 무엇인가요? 또는 가장 가까운 지인들이 말하는 본인 성격의 장/단점은 무엇인가요?
5. 본인이 열정, 도전, 창의(인재상) 적이라 생각하나요? 그렇다면 그 이유를 과거의 경험이나 사례를 들어 설명해주세요
6. 회사가 당신을 채용한다면 좋아지게 될 1가지만 말해보세요
7. 지금 현재 어떤 것을 목표로 하고 성장계획을 가지고 계신가요?
8. 당신의 최종 꿈은 무엇인가요?
9. 면접시간에 논의했던 내용을 제외하고 더 말하고 싶은 본인의 강점?
10. 우리 회사에 대해 궁금한 점이 있으면 물어보세요.

실제 기업 인사담당자의 면접 후기 (아쉬웠던 점, 향후 보완사항)

1. 자기소개

: 어떤 회사이든 간에 신입사원에게는 자기소개를 요구합니다.

목소리가 떨리는 것은 관계가 없지만 좀 더 구조적으로 해야 하지 않을까 싶습니다.(서론-본론-결론 등)

2. 질문에 대한 대답

: 동문서답을 하는 경우가 있었습니다.

예를 들어 제가 "졸업작품에서 기여한 부분은 무엇인가요?"라고 물어봤다면 "졸업 작품은 5명이 진행했습니다" 이런 식으로 대답한다는 거죠.

3.열정에 대한 검증

: 면접 보는 짧은 시간에 저희가 열정에 대한 파악은 쉽지 않습니다.

구체적인 노력 사항이나 계획을 설명하면 쉽게 이해할 수 있겠죠.


4. 사전조사

: 저희 회사나 채용부문에 대해 확인해보지 않았다고 생각됩니다. 더군다나 가장 중요한 점은 본인들이 이력서에 쓴 내용들도 물어보면 답변을 못 한다는 겁니다.

5. 기초 및 관심 분야에 대한 답변

: 신입이라 많이 모를 수는 있지만 기초 개념에 대해 약간의 설명은 할 수 있어야 한다고 봅니다. 또한 본인이 관심을 갖는 분야에 대해서는 기초 이해는 명확하게 되어야 한다고 생각합니다.

면접 복장



- H라인 치마 또는 정장바지 가능
- 치마길이는 무릎 살짝 위
- 하의는 자켓과 한 벌로 맞추는 것이 무난
- 스타킹은 기본 (살색, 커피색이 무난)
- 머리 : 이마나 귀가 드러나 보이게 하는 것이 깔끔해 보인다.
정리되지 않은 머리는 깔끔하게 정돈하는 것이 단정해 보인다.
- 복장 : 일반적으로 흰색 블라우스 & 셔츠에 단색의 정장이 무난하며, 광택이나 무늬가 많은 복장이나 화려한 액세서리는 삼가

면접 대응 전략: 실전 대비 면접

[A오후] 실전대비면접 안내

**SIMULATED
JOB INTERVIEW**



**100%
전원 참여**

05/27(월요일) 진행 예정!

면접 대응 전략: 실전 대비 면접

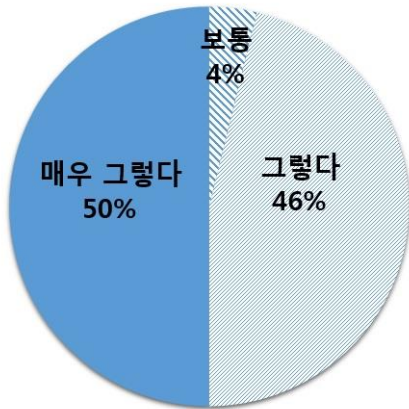
❖ 실전 대비 면접 프로세스

1. 취업 상담 전, 입사지원서 제출
2. 상담을 통해 입사지원서 점검 및 수정
3. 취업 상담 후, 입사지원서 수정 본 제출
4. 면접관님께 작성된 입사지원서 사전 제출
5. 그룹별 실전 대비 면접 실시
6. 실전 대비 면접을 통한 피드백 제공

면접 대응 전략: 실전 대비 면접

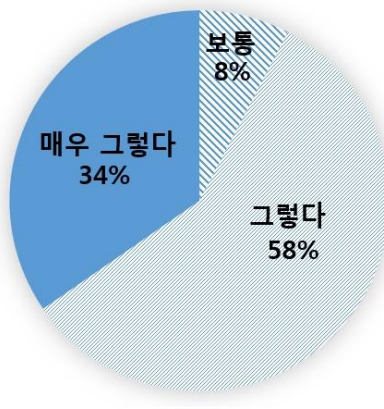
❖ 실전 대비 면접 후기

Q.1 실전대비면접의 질문 내용이
취업준비에 도움이 되었다.



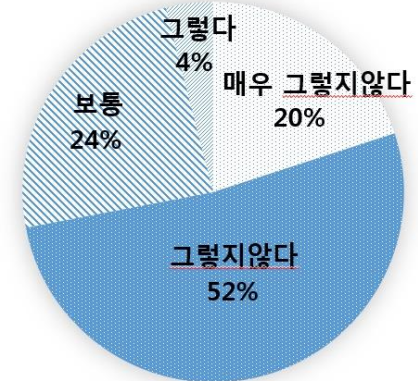
“그렇다” 이상 응답률
96%

Q.2 실전대비면접 후 피드백이
만족스러웠다.



“그렇다” 이상 응답률
82%

Q.3 실전대비면접에 임한 나의
준비/노력이 적절했다.



“그렇지 않다” 이상 응답률
72%

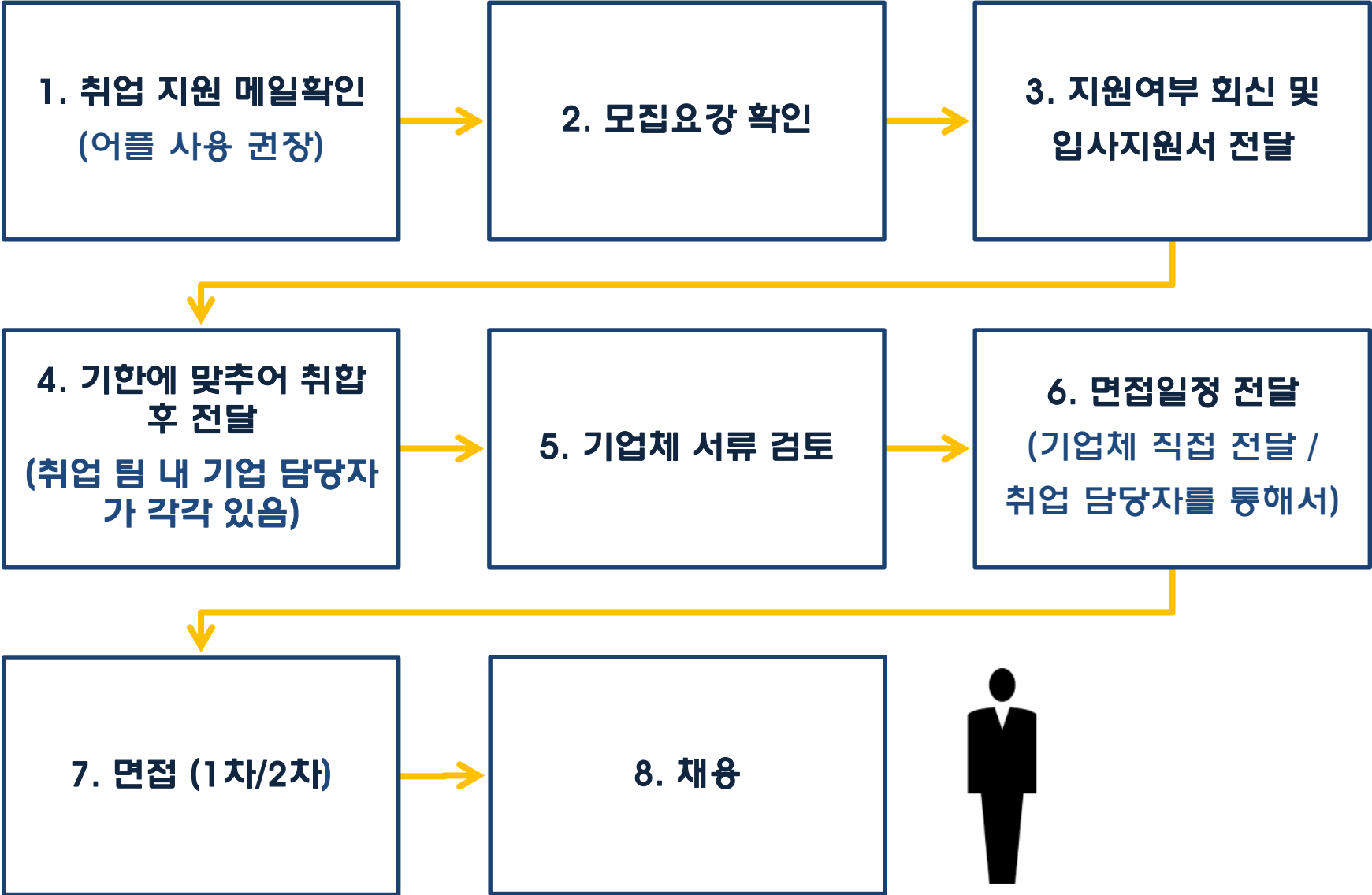
면접 대응 전략: 실전 대비 면접

❖ 실전 대비 면접 후기

Q.4 참여 소감 및 느낀 점

- 사전준비 부족으로 답변 못하였으며 자신의 부족함을 깨달았습니다. 면접준비를 열심히 하여 아쉬움이 남지 않게 하겠습니다.
- 면접경험이 많지 않아서 이번 실전대비면접을 통해 면접 시 주의해야 될 것들을 어느 정도 알 수 있었고, 아직 면접준비가 부족하여 준비해야 한다고 느꼈습니다.
- 면접 전 너무 긴장하고 들어가 많이 떨었습니다. 질문에 대한 답변 시 말을 버벅이는 부분이 있어 스피치 연습을 해야 한다고 느꼈습니다.
- 사전면접준비가 중요하다는 것을 느낄 수 있었습니다. 또한 타지원자들과 함께하는 부분에 있어 다양한 경험을 쌓을 수 있어 좋았습니다.
- 기술적인 부분에 대한 공부가 되지 않아 답변하는데 어려움이 있었으며, 발전을 위해 개념공부도 소홀히 하면 안 된다는 조언이 와 닿았습니다.
- 실전 같은 면접환경이라 좋았습니다. 확실한 방향을 잡고 공부해야겠다는 생각이 들었습니다.

KH정보교육원 취업지원 프로세스



공지사항



5/7(화요일) 오후 1시까지
입사지원서 제출!!!

취업담임 : 위은진

제출 메일주소 : khjob05@iei.or.kr

TEL : 070-4827-1615/010-8760-5889

5/8(수)부터 취업상담 Start!

입사지원서 제출 순으로 진행

1:1 취업상담 + 입사지원서 클리닉

감사합니다.