

Продажи и прибыль

35,91 млн

Общая выручка

0,09

Sales_YOY%

29,45 млн

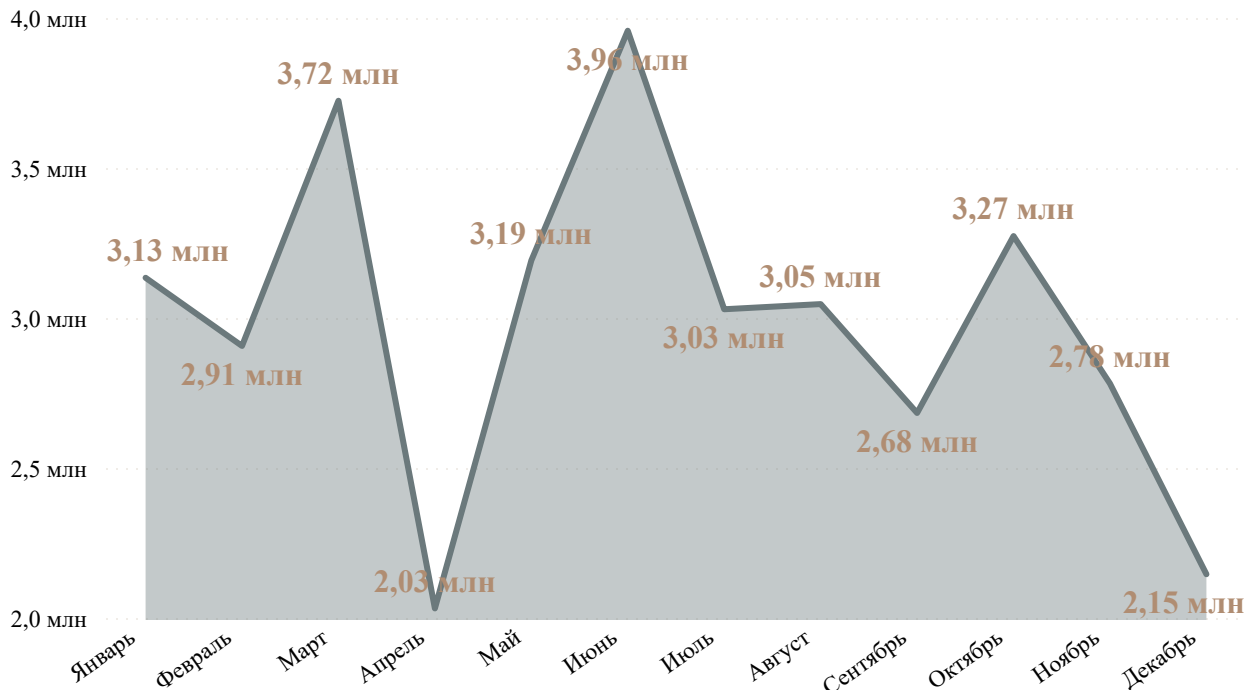
Прибыль

82,01%

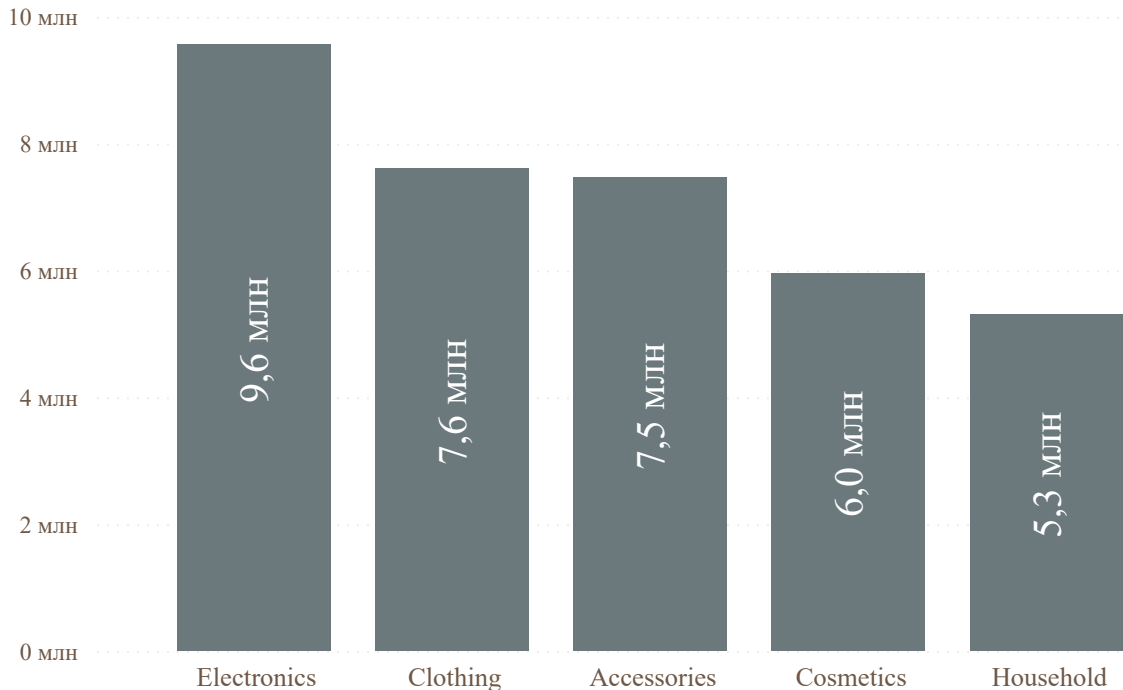
Процент маржи

Delivered

Тренд чистых продаж по месяцам



Топ-5 категорий по продажам



Логистика и склады

Клиенты и регионы

Сотрудники и эффективность

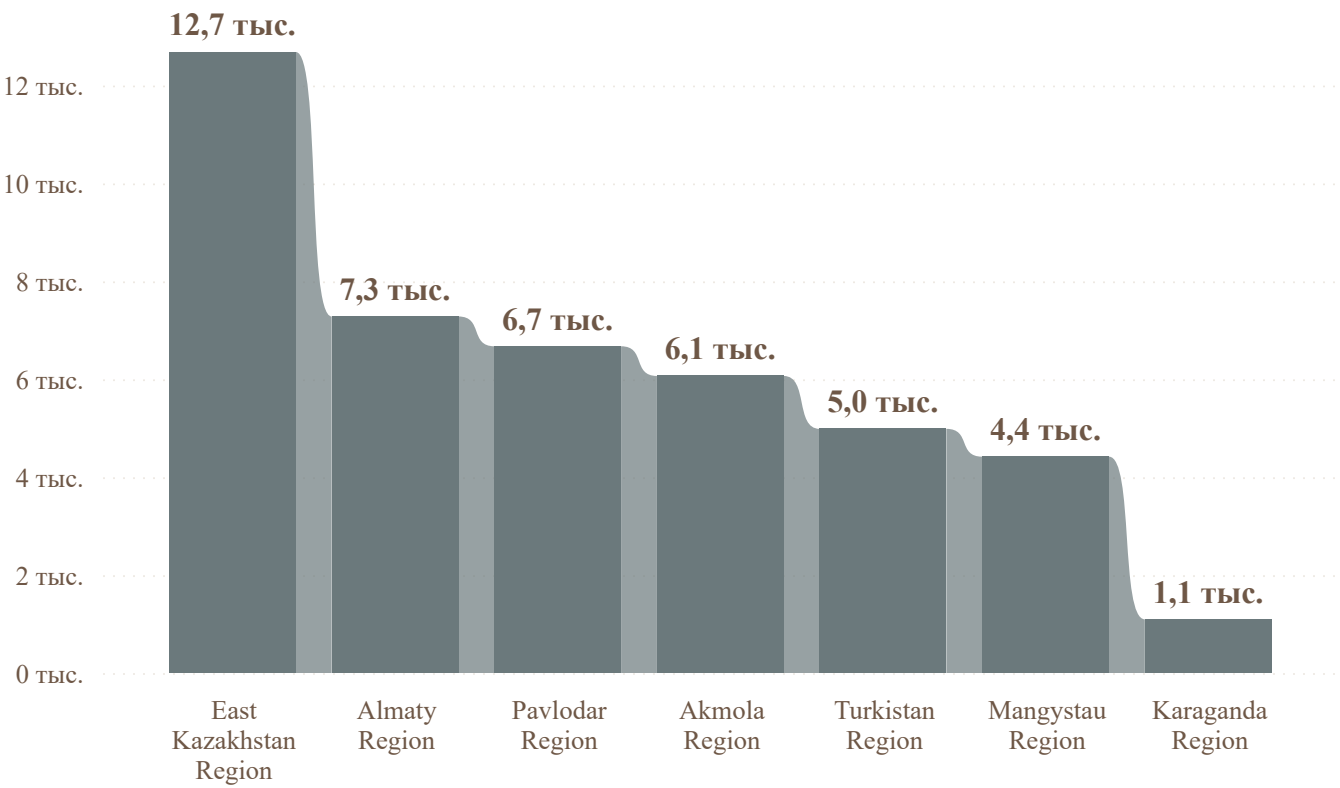
Отчёт

Логистика и склады

warehouse_name	item_name	quantity_in_stock
Warehouse_9	Discuss Max	500
Warehouse_5	Tonight Pro	498
Warehouse_10	Those Max	497
Warehouse_4	Smile Plus	497
Warehouse_7	Someone Max	495
Warehouse_4	Executive Basic	494
Warehouse_7	On	493
Warehouse_10	Head Basic	492
Warehouse_2	Evidence	492
Warehouse_3	Pick Plus	491
Warehouse_7	Each Basic	488
Warehouse_8	Speech Basic	488
Warehouse_2	Positive	486
Warehouse_2	Evidence	485
Warehouse_5	Population Basic	485
Warehouse_9	Rest Basic	483
Warehouse_10	Rest Basic	482
Warehouse_8	Since Max	481
Warehouse_7	Those Max	480
Warehouse_1	Themselves Max	479
Warehouse_4	Smile Plus	479
Warehouse_3	Smile Plus	478
Warehouse_10	Loss Plus	477
Warehouse_3	Evidence	476

0,12%
Logistics_Cost_Ratio

Стоимость доставки в разрезе регионов



Продажи и прибыль

Клиенты и регионы

Сотрудники и эффективность

Отчёт

Клиенты и регионы

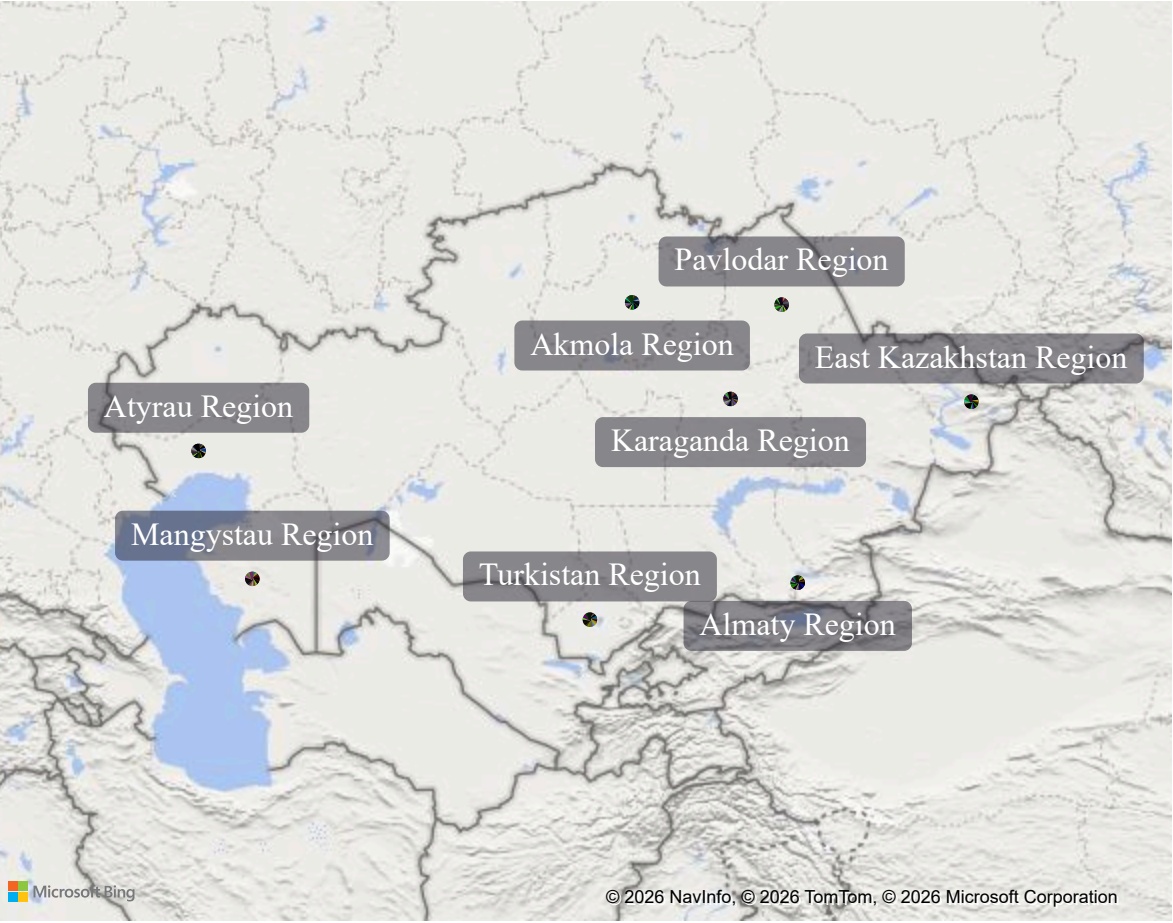
113,27 тыс.

Средний чек

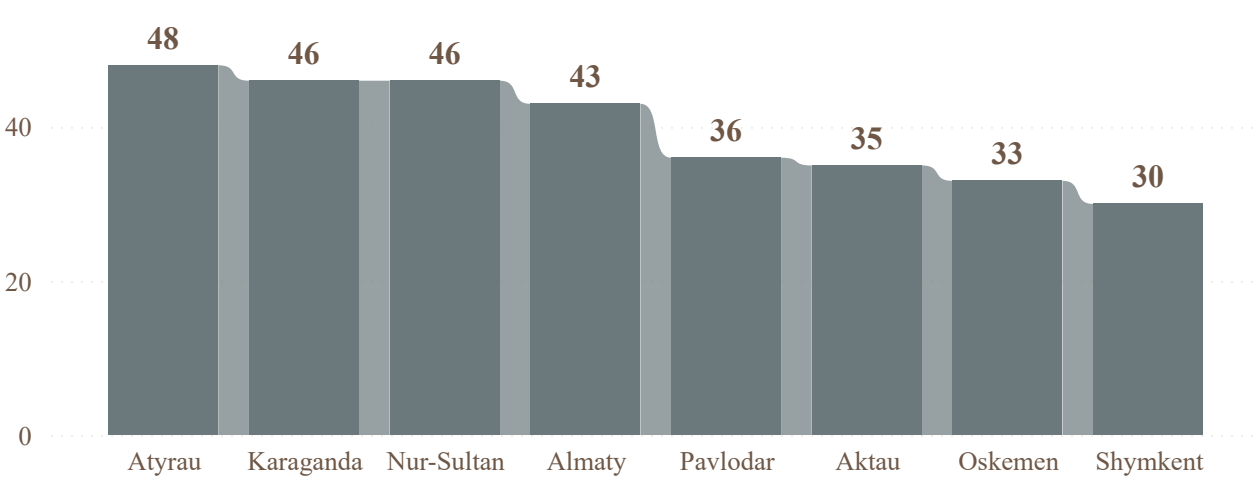
200

Total Clients

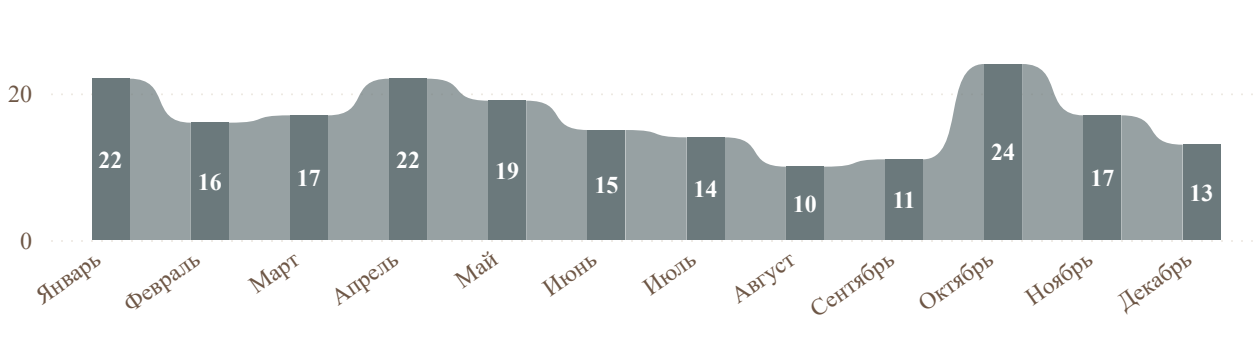
География концентрации клиентской базы



Рейтинг городов по объему заказов



Динамика новых клиентов по датам



Продажи и прибыль

Логистика и склады

Сотрудники и эффективность

Отчёт

Сотрудники и эффективность

posit... ▾

☐ Accountant

☐ Analyst

☐ Courier

☐ Manager

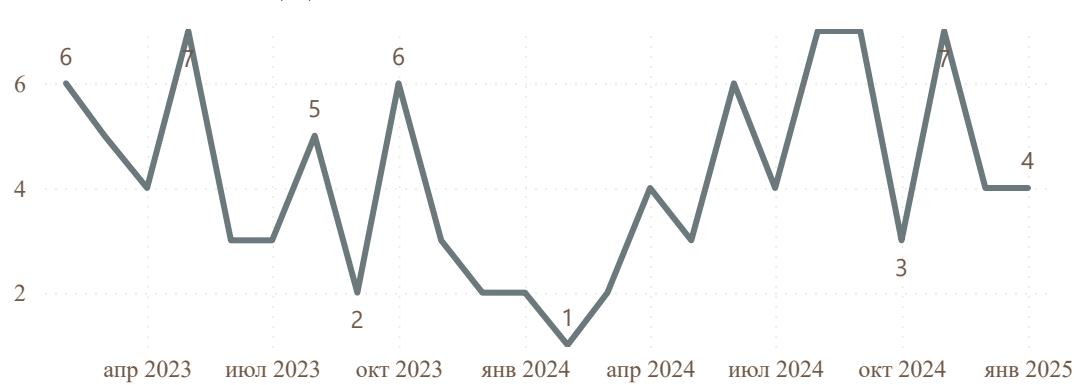
☐ Sales Represe...

☐ Warehouse Cl...

Распределение штата по должностям



Динамика найма по датам



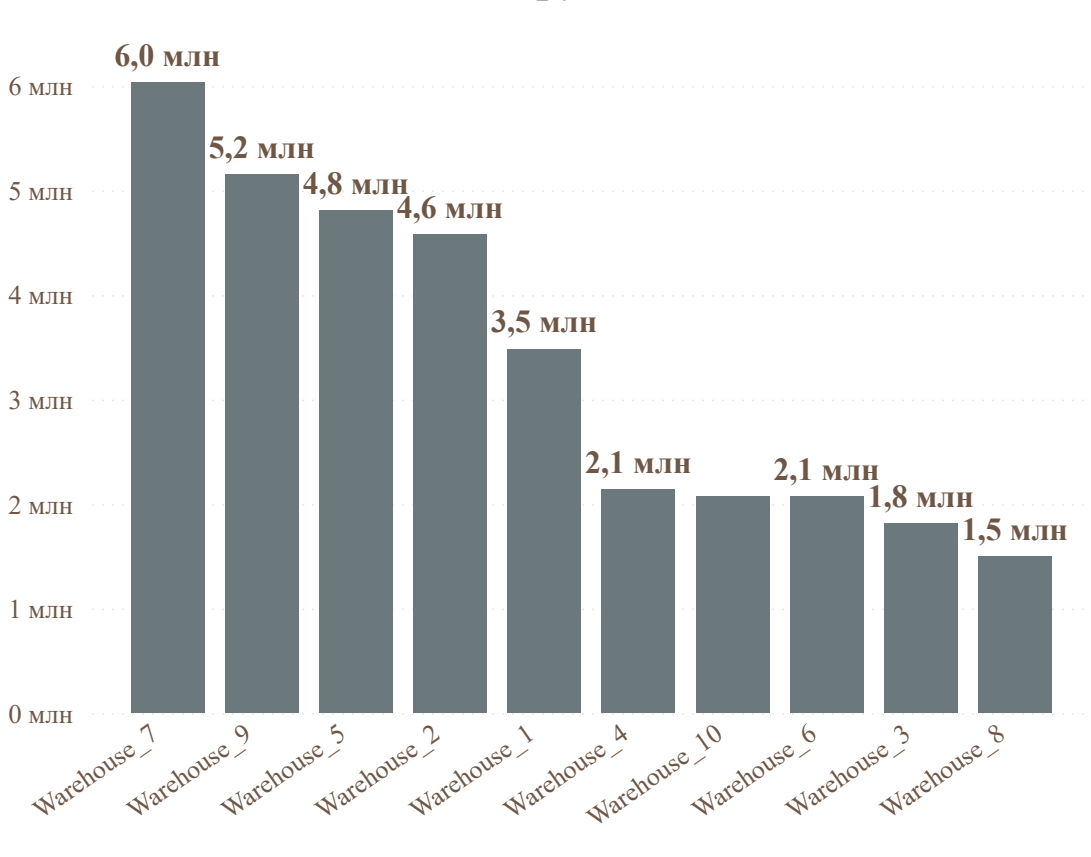
100

Количество сотрудников

359,06 тыс.

Rev_per_Staff

Фонд оплаты труда по складам



Продажи и прибыль

Логистика и склады

Клиенты и регионы

Отчёт

Отчёт

1. Продажи и прибыль

Выручка и прибыль: Чистая выручка составила 35,91 млн, чистая прибыль 29,45 млн.

Эффективность: Процент маржи находится на высоком уровне — 82,01%, а динамика роста продаж Sales YOY% составляет 0,09. Стабильный рост +9% к прошлому году.

Динамика: Пик чистых продаж зафиксирован в июне (3,9 млн), после чего наблюдается спад к декабрю до 2,15 млн.

2. Логистика и склады

Затраты: Logistics_Cost_Ratio составляет 0,12%.

Проблема региона: Доставка в ВКО (12,7 тыс.) в 11 раз дороже, чем в Караганду (1,1 тыс.).

Склады: На Warehouse_9 избыток товара (Discuss Max — 500 ед.).

3. Клиенты и регионы

Лидеры: Атырау (48 заказов), Караганда и Нур-Султан (по 46).

Активность: Пик регистраций клиентов — ноябрь (24 чел.), пик найма — октябрь (6 чел.).

4. Сотрудники и эффективность

KPI персонала: В среднем 359,06 тыс. выручки на одного сотрудника.

ФОТ: Самые высокие расходы на персонал на Warehouse 7 (6 млн).

Продажи и прибыль

Логистика и склады

Клиенты и регионы

Сотрудники и эффективность