

## HISTORIA 1: Registro de nuevo cliente

## Como usuario nuevo

**quiero** poder registrarme en la tienda

**para** realizar compras y seguir el estado de mis pedidos

### Feature: Registro de nuevo cliente

**Scenario:** Registro exitoso con datos válidos

**Given** El usuario navega a "My Account > Register"

**When** Ingresa todos los campos obligatorios con datos válidos

**And** Acepta los términos y condiciones

**And** Hace clic en "Continue"

**Then** Debe visualizar un mensaje de confirmación de cuenta creada

**Scenario:** Registro sin aceptar términos y condiciones

**Given** El usuario está en el formulario de registro

### When Completa los campos obligatorios

**And** No marca el checkbox de términos

**And** Hace clic en "Continue"

**Then** Debe mostrarse un mensaje de error solicitando aceptar los términos

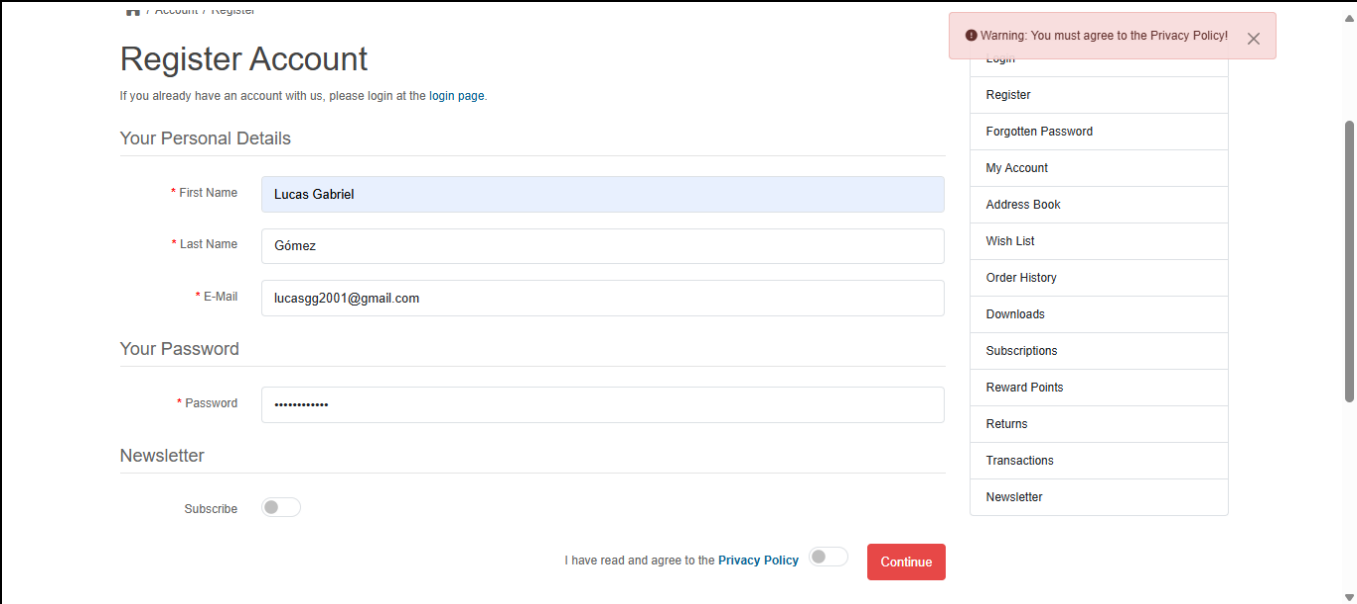
**Scenario:** Registro con email ya registrado

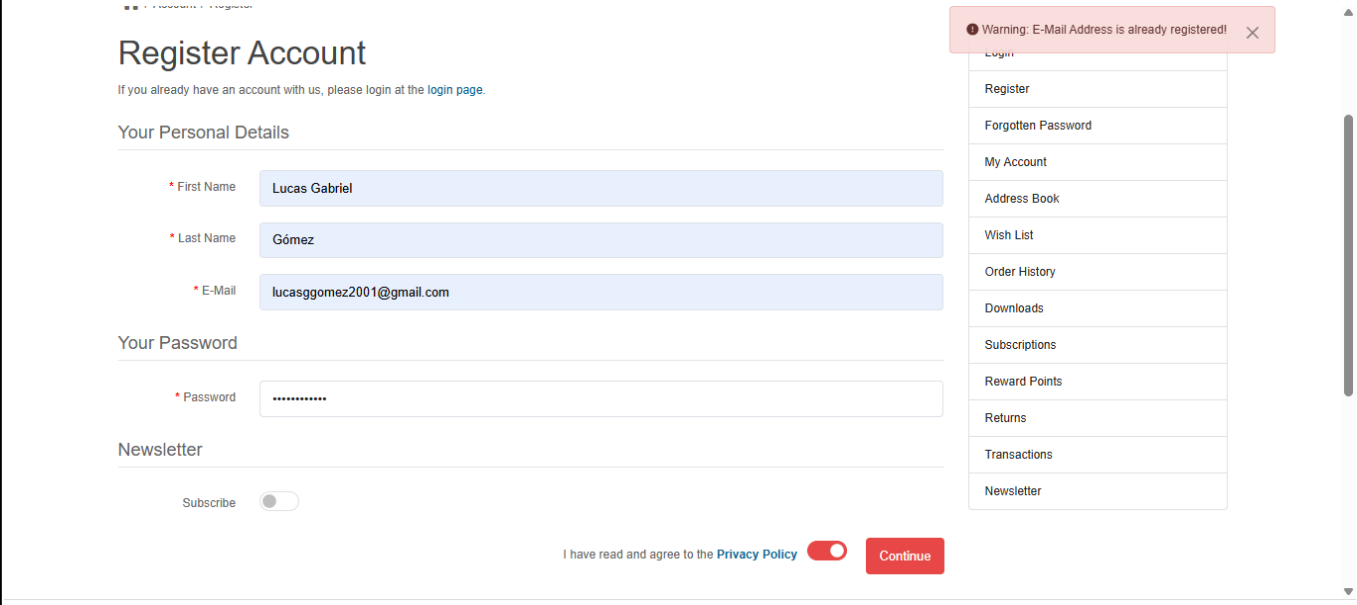
**Given** El usuario ya tiene una cuenta

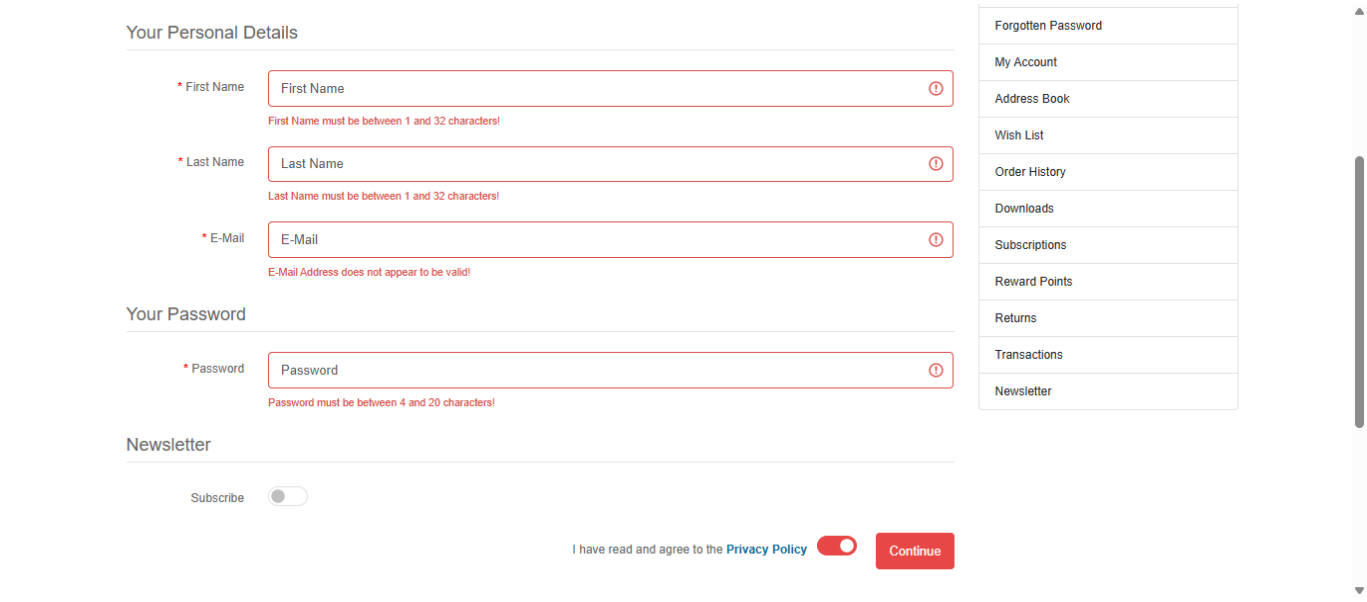
### When Intenta registrarse nuevamente con el mismo correo

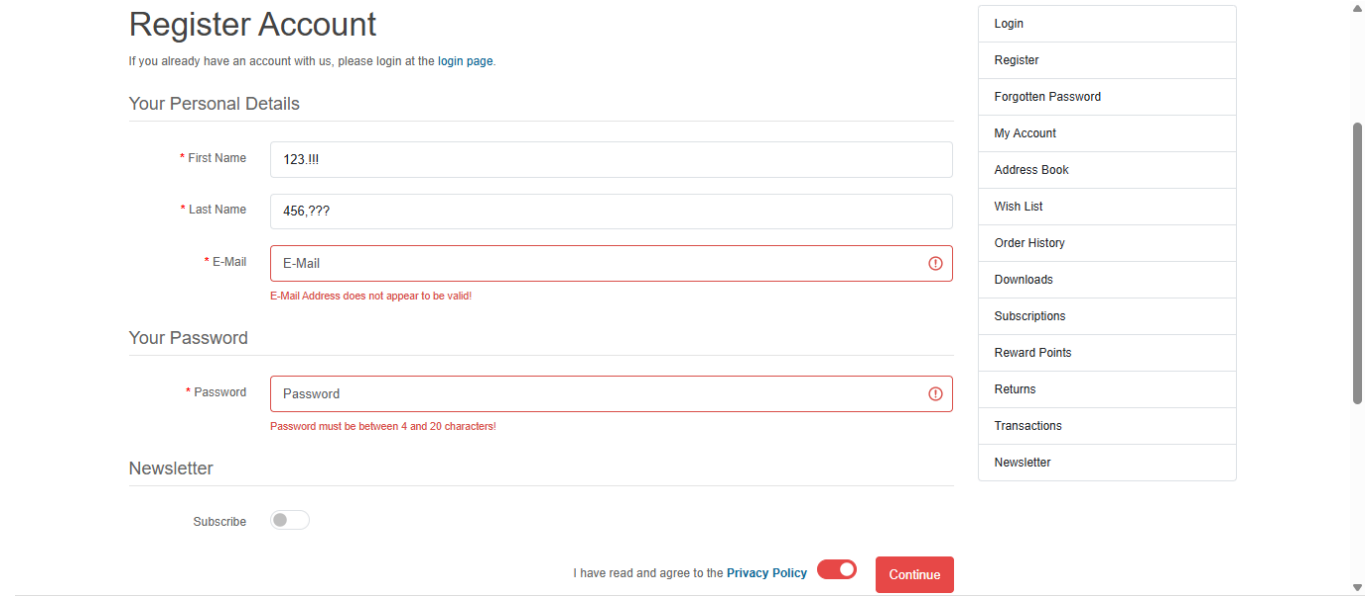
**Then** El sistema debe mostrar un mensaje de error de correo duplicado

<b>ID</b>	TC-REG-01
<b>Título</b>	Registro exitoso con datos válidos
<b>Descripción</b>	Comprobar que un nuevo usuario pueda registrarse al ingresar datos válidos.
<b>Precondiciones</b>	Tener abierta la página: <a href="https://demo.opencart.cn/">https://demo.opencart.cn/</a> No haber iniciado sesión
<b>Paso a seguir</b>	<ol style="list-style-type: none"> <li>1. Navegar a "My Account &gt; Register"</li> <li>2. Completar todos los campos del formulario con datos válidos</li> <li>3. Marcar el checkbox de los términos y condiciones</li> <li>4. Hacer clic en el botón Continue</li> </ol>
<b>Datos de entrada</b>	First Name: Lucas Gabriel Last Name: Gómez E-Mail: <a href="mailto:lucasggomez2001@gmail.com">lucasggomez2001@gmail.com</a> Password: testPassword
<b>Resultado esperado</b>	Debe mostrarse un mensaje de confirmación y debe registrarse al nuevo usuario.
<b>Resultado real</b>	Se registra al usuario y se muestra el mensaje de confirmación "Your Account Has Been Created!"
<b>Estado</b>	Aprobado
<b>Evidencia</b>	

ID	TC-REG-02
Título	Registro sin aceptar términos y condiciones
Descripción	Comprobar que no sea posible registrar un nuevo usuario sin aceptar los términos y condiciones.
Precondiciones	Tener abierta la página: https://demo.opencart.cn/ No haber iniciado sesión
Paso a seguir	1. Navegar a "My Account > Register" 2. Completar todos los campos del formulario con datos válidos 3. Hacer clic en el botón Continue
Datos de entrada	First Name: Lucas Gabriel Last Name: Gómez E-Mail: lucasgg2001@gmail.com Password: testPassword
Resultado esperado	Debe mostrarse un mensaje de error solicitando aceptar los términos.
Resultado real	Se muestra el mensaje de error "Warning: You must agree to the Privacy Policy!"
Estado	Aprobado
Evidencia	

ID	TC-REG-03
Título	Registro con email ya registrado
Descripción	Comprobar que no sea posible registrar un nuevo usuario ingresando un email ya registrado.
Precondiciones	Tener abierta la página: https://demo.opencart.cn/ No haber iniciado sesión
Paso a seguir	1. Navegar a "My Account > Register" 2. Ingresar un email ya registrado 3. Completar los campos restantes del formulario con datos válidos 4. Marcar el checkbox de los términos y condiciones 5. Hacer clic en el botón Continue
Datos de entrada	First Name: Lucas Gabriel Last Name: Gómez E-Mail: lucasggomez2001@gmail.com Password: testPassword
Resultado esperado	Debe mostrarse un mensaje de error de correo duplicado.
Resultado real	Se muestra el mensaje de error "Warning: E-Mail Address is already registered!"
Estado	Aprobado
Evidencia	

ID	TC-REG-04
Título	Registro con todos los campos vacíos
Descripción	Comprobar que no sea posible registrar un nuevo usuario dejando todos los campos del formulario vacíos.
Precondiciones	Tener abierta la página: https://demo.opencart.cn/ No haber iniciado sesión
Paso a seguir	1. Navegar a "My Account > Register" 2. Dejar todos los campos del formulario vacíos 3. Marcar el checkbox de los términos y condiciones 4. Hacer clic en el botón Continue
Datos de entrada	
Resultado esperado	Debe mostrarse mensajes de error acerca de los campos sin completar.
Resultado real	Se muestran mensajes de error por cada campo sin completar.
Estado	Aprobado
Evidencia	

ID	TC-REG-05
Título	Registro con caracteres no alfabéticos en campos de nombre y apellido
Descripción	Comprobar que los campos First Name y Last Name no acepten caracteres especiales o numéricos.
Precondiciones	Tener abierta la página: https://demo.opencart.cn/ No haber iniciado sesión
Paso a seguir	1. Navegar a "My Account > Register" 2. Completar los campos Fist Name y Last Name con caracteres especiales y numéricos 3. Dejar el resto de campos del formulario vacíos 4. Marcar el checkbox de los términos y condiciones 5. Hacer clic en el botón Continue
Datos de entrada	First Name: 123.!!! Last Name: 456,???
Resultado esperado	Debe mostrarse mensajes de error acerca de los campos First Name y Last Name.
Resultado real	No se muestran mensajes de error para ninguno de los dos campos.
Estado	Fallido
Evidencia	

HISTORIA 2: Agregar producto al carrito

Como usuario visitante

quiero agregar productos al carrito desde el catálogo

para luego poder revisar y realizar la compra.

Feature: Agregar productos al carrito

Scenario: Agregar un producto desde la grilla

Given El usuario navega al listado de productos

When Hace clic en "Add to Cart" sobre un producto

Then El producto debe mostrarse en el carrito con precio y cantidad

**Scenario:** Agregar el mismo producto dos veces

**Given** El producto ya está en el carrito

**When** El usuario vuelve a hacer clic en "Add to Cart"

**Then** La cantidad del producto en el carrito debe incrementarse

**Scenario:** Ver resumen del carrito

**Given** Hay al menos un producto en el carrito

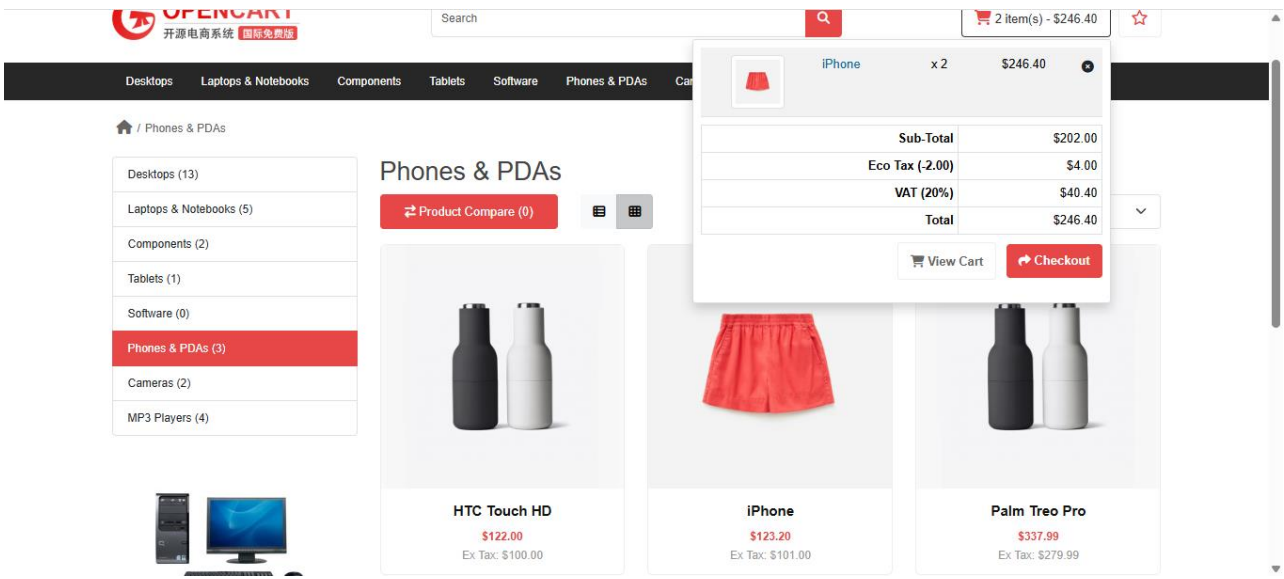
**When** El usuario hace clic en el ícono del carrito

**Then** Debe ver el nombre, cantidad, precio y botón para ver o editar el carrito

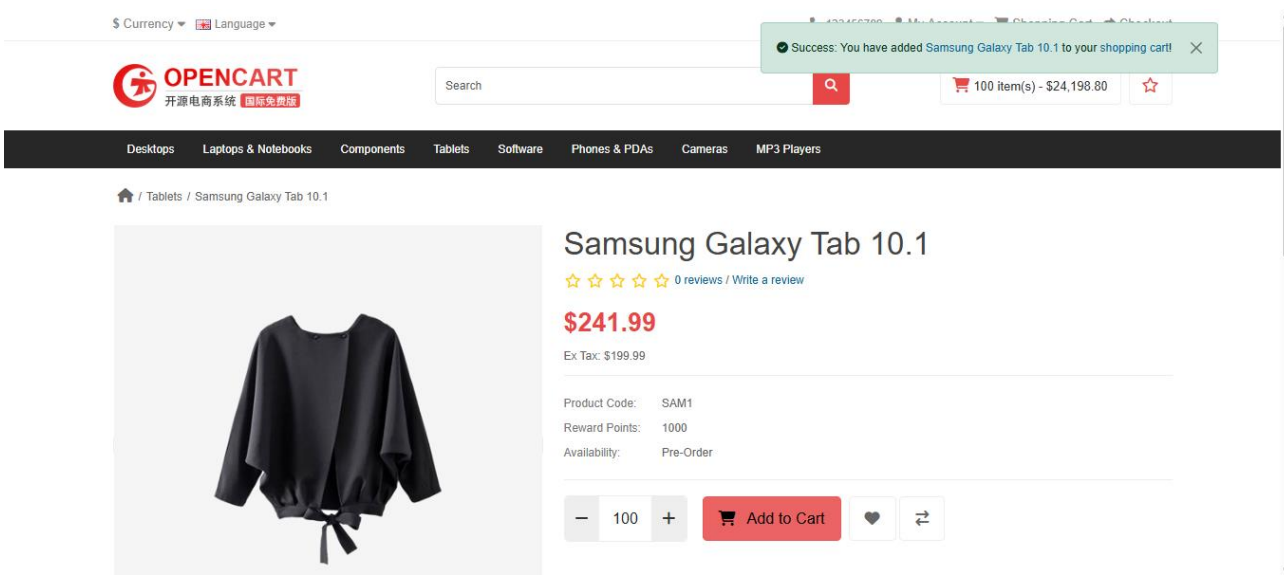
ID	TC-CAR-01
Título	Agregar un producto desde la grilla
Descripción	Comprobar que sea posible agregar un producto al carrito desde la grilla.
Precondiciones	Tener abierta la página: https://demo.opencart.cn/
Paso a seguir	1. Seleccionar una categoría de productos 2. Hacer clic en el botón Add to Cart de un producto
Datos de entrada	Categoría: Phones & PDAs Producto: iPhone
Resultado esperado	Al lado del ícono de carrito se debe mostrar la cantidad y el precio del producto añadido.
Resultado real	Se muestra un mensaje de éxito y se visualiza correctamente la cantidad y el precio del producto.
Estado	Aprobado
Evidencia	

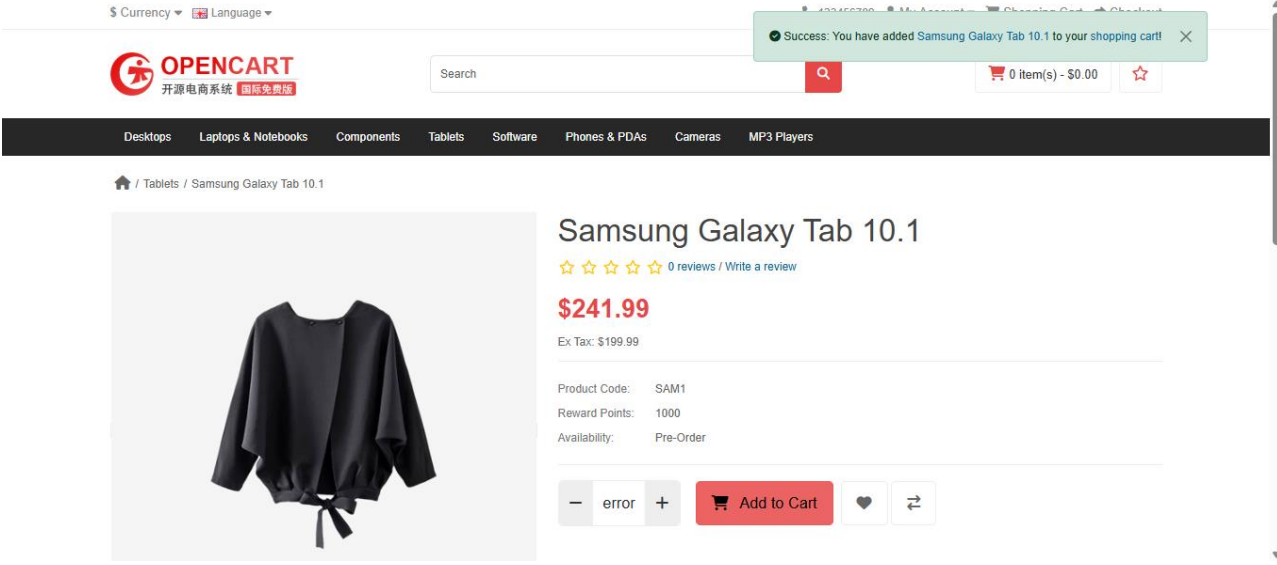
ID	TC-CAR-02
Título	Agregar el mismo producto dos veces
Descripción	Comprobar que sea posible agregar al carrito un producto ya añadido previamente.
Precondiciones	Tener abierta la página: https://demo.opencart.cn/
Paso a seguir	1. Seleccionar una categoría de productos 2. Hacer clic en el botón Add to Cart de un producto ya añadido al carrito
Datos de entrada	Producto: iPhone
Resultado esperado	Debe aumentar la cantidad y el precio del carrito.
Resultado real	Se muestra un mensaje de éxito y se aumenta correctamente la cantidad y el precio.
Estado	Aprobado
Evidencia	

ID	TC-CAR-03
Título	Ver resumen del carrito
Descripción	Comprobar que al hacer clic en el ícono del carrito se muestre toda la información correctamente.
Precondiciones	Tener abierta la página: https://demo.opencart.cn/ Tener al menos un producto en el carrito
Paso a seguir	1. Hacer clic en el ícono del carrito
Datos de entrada	
Resultado esperado	Debe mostrarse el nombre, cantidad, precio y un botón para ver o editar el carrito.
Resultado real	Se muestra correctamente toda la información del carrito.
Estado	Aprobado

Evidencia	
-----------	---

ID	TC-CAR-04
Título	Agregar múltiples unidades de un producto al carrito
Descripción	Comprobar que sea posible agregar múltiples unidades de un mismo producto en el carrito.
Precondiciones	Tener abierta la página: https://demo.opencart.cn/
Paso a seguir	1. Seleccionar una categoría de productos 2. Hacer clic sobre el producto 3. Ingresar un valor mayor en el campo cantidad 4. Hacer clic en el botón Add to Cart
Datos de entrada	Categoría: Tablets Producto: Samsung Galaxy Tab 10.1 Cantidad: 100
Resultado esperado	Se debe agregar correctamente el producto con la cantidad seleccionada al carrito.
Resultado real	Se muestra un mensaje de éxito y se agrega el producto con la cantidad correcta.
Estado	Aprobado

Evidencia	
-----------	--

ID	TC-CAR-05
Título	Agregar un producto con un valor no numérico en campo de cantidad
Descripción	Comprobar que no se pueda agregar un producto al carrito ingresando un valor no numérico en el campo cantidad.
Precondiciones	Tener abierta la página: https://demo.opencart.cn/
Paso a seguir	1. Seleccionar una categoría de productos 2. Hacer clic sobre un producto 3. Ingresar un valor no numérico en el campo cantidad 4. Hacer clic en el botón Add to Cart
Datos de entrada	Categoría: Tablets Producto: Samsung Galaxy Tab 10.1 Cantidad: error
Resultado esperado	Se debe mostrar un mensaje de error y no agregar el producto al carrito.
Resultado real	Aparece un mensaje de éxito aunque el producto no se agrega finalmente al carrito.
Estado	Fallido
Evidencia	

### HISTORIA 3: Búsqueda de productos

Como usuario interesado

quiero buscar productos desde el buscador

para encontrar rápidamente lo que necesito.

**Feature:** Buscar productos por palabra clave

**Scenario:** Búsqueda con resultados válidos

**Given** El usuario está en la página principal

**When** Escribe "iPhone" en el buscador y presiona Enter

**Then** Deben mostrarse productos relacionados con "iPhone"

**Scenario:** Búsqueda sin resultados

**Given** El usuario busca un término inexistente

**When** Escribe "zzzzzz" y presiona Enter

**Then** El sistema debe indicar que no hay resultados

**Scenario:** Resultados parcialmente coincidentes

**Given** El usuario escribe "Mac"

**When** Presiona Enter

**Then** Deben mostrarse productos con "Mac" en el nombre o descripción





ID	TC-BUS-03
Título	Resultados parcialmente coincidentes
Descripción	Comprobar que el usuario obtenga resultados correctos al buscar un producto por su nombre parcial.
Precondiciones	Tener abierta la página: https://demo.opencart.cn/
Paso a seguir	1. Hacer clic en la barra de búsqueda 2. Escribir el nombre parcial de un producto 3. Presionar Enter
Datos de entrada	Search: Mac
Resultado esperado	Se deben mostrar los productos que coincidan parcialmente con la búsqueda realizada.
Resultado real	Se muestran correctamente todos los productos relacionados parcialmente con la búsqueda realizada.
Estado	Aprobado

Evidencia

Search Criteria

Mac

All Categories

☐ Search in product descriptions

☐ Search in subcategories

Search

Products meeting the search criteria


Product Compare (0)

Sort By


Default

Show


10



iMac



MacBook



MacBook Air

ID	TC-BUS-04
Título	Búsqueda por palabras en descripción
Descripción	Comprobar que el usuario obtenga resultados correctos al buscar un producto por el contenido de su descripción.
Precondiciones	Tener abierta la página: https://demo.opencart.cn/
Paso a seguir	1. Hacer clic en la barra de búsqueda 2. Escribir parte de la descripción de un producto 3. Presionar Enter
Datos de entrada	Search: Inter Core 2 Duo
Resultado esperado	Se deben mostrar los productos cuya descripción coincida parcialmente con la búsqueda realizada.
Resultado real	Se muestran correctamente todos los productos cuya descripción se relaciona con la búsqueda realizada.
Estado	Aprobado

Evidencia

Search Criteria

Intel Core 2 Duo

All Categories

☒ Search in product descriptions

☐ Search in subcategories

Search

Products meeting the search criteria


Product Compare (0)

Sort By


Default

Show

10



iMac



MacBook



ID	TC-BUS-05
Título	Búsqueda en mayúsculas
Descripción	Comprobar que el usuario obtenga resultados correctos al buscar un producto por su nombre en mayúsculas.
Precondiciones	Tener abierta la página: https://demo.opencart.cn/
Paso a seguir	1. Hacer clic en la barra de búsqueda 2. Escribir el nombre de un producto en mayúsculas 3. Presionar Enter
Datos de entrada	Search: IPHONE
Resultado esperado	Se debe mostrar el producto que coincida con la búsqueda realizada, sin distinguir entre mayúsculas y minúsculas.
Resultado real	Se muestra correctamente el producto relacionado con la búsqueda realizada.
Estado	Aprobado
Evidencia	<div><div>Search - IPHONE</div><div><div>Search Criteria</div><div><div>IPHONE</div><div>All Categories</div></div><div><div><input type="checkbox"/> Search in product descriptions</div><div><input type="checkbox"/> Search in subcategories</div></div><div>Search</div></div><div><div>Products meeting the search criteria</div><div><div>Product Compare (0)</div><div><div></div><div></div></div><div>Sort By Default</div><div>Show 10</div></div><div><div><div><div></div></div><div>iPhone</div><div>\$123.20</div><div>Ex Tax: \$101.00</div></div><div><div></div></div></div></div></div>

Reporte de bugs

ID	BG-01
ID del caso de prueba	TC-REG-05
Título	Se permiten valores no alfabéticos en los campos First Name y Last Name
Descripción	No se muestran mensajes de error al ingresar valores no alfabéticos en los campos First Name y Last Name.
Precondiciones	Tener abierta la página: https://demo.opencart.cn/ No haber iniciado sesión
Severidad	Media
Prioridad	Alta
Entorno	Sisteme Operativo: Windows 11 Pro 21H2 Navegador 1: Google Chrome Versión 138.0.7204.101 (Build oficial) (64 bits) Navegador 2: Microsoft Edge Versión 138.0.3351.83 (Compilación oficial) (64 bits)
Tipo de defecto	Funcional
Pasos	1. Navegar a "My Account > Register" 2. Completar los campos Fist Name y Last Name con caracteres especiales y númericos 3. Dejar el resto de campos del formulario vacíos 4. Marcar el checkbox de los términos y condiciones 5. Hacer clic en el botón Continue
Resultado esperado	Debe mostrarse mensajes de error acerca de los campos First Name y Last Name.
Resultado obtenido	No se muestran mensajes de error para ninguno de los dos campos.
Evidencia	<div><div>Register Account</div><div><div>If you already have an account with us, please login at the <a href="#">login page</a>.</div><div>Your Personal Details</div><div><div><div>* First Name</div><div>123.!!!</div></div><div><div>* Last Name</div><div>456,???</div></div><div><div>* E-Mail</div><div>E-Mail</div><div>E-Mail Address does not appear to be valid!</div></div></div><div><div>Your Password</div><div><div>* Password</div><div>Password</div><div>Password must be between 4 and 20 characters!</div></div></div><div><div>Newsletter</div><div><div>Subscribe</div><div></div></div></div><div><div>I have read and agree to the <a href="#">Privacy Policy</a></div><div></div><div>Continue</div></div></div><div><div>Login</div><div>Register</div><div>Forgotten Password</div><div>My Account</div><div>Address Book</div><div>Wish List</div><div>Order History</div><div>Downloads</div><div>Subscriptions</div><div>Reward Points</div><div>Returns</div><div>Transactions</div><div>Newsletter</div></div></div>

