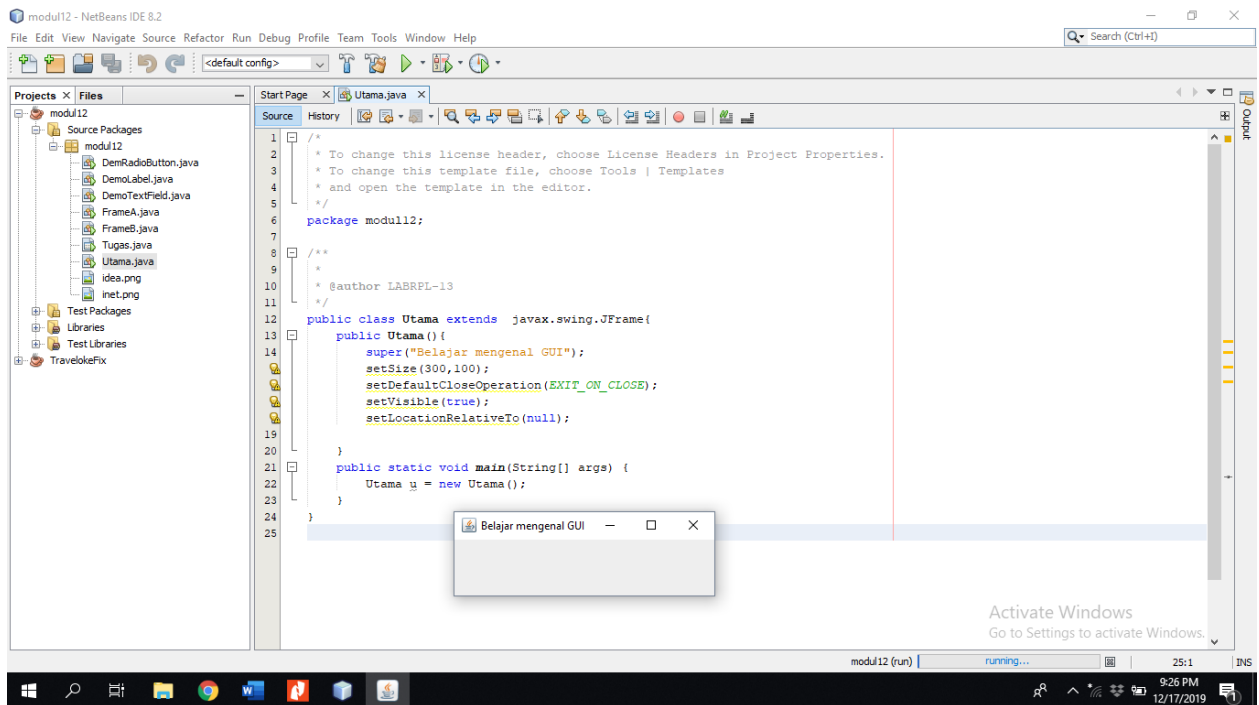


Nama : Hanifah Elvira Sukma Dewi

NIM : L200180124 / C

MODUL 12

1. Utama

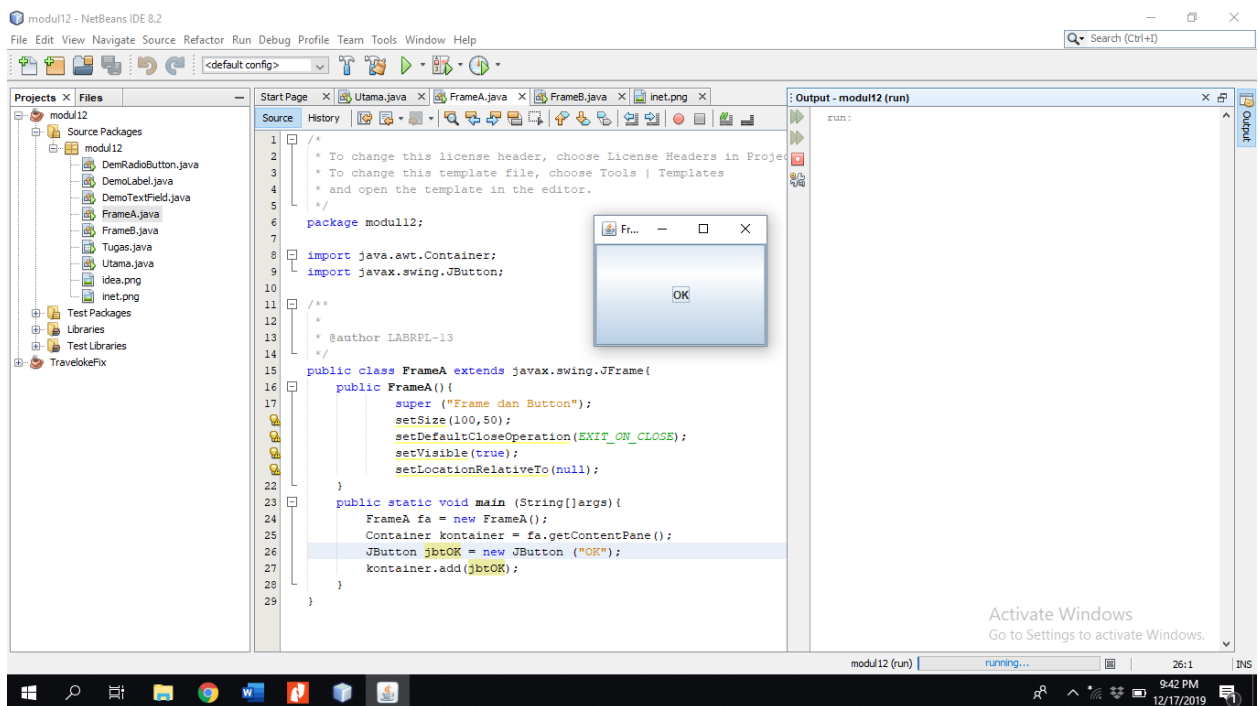


perlihatkan hasil program saudara!
ngertian implementasi class JFrame pada
ini!

tor	Keterangan
	Membuat JFrame tanpa judul
g Judul)	Membuat JFrame dengan judul ber tipe data string

Metode	Keterangan
(int lebar, int	method untuk mengatur ukuran
tion(int x, int y)	method mengatur lokasi
ble(Boolean)	apakah akan ditampilkan/tak
relativeTo(Component)	mengatur letak awal frame saat di run

2. Frame A

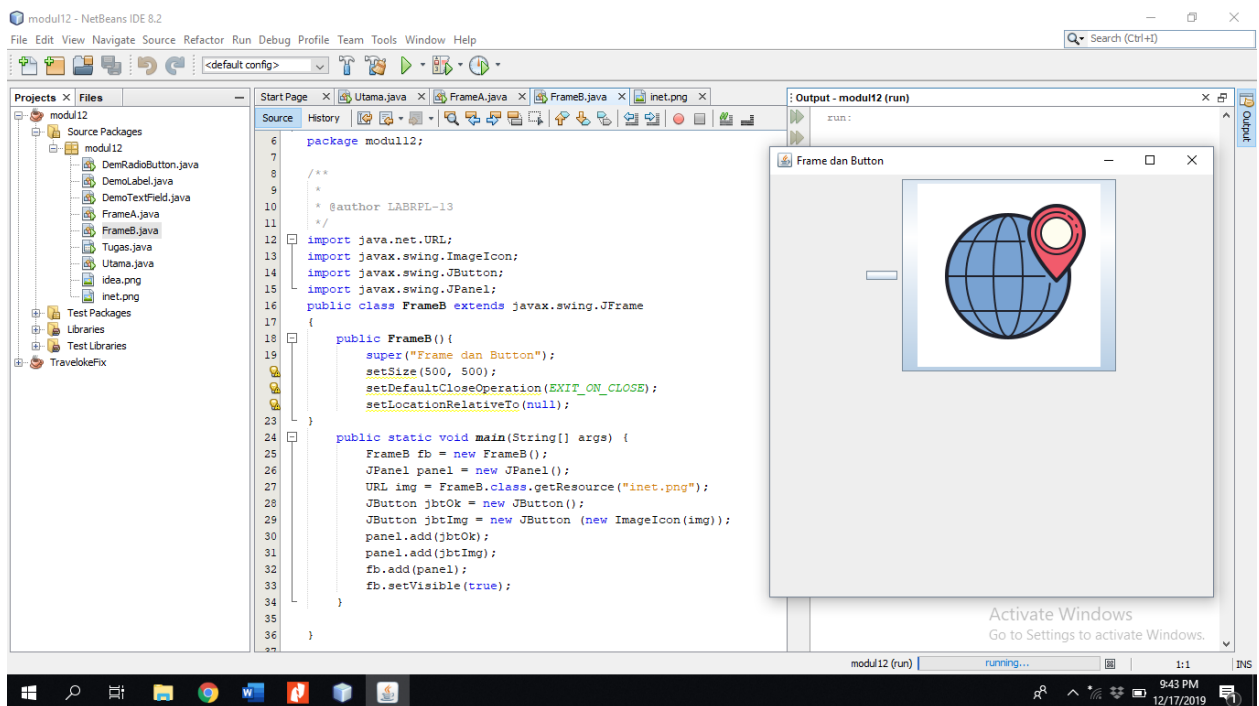


- Jalankan dan perlihatkan hasil program saudara!
- Lengkapi pengertian implementasi class JButton pada tabel berikut ini!

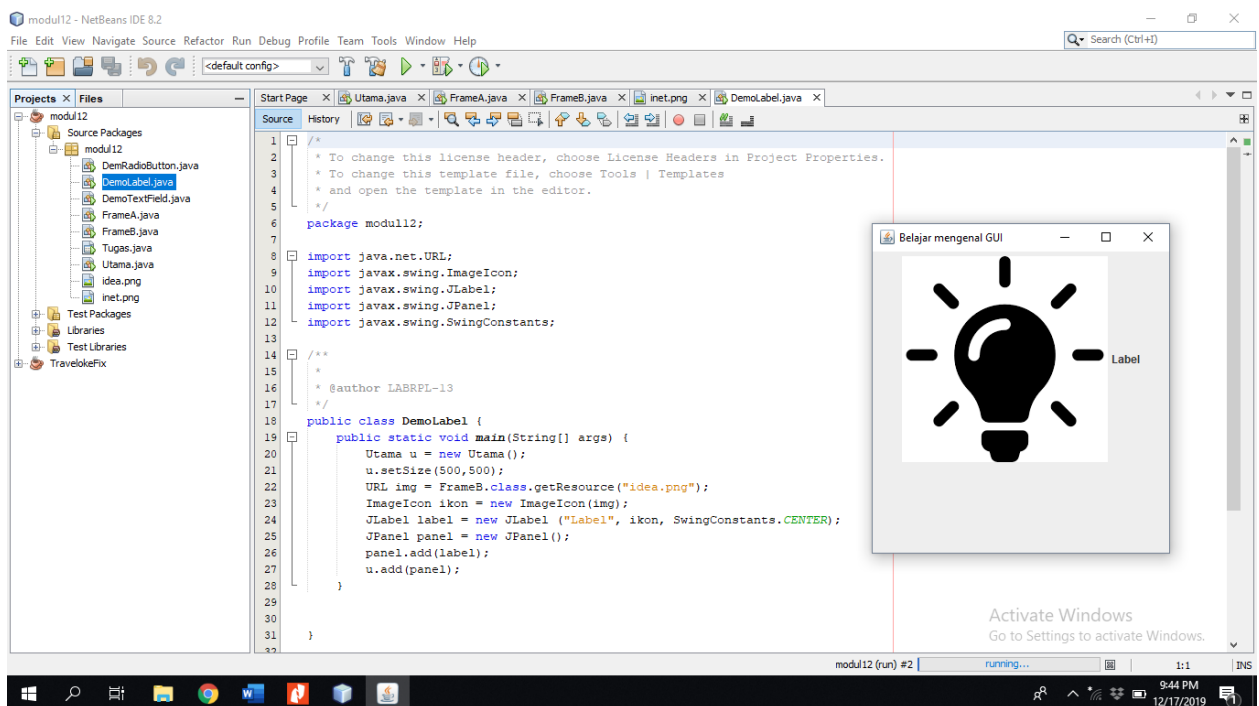
Konstruktor	Keterangan
<code>JButton()</code>	membuat Button tanpa teks
<code>JButton(String teks)</code>	membuat Button dengan teks sesuai parameter
<code>JButton(Icon icon)</code>	membuat Button dengan icon yg tampil
<code>JButton(String teks, Icon icon)</code>	membuat Button dgn ada teks dan ada icon

12.5.3. Container

3. Frame B



4. Demo Label

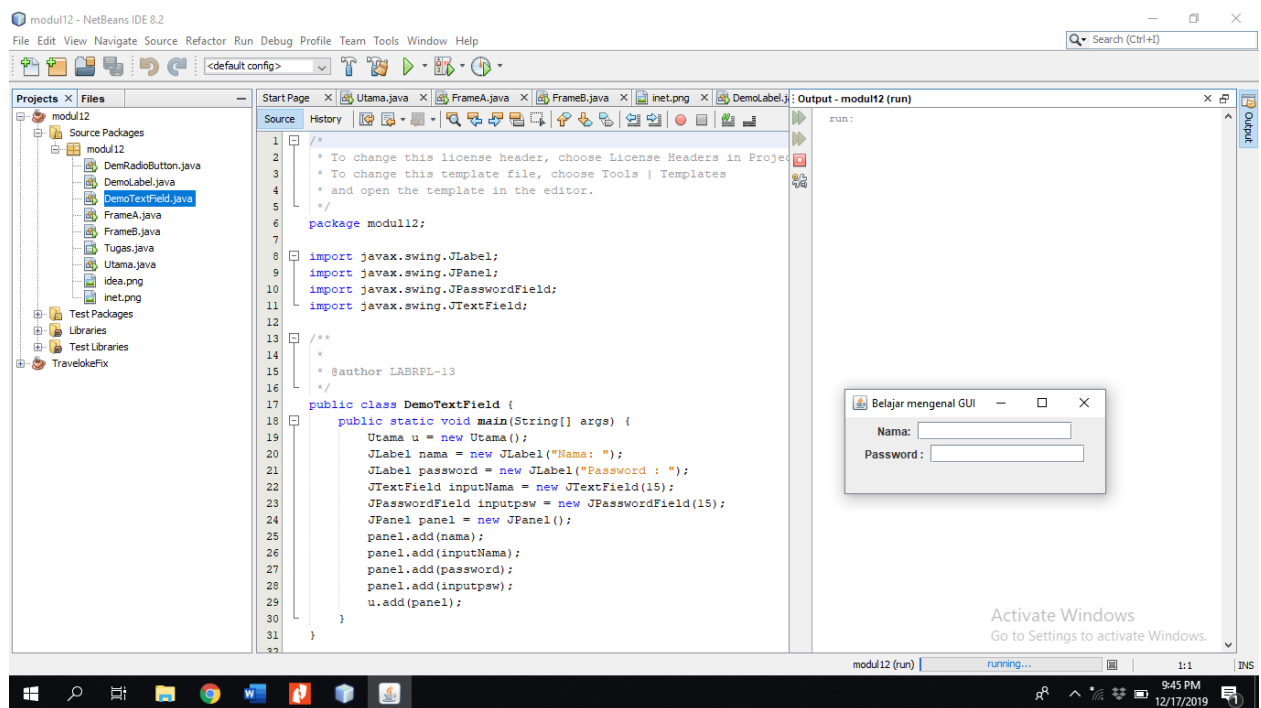


- Jalankan dan perlihatkan hasil program saudara!
- Lengkapi pengertian implementasi class JLabel pada table berikut ini

Konstruktor	Keterangan
JLabel (String teks)	membuat label yg teksnya sesuai parameter
JLabel (String teks, int i)	membuat label dengan teks sesuai parameter i
JLabel (String teks, Icon ic, int i)	membuat label dg teks, ada icon, dan nilainya i

5. TextField dan Password Field

5. Demo TextField



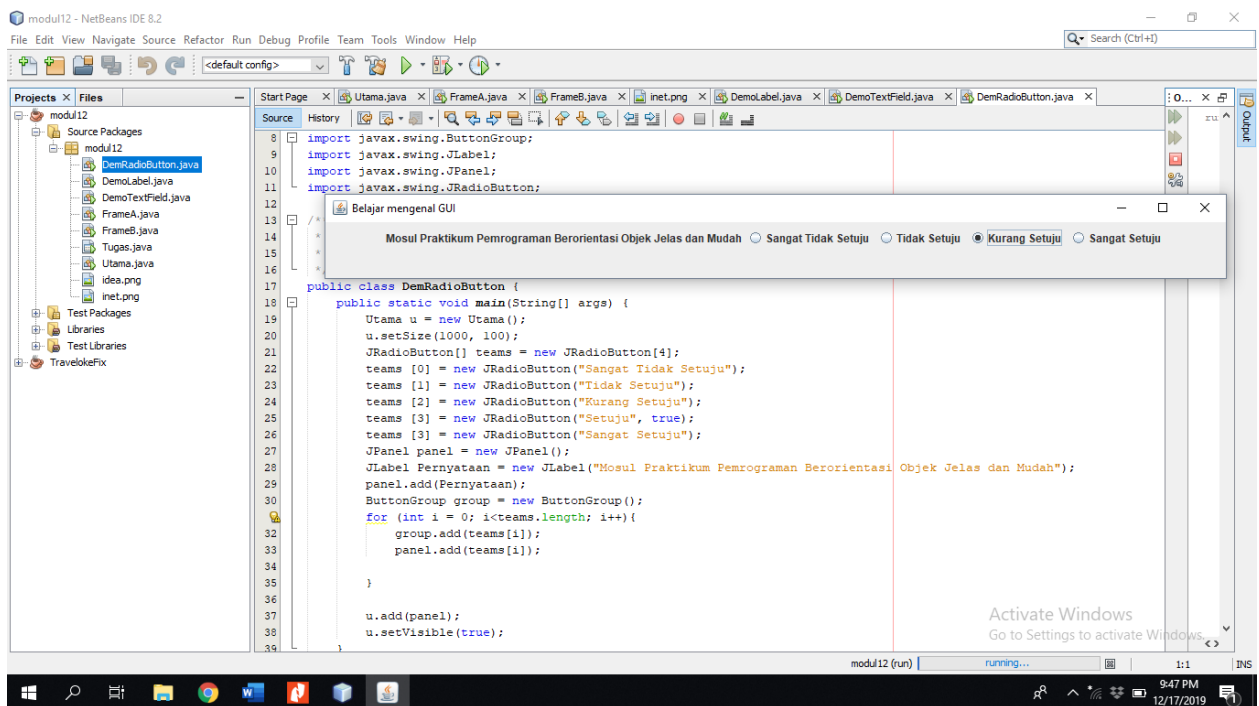
- Jalankan dan perlihatkan hasil program saudara!
- Lengkapi pengertian implementasi class JTextField pada tabel di bawah ini.

Konstruktor	Penjelasan
JTextField()	membuat textfield
JTextField(int i)	membuat sebuah input angka variable
JTextField(String i)	membuat sebuah input beserta var. string
JTextField(String teks, int i)	membuat input string dan int

Parameter dalam class JTextField	Penjelasan
String Text	..tipe data untuk teks
Boolean Editable	..mengedit nilai set tabel apabila sel dapat diedit
Int columns	..tipe data angka numerik tanpa koma pada kolom
Int horizontalAlignment	..mengatur posisi horizontal

12.5.6. Radio Button dan CheckBox

6. Radio Button



- Jalankan dan perlihatkan hasil program saudara!
- Lengkapi pengertian implementasi class JCheckBox pada table berikut ini

Konstruktor	Penjelasan
JCheckBox(String teks)	mengkonstruksi objek teks check box beserta teks
JCheckBox(String, Boolean)	mengkonstruksi objek teks check box beserta teks dan boolean
JCheckBox(icon)	mengkonstruksi objek teks check box dan icon
JCheckBox(icon, Boolean)	mengkonstruksi objek check box beserta icon dan boolean
JCheckBox(String, Icon)	mengkonstruksi objek string serta icon
JCheckBox(String, Icon, Boolean)	mengkonstruksi string icon dan boolean

7. Tugas

