

Contenido

Juegos.....	2
En la página de solitario puedes:.....	2
En la página de debate puedes:	2
En la página de partida puedes:	3
Configuraciones.....	3
Que puedo hacer en configuración como administrador.....	3
Configuración del juego	3
Configuración de preguntas	5
Crear usuario	6
Que puedo hacer en configuración como alumno	6
Comodines.....	7
Para que son los comodines 50%	7
Para que son los comodines de pasaje bíblico	7
Puntuaciones	8

AYUDA

Juegos



En la página de solitario puedes:




Puedes jugar de una forma sencilla y dinámica respondiendo las preguntas. Puedes jugar esta modalidad como invitado, estudiante o profesor.

En esta sección del juego, podrás configurar en que tiempo responderás las preguntas, que cantidad de preguntas tendrá el juego y en que categoría jugaras.

Esta sección es recomendada para la práctica del alumno.

En la página de debate puedes:



Puedes jugar de una forma dinámica y sencilla en forma de debate formando dos grupos que responderán las preguntas que el moderador le estará haciendo.

Es utilizado para que el profesor evalúe a los estudiantes en forma grupal.

En la página de partida puedes:



Esta modalidad será utilizada para evaluar al estudiante de forma individual. Se tomará como un examen donde cada estudiante tendrá que responder todas las preguntas que el profesor consideren.

Configuraciones



Que puedo hacer en configuración como administrador

Configuración del juego



Puedes cambiar las rondas del juego: las rondas son las cantidades de veces que tendrán que responder cierta cantidad preguntas.

Puedes cambiar la cantidad de preguntas que tendrá que responder el participante.

Podrás cambiar el nivel de dificultad del juego; fácil, media y difícil

Puedes elegir si quieres que los jugadores tengan más de una oportunidad, esta opción es para que el participante puede equivocarse varias veces antes de que se termine el juego sin perder.

Puedes poner el **tiempo que dudara al responder** cada pregunta el/los participante/s.

Puedes elegir en la configuración la **opción de rebote**, en donde las preguntas que no la responda un grupo la responderá el otro grupo.

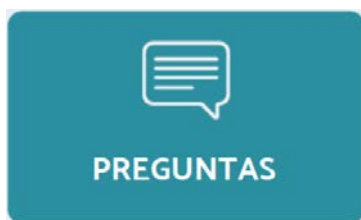
Puede elegir las **preguntas por categoría**, estas se dividen por testamento, por tipo de libros o por libros y también está la opción de todas.

The screenshot shows the 'CONFIGURACIÓN DEL JUEGO' (Game Configuration) screen. At the top, the logo 'focusedBible' and the user 'Usuario: Admin' are visible. The interface is divided into several sections:

- RONDAS:** A dropdown menu set to '1' with a range of 3 to 3.
- DIFICULTAD:** A dropdown menu set to 'Todas' with options 'Facil' and 'Difícil'.
- TIEMPO:** A dropdown menu set to '20' with options '20' and '21'.
- PREGUNTAS:** A dropdown menu set to 'Todas' with a range of 2 to 2.
- OPORTUNIDADES:** A checkbox labeled 'OPORTUNIDADES' is checked, with a range of 2 to 4.
- REBOTE:** A checkbox labeled 'REBOTE' is checked.
- CATEGORÍA:** A section with a 'TESTAMENTO' dropdown set to 'Todas' (options: Antiguo Testamento, Nuevo Testamento) and a 'TIPO DE LIBRO' dropdown set to 'Todas' (options: Evangelios, Pentateuco, históricos, poéticos).
- LIBRO:** A section with a 'LIBRO' dropdown set to 'Todas' (options: Génesis, Éxodo, Levítico, Números, Deuteronomio, Jueces).

A large red 'GUARDAR' (Save) button is at the bottom. The footer text reads 'Focused Bible ©2019 ALL RIGHTS RESERVED'.

Configuración de preguntas



En esta configuración el administrador podrá añadir o modificar las preguntas del juego,

Como crear pregunta: clic en el botón crear, luego llenas los campos correspondientes que te pide el formulario tales como llenar la pregunta, poner las opciones de las respuestas, llenar el campo de la respuesta correcta. Si los repes puesta tiene un comodín de pasaje bíblico se le pone el saje bíblico de lo contrario se deja con la opción de N/B. se opone la opción de dificultad, si es fácil difícil o media. Se coloca la categoría en la que pertenece la pregunta comenzado primero si es del antiguo testamento o del nuevo testamento, a cuál libro pertenece y a que grupo de libro es. Luego de llenados los campos se le da a guardar.

Como modificar: clic en la pregunta que deseas modificar, esta se pondrá al lado izquierdo con todos los campos llenos que corresponden a esa pregunta, donde estará disponible para que le hagas los cambios correspondientes y deseado, y luego se guardan los cambios en el botón guardar.

Para eliminar las preguntas: le das clic a la pregunta que desees eliminar y luego le das al botón eliminar

El botón de búsqueda: te permitirá buscar la pregunta que desees de forma más rápida para poder eliminarla o modificarla.

CONFIGURACION DE PREGUNTAS

AGREGAR PREGUNTA

BUSCAR

PREGUNTA

RESPUESTAS

A)

B)

C)

D)

RESP. CORRECTA

PASAJE BIBLICO

CATEGORIA

DIFICULTAD

GUARDAR

ID	Pregunta	A	B	C	D	Respuesta	Pasaje	Categoria	Dificultad
1	¿En dónde se...	Jerico	Galadon	Aparat	Canadon	1 Ra 9.2	1 Reyes	Oficial	
2	¿Contra que p...	Babilonia	Roma	Sabia	Egipto	Ex 7.11	Egipto	Fácil	
3	¿Quien y dond...	Miguel en Bel...	Miguel en Bel...	Gabriel en Bel...	Gabriel en Bel...	Lu 1.26	Lucas	Oficial	
4	¿De dónde fu...	Median	Jerico	Egipto	Jerusalen	Ex 12.11-15	Egipto	Medio	
5	¿En que capit...	17	15	28	8	Lu 7	Ezequiel	Oficial	
6	¿Para acusar a...	Se tragaron el c...	Se tragaron el c...	Se tragaron el c...	Se tragaron el c...	Ma 23.24	Mateo	Medio	
7	¿Que persona...	David	Rubens	Jabo	Saracen	Lu 1	Jabo	Medio	
8	¿Con que pers...	Los últimos se...	Los últimos se...	Los últimos se...	Los últimos se...	Ma 22.14	Mateo	Medio	
9	¿A que profeta...	Isaías	Zacarías	Osai	Osai	Lu 1	Isaías	Oficial	
10	¿Por qué el m...	Porque se le d...	Porque se le d...	Porque se le d...	Porque se le d...	Ma 13.52	Mateo	Oficial	
11	¿ad viciacion...	Matteo 3	Matteo 5	Matteo 5	Matteo 8	Lu 1	Matteo	Oficial	
12	¿Completa la f...	que debe de p...	que debe de p...	que debe de p...	que debe de p...	Ma 5.15	Matteo	Medio	
13	¿Con que sa...	Ho ahí el eleg...	Ho ahí el eleg...	Ho ahí el eleg...	Ho ahí el eleg...	Jo 1.29	Juan	Oficial	
14	¿Que significa...	Padre de muc...	El que sale del...	El que sale del...	El que sale del...	Ge 17.3-5	Genesis	Oficial	
15	¿Que cartero...	Bendice la car...	Bendice la car...	Bendice la car...	Bendice la car...	Lu 1.46-55	Lucas	Oficial	
16	¿Con que sa...	Quen sea como...	Quen sea como...	Quen sea como...	Quen sea como...	Lu 1.38	Lucas	Oficial	
17	¿Que significa...	El tipo de Fara...	El tipo de Fara...	El tipo de Fara...	El tipo de Fara...	Ex 2.10	Egipto	Medio	
18	¿Que significa...	Salvador de la...	Salvador de la...	Salvador de la...	Salvador de la...	Ex 2.10	Egipto	Medio	
19	¿Que significa...	Salvador de la...	Salvador de la...	Salvador de la...	Salvador de la...	Ex 2.10	Egipto	Medio	
20	¿Que significa...	Salvador de la...	Salvador de la...	Salvador de la...	Salvador de la...	Ex 2.10	Egipto	Medio	
21	¿Que significa...	Salvador de la...	Salvador de la...	Salvador de la...	Salvador de la...	Ex 2.10	Egipto	Medio	
22	¿Que significa...	Salvador de la...	Salvador de la...	Salvador de la...	Salvador de la...	Ex 2.10	Egipto	Medio	
23	¿Que significa...	Salvador de la...	Salvador de la...	Salvador de la...	Salvador de la...	Ex 2.10	Egipto	Medio	
24	¿Que significa...	Salvador de la...	Salvador de la...	Salvador de la...	Salvador de la...	Ex 2.10	Egipto	Medio	
25	¿Que significa...	Salvador de la...	Salvador de la...	Salvador de la...	Salvador de la...	Ex 2.10	Egipto	Medio	
26	¿Que significa...	Salvador de la...	Salvador de la...	Salvador de la...	Salvador de la...	Ex 2.10	Egipto	Medio	
27	¿Que significa...	Salvador de la...	Salvador de la...	Salvador de la...	Salvador de la...	Ex 2.10	Egipto	Medio	
28	¿Que significa...	Salvador de la...	Salvador de la...	Salvador de la...	Salvador de la...	Ex 2.10	Egipto	Medio	
29	¿Que significa...	Salvador de la...	Salvador de la...	Salvador de la...	Salvador de la...	Ex 2.10	Egipto	Medio	
30	¿Que significa...	Salvador de la...	Salvador de la...	Salvador de la...	Salvador de la...	Ex 2.10	Egipto	Medio	

Crear usuario



Los usuarios los crea el administrado, este le da a la opción de crear usuario en la configuración del administrador y llena el formulario correspondiente según los campos que se le pida. Nombre contraseña, genero, y especificar si será un administrador o un estudiante. Luego le lada a guardar.

El formulario se divide en dos secciones. La izquierda muestra el logo de "focusedBible" con el subtítulo "The whole council of God" sobre un fondo de un libro abierto y una luz brillante. La sección derecha, titulada "NUEVO USUARIO", contiene campos para "USUARIO" y "CONTRASEÑA", un menú desplegable para "Rol" (actualmente "Estudiante") y botones de radio para "Genero" (M y F). Un botón rojo "CREAR" está al final.

Que puedo hacer en configuración como alumno



El alumno puede en configuración cuando está jugando: cambiar la cantidad de pregunta que quiere, el tiempo que desea para responder las preguntas, elegir el nivel de dificultad del juego, poner si quiere jugar con oportunidades o sin ellas.


Usuario: Invitado




CONFIGURACIÓN DEL JUEGO

RONDAS

1

3

PREGUNTAS

Todas

2

DIFICULTAD

Todas

Facil

OPORTUNIDADES

☒

2

4

TIEMPO

20

21

REBOTE

☐

CATEGORÍA

☒

Todas

Antiguo Testamento

Nuevo Testamento

☐

TIPO DE LIBRO

Evangelios
Pentateuco
históricos
poéticos
proféticos mayores

☐

LIBRO

Génesis
Éxodo
Levítico
Números
Deuteronomio
Jueces
Josué
Rut

GUARDAR

Focused Bible ©2019 All RIGHTS RESERVED

Comodines

Los comodines son un tipo de ayuda que le ofrece a los estudiantes para que puedan resolver las preguntas.

Para que son los comodines 50%



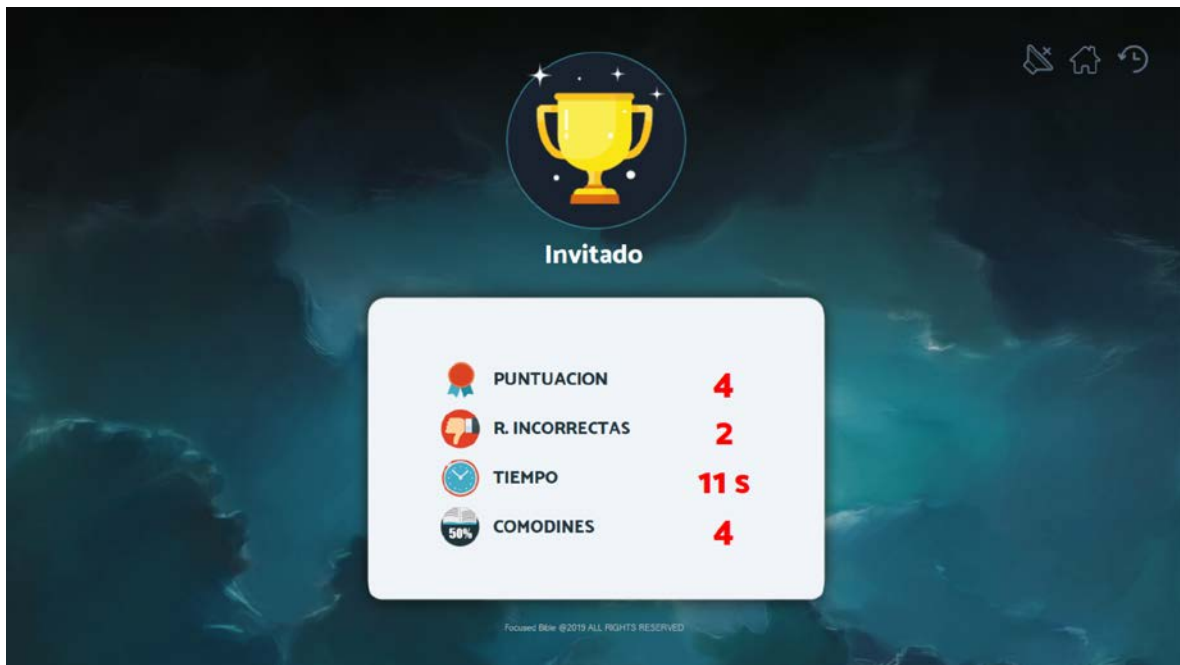
Este comodín te permite eliminar el 50 por ciento de las opciones de respuesta que hay en una pregunta, al utilizar un comodín la pregunta valdrá un punto.

Para que son los comodines de pasaje bíblico



Los comodines de pasaje bíblico son para mostrar una pista donde está la posible respuesta en un capítulo determinado de la biblia. Al utilizar este pasaje se le aumentara 15 segundo más, para que pueda encontrar la repuesta correcta

Puntuaciones



Las puntuaciones son las siguientes:

- Pregunta respondida correctamente: 2 puntos
- Preguntas de rebote respondida correctamente: 1 punto

Criterio de evaluación:

1ro – Mayor Puntuación

2do – Menor Respuestas Incorrectas

3ro – Menor Tiempo

4to – Menor Cantidad de Comodines