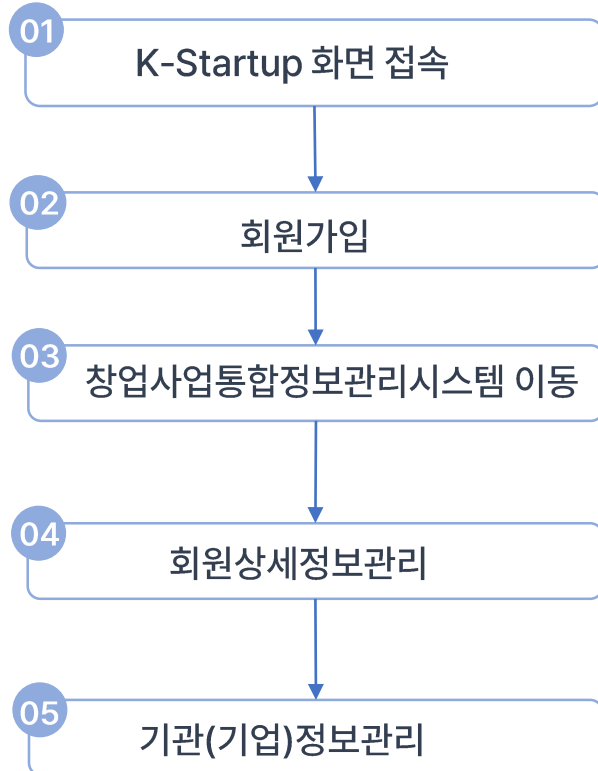


# K-Startup [창업사업통합정보관리시스템]

## 회원가입 및 정보등록 매뉴얼<sup>\*</sup>

# 회원가입 및 정보등록

## >> 프로세스



## >> 1단계 : K-Startup 화면 접속



① 홈페이지(k-startup.go.kr) 접속 후 → 회원가입 버튼을 클릭

# 회원가입 및 정보등록

## >> 2단계 : 회원가입

K-STARTUP 통합로그인

로그인

회원가입

이ջ패스

K-Startup에 오신것을 환영합니다.



### 회원가입 안내

K-Startup의 모든 정보는 무료로 제공되며, 서비스 이용은 회원가입을 원칙으로 하고 있습니다.  
회원으로 가입하실 때, 입력하신 정보는 사이트를 이용하실 때의 서비스 이용을 위해서만 사용되며 철저하게 비밀이 보장됩니다.

1



### 개인회원(내국인)

한국 국적의 개인 회원인 경우

가입하기



### 개인회원(외국인)

외국 국적의 개인 회원인 경우

가입하기

### 상담안내

K-Startup을 이용하시면서 궁금하신 점이나 창업관련 상담을 원하시면 언제든지 전화문의 주시기 바랍니다.

• 상담문의 : 1357

• 상담시간 : (평일) 09:00 ~ 18:00

온라인상담하기

① 내국인/외국인 중 해당 사항 클릭

K-STARTUP 통합로그인

로그인

회원가입

이ջ패스

K-Startup에 오신 것을 환영합니다.



### 회원가입 안내

K-Startup의 모든 정보는 무료로 제공되며, 서비스 이용은 회원가입을 원칙으로 하고 있습니다.  
회원으로 가입하실 때, 입력하신 정보는 사이트를 이용하실 때의 서비스 이용을 위해서만 사용되며 철저하게 비밀이 보장됩니다.

1

STEP 01

약관동의

STEP 02

본인인증

STEP 03

정보입력

STEP 04

가입완료

### K-Startup 이용약관 (필수)

전문보기

#### 1. 목적

이 약관은 중소벤처기업부가 운영하는 K-Startup의 서비스를 이용함에 있어 이용조건 및 절차, K-Startup과 이용자간의 권리 및 의무에 관한 사항과 기타 필요한 사항을 규정함을 목적으로 합니다.

#### 2. 약관의 효력 및 변경

① 약관의 내용은 별도의 통지 없이 수시로 갱신될 수 있고, 이용자는 언제든지 K-Startup에서 약관의 최신 내용을 확인할 수 있습니다.

② 이 약관은 K-Startup에 그 내용을 공지함으로써 효력이 발생하며, 변경된 약관에 동의하지 아니하는 경우

#### 3. 약관 외 준칙

이 약관에 명시되지 않은 사항은 관계법령에 따릅니다.

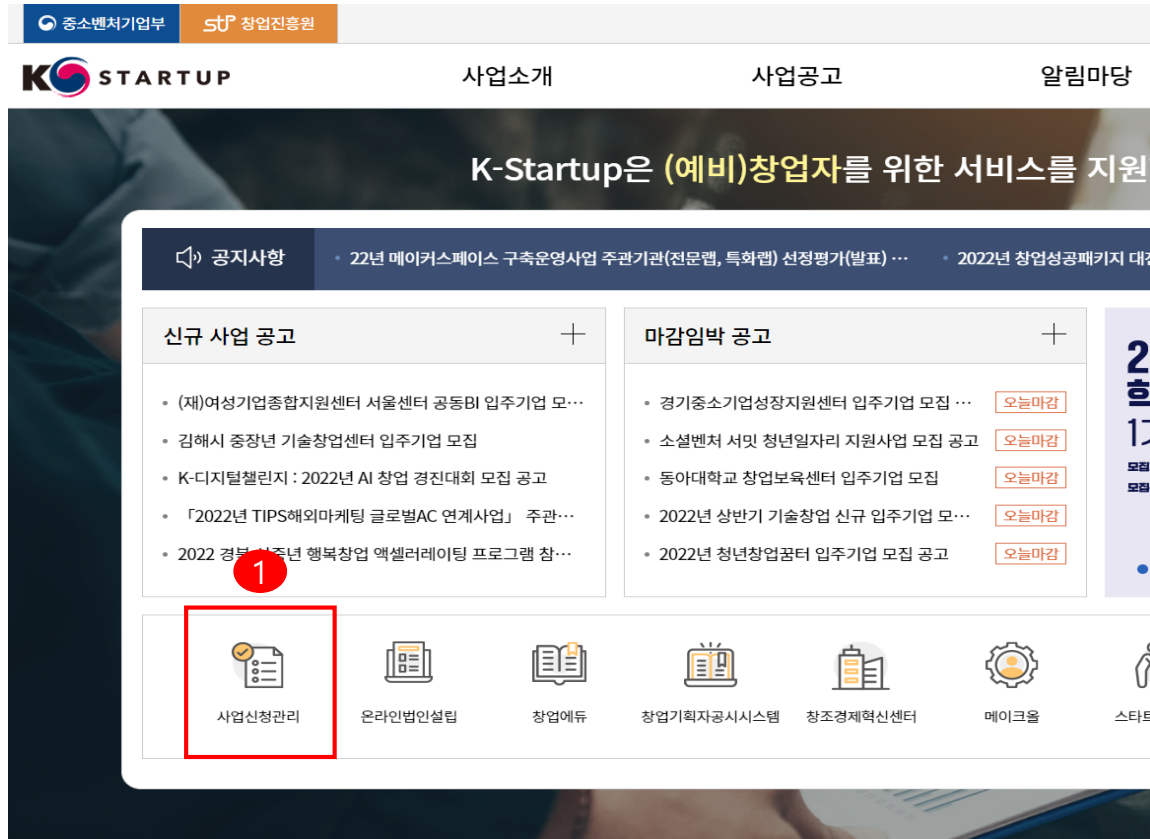
☐ 위의 'K-Startup 이용약관'에 동의합니다. [필수]

① 약관 확인 후 필수 선택 약관에 동의하면 다음 단계가 진행

약관 동의 → 본인인증 → 정보입력 단계의 회원가입 절차에 따라 회원가입을 진행

# 회원가입 및 정보등록

## >> 3단계 : 창업사업통합정보관리시스템(PMS) 이동



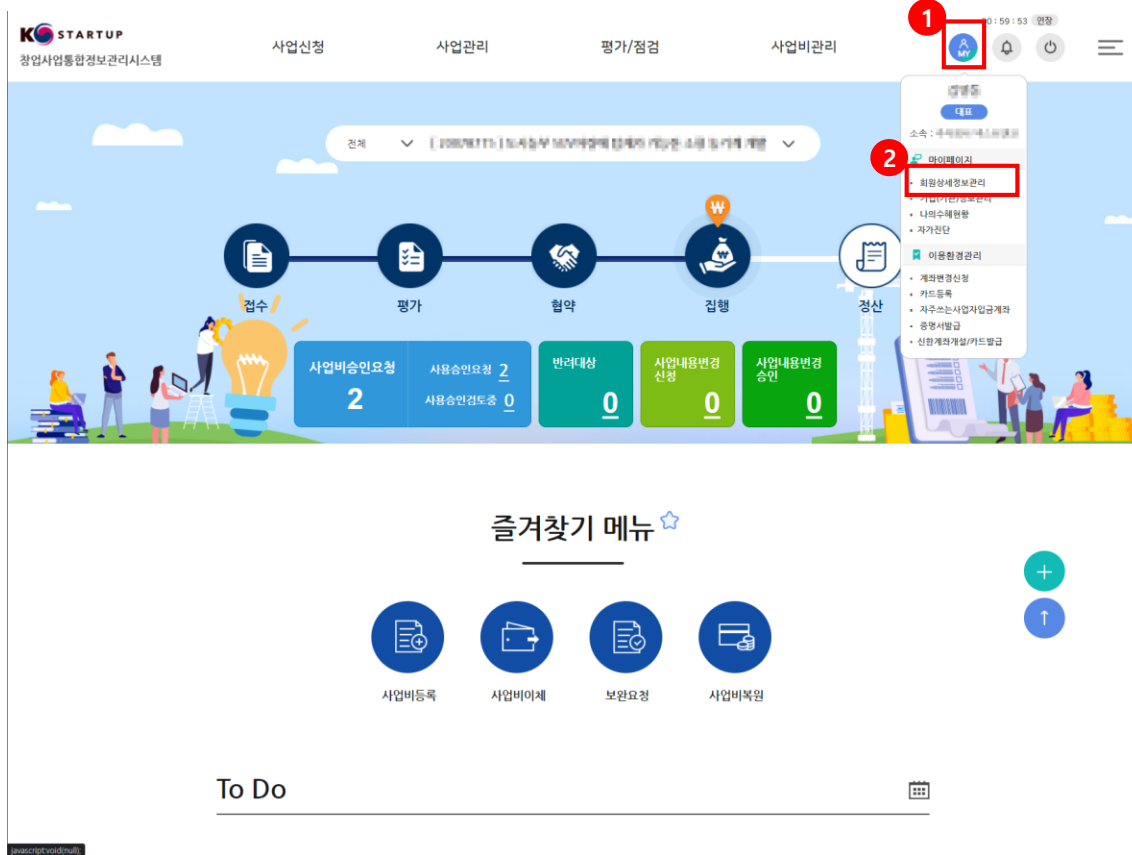
① K-Startup 메인페이지 로그인 후 사업신청관리 버튼을 클릭하면 PMS 페이지로 이동



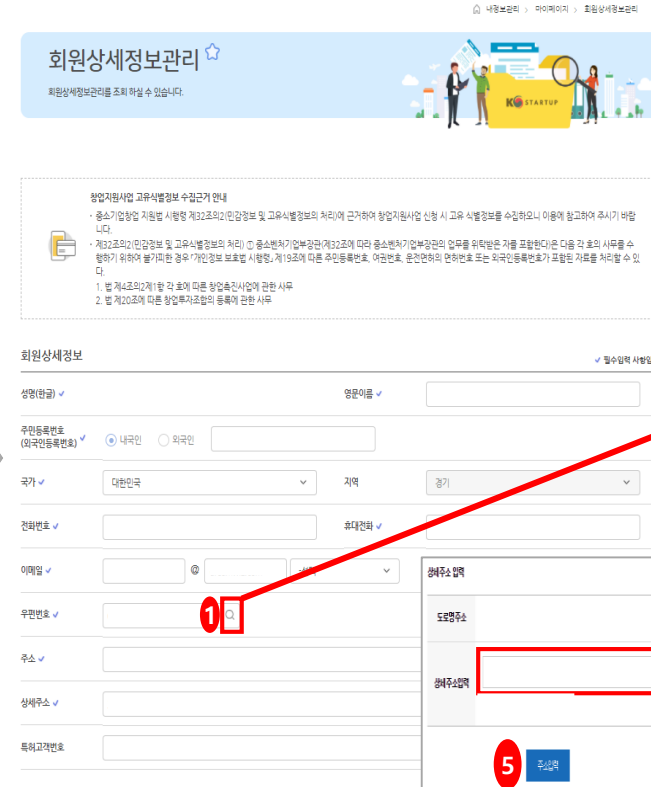
② 버튼을 클릭하면 정보관리 탭이 표시됨

# 회원가입 및 정보등록

## >> 4단계 : 회원상세정보관리



- ① 아이콘을 클릭하여 마이페이지 관련 팝업 메뉴를 확인
- ② 회원상세정보관리를 클릭하여 상세정보를 수정할 수 있음



- ① 우편번호 우측 『돋보기』 버튼 클릭 시, "우편번호/주소 정보" 검색 팝업이 호출됨
- ② 팝업 입력 창에 주소 입력 후 『돋보기』 버튼 클릭 시, 해당 주소정보가 조회되며,
- ③ 『상세보기』 버튼 클릭 시, 해당주소의 상세정보를 확인하실 수 있음
- ④ 『도로명주소』 클릭 시, 상세주소 입력화면으로 이동
- ⑤ 상세주소 입력 후 『주소입력』 클릭 시, 회원상세정보 주소정보가 검색된 주소로 설정됨

# 회원가입 및 정보등록

## >> 4단계 : 회원상세정보관리

❗ '지역' 항목은 아래 소속기업(기관)의 정보등록에 따라 소속(기관)의 지역으로 대체됩니다.

**소속기업(기관) 정보**

기업(기관)명  **1** 기관검색 **2** 기관해제 **3** 기업(기관)정보 등록

\* 기업(기관)검색을 클릭하여 소속기업(기관)을 설정해 주세요.  
찾고자 하는 기업(기관)이 미존재시 기업(기관)정보 등록

사업자등록번호

기업(기관)분류

부서

1. 지역항목의 경우, 평가위원 신청 등에 활용되는 정보입니다.  
2. 소속기관정보 입력 시, 해당 소속기관의 지역으로 대체됩니다.  
3. (예비)창업자의 경우, "소속기관정보"는 선택입력사항입니다.(주관기관의 경우, 필수입력)  
4. 사업을 신청하시는 '총괄책임자'는 반드시 "기관검색"을 통해 현재 소속기관을 선택해주시기 바랍니다. 기관등록이 되어 있지 않을 경우, '기업(기관)정보관리'를 통해 먼저 소속기관의 정보를 등록해주시고, 다시 본 화면에서 기관검색 및 선택을 해 주셔야 합니다.  
(기관등록안내는 본 매뉴얼 7페이지 부터 확인)

**4** 저장

- ① 『기관검색』 버튼 클릭 시, "기관(기업) 조회" 팝업화면에서 기관정보를 검색/선택할 수 있음
- ② 『기관해제』 버튼 클릭 시, 기존에 화면에 설정한 기관정보를 초기화함
- ③ 『기업(기관)정보 등록』 버튼 클릭 시, 기관(기업)정보관리화면으로 페이지 이동
- ④ 『저장』 버튼 클릭 시, 입력된 정보가 저장됨

### 정부지원사업 기 수혜이력

수행사업명	수행과제명	지원기관명	지원금액(원)	수행기간	상세보기
정부지원사업 기 수혜이력 X					
수행사업명 11 X 수행과제명 22 X 추가					
학회명	수행기간 2021-07-05 ~ 2021-07-05	지원금액 1,000	상세보기		
지식재산권정보 X					
지식재산권명 지식재산권번호 지식재산권구분 지식재산권등록구분 등록일자 등록기관/등록지 특허출원구분 공개특허명부 출원자료분류					
등록기관/등록지 상세보기					

2 저장 초기화 삭제 닫기

중소벤처기업부 STP 창업진흥원 K-Startup 콘텐츠, 시스템 30141 세종특별자치시 집현중앙7로 16 창업진흥원. Copyright© 중소벤처기업부 창업진흥원 all rights reserved.

- ① 해당 그리드 우측 상단의 『추가』 버튼 클릭 시, 각각의 정보를 관리할 수 있는 팝업 화면이 호출
- ② 호출된 화면에서 해당 정보를 관리함
  - 『저장』 버튼 클릭 시, 해당 정보 저장
  - 『초기화』 버튼 클릭 시, 변경된 데이터 이전 정보로 원복
  - 『삭제』 버튼 클릭 시, 해당 정보 삭제
  - 『닫기』 버튼 클릭 시, 팝업 화면 닫기



# 회원가입 및 정보등록

## » 5단계 : 기관(기업) 정보관리

**기관(기업)정보관리**  
기관(기업)정보관리를 조회하실 수 있습니다.

기업(기관)정보 등록 전 준비사항 안내  
• 기업(기관)명 변경을 위해 필수 정보(기업(기관)명, 사업자번호, 설립일자, 대표자)를 반드시 확인하여주시기  
• 기업(기관)명 변경 후 기업(기관)명 인증을 진행해야 변경사항이 적용됩니다.

**기업(기관)정보**

기업(기관)명  **1** **나의 기업 정보** **기업(기관)명 변경**

국세청사업자인증 ☐ **4** **국세청사업자인증**

기업(기관)영문명

사업자번호  법인번호

설립구분  설립일자

기업(기관)특성구분  기업(기관)분류

국가  지역  **5** **산업분류**

산업분류  **6** **전화번호**

우편번호  우편번호

주소

상세주소

**나의 기업 조회**

본인의 신규로 등록한 기업정보만 조회 가능합니다.

기관(기업)명

순번	기관(기업)명	대표자명	사업자번호	법인번호
1	내의기업	홍길동	214-21-42142	214214-1242141
2	내의기업	홍서영	123-21-32132	213213-2132132
3	11		323-23-23232	2323-2323232

**2** **조회** **3** **선택** **삭제** **단기**

**6** **저장**

### 정부지원사업 기 수혜이력

**정부지원사업 기 수혜이력**

수행사업명  창업아이템명

수행사업명 ☒ 타스투스형사업 ☒ 창업아이템명 ☒ 창업아이템

지원기간  2021-06-01 ~ 2021-07-09  지원금액  5,000,000

지원기관명  창업진흥원

**2** **저장** **초기화** **삭제** **단기**

**1** **추가**

**상세보기**

**추가**

### 결산/매출 및 고용정보

기준연도	기준항목	결산금액/수	상세보기

데이터가 없음

- ① 『나의 기업 정보』 버튼 클릭 시 “나의 기업 조회” 검색 팝업이 호출됨
- ② 팝업 입력 창에 기관(기업)명 입력 후 『조회』 버튼 클릭 시, 내가 등록한 기관(기업) 정보가 조회됨
- ③ 조회결과에 『선택』 버튼 클릭 시, 해당 기관(기업)명 정보로 기관(기업)정보관리 화면의 정보가 조회됨
- ④ 『국세청 사업자인증』 버튼 클릭 시, 4가지 정보를 이용해 사업자 정보 인증 처리
- ⑤ 『산업분류』 클릭 시 “산업분류조회” 검색 팝업이 호출됨
- ⑥ 『저장』 버튼 클릭 시 기업(기관)정보를 저장

- ① 해당 그리드 우측 상단의 『추가』 버튼 클릭 시, 각각의 정보를 관리할 수 있는 팝업 화면이 호출
- ② 호출된 화면에서 해당 정보를 관리함
  - 『저장』 버튼 클릭 시 해당 정보 저장
  - 『초기화』 버튼 클릭 시 변경된 데이터 이전 정보로 원복
  - 『삭제』 버튼 클릭 시 해당 정보 삭제
  - 『단기』 버튼 클릭 시 팝업 화면 닫기

# 회원가입 및 정보등록

## » 5단계 : 기관(기업) 정보관리

대표자정보

대표자명	주민등록번호
김상수	
관리자	
웹접근성테스트	

대표자관리

대표자명: 대표자명 X 조회 2

순번	회원명	기관명	주민등록번호	인력상태	선택하기
1				중상	선택하기
2				중상	선택하기
3				중상	선택하기
4				중상	선택하기 3
5				기업특례	선택하기

상세보기

대표자등록

대표자명: 대표자명 주민등록번호: 000000 0\*\*\*\*\* 4

제정기간: 2021-11-01 ~ 2021-12-31 현재 재임중

저장 닫기

기관인증정보

기관인증번호	인증발행기관	인증종류
인증발행기관에서 인증받은 기관(기업)인증 정보를 관리합니다.		

지식재산권정보

지식재산권명: 1110 지식재산권번호: 1110

지식재산권구분: 특허 지식재산등록구분: 출원

등록국가: 대한민국 등록기관등록자: >

등록일자: 2021-05-24 해외출원구분: 국내출원

공개청구여부: ☐ 공개 ☒ 비공개

출원자료첨부: 첨부

비고: \* 비고는 최대 2000자 이내로 입력하여 주시기 바랍니다. (2/2000)

저장 초기화 삭제 닫기 2

추가 1

상세보기

- ① 해당 그리드 우측 상단의 『추가』 버튼 클릭 시 각각의 정보를 관리할 수 있는 팝업 화면이 호출
- ② 대표자 이름을 입력하고 조회 버튼을 클릭
- ③ 조회한 대표자와 일치하면 선택하기 버튼을 클릭
- ④ 재임기간을 선택하고 저장 버튼을 누르면 대표자 등록이 완료됨

- ① 해당 그리드 우측 상단의 『추가』 버튼 클릭 시, 각각의 정보를 관리할 수 있는 팝업 화면이 호출
- ② 호출된 화면에서 해당 정보를 관리함
  - 『저장』 버튼 클릭 시 해당 정보 저장
  - 『초기화』 버튼 클릭 시 변경된 데이터 이전 정보로 원복
  - 『삭제』 버튼 클릭 시 해당 정보 삭제
  - 『닫기』 버튼 클릭 시 팝업 화면 닫기



# 기업(기관)명 변경

## >> 별첨 : 기관(기관)명 변경

기업(기관)정보 필수입력 사항입니다.

기업(기관)명  나의 기업 정보 **1** **기업(기관)명 변경**

\* 나의 기업 정보 버튼을 클릭하여 내가 소유한(등록한) 기업정보를 관리할 수 있습니다.

국세청사업자인증 미인증

기업(기관)영문명

사업자번호  법인번호

설립구분  법인사업자  설립일자

기업(기관)특성구분  영리  기업(기관)분류  중소기업

국가  대한민국  지역  경기

산업분류  컴퓨터 프로그래밍 서비스업  전화번호  010-5356-0591

기업(기관)정보

기업(기관)명  나의 기업 정보 **1** **기업(기관)명 인증**

\* 나의 기업 정보 버튼을 클릭하여 내가 소유한(등록한) 기업정보를 관리할 수 있습니다.

국세청사업자인증 미인증 **4**

기업(기관)영문명

사업자번호  법인번호

설립구분  법인사업자  설립일자

기업(기관)특성구분  영리  기업(기관)분류  중소기업

국가  대한민국  지역  경기

산업분류  컴퓨터 프로그래밍 서비스업  전화번호  010-5356-0591

대표자

대표자명	아이디

**대표자 관리**

대표자 검색

대표자 목록

대표자명  아이디

대표자명  아이디

**3**

**2** **추가**

**1** **기업(기관)명 인증**

① [기업(기관)명 변경] 버튼 클릭 시, 기업(기관)명 및 설립일자가 활성화되어 정보 수정 가능

① 필수 정보(기업(기관)명, 사업자번호, 설립일자, 대표자 정보)를 확인

② 대표자 정보는 필수 정보이므로 대표자를 한 명 이상 지정해야 함

③ 대표자가 여러 명인 경우 현재 재임 중인 회원 중 재임시작일자가 가장 최신인 회원으로 조회됨

④ [기업(기관)명 인증] 버튼을 클릭하여 국세청 사업자 인증을 진행

# 기업(기관)명 변경

## >> 별첨 : 기관(기관)명 변경

### 기업(기관)정보

✓ 필수입력 사항입니다.

기업(기관)명 ✓	<div> <div>기업(기관)명 변경</div> <div>나의 기업 정보</div> </div> <p>* 나의 기업 정보 버튼을 클릭하여 내가 소유한(등록한) 기업정보를 관리할 수 있습니다.</p>			<div>+</div> <div>↑</div>
국세청사업자인증	<div> <div>국세청사업자인증</div> <div>미인증</div> </div>			
기업(기관)영문명	<input type="text"/>			
사업자번호 ✓	<input type="text"/>	법인번호	<input type="text"/>	
설립구분 ✓	<div> <div>법인사업자</div> </div>	설립일자 ✓	<input type="text"/>	
기업(기관)특성구분	<div>영리</div>	기업(기관)분류 ✓	<div> <div></div> </div>	
국가 ✓	<div> <div></div> </div>	지역	<div> <div></div> </div>	
산업분류 ✓	<input type="text"/>	전화번호 ✓	<input type="text"/>	

① 기업(기관)명 인증에 성공할 경우, 기업(기관)명 및 설립일자가 변경되며 국세청 사업자 인증일시가 갱신됨

# 세상을 바꾸는 창업<sup>☀</sup> 변화를 이끄는 창업진흥원

국민과 함께 창업의 미래를 여는 혁신창업파트너

## Thank You.