

盖雅钱包使用说明

第一章 活动介绍

一、 开户福利

- （1）活动对象：首次通过盖雅「劳动力管理 App」成功开立账户的个人。
- （2）活动内容：活动期间，首次通过盖雅「劳动力管理 App」成功开立账户（电子Ⅱ类户）的个人，可进入活动页面参与抽奖，奖品数量有限，先到先得。
- （3）奖品配置：奖品奖池为 20 元话费、15 元微信立减金、10 元微信立减金、10 元美团通兑券、10 元滴滴快车抵用券。其中，话费券在领奖页面输入手机号后直接完成充值；微信立减金将领取至微信钱包，使用微信支付绑定工行卡（盖雅钱包账户即可）交易，且交易金额高于立减金金额即可使用；美团和滴滴抵用券将领取至领奖页面输入的手机号绑定的美团、滴滴平台账户，在对应平台完成高于领取面额的交易即可使用。

| “钱包开户有礼”活动 | | |
|------------|----------------------|------|
| 权益内容 | 条件 | 形式 |
| 20 元话费 | 首次开通后，每个用户可享受一次抽奖机会。 | 随机抽奖 |
| 10 元微信立减金 | | |
| 15 元微信立减金 | | |
| 10 元美团券 | | |
| 10 元滴滴抵用券 | | |

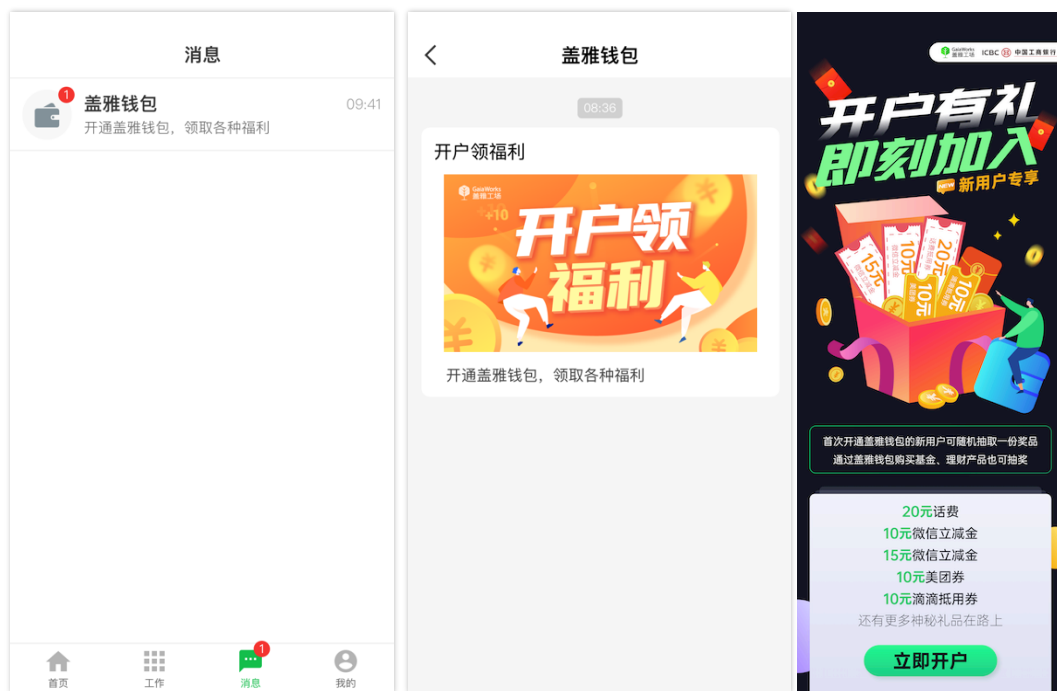
第二章 开户流程

一、开户入口

(1) 登录劳动力管理 App，进入工作 Tab，点击顶部的“开户领福利”Banner 图，点击则进入活动详细说明页面，如下图所示



(2) 登录劳动力管理 App，进入消息 Tab，可以收到盖雅钱包的“开户领福利”新通知，点击则进入活动详细说明页面，如下图所示

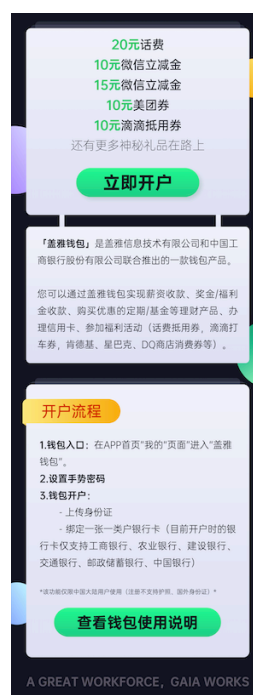


(3) 登录劳动力管理 App，点击我的 Tab，可以查看到“盖雅钱包”入口，点击则进入活动详细说明页面，如下图所示



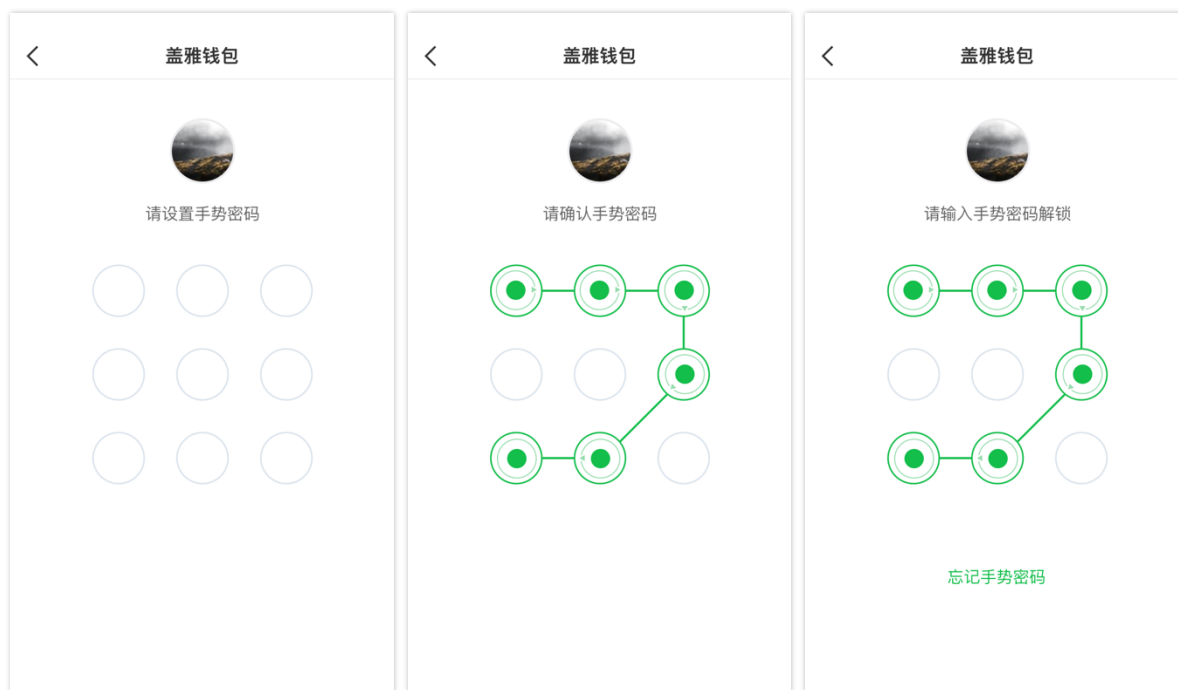
一、查看活动详细说明

进入活动详细说明页面后，可以查看活动福利及注意事项；点击“立即开户”按钮则进入盖雅钱包；点击“查看钱包使用说明”按钮则可以查看钱包使用说明书



二、设置手势密码

初次进入盖雅钱包页面前，需要为钱包设置一个手势密码，每次进入钱包都需要进行手势密码解锁，如下图所示



三、钱包开户

（4）上传身份证：手机上传身份证后，系统会识别身份证信息，确认无误后进入下一步，如下图所示。

The image displays three sequential screenshots of a mobile application's '开户申请' (Account Opening Application) screen.

- First Screenshot:** Shows the initial form with input fields for '姓名' (Name), '身份证号' (ID Number), '职业' (Occupation), and '地址' (Address). There are also buttons for '上传身份证正面' (Upload ID Card Front) and '上传身份证反面' (Upload ID Card Back). A checkbox for '同意《盖雅钱包服务协议》' (I agree to the Gaia Wallet Service Agreement) is at the bottom.
- Second Screenshot:** Shows the form filled out with example data: '姓名' is '贺**', '身份证号' is '430422*****6839', '职业' is '公司员工', and '地址' is '江苏省苏州市高新区竹园路209号'. The '同意《盖雅钱包服务协议》' checkbox is checked.
- Third Screenshot:** Shows a confirmation pop-up titled '请确认身份信息' (Please confirm identity information). It displays the entered details: '姓名: 贺**' and '身份证号: 430422*****6839'. Below the details are two buttons: '重新拍照' (Retake photo) and '确认并继续' (Confirm and continue). The background form is dimmed.

(5) 绑定一类户银行卡：选择一张自己的一类银行卡账户（备注：目前开户时的银行卡仅支持工商银行、农业银行、建设银行、交通银行、邮政储蓄银行、中国银行），信息验证成功后进入首页，如下图所示。

附注：一类户是全功能账户，是我们熟知的借记卡，可以办理存款、转账、消费缴费、购买投资理财产品、支取现金等，使用范围和金额不受限制。个人的工资收入、大额转账、银证转账，以及缴纳和支付医疗保险、社会保险、养老金、公积金等业务应当通过 I 类户办理。

二类户可以办理存款、购买投资理财产品等金融产品、限额消费和缴费、限额向非绑定账户转出资金业务。经银行柜面、自助设备加以银行工作人员现场面对面确认身份的，II 类户还可以办理存取现金、非绑定账户资金转入业务，可以配发银行卡实体卡片（盖雅钱包目前不支持配发实体卡）。其中，II 类户非绑定账户转入资金、存入现金日累计限额合计为 1 万元，年累计限额合计为 20 万元；消费和缴费、向非绑定账户转出资金、取出现金日累计限额合计为 1 万元，年累计限额合计为 20 万元。

The image displays three sequential screens from a mobile application, likely for financial management.

Screen 1: Binding Bank Card (绑定银行卡)

- Header: 绑定银行卡
- Form fields:
 - 银行卡号 (Bank Card Number): 请输入银行卡号 (Please enter bank card number)
 - 开户行 (Opening Branch): 选择开户行 (Select opening branch)
 - 手机号 (Mobile Number): 请输入手机号 (Please enter mobile number)
 - 短信验证码 (SMS Verification Code): 请输入短信验证码 (Please enter SMS verification code) with a button 获取验证码 (Get verification code)
- Bottom button: 下一步 (Next Step)

Screen 2: Confirmation of Bank Card Binding (绑定银行卡)

- Header: 绑定银行卡
- Form fields (displayed values):
 - 银行卡号 (Bank Card Number): 6232 **** * 247
 - 开户行 (Opening Branch): 建设银行 (Construction Bank)
 - 手机号 (Mobile Number): 151****0890
 - 短信验证码 (SMS Verification Code): 567321 with a button 59s后重试 (Retry in 59s)
- Bottom button: 下一步 (Next Step)

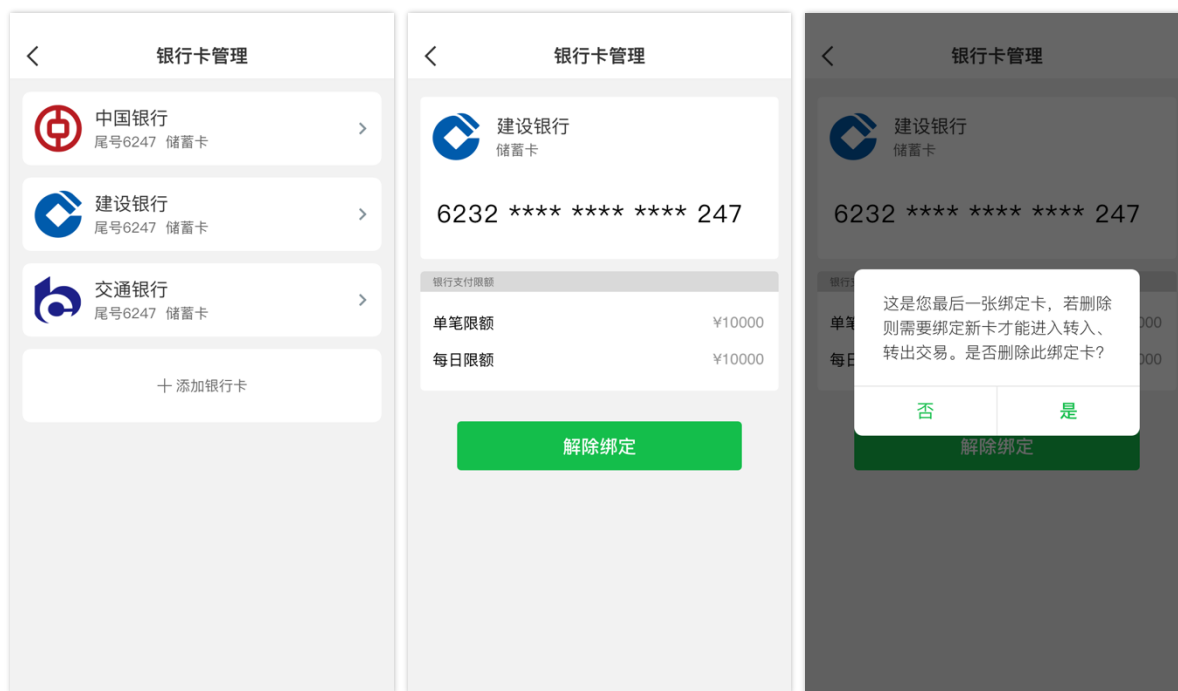
Screen 3: Asset Management (盖雅钱包)

- Header: 盖雅钱包
- Top section (Red background):
 - 钱包总资产(元) (Wallet Total Assets in Yuan)
 - *****
 - 6214 **** * 048
- Second section (White background):
 - 银行卡管理 (Bank Card Management)
 - 零钱账户 (Zero Money Account)
- Third section (White background):
 - 第三方服务 (Third Party Services)
 - Grid of icons:
 - 定期存款 (Regular Deposit)
 - 基金管理 (Fund Management)
 - 信用卡办理 (Credit Card Application)

第三章 使用说明

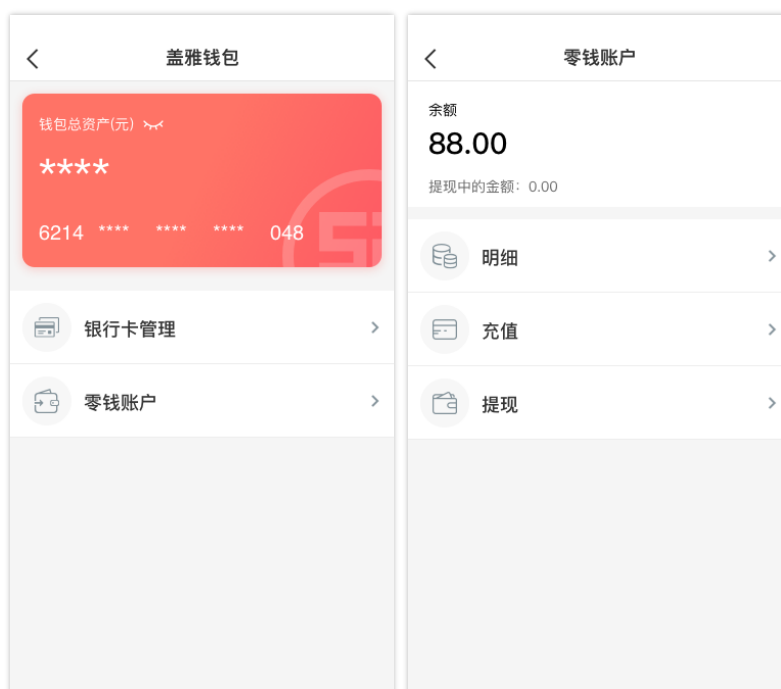
一、银行卡管理

在银行卡管理页面可以**增加/删除**银行卡，提现时可选择绑定的银行卡，最多可绑定 5 张卡，如下图所示。

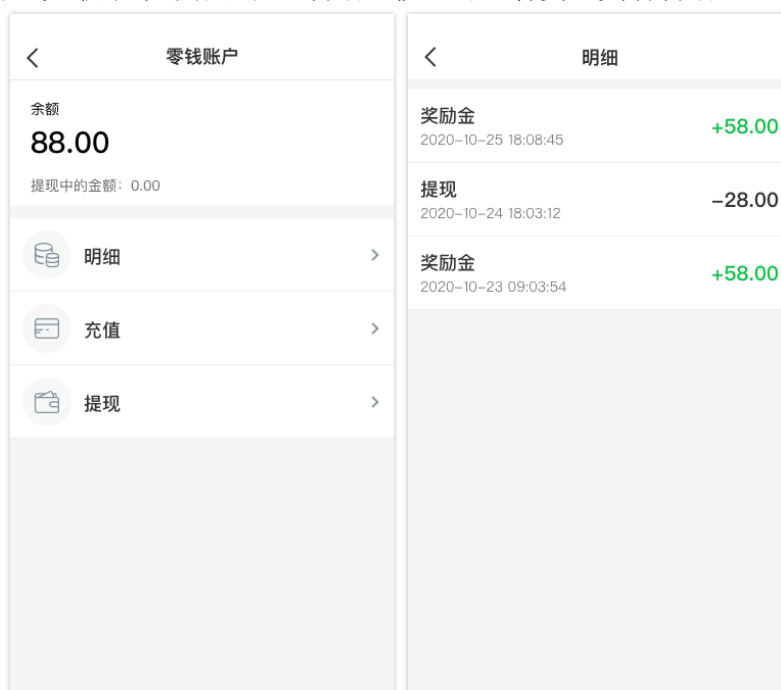


二、零钱账户

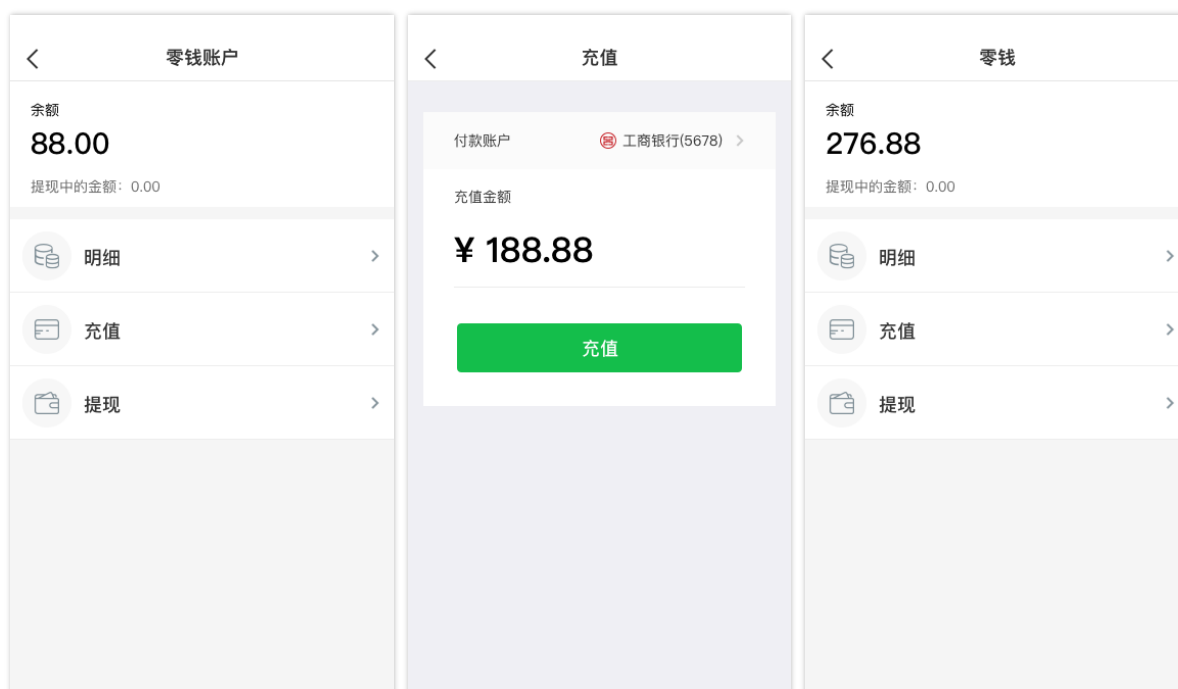
“零钱账户”即为余额账户（不包括基金、理财中的冻结资金）。有**明细，充值，提现**功能，如下图所示。



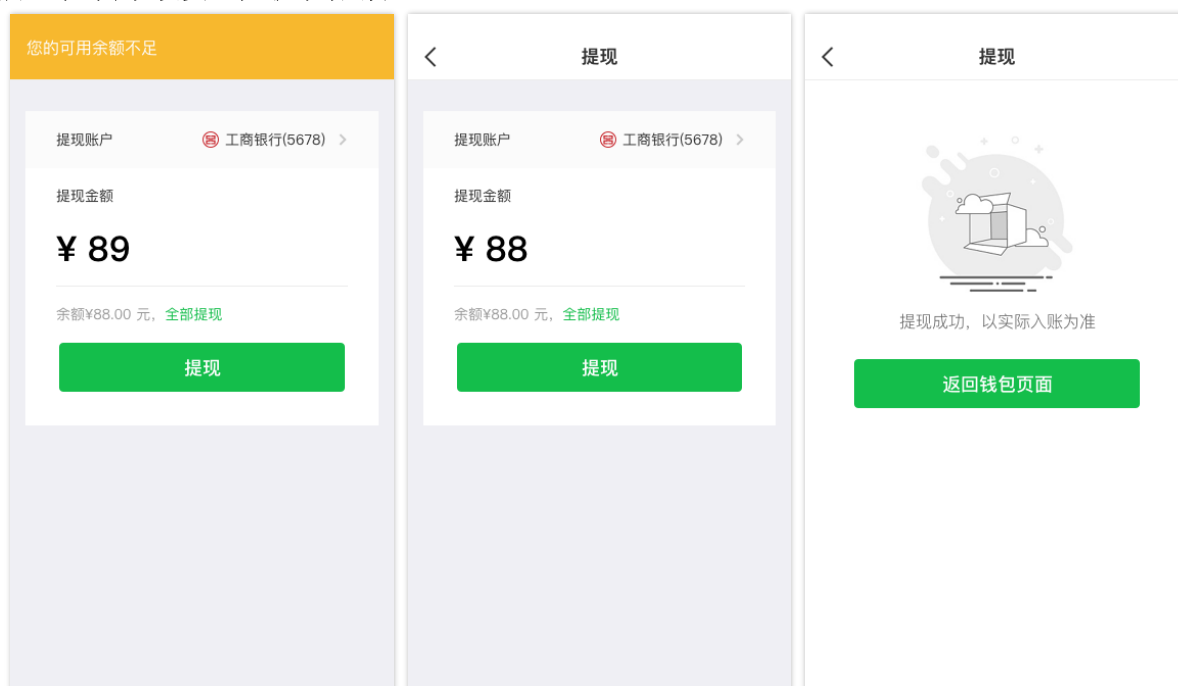
(6) 零钱明细：在零钱账户页面点击“明细”按钮可查看资金变动明细



(7) 零钱充值：在零钱账户页面点击“充值”按钮可以往零钱账户充值用于消费（**无利率**）



(8) 零钱提现：在零钱账户页面点击“提现”按钮可以将余额提现到绑定的银行卡；**提现实时到账，无需手续费，无提现限额**



三、定期存款

本产品为工商银行提供的定期存款业务；用户可跳转工行定期存款页面，查看工银 e 钱包的定期存款产品，选择并购买。



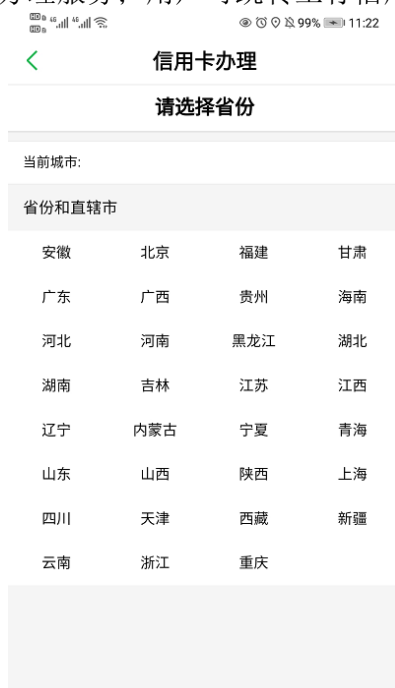
四、基金管理

本产品为工商银行提供的基金管理服务；用户可跳转工行基金页面，查看工银 e 钱包的基金产品，选择并购买。



五、信用卡办理

本产品为工商银行提供的信用卡办理服务；用户可跳转工行信用卡办理页面，可在线申请信用卡。



第四章 常见问题

- “盖雅钱包”是什么？
- 答：“盖雅钱包”是盖雅信息技术有限公司和中国工商银行股份有限公司联合推出的一款钱包产品，基于盖雅系统实现线上支付业务。
- 钱包首页的卡号是什么？
- 答：卡号是工商银行的二类电子账户。根据人民银行账户管理要求，个人银行账户目前可以分为一类银行账户、二类银行账户和三类银行账户。二类账户功能相对一类银行账户会有所限制，未经面对面核实身份不可以办理存取现金及非绑定账户资金转入业务（工资津贴除外），同时消费、缴费、向非绑定账户转账时有金额限制，限额为单日累计 10,000 元，年累计 20 万元。
- 开设的电子账户能提供什么服务？
- 答：开设的电子二类账户可以作为您的薪酬接收账户，也可以从绑定账户充值，或将账户余额提现至绑定账户。您还可以通过该账户购买工行余额理财、存入定期存款，便捷实现工资增值；同时，该电子账户还支持您在平台上的在线支付，将该账户绑定至微信、支付宝等第

三方支付平台，完成线上线下便捷支付。

- **如何保证资金安全？**
- 答：所有资金进出、留存均由工商银行提供技术支持，盖雅钱包仅做**前端操作与页面显示**。
- **二类电子账户能申请为实体卡吗？**
- 答：账户可在工行 app 中查询到，但**暂不提供实体卡**。
- **从公司离职后，钱包如何注销？**
- 答：从公司离职后，盖雅钱包随 App 账号一起注销。开设的二类电子账户可前往任意一家工行网点办理销户，或者通过手机银行、电话银行办理销户。销户后，如果您想继续使用工行电子账户，可通过劳动力管理 app 重新申请开立并使用。
- **为什么绑定银行卡只支持 6 个银行？**
- 答：绑定银行卡时需要从该银行卡获取用户信息，目前业务仅支持工、农、建、交、邮、中 6 个银行。