

Actividad 6

Rodolfo Loredo Estrada 5 PM

Formulario Greeting

Ingresa tu Nombre:

Ingresa tu Edad:

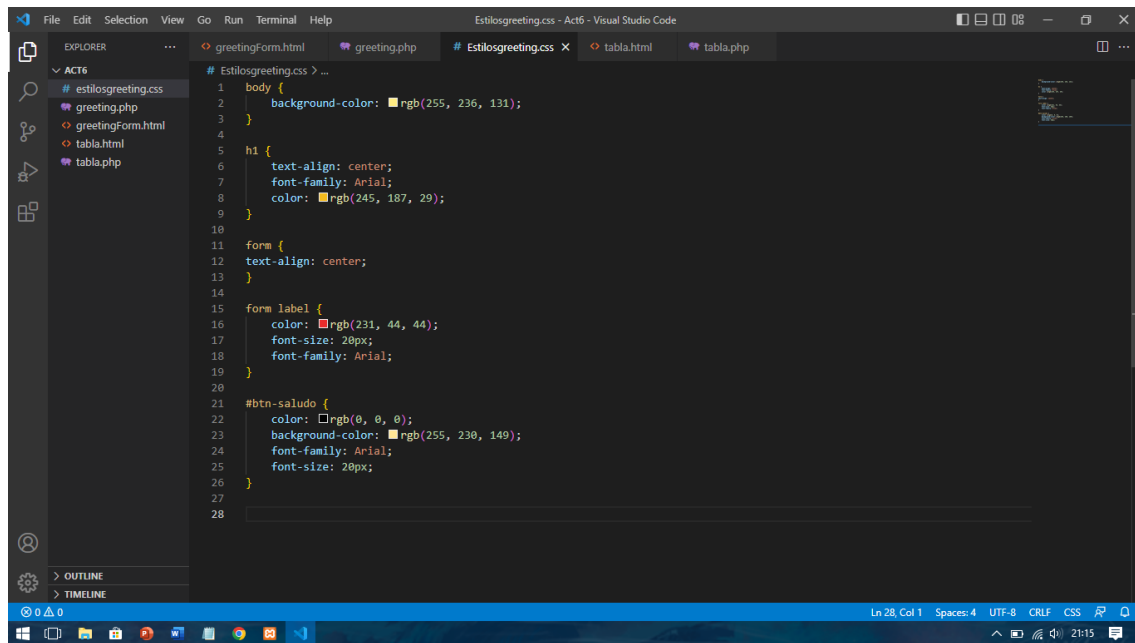
Ingresa tu número de Telefono:

Hola Rodolfo
Tu edad es 17
Tu numero de teléfono es 45634634
[Regresar](#)



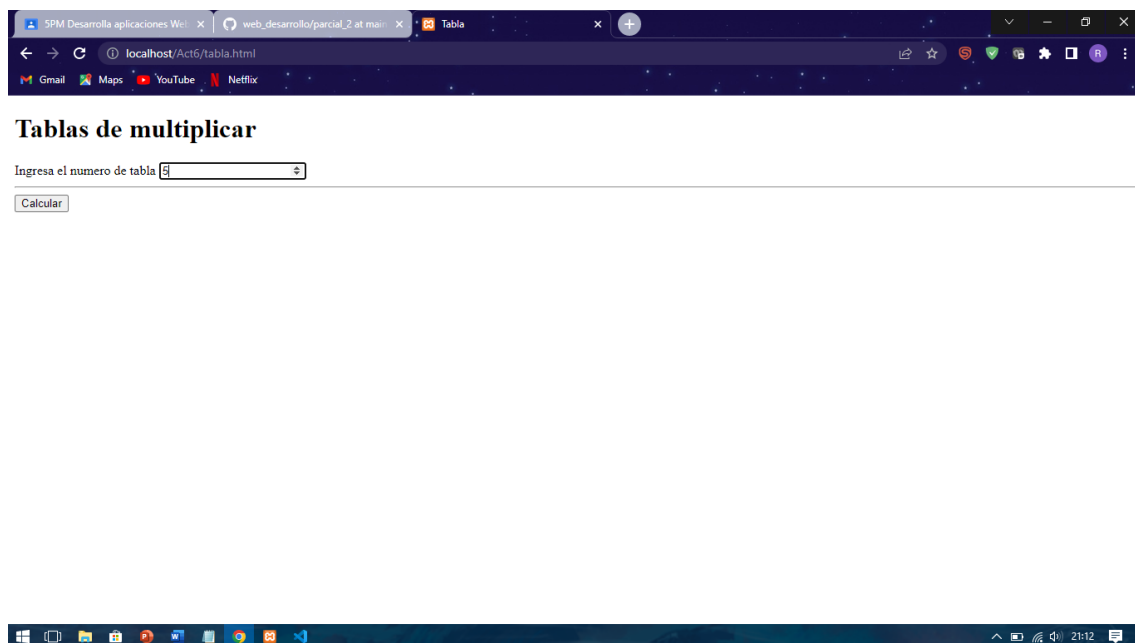
```
1 <!DOCTYPE html>
2 <html lang="es">
3 <!--
4   RODOLFO LOREDO ESTRADA 5 PM
5   12/10/22
6 -->
7 <head>
8   <meta charset="UTF-8">
9   <meta http-equiv="X-UA-Compatible" content="IE=edge">
10  <meta name="viewport" content="width=device-width, initial-scale=1.0">
11  <link rel="stylesheet" href="Estilosgreeting.css" type="text/css">
12  <title>Greeting</title>
13 </head>
14 <body>
15   <h1>Formulario Greeting</h1>
16   <br>
17   <!--
18     Forma que captura nombre con metodo GET
19   -->
20   <form action="greeting.php" method="post">
21     <label for="nombre">Ingresa tu Nombre:</label>
22     <input type="text" name="nombre" id="nombre">
23     <br>
24     <label for="edad">Ingresa tu Edad:</label>
25     <input type="text" name="edad" id="edad">
26     <br>
27     <label for="telefono">Ingresa tu número de Telefono:</label>
28     <input type="number" name="telefono" id="telefono">
29     <br>
30     <input id="btn-saludo" type="submit" value="Saludar">
31   </form>
32 </body>
33 </html>
```

```
1 <?php
2 /*
3   Rodolfo Loredo 5 PM
4   12/10/2022
5 */
6
7 //accede al valor de la variable
8 $name = $_POST['nombre'];
9 $edad = $_POST['edad'];
10 $telefono = $_POST['telefono'];
11
12 //Despliega el mensaje
13 echo "Hola $name <br>";
14 echo "Tu edad es $edad <br>";
15 echo "Tu numero de teléfono es $telefono <br>";
16 //Boton para regresar al formulario
17 echo "<a href='greetingForm.html'>Regresar</a>";
18 ?>
19 </body>
20 </html>
```



```
1 body {  
2   background-color: #rgb(255, 236, 131);  
3 }  
4  
5 h1 {  
6   text-align: center;  
7   font-family: Arial;  
8   color: #rgb(245, 187, 29);  
9 }  
10  
11 form {  
12   text-align: center;  
13 }  
14  
15 form label {  
16   color: #rgb(231, 44, 44);  
17   font-size: 20px;  
18   font-family: Arial;  
19 }  
20  
21 #btn-saludo {  
22   color: #rgb(0, 0, 0);  
23   background-color: #rgb(255, 230, 149);  
24   font-family: Arial;  
25   font-size: 20px;  
26 }  
27  
28
```

Tablas de Multiplicar



5PM Desarrolla aplicaciones Web x web_desarrollo/parcial_2 at mail x Tabla x +

localhost/Act6/tabla.html

Gmail Maps YouTube Netflix

Tablas de multiplicar

Ingresa el numero de tabla

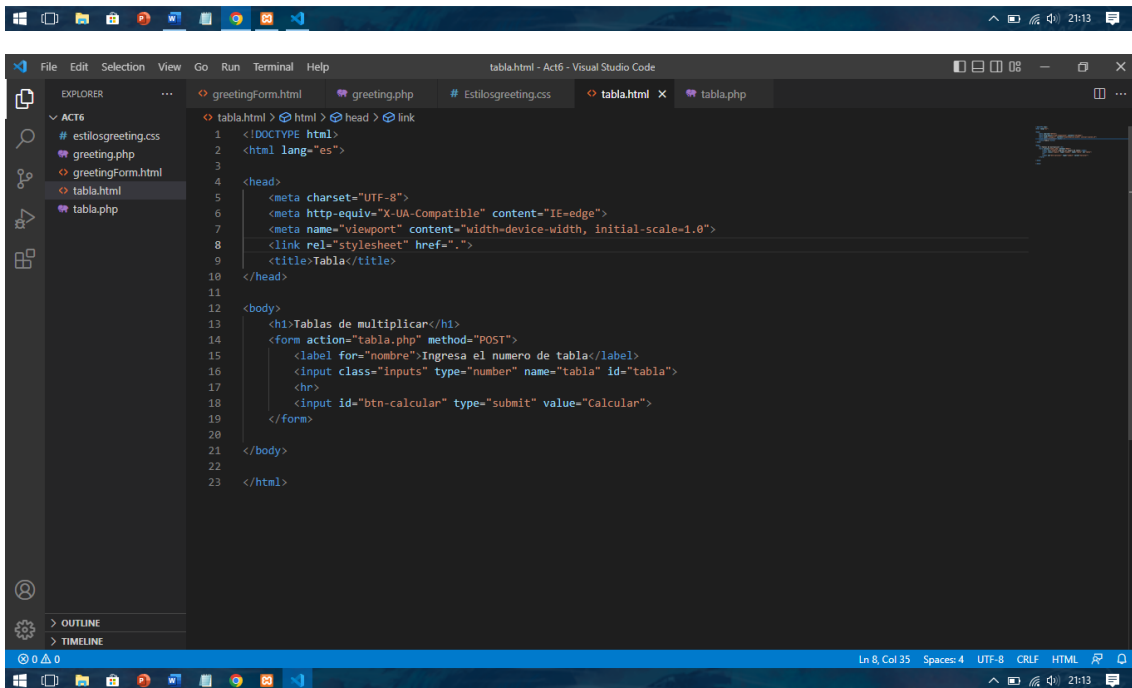
Windows taskbar: 21:12



Tabla de multiplicar de 5

1 x 5 = 5
2 x 5 = 10
3 x 5 = 15
4 x 5 = 20
5 x 5 = 25
6 x 5 = 30
7 x 5 = 35
8 x 5 = 40
9 x 5 = 45
10 x 5 = 50

[Regresar](#)



```
1 <!DOCTYPE html>
2 <html lang="es">
3 <head>
4   <meta charset="UTF-8">
5   <meta http-equiv="X-UA-Compatible" content="IE=edge">
6   <meta name="viewport" content="width=device-width, initial-scale=1.0">
7   <link rel="stylesheet" href="." type="text/css">
8   <title>Hola</title>
9 </head>
10 <body>
11   <?php
12     $tabla = $_POST['tabla'];
13     echo "<h1>Tabla de multiplicar de $tabla</h1>";
14     echo "<br>";
15     for ($i=1; $i <=10 ; $i++){
16       echo "$i x $tabla = ", $i*$tabla, "<br>";
17     }
18     echo "<br>";
19     echo "<a href='tabla.html'>Regresar</a>";
20   ?>
21
22 </body>
23 </html>
```