

CORONAVÍRUS

Boletim Epidemiológico

26 de abril de 2020

CORONAVÍRUS

Boletim Epidemiológico

GOVERNO DE
SANTA CATARINA

26 de abril de 2020



GLOBAL

2.962.915
casos confirmados
205.935
óbitos



BRASIL

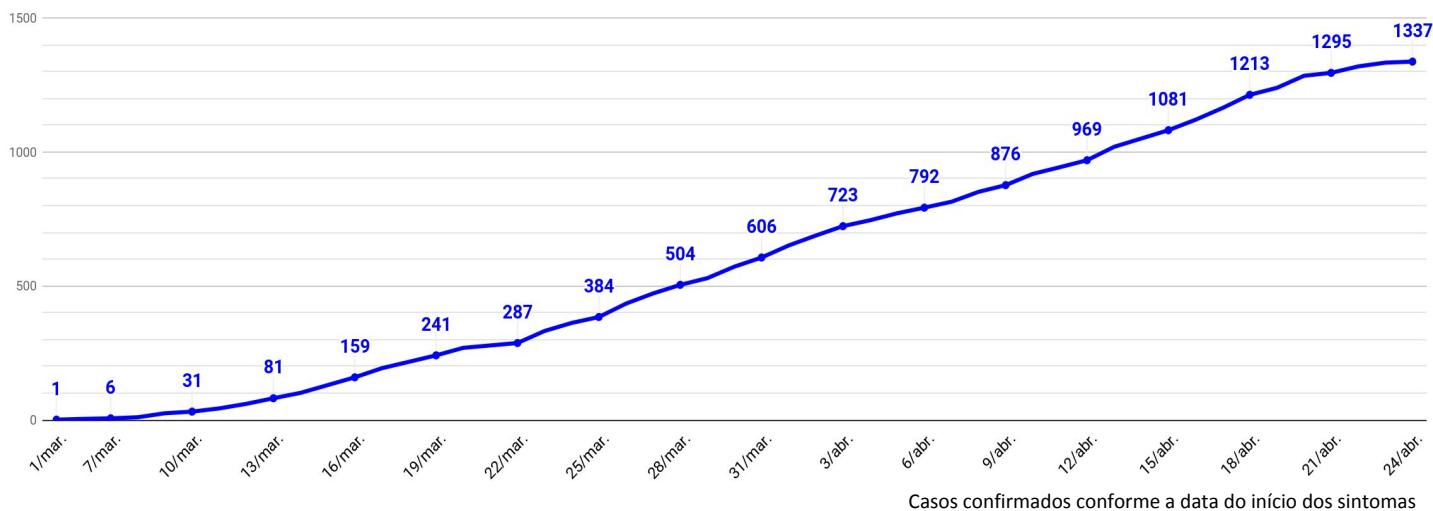
61.888
casos confirmados
4.205
óbitos



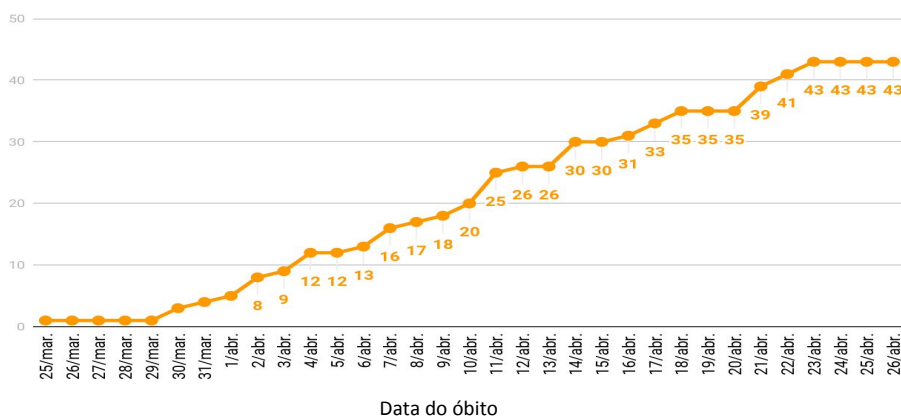
SANTA CATARINA

1.337
casos confirmados
43
óbitos

EVOLUÇÃO DOS CASOS CONFIRMADOS EM SANTA CATARINA



EVOLUÇÃO DOS ÓBITOS EM SANTA CATARINA



TESTES

7.503
exames com
resultado negativo

258
exames
aguardando
resultado

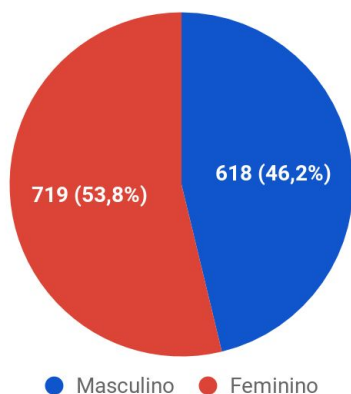
CORONAVÍRUS

Boletim Epidemiológico

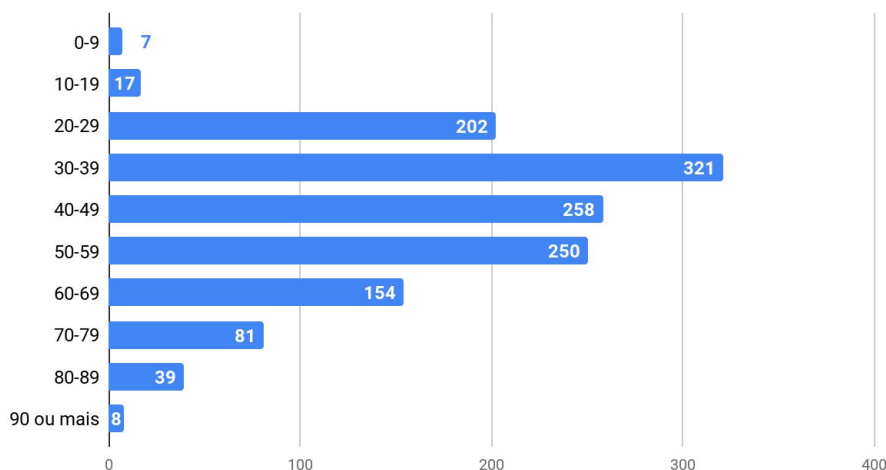
26 de abril de 2020

DETALHAMENTO DOS CASOS CONFIRMADOS E ÓBITOS

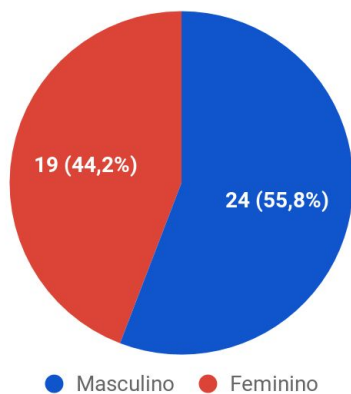
Casos confirmados por sexo



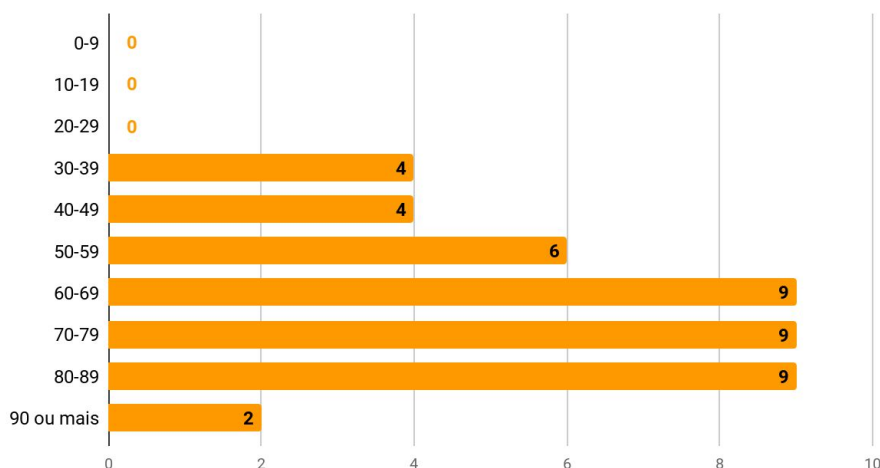
Casos por faixa etária



Óbitos por sexo



Óbitos por faixa etária



ÓBITOS POR MUNICÍPIO E MACRORREGIÃO DE SAÚDE

GRANDE FLORIANÓPOLIS - 9

- Antônio Carlos - 3
- Florianópolis - 4
- Palhoça - 1
- São José - 1

FOZ DO RIO ITAJAÍ - 11

- Balneário Camboriú - 2
- Camboriú - 3
- Itajaí - 3
- Itapema - 1
- Penha - 1
- Porto Belo - 1

SUL - 15

- Balneário Arroio do Silva - 1
- Balneário Gaivota - 1
- Braço do Norte - 2
- Cocal do Sul - 1
- Criciúma - 4
- Pedras Grandes - 1
- São Ludgero - 1
- Sombrio - 1
- Tubarão - 2
- Urussanga - 1

PLANALTO NORTE E NORDESTE - 4

- Joinville - 3
- Massaranduba - 1

ALTO VALE DO ITAJAÍ - 3

- Gaspar - 1
- Indaial - 1
- Pouso Redondo - 1

MEIO OESTE E SERRA CATARINENSE - 1

- Tangará - 1

CORONAVÍRUS

Boletim Epidemiológico

26 de abril de 2020

CASOS CONFIRMADOS POR MUNICÍPIO E MACRORREGIÃO DE SAÚDE

GRANDE FLORIANÓPOLIS - 366

- Águas Mornas - 1
- Antônio Carlos - 11
- Biguaçu - 4
- Canelinha - 1
- Florianópolis - 258
- Garopaba - 2
- Governador Celso Ramos - 3
- Nova Trento - 1
- Palhoça - 24
- Paulo Lopes - 2
- Rancho Queimado - 2
- Santo Amaro da Imperatriz - 3
- São José - 49
- São Pedro de Alcântara - 1
- Tijucas - 4

FOZ DO RIO ITAJAÍ - 229

- Balneário Camboriú - 68
- Balneário Piçarras - 3
- Camboriú - 65
- Ilhota - 1
- Itajaí - 50
- Itapema - 12
- Navegantes - 20
- Penha - 4
- Porto Belo - 6

GRANDE OESTE - 35

- Chapecó - 22
- Irati - 1
- Itapiranga - 1
- Palma Sola - 1
- Ponte Serrada - 1
- São Domingos - 5
- São Lourenço do Oeste - 2
- Tunápolis - 1
- Xaxim - 1

MEIO OESTE E SERRA CATARINENSE - 119

- Anita Garibaldi - 1
- Arabutã - 7
- Caçador - 6
- Catanduvas - 5

- Concórdia - 23
- Herval d'Oeste - 2
- Ipumirim - 12
- Irani - 14
- Itá - 1
- Jaborá - 3
- Joaçaba - 8
- Lages - 13
- Lindóia do Sul - 9
- Peritiba - 1
- Presidente Castello Branco - 2
- Rio Rufino - 1
- Santa Cecília - 1
- Seara - 2
- Tangará - 2
- Vargem Bonita - 3
- Videira - 2
- Xavantina - 1

PLANALTO NORTE E NORDESTE - 162

- Balneário Barra do Sul - 2
- Barra Velha - 2
- Guaramirim - 1
- Itaiópolis - 1
- Jaraguá do Sul - 13
- Joinville - 132
- Mafra - 2
- Massaranduba - 1
- Papanduva - 2
- Rio Negrinho - 1
- São Bento do Sul - 2
- São Francisco do Sul - 2
- Schroeder - 1

SUL - 231

- Araranguá - 4
- Armazém - 2
- Balneário Arroio do Silva - 4
- Balneário Gaivota - 2
- Braço do Norte - 28
- Capivari de Baixo - 3
- Cocal do Sul - 1
- Criciúma - 54
- Forquilha - 1

- Gravatal - 11
- Içara - 8
- Imbituba - 17
- Jaguaruna - 4
- Laguna - 7
- Meleiro - 1
- Morro da Fumaça - 2
- Nova Veneza - 2
- Orleans - 6
- Pedras Grandes - 2
- Pescaria Brava - 1
- Sangão - 2
- Santa Rosa do Sul - 1
- São Ludgero - 6
- Siderópolis - 9
- Sombrio - 11
- Timbé do Sul - 1
- Treze de Maio - 3
- Tubarão - 34
- Turvo - 1
- Urussanga - 3

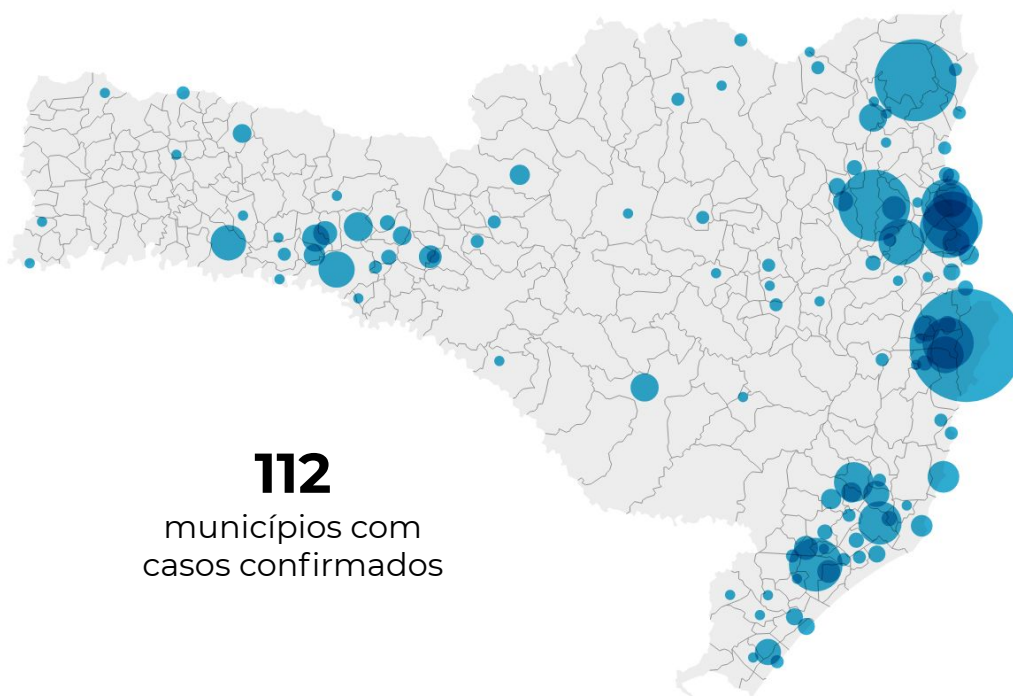
ALTO VALE DO ITAJAÍ - 175

- Aurora - 1
- Blumenau - 100
- Botuverá - 3
- Brusque - 39
- Gaspar - 9
- Guabiruba - 2
- Indaial - 6
- Ituporanga - 2
- Pomerode - 3
- Pouso Redondo - 1
- Rio do Sul - 2
- Salete - 2
- Timbó - 4
- Vidal Ramos - 1

OUTROS ESTADOS - 17 OUTROS PAÍSES - 3

26 de abril de 2020

DISTRIBUIÇÃO DE CASOS POR MUNICÍPIO



DISTRIBUIÇÃO DE ÓBITOS POR MUNICÍPIO

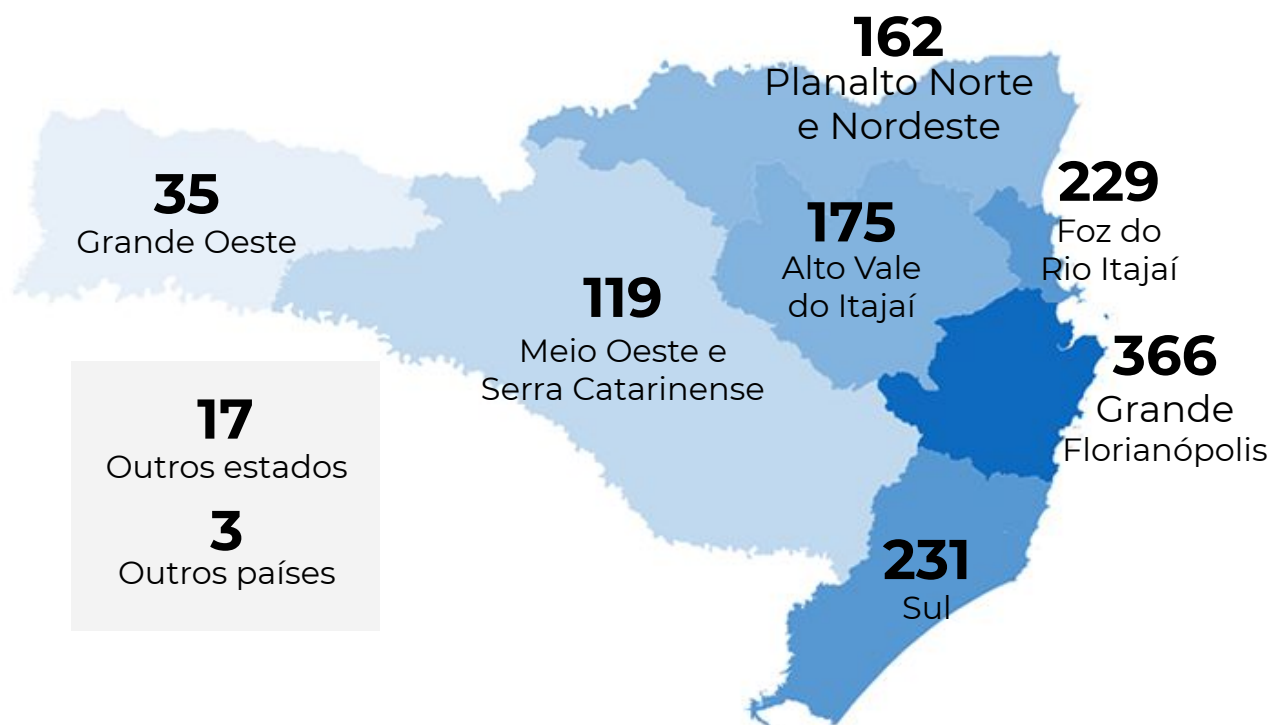


CORONAVÍRUS

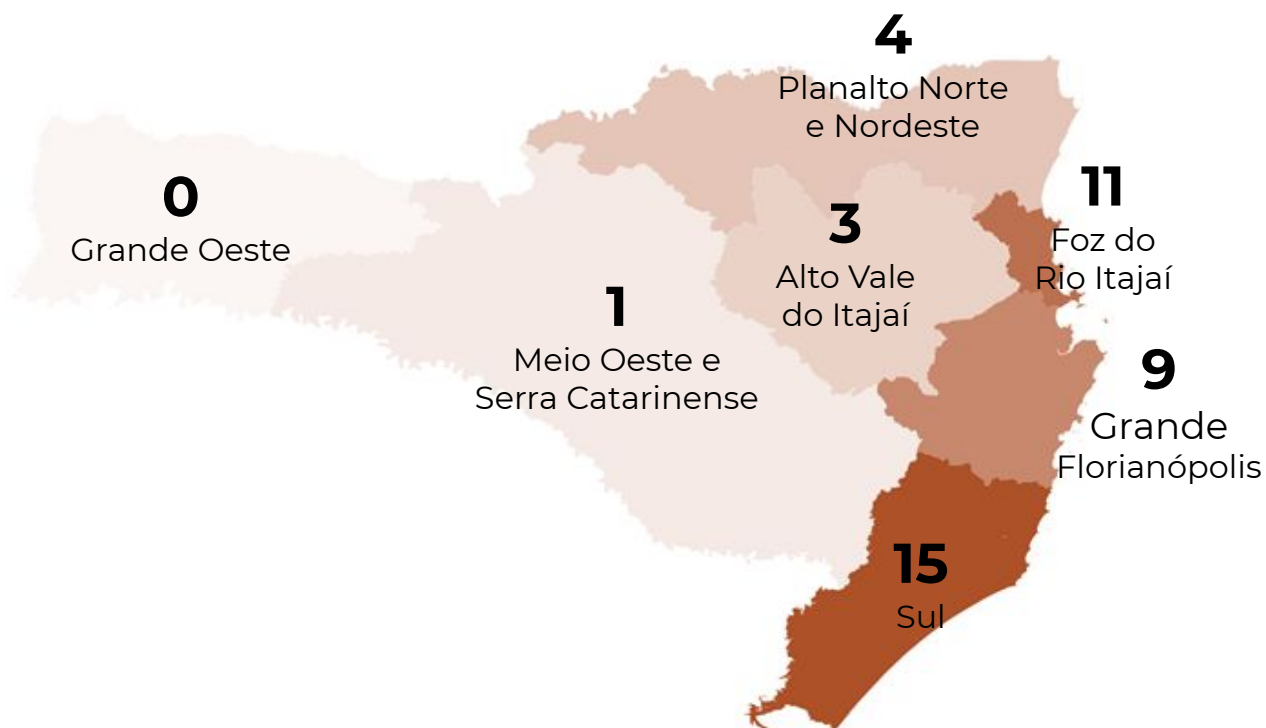
Boletim Epidemiológico

26 de abril de 2020

CASOS CONFIRMADOS POR MACRORREGIÃO DE SAÚDE



ÓBITOS POR MACRORREGIÃO DE SAÚDE

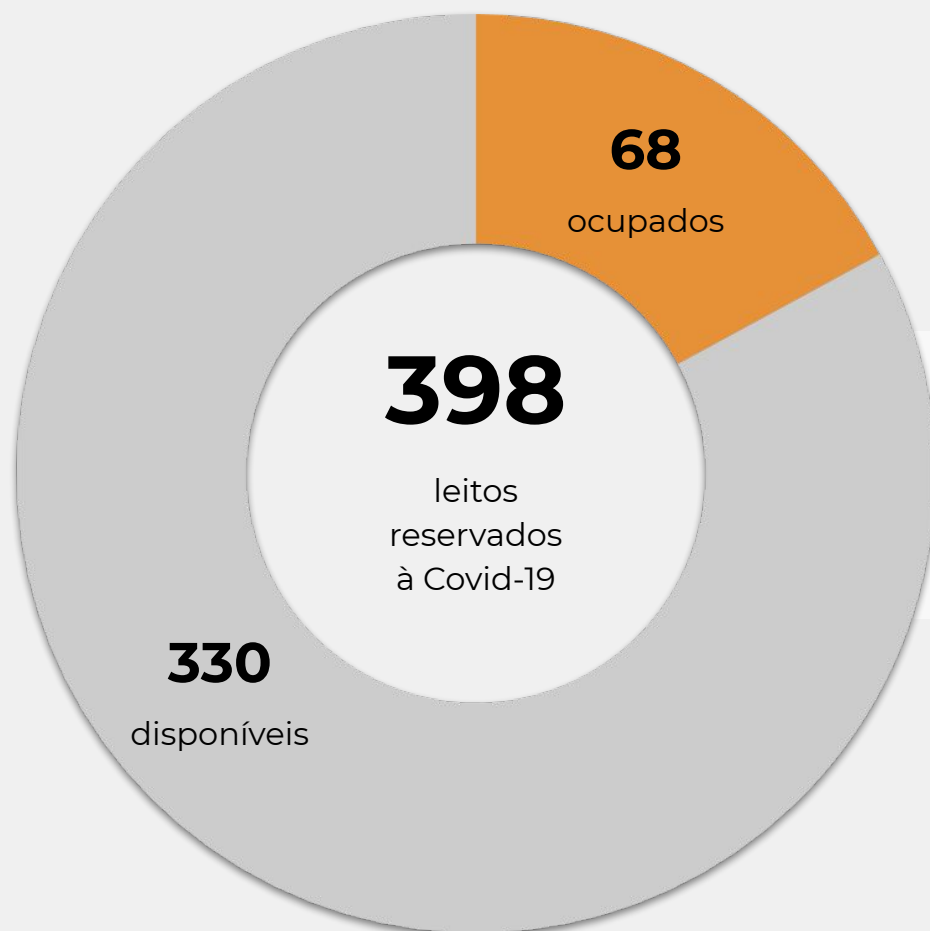


26 de abril de 2020

OCUPAÇÃO DE LEITOS DE UTI (SUS E REDE PRIVADA)

	SUS			REDE PRIVADA			TOTAL		
	Confirmados	Suspeitos	Total	Confirmados	Suspeitos	Total	Confirmados	Suspeitos	TOTAL
Internações em UTI	34	34	68	22	21	43	56	55	111
Ventilação mecânica	24	25	49	9	10	19	33	35	68
Altas da UTI para enfermaria	25	78	103	34	38	72	59	116	175

OCUPAÇÃO DE LEITOS DE UTI - SUS



17,1%
taxa de ocupação

NOTA EXPLICATIVA

Nos últimos boletins, os gráficos de evolução dos casos confirmados e de óbitos em Santa Catarina representavam a data da liberação dos resultados laboratoriais.

A partir de 20 de abril de 2020, os boletins passam a representar dados que melhor apresentem a situação da COVID-19 no Estado, permitindo identificar com maior precisão o momento da infecção pelo vírus SARS-CoV-2.

Dessa forma, o gráfico que representa a curva epidêmica, ou seja, a evolução de casos confirmados, será de acordo com a data do início dos sintomas, e o gráfico de evolução dos óbitos confirmados apresentará de acordo com a data do óbito.

FONTES

BRASIL. Ministério da Saúde. Painel Coronavírus. Disponível em: <https://covid.saude.gov.br/>. Acesso em: 26 abr. 2020, 17h41.

JOHN HOPKINS UNIVERSITY. Coronavirus Resource Center. 2020. Disponível em: <https://coronavirus.jhu.edu/>. Acesso em: 26 abr. 2020, 17h58.

SANTA CATARINA. Centro de Informática e Automação do Estado de Santa Catarina - CIASC. Plataforma BoaVista, com dados da Secretaria de Estado da Saúde. Acesso em: 26 abr. 2020, 17h50.

SANTA CATARINA. Secretaria de Estado da Saúde, Superintendência de Serviços Especializados e Regulação. Acesso em: 26 abr. 2020, 16h29.

Links úteis

www.coronavirus.sc.gov.br

Boletins epidemiológicos

Guia de convívio responsável

Tira dúvidas

Triagem online

Legislação relacionada à Covid-19

***Clique e conecte-se
ao Governo de SC***



www.coronavirus.sc.gov.br

GOVERNO DE
**SANTA
CATARINA**