

中華大學觀光學院 資料視覺化

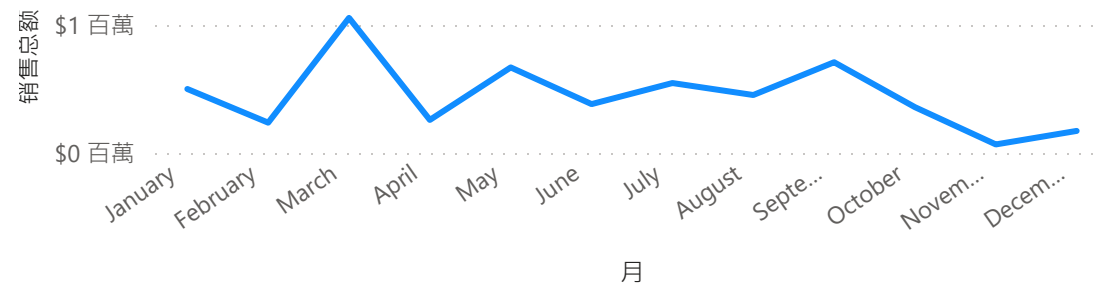
92.92%

業績達成率 的平均

7

銷售門市 的計數

銷售總額 依據 月



日期

▼

2019/1/3



2019/12/11

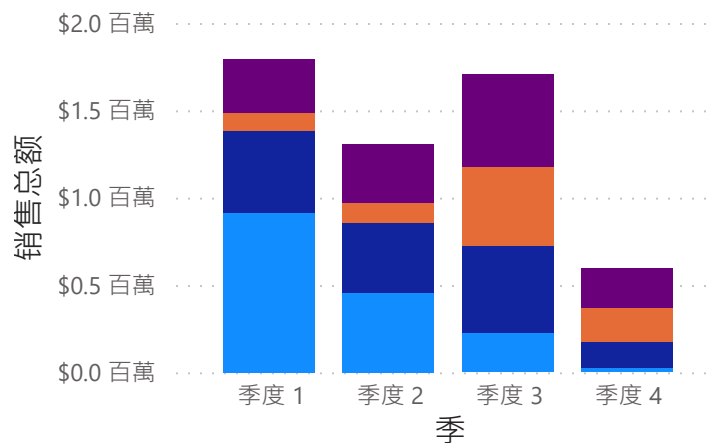


\$5,407,500

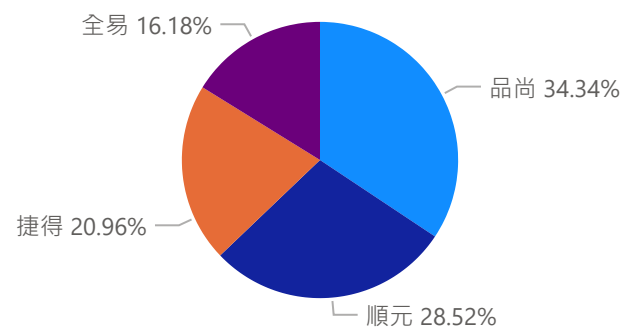
銷售總額

銷售總額 依據 季 與 產品

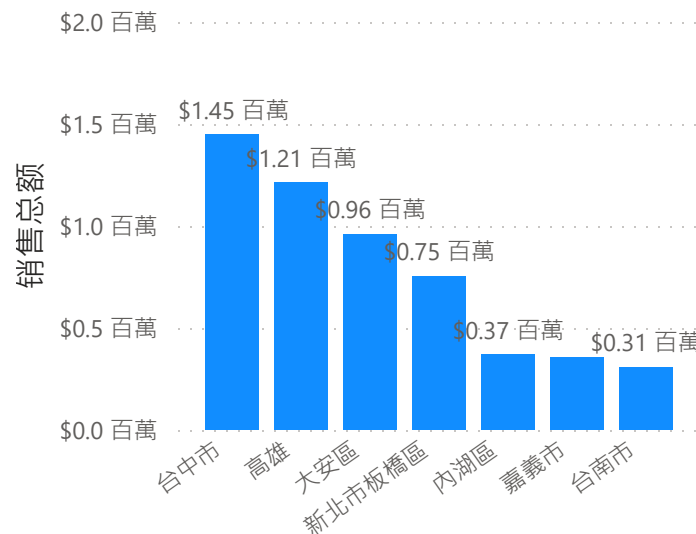
產品 ● 北海道5日遊 ● 沖繩5日遊 ● 泰國6日遊 ● 越南7日遊



總金額 的總和 依據 客戶



銷售總額 依據 銷售門市

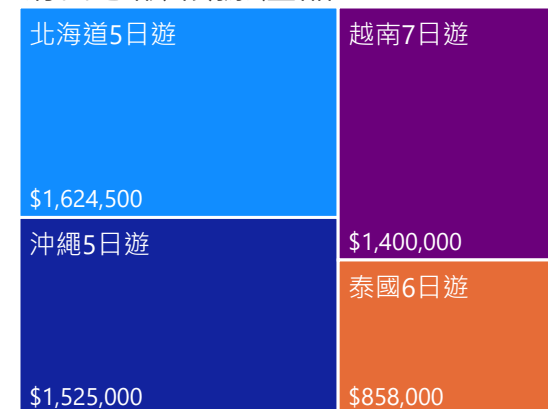


業績達成率 的總和 依據 員工



業績達成率 的總和

銷售總額 依據 產品



地圖和區域分布圖視覺效果已停用。若要啟用，請移至 [檔案] > [選項與設定] > [選項] > [全域] > [安全性]。參閱詳細資訊