

# 考生模拟练习平台操作指南

## 1、登陆网上报名平台地址

<https://bm.ruankao.org.cn/sign/welcome> ，点击【模拟练习平台】



## 2、登录

温馨提示：实名认证通过、且报名成功的考生方可登录模拟练习。



### 3、下载模考系统

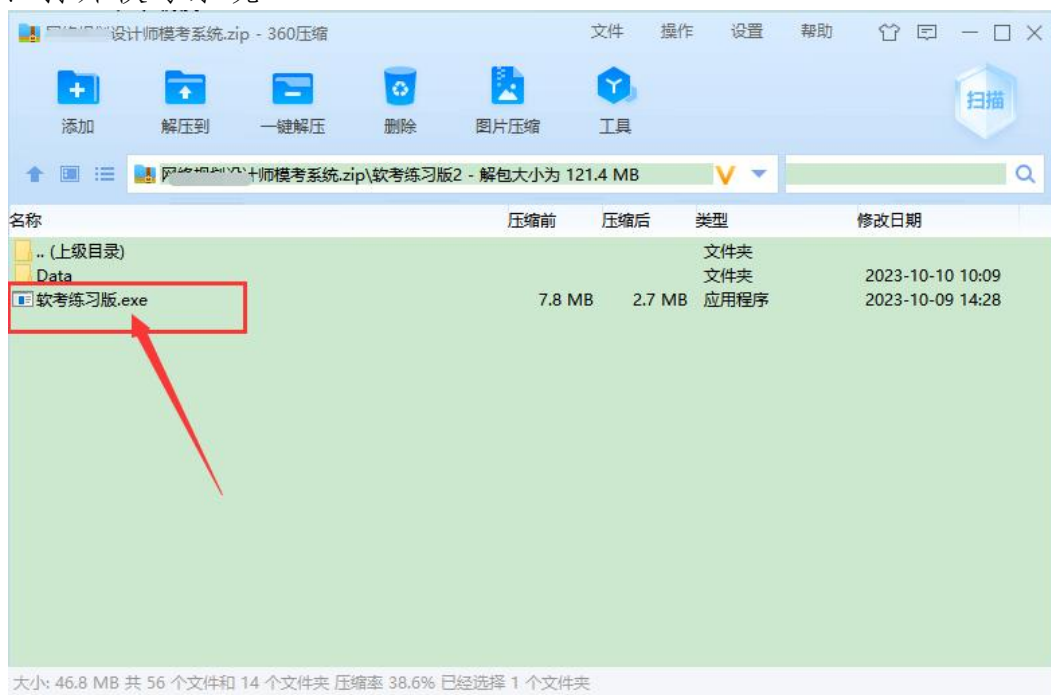
温馨提示：

①系统会自动匹配已报考考生信息，点击“下载”按钮，下载对应的模考练习系统。

②未报名成功的考生不允许下载。




### 4、打开模考系统



## 5、模拟练习

①输入网报平台的账号、密码登录(考生报名成功的账号密码)



应试人员登录 LOGIN

账号:

密码:

登录

②选择要练习的试卷



试卷选择

序号	试卷名称
1	综合知识
2	案例分析、论文

确定 取消

③登录

输入准考证号和证件号码，点击“登录”按钮进入确认登录界面。

准考证号输入: 11111111111111 (14个1)

证件号码输入: 1111111111111111 (18个1)



机位号 111

应试人员登录 LOGIN

准考证号:

证件号码:

登录 重置

准考证号输入: 11111111111111 (14个1)  
证件号码输入: 1111111111111111 (18个1)  
备注: 界面仅供参考

#### ④确认登录

核对信息，确认无误后，点击“确认登录”按钮，进入等待开考界面。（**模考非本人的信息**）



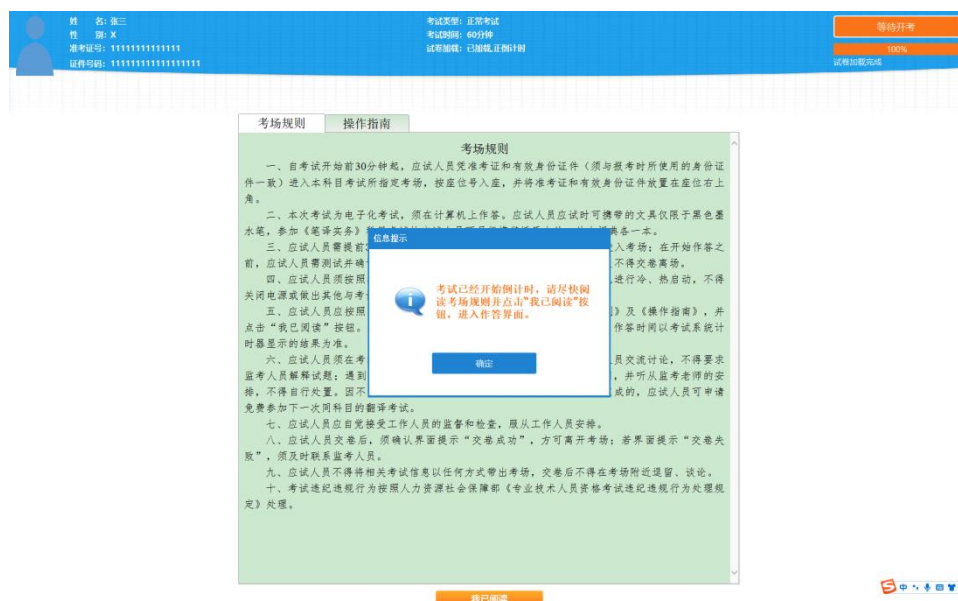
#### ⑤等待开考

在等待开考界面，请应试人员利用考前等待时间认真阅读《考场规则》和《操作指南》。阅读完毕后，点击“我已阅读”按钮。

机考系统将在开考时间到达时自动跳转至作答界面。

#### 重要提示：

只有点击“我已阅读”按钮后，应试人员才能进入作答界面。考试开始时间到达后，计时器开始倒计时，请及时点击“我已阅读”按钮，避免影响作答时间。



## ⑤试题界面

试题界面上方为标题栏，左侧为题号栏，右侧为试题栏。

标题栏从左到右，依次显示应试人员基本信息、本场考试名称（**具体以正式考试为准**）、考试科目名称、机位号、考试剩余时间、“交卷”按钮。

题号栏显示试题序号及试题作答状态，白色背景表示未作答，蓝色背景表示已作答，橙色背景表示当前正在作答，三角形符号表示题目被标记。

试题栏显示题目、作答区域及系统功能。

张三  
1111111111111111

网络规划设计师  
网络规划设计师(综合知识)

机位号: 111  
剩余时间: 00:59:38  
交卷

综合知识  
01 02 03 04 05  
06 07 08 09 10  
11 12 13 14 15  
16 17 18 19 20  
21 22 23 24 25  
26 27 28 29 30  
31 32 33 34 35  
36 37 38 39 40  
41 42 43 44 45  
46 47 48 49 50  
51 52 53 54 55  
56 57 58 59 60  
61 62 63 64 65  
66 67 68 69 70  
专业类  
71 72 73 74 75

01 以下关于在IPv6中任意播地址的叙述中，错误的是（ ）。

☐ A. 只能指定给IPv6路由器

☐ B. 可以用作目标地址

☐ C. 可以用作源地址

☐ D. 代表一组接口的标识符

上一部分 下一题

☆ 标记 计算题

张三  
1111111111111111

网络规划设计师  
网络规划设计师(案例分析)

机位号: 111  
剩余时间: 00:59:44  
交卷

案例分析  
试题一  
01 02 03 04  
试题二  
01 02 03 04  
试题三  
01 02 03 04

(三) (25分)

图2-1所示为某企业桌面虚拟化设计的网络拓扑。



图2-1

05 (5分)

桌面虚拟化可能会带来\_(5)\_(5)等风险和问题，可以进行\_(6)\_(6)等应对措施。

(5) 备选答案 (多项选择，错选不得分)。

A. 虚拟机之间的相互攻击 B. 防病毒软件的扫描风暴

C. 网络带宽瓶颈 D. 扩展性差

(6) 备选答案 (多项选择，错选不得分)。

A. 安装虚拟化防护系统 B. 不安装防病毒软件

C. 提升网络带宽 D. 提高服务器配置

(5) (6)

(5) ☐ A ☐ B ☐ C ☐ D

(6) ☐ A ☐ B ☐ C ☐ D

上一题 下一部分

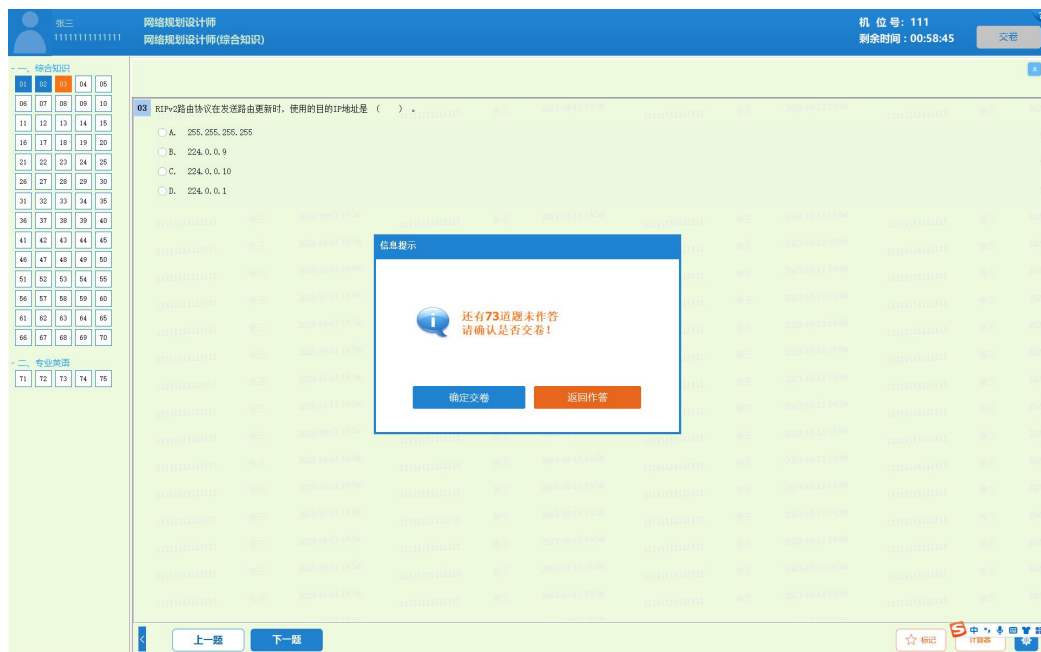
特殊字 标记 计算题 切换输入法

## ⑥交卷

### （一）提前交卷

在允许提前交卷的时间范围内，若应试人员决定提前结束作答，可点击屏幕上方的“交卷”按钮，结束答题。

若有未作答的试题，机考系统将提示未作答题目数量。应试人员可返回作答界面继续作答或确认交卷。



### （二）交卷确认

应试人员确认交卷后，系统进入作答确认界面，将在30秒内以图片方式显示作答结果。若记录正常，应试人员应点击“确认正常并交卷”按钮交卷，确认后  
将不能再返回作答界面，请务必慎重，以免误操作；

交卷成功，系统提示如下：



机位号: 111

