

RAPPORT D'APPLICATION HES

Introduction :

L'application d'affichage des données HES (Hygiène, Environnement et Sécurité) a été développée dans le but de fournir une interface conviviale pour visualiser et suivre les indicateurs clés liés à la durabilité et à la performance environnementale de notre organisation. Cette application permet de collecter, stocker et présenter les données pertinentes pour aider à la prise de décision éclairée en matière de développement durable et de sécurité au sein de notre entreprise.

Fonctionnalités de l'application :

1. Affichage des indicateurs clés :

L'application affiche les principaux indicateurs HES, tels que le nombre de personnes sur site, le nombre de jours sans accident, les émissions de gaz à effet de serre, la consommation d'électricité et d'eau, ainsi que le taux de recyclage des déchets. Ces indicateurs sont présentés de manière claire sur une page dédiée, permettant aux utilisateurs de les consulter rapidement et facilement.

2. Mise à jour automatique des données :

Les données affichées dans l'application sont automatiquement mises à jour à intervalles réguliers. Les valeurs des indicateurs HES sont récupérées depuis une base de données centralisée, assurant ainsi que les informations présentées sont toujours à jour et reflètent les dernières données disponibles.

3. Calcul automatique du nombre de jours sans accident :

L'application calcule automatiquement le nombre de jours sans accident en ajoutant le nombre de jours écoulés depuis la dernière mise à jour de cette donnée. Cela permet d'obtenir une mesure en temps réel de la performance de sécurité de l'entreprise et de suivre les progrès au fil du temps.

4. Enregistrement des mises à jour :


Chaque fois que les données sont mises à jour par le département HES, l'application enregistre la date et l'heure de la mise à jour. Cela permet de tracer l'historique des modifications apportées aux indicateurs HES et de disposer d'un suivi détaillé de l'évolution de la performance.

5. Interface utilisateur conviviale :

L'application offre une interface utilisateur conviviale et intuitive avec une page de connexion pour les utilisateurs autorisés et une page de saisie de données spécifique pour le département HES. Les utilisateurs peuvent naviguer facilement entre les différentes fonctionnalités de l'application et accéder aux données en quelques clics. La présentation claire des données sur la page d'affichage facilite la compréhension et l'analyse des indicateurs.

Interface de l'application :

1. Page d'authentification :




Connexion

Nom d'utilisateur :

Mot de passe :

Se connecter

2. Page de saisie de données :



Mise à jour des données HES

Nombre de personnes sur site :

Nbr de Jour sans Accident :

Gaz effet de serre YTD :

Gaz effet de serre PLAN :

Consommation électrique YTD :

Consommation électrique PLAN :

Consommation d'eau YTD :

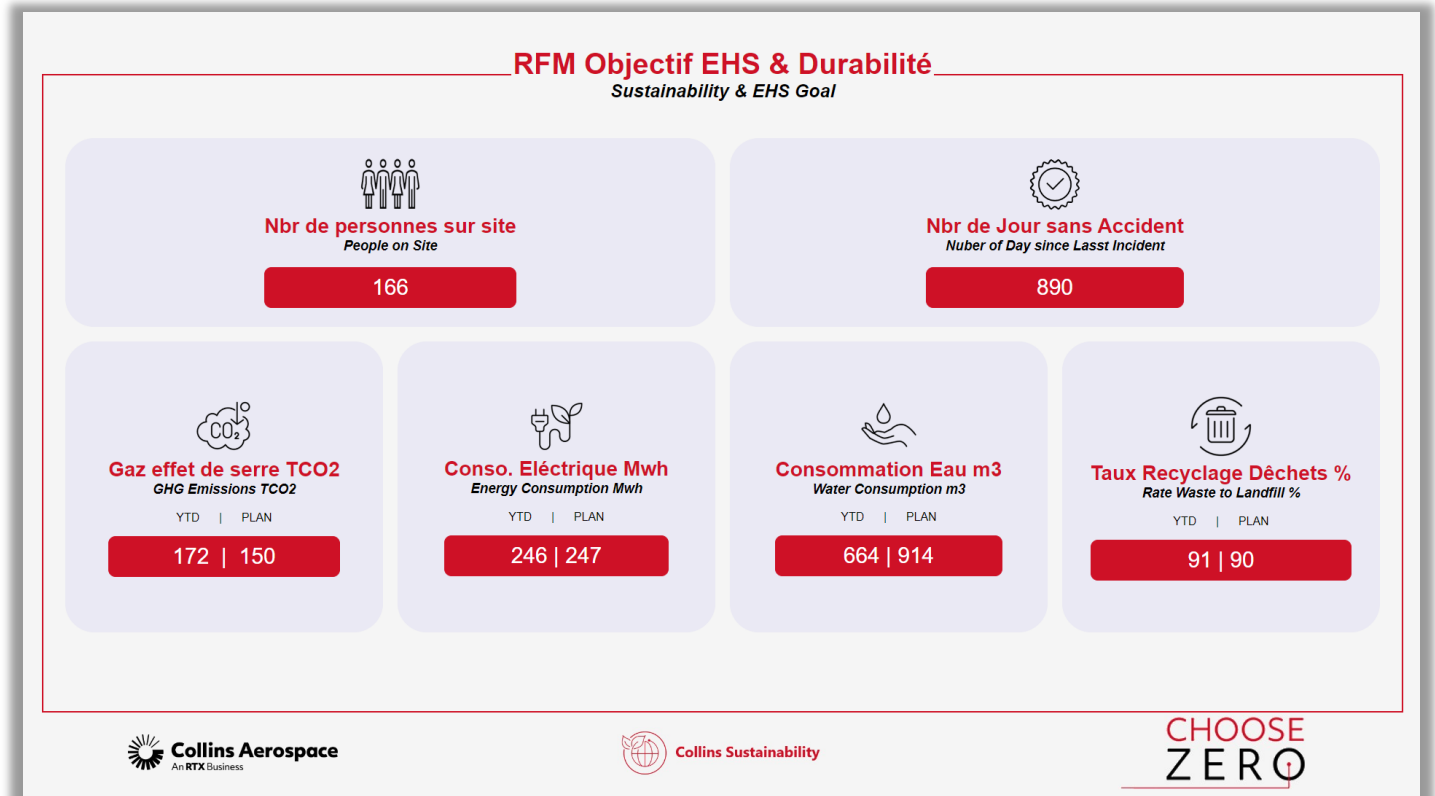
Consommation d'eau PLAN :

Taux de recyclage YTD :

Taux de recyclage PLAN :

Mettre à jour

2. Page d'affichage :



Conclusion :

L'application d'affichage des données HES joue un rôle essentiel dans la gestion de la durabilité et de la sécurité de notre entreprise. Elle permet de suivre en temps réel les performances environnementales et de sécurité, facilitant ainsi la prise de décisions stratégiques pour améliorer continuellement notre impact environnemental et la sécurité de nos employés. Grâce à cette application, nous disposons d'un outil puissant pour renforcer notre engagement envers le développement durable et le bien-être de notre personnel.