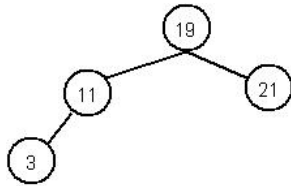
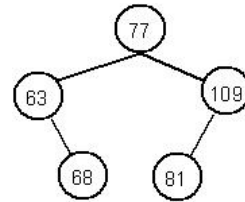


Enoncés - Exercices sur les Arbres

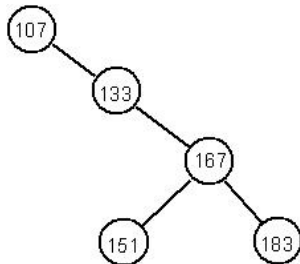
1)



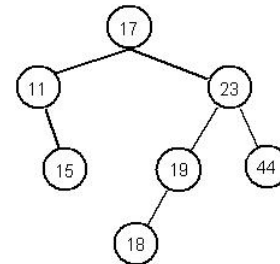
2)



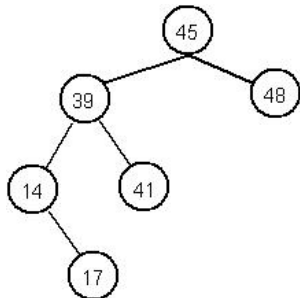
3)



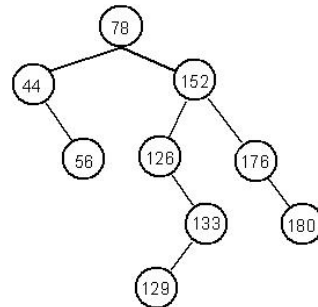
4)



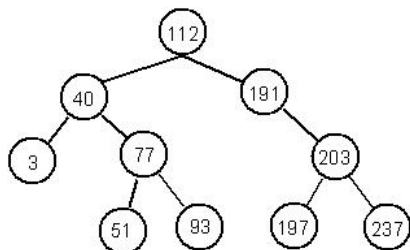
5)



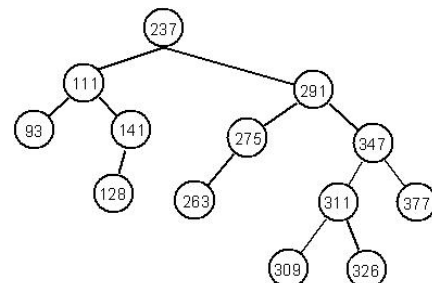
6)



7)



8)



Pour chacun des arbres suivants, donnez :

- le parcours préfixe
- le parcours postfixe
- le parcours infixe
- la taille
- la hauteur
- la longueur de cheminement interne
- la longueur de cheminement externe
- la longueur de cheminement