

2022

Année en cours

FÉVRIER

Mois en cours

363,02

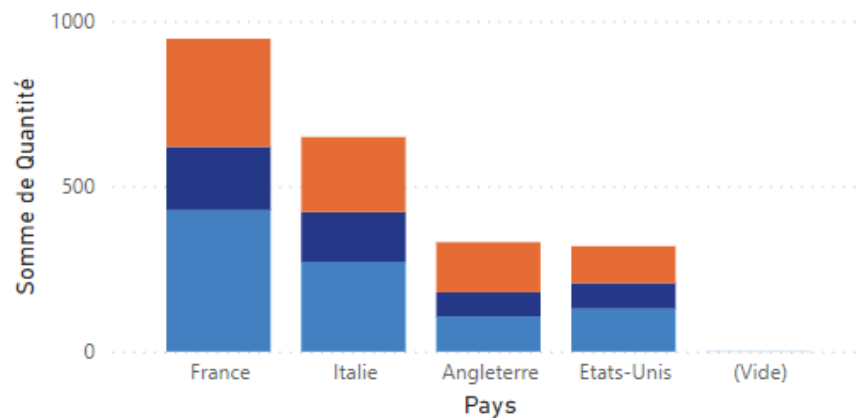
Somme de Marge

164,38K

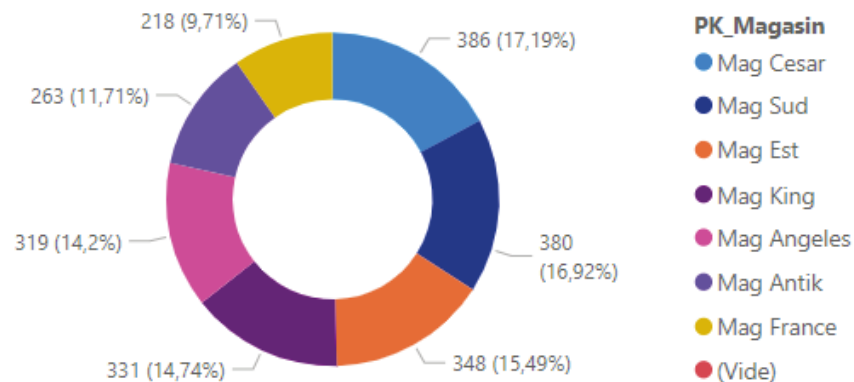
CA

Répartition des Ventes par Catégorie et Pays

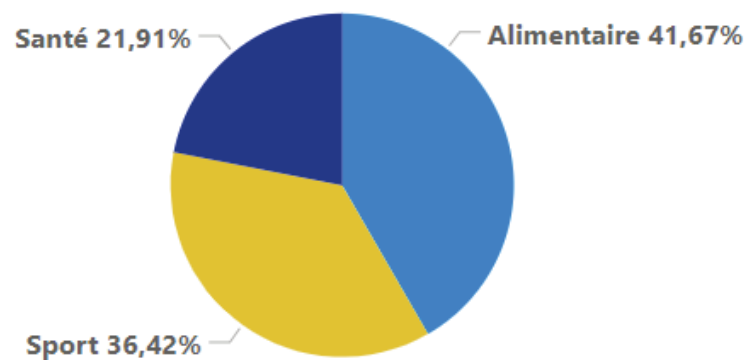
Catégorie_nom ● Alimentaire ● Santé ● Sport



Somme des Ventes par Magasin



Proportion des ventes par Catégorie de produits



Top 5 des Ventes de Produits

Confiture Fraise

104

Nombre de Quantité

Arnica

69

Nombre de Quantité

Beurre

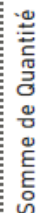
59

Année en cours

Mois en cours

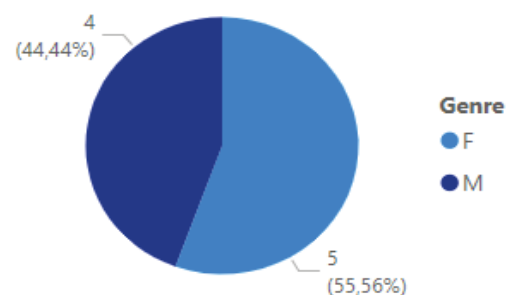
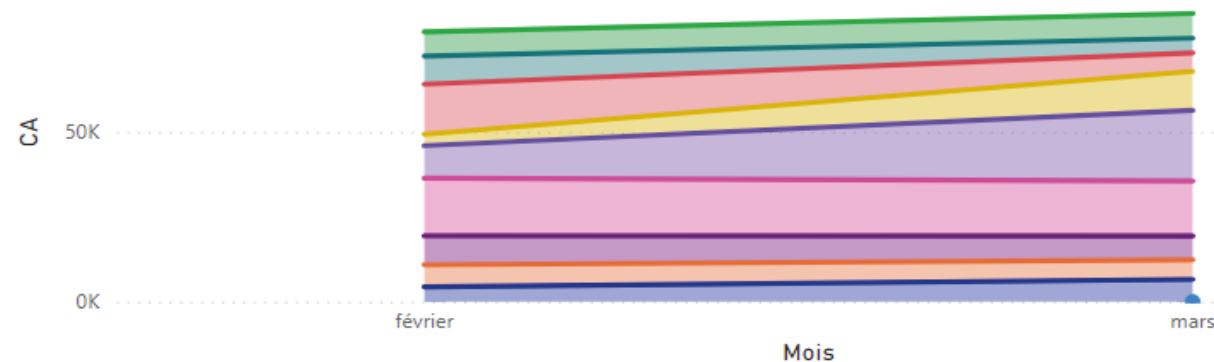
VENDEURS

Catégorie_nom ● Alimentaire ● Santé ● Sport



(Vide) PK_Vendeur	1 Nombre de Qua...	(Vide) Service	(Vide) Statut	(Vide) FK_Magasin
Derrick Claude PK_Vendeur	73 Nombre de Qua...	Alimentation Service	S Statut	Mag Est FK_Magasin
Ferri Manolo PK_Vendeur	47 Nombre de Qua...	Sport Service	S Statut	Mag Cesar FK_Magasin
Fradi Lola PK_Vendeur	51 Nombre de Qua...	Santé Service	St Statut	Mag Sud FK_Magasin

CA par Mois et PK_Vendeur



Mois



- ☐ JANVIER
- ☒ FÉVRIER
- ☐ MARS
- ☐ AVRIL
- ☐ MAI
- ☐ JUIN
- ☐ JUILLET
- ☐ AOÛT
- ☐ SEPTEMBRE
- ☐ OCTOBRE
- ☐ NOVEMBRE
- ☐ DÉCEMBRE

Année



2022



2022

Année en cours

FÉVRIER

Mois en cours

Pays

- ☐ (Vide)
- ☐ Angleterre
- ☐ Etats-Unis
- ☐ France
- ☐ Italie

Ville

- ☐ (Vide)
- ☐ Londres
- ☐ Los Angeles
- ☐ Lyon
- ☐ Montpellier
- ☐ Paris
- ☐ Rome

PK_Magasin

- ☐ (Vide)
- ☐ Mag Angeles
- ☐ Mag Antik
- ☐ Mag Cesar
- ☐ Mag Est
- ☐ Mag France
- ☐ Mag King
- ☐ Mag Sud

