





Curso de **Next.js**

Jonathan Alvarez Gonzalez
@jonalvarezz

Construir aplicación
web con React
no es fácil



En un proyecto React...



BABEL





En un proyecto React...

¿Cómo desarrollamos?

¿Los archivos estáticos?

¿Para producción?

¿Cómo sabemos qué es correcto?

“

Total cost of ownership

”

“

**¿Cuánto le vale a tu empresa
el tiempo que gastas en
mantener el framework que tú
misma/o creaste?**

”

“

Si en lo que inviertes la mayoría de tu tiempo no agrega valor a tus usuarios, tal vez no estés enfocado en lo correcto.

”



The React Framework for
Production

Nuestro proyecto y lo que necesitaremos



Instalando Next.JS





Routing

Tipos de rutas



Rutas Estáticas

/about/



Rutas Dinámicas

/user/jonalvarezz

/user/platzi



Rutas estáticas



Nuestra primer página





Rutas dinámicas





#UnderTheHood:

Optimizaciones ocultas en las páginas





#UnderTheHood:

Pre rendering de páginas



Enlazando páginas



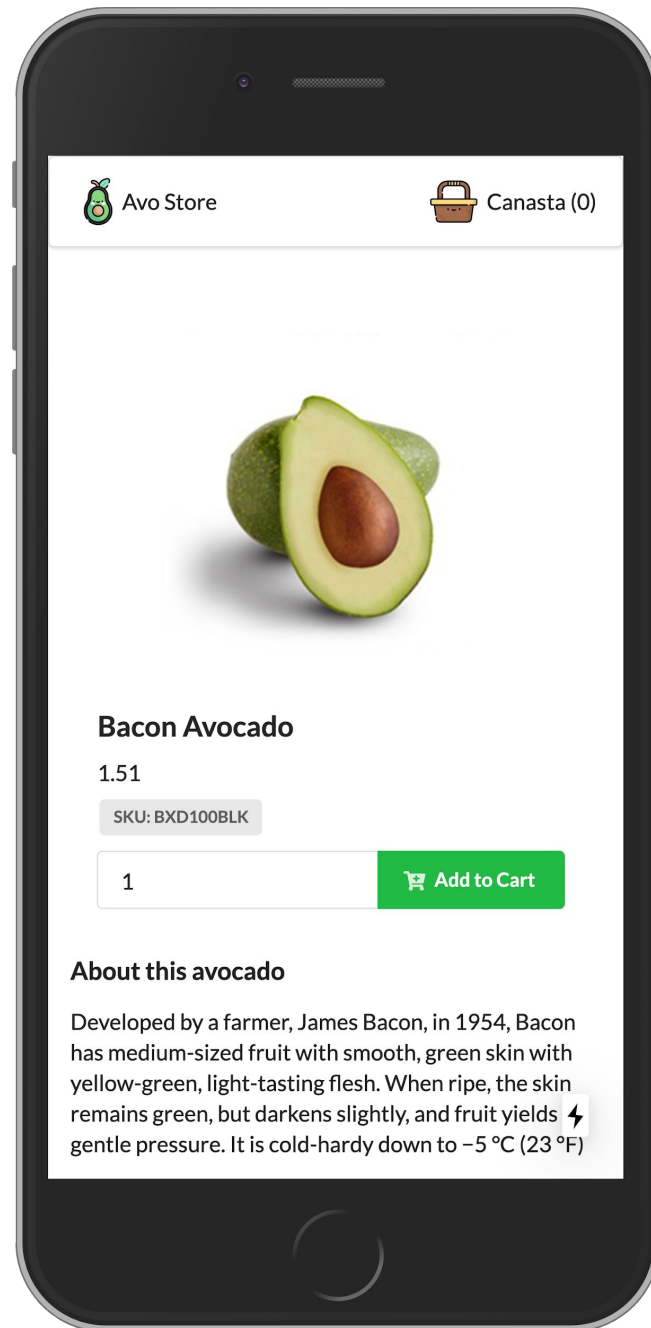
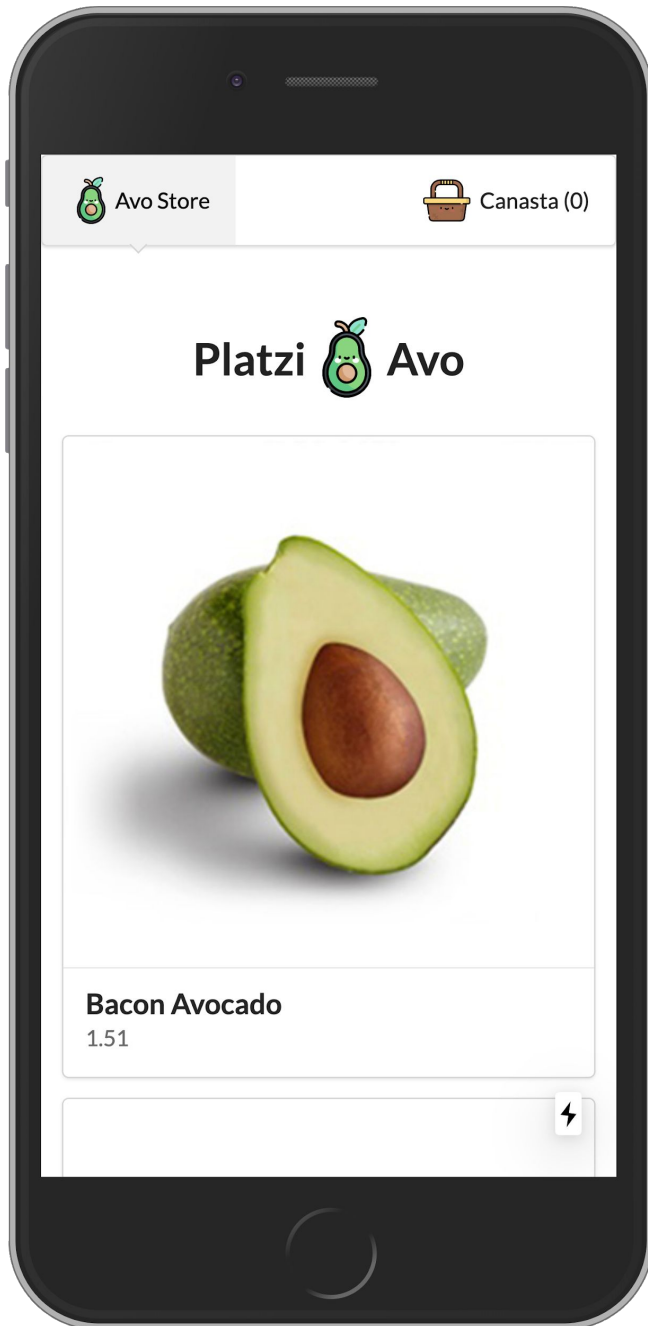


#UnderTheHood:

Enlazando páginas:
prefetching automático



API y debugging



¿Cómo crear API con NextJS?



Creando endpoint de
detalle y consumiendo
nuestra la API





Extendiendo Next.js

CSS



Finalizando las
páginas del proyecto



Deployment con Vercel

Utilizando Vercel



Data Fetching y Pre-rendering

 #UnderTheHood

Pre-rendering modes y
app híbrida

Hybrid app: Usando los pre-rendering modes en el proyecto



 #UnderTheHood

Server Side Rendering:
getServerSideProps

YES

[Intentar de nuevo](#)[Volver al inicio](#)

Nosotros

[Conoce más](#)

Servicios

[Todos los productos](#)

Hecho para

Platzi y su curso de Next.JS de Platzi
dictado por @jonalvarezz

 [Twitter](#)  [GitHub](#)

#UnderTheHood

Static Generation:
getStaticProps



#UnderTheHood

Dynamic Static Generation:
getStaticPaths



Deployment

Diferentes formas de hacer deploy de una app NextJS





Performance

Mide performance en NextJS





El futuro de NextJS

¿Qué será de NextJS
en los próximos años?





Conclusiones