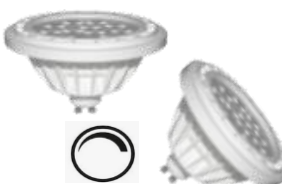


NUEVOS SIN STK		descripción			lista U\$	IVA	caja
LEDs							
BULBOS LED							
991004859	LAMP.LED BULB A60 7W E27 3000K				0,90	10,50	10/50
991004860	LAMP.LED BULB A60 7W E27 6000K				0,90	10,50	
991004861	LAMP.LED BULB A60 9W E27 3000K				0,91	10,50	
991004862	LAMP.LED BULB A60 9W E27 6000K				0,91	10,50	
991004863	LAMP.LED BULB A60 11W E27 3000K				1,11	10,50	
991004864	LAMP.LED BULB A60 11W E27 6000K				1,11	10,50	
991006936	LAMP.LED BULB A60 14W E27 3000K				1,33	10,50	10/50
991006937	LAMP.LED BULB A60 14W E27 6000K				1,33	10,50	
LÁMPARAS COLOR LED y ANTI INSECTOS							
991010671	LAMP.LED BULB ANTIINSECTO A60 9W E27 2700K				4,49	10,50	10/100
991010667	LAMP.LED BULB A60 7W E27 ROJA				3,03	10,50	10/100
991010668	LAMP.LED BULB A60 7W E27 AZUL				3,03	10,50	10/100
991010669	LAMP.LED BULB A60 7W E27 VERDE				3,03	10,50	10/100
991010670	LAMP.LED BULB A60 7W E27 AMARILLA				3,03	10,50	10/100
BULBOS LED 12 Volt - EMERGENCIA							
991008219	LAMP.LED BULB A60 8W 12/24V E27 6000K		12 a 24 V		3,58	10,50	10/100
991008221	LAMP.LED BULB EMERG. A65 8W E27 6000K				5,39	10,50	10/100
ACCESORIOS							
991011684	ADAPTADOR ROSCA DE E27 a E40				0,46	21	1000
991011552	ZOCALO GU10/GZ10 C/CABLE				0,34	21	100 / 1000
991011491	ARRANCADOR UNIVERSAL FS-U 4-80W				0,25	21	25/500
LÁMPARAS ALTA POTENCIA tipo T							
991004867	LAMP.LED "T" 20W E27 3000K				2,91	10,50	20
991004868	LAMP.LED "T" 20W E27 6000K				2,91	10,50	
991004869	LAMP.LED "T" 30W E27 3000K				4,36	10,50	
991004870	LAMP.LED "T" 30W E27 6000K				4,36	10,50	
991004871	LAMP.LED "T" 40W E27 3000K				6,12	10,50	
991004872	LAMP.LED "T" 40W E27 6000K				6,12	10,50	
991011683	LAMP.LED "T" 50W E27 6000K				8,92	10,50	
LÁMPARAS tipo T - uso INDUSTRIAL							
991010657	LAMP.LED "T" 55W E40 6000K				21,39	10,50	
DICROICAS y AR111							
991004873	LAMP.DICROLED 5W 120º GU10 3000K				0,99	10,50	10100
991009783	LAMP.DICROLED 5W 120º GU10 4500K				0,99	10,50	
991004874	LAMP.DICROLED 5W 120º GU10 6000K				0,99	10,50	
991004875	LAMP.DICROLED 6W 36º GU10 3000K				1,37	10,50	
991009784	LAMP.DICROLED 6W 36º GU10 4500K				1,37	10,50	
991004876	LAMP.DICROLED 6W 36º GU10 6000K				1,37	10,50	
991015088	LAMP.DICROLED 8W 120º GU10 3000K				1,56	10,50	10/100
991015089	LAMP.DICROLED 8W 120º GU10 6000K				1,56	10,50	10/100
991004877	LAMP.AR111 LED 15W 36º GU10 3000K				5,74	10,50	50
991009785	LAMP.AR111 LED 15W 36º GU10 4500K				5,74	10,50	
991004878	LAMP.AR111 LED 15W 36º GU10 6000K				5,74	10,50	
991009786	LAMP.AR111 LED 15W DIM 36º GU10 3000K				7,47	10,50	
991009787	LAMP.AR111 LED 15W DIM 36º GU10 4500K				7,47	10,50	
991009788	LAMP.AR111 LED 15W DIM 36º GU10 6000K				7,47	10,50	
BIPIN G4 y G9							
991011303	LAMP. BIPIN LED 3,5W G4 3000K		220 V		1,96	10,50	10/200
991011304	LAMP. BIPIN LED 3,5W G4 6000K				1,96	10,50	10/200
991011305	LAMP. BIPIN LED 4W G9 3000K				1,96	10,50	10/200
991011306	LAMP. BIPIN LED 4W G9 6000K				1,96	10,50	10/200
991011307	LAMP. BIPIN LED 5,5W G9 3000K				2,26	10,50	10/200
991011308	LAMP. BIPIN LED 5,5W G9 6000K				2,26	10,50	10/200

LÁMPARAS VINTAGE LED DIMERIZABLES

			IVA	PACK
991010672	LAMP. FILAMENTO LED C35 5W DIM E14 3000K		2,54	10,50 10/100
991010673	LAMP. FILAMENTO LED C35 5W DIM E27 3000K		2,54	10,50 10/100
991010674	LAMP. FILAMENTO LED G45 5W DIM E27 3000K		2,54	10,50 10/100
991010675	LAMP. FILAMENTO LED A60 8W DIM E27 3000K		3,37	10,50 10/100
991010676	LAMP. FILAMENTO LED ST64 7W DIM E27 3000K		3,95	10,50 10/50
991010677	LAMP. FILAMENTO LED G95 7W DIM E27 3000K		5,40	10,50 40
991010678	LAMP. FILAMENTO LED AMBAR A60 8W DIM E27 3000K		3,48	10,50 10/100
991010679	LAMP. FILAMENTO LED AMBAR ST64 7W DIM E27 3000K		4,30	10,50 10/50
991010680	LAMP. FILAMENTO LED AMBAR G95 7W DIM E27 3000K		5,89	10,50 40

BULBOS FANTASÍA LED e INCANDESCENTES

991010233	LAMP.LED PERFUME 1,5W E14 3000K		1,48	10,50 100/500
991011378	LAMP. INCAND. PERF. CL. 15W E14		0,50	21 100/500
991011379	LAMP. INCAND. PERF. SATINADA 15W E14		0,50	21 100/500
991011380	LAMP. INCAND. PERF. CL. 25W E14		0,50	21 100/500
991011381	LAMP. INCAND. PERF. SATINADA 25W E14		0,50	21 100/500
991006901	LAMP.LED VELA C37 5W E14 6000K		0,95	10,50 10/50
991006902	LAMP.LED VELA C37 5W E14 3000K		0,95	10,50 10/50
991006903	LAMP.LED VELA C37 5W E27 6000K		0,95	10,50 10/50
991006904	LAMP.LED VELA C37 5W E27 3000K		0,95	10,50 10/50
991006905	LAMP.LED GOTA G45 5W E27 6000K		0,95	10,50 10/50
991006906	LAMP.LED GOTA G45 5W E27 3000K		0,95	10,50 10/50
991011295	LAMP.LED GOTA G45 5W E14 3000K		0,95	10,50 10/50
991011296	LAMP.LED GOTA G45 5W E14 6000K		0,95	10,50 10/50
991007500	LAMP.LED GLOBO G95 11W 6000K		3,81	10,50 50
991007501	LAMP.LED GLOBO G95 11W 3000K		3,81	10,50 50


TUBOS LED

991010658	TUBO LED EMERG. T8 18W G13 LUZ DIA 120cm		12,52	10,50 30
991009606	TUBO LED T8 9W G13 LUZ CALIDA 60cm		1,81	10,50 25
991009607	TUBO LED T8 9W G13 LUZ NEUTRA 60cm		1,81	10,50 25
991009608	TUBO LED T8 9W G13 LUZ DIA 60cm		1,81	10,50 25
991009609	TUBO LED T8 18W G13 LUZ CALIDA 120cm		2,23	10,50 25
991009610	TUBO LED T8 18W G13 LUZ NEUTRA 120cm		2,23	10,50 25
991009611	TUBO LED T8 18W G13 LUZ DIA 120cm		2,23	10,50 25
991009612	TUBO LED T8 22W G13 LUZ DIA 150cm		4,22	10,50 25
991009613	TUBO LED T8 36W G13 LUZ DIA 240cm		14,75	10,50 15

LISTONES p/TUBOS LED

991010242	LISTON SIMPLE 60cm TUBO LED		2,04	21 25
991010364	LISTON DOBLE 60cm TUBO LED		2,93	21 25
991010243	LISTON SIMPLE 120cm TUBO LED		2,60	21 25
991010365	LISTON DOBLE 120cm TUBO LED		3,22	21 25

LISTONES INTERCONECTABLES * tipo BAJO ALACENA

991014979	LISTON LED T5 4W 3000K 30 CM (50)		5,79	21 50
991014980	LISTON LED T5 4W 6000K 30 CM (50)		5,79	21 50
991014981	LISTON LED T5 8W 3000K 56 CM (50)		7,12	21 50
991014982	LISTON LED T5 8W 6000K 56 CM (50)		7,12	21 50
991014983	LISTON LED T5 12W 3000K 87 CM (50)		9,25	21 50
991014985	LISTON LED T5 12W 6000K 87 CM (50)		9,25	21 50
991014986	LISTON LED T5 16W 3000K 118 CM (50)		11,02	21 50
991014988	LISTON LED T5 16W 6000K 118 CM (50)		11,02	21 50

PROYECTORES LED SMD

991004918	PROYECTOR LED SMD 10W LUZ DIA		4,74	21	60
991006740	PROYECTOR LED SMD 10W LUZ CALIDA		4,74	21	60
991004919	PROYECTOR LED SMD 20W LUZ DIA		8,51	21	40
991006741	PROYECTOR LED SMD 20W LUZ CALIDA		8,51	21	40
991004920	PROYECTOR LED SMD 30W LUZ DIA		13,11	21	30
991006742	PROYECTOR LED SMD 30W LUZ CALIDA		13,11	21	30
991004921	PROYECTOR LED SMD 50W LUZ DIA		17,84	21	20
991006743	PROYECTOR LED SMD 50W LUZ CALIDA		17,84	21	20
991006744	PROYECTOR LED SMD 70W LUZ DIA		29,47	21	10
991006745	PROYECTOR LED SMD 100W LUZ DIA		36,25	21	6
991010880	PROYECTOR LED SMD 100W LUZ CALIDA		36,25	21	6
991006746	PROYECTOR LED SMD 150W LUZ DIA		69,70	21	4
991006747	PROYECTOR LED SMD 200W LUZ DIA		98,94	21	3
991009206	PROYECTOR LED SMD 300W LUZ DIA		145,10	21	2
991010662	PROYECTOR LED SMD 400W LUZ DIA		314,06	21	1

991009658	PROYECTOR LED SMD HIGHLINE 400W LUZ DIA 60°		662	21	1
991009659	PROYECTOR LED SMD HIGHLINE 600W LUZ DIA 60°		972	21	1
991009660	PROYECTOR LED SMD HIGHLINE 800W LUZ DIA 60°		1.564	21	1
991009140	PROYECTOR LED SMD HIGHLINE 1000W LUZ DIA 60°		1.904	21	1

ACCESORIOS


991009878	TRIPODE PARA PROYECTOR LED SIMPLE		40,59	21	
991009879	TRIPODE PARA PROYECTOR LED DOBLE		47,05	21	
991009880	JABALINA PARA PROYECTOR LED		5,10	21	

PROYECTORES RGB - ASIMÉTRICO - BAJO VOLTAJE

991010881	PROYECTOR LED ASIMETRICO 50W LUZ CALIDA		48,47	21	1
991007969	PROYECTOR LED SMD RGB 20W		49,34	21	40
991007970	PROYECTOR LED SMD RGB 30W		55,35	21	20
991007971	PROYECTOR LED SMD RGB 50W		66,83	21	10

991008050	PROYECTOR LED SMD 25W LUZ DIA 12/24VCC	12 a 24 V	47,28	21	10
-----------	--	------------------	--------------	----	----

PROYECTORES LED SMD con SENSOR ORIENTABLE

991007200	PROYECTOR LED SMD C/SENSOR 10W LUZ DIA		19,63	21	40
991007201	PROYECTOR LED SMD C/SENSOR 20W LUZ DIA		24,55	21	20
991007202	PROYECTOR LED SMD C/SENSOR 30W LUZ DIA		28,55	21	10
991007203	PROYECTOR LED SMD C/SENSOR 50W LUZ DIA		38,02	21	10

LÍNEA SOLAR: PROYECTORES y LUMINARIAS

991012322	PROYECTOR LED SOLAR 50W LUZ DIA		127,30	21	1
991012323	PROYECTOR LED SOLAR 100W LUZ DIA		182,84	21	1
991012324	PROYECTOR LED SOLAR 200W LUZ DIA		225,81	21	1
991012325	PROYECTOR LED SOLAR 300W LUZ DIA		294,04	21	1
991012326	LUMINARIA DE LED SOLAR 60W LUZ DIA		166,17	21	1
991012327	LUMINARIA DE LED SOLAR 100W LUZ DIA		215,96	21	1

CAMPANAS INDUSTRIALES LED tipo HIGH BAY

991009661	CAMPANA IND. LED 100W 10000 lm LUZ DIA 6500K			63,12	21	1
991009662	CAMPANA IND. LED 200W 20000 lm LUZ DIA 6500K			102,17	21	1




LUMINARIA LED ALUMBRADO PÚBLICO

991010759	LUMINARIA LED CALLE 30W LUZ DIA 6500K 2550 lm			35,63	21	
991010760	LUMINARIA LED CALLE 50W LUZ DIA 6500K 4250 lm			56,68	21	
991010761	LUMINARIA LED CALLE 100W LUZ DIA 6500K 8500 lm			100,33	21	
991010629	LUMINARIA ALUM. PUBLICO LED 150W LUZ DIA 6500K 18000 lm			177,02	21	1

CINTAS AISLADORAS (norma IRAM)

991008237	CINTA AISLADORA NEGRA 10MTS.			0,60	21	160
991008238	CINTA AISLADORA NEGRA 20MTS.			1,09	21	110

BUSCAPOLOS

991014734	BUSCAPOLO CHICO 140mm 100-250VCA			0,73	21	20/1200
991014735	BUSCAPOLO GRANDE 190mm 100-250VCA			0,90	21	20/1200

PANELES PREMIUM clase A -difusor acrílico Mitsubishi Japan. Máxima luminosidad, alcance y uniformidad de luz
EMBITIR


991006526	PANEL LED REDONDO EMBUTIR 6W 3000K			4,60	21	10
991006527	PANEL LED REDONDO EMBUTIR 6W 4500K			4,60	21	10
991007223	PANEL LED REDONDO EMBUTIR 6W 6000K			4,60	21	10
991004886	PANEL LED REDONDO EMBUTIR 12W 3000K			7,11	21	10
991004887	PANEL LED REDONDO EMBUTIR 12W 4500K			7,11	21	10
991007208	PANEL LED REDONDO EMBUTIR 12W 6000K			7,11	21	10
991004888	PANEL LED REDONDO EMBUTIR 18W 3000K			9,79	21	10
991004889	PANEL LED REDONDO EMBUTIR 18W 4500K			9,79	21	10
991007209	PANEL LED REDONDO EMBUTIR 18W 6000K			9,79	21	10
991004890	PANEL LED REDONDO EMBUTIR 24W 3000K			16,60	21	10
991004891	PANEL LED REDONDO EMBUTIR 24W 4500K			16,60	21	10
991007210	PANEL LED REDONDO EMBUTIR 24W 6000K			16,60	21	10

991006528	PANEL LED CUADRADO EMBUTIR 6W 3000K			4,91	21	10
991006529	PANEL LED CUADRADO EMBUTIR 6W 4500K			4,91	21	10
991007214	PANEL LED CUADRADO EMBUTIR 6W 6000K			4,91	21	10
991004892	PANEL LED CUADRADO EMBUTIR 12W 3000K			7,62	21	10
991004893	PANEL LED CUADRADO EMBUTIR 12W 4500K			7,62	21	10
991007211	PANEL LED CUADRADO EMBUTIR 12W 6000K			7,62	21	10
991004894	PANEL LED CUADRADO EMBUTIR 18W 3000K			11,12	21	10
991004895	PANEL LED CUADRADO EMBUTIR 18W 4500K			11,12	21	10
991007212	PANEL LED CUADRADO EMBUTIR 18W 6000K			11,12	21	10
991004896	PANEL LED CUADRADO EMBUTIR 24W 3000K			17,58	21	10
991004897	PANEL LED CUADRADO EMBUTIR 24W 4500K			17,58	21	10
991007213	PANEL LED CUADRADO EMBUTIR 24W 6000K			17,58	21	10

PANELES ILUMINACIÓN COMERCIAL de 60 y 120 cm

991008081	PANEL LED 60X60 EMBUTIR BLANCO 40W 3000K			39,94	21	6
991008082	PANEL LED 60X60 EMBUTIR BLANCO 40W 6000K			39,94	21	5
991004882	PANEL LED 60X60 EMBUTIR 48W 3000K			42,04	21	4
991010205	SET 4 CLIPS P/ PANEL LED 60x60 / 30x120			3,14	21	1
991010206	DRIVER 40W P/ PANEL 60x60 / 30x120			8,18	21	1
991007502	MARCO DE APLICAR PARA PANEL 60X60			17,06	21	25
991004884	PANEL LED 60X60 APLICAR 48W 3000K			0,00	21	4
991008222	PANEL LED 30X120 EMB.40W 6000K			61,30	21	5
991008223	MARCO DE APLICAR PARA PANEL 30X120			24,83	21	1

APLICAR

991006530	PANEL LED REDONDO APLICAR 6W 3000K		5,74	21	
991006531	PANEL LED REDONDO APLICAR 6W 4500K		5,74	21	
991007215	PANEL LED REDONDO APLICAR 6W 6000K		5,74	21	
991004898	PANEL LED REDONDO APLICAR 12W 3000K		8,87	21	10
991004899	PANEL LED REDONDO APLICAR 12W 4500K		8,87	21	
991007216	PANEL LED REDONDO APLICAR 12W 6000K		8,87	21	
991004900	PANEL LED REDONDO APLICAR 18W 3000K		11,93	21	10
991004901	PANEL LED REDONDO APLICAR 18W 4500K		11,93	21	
991007217	PANEL LED REDONDO APLICAR 18W 6000K		11,93	21	
991004902	PANEL LED REDONDO APLICAR 24W 3000K		18,51	21	10
991004903	PANEL LED REDONDO APLICAR 24W 4500K	18,51	21		
991007218	PANEL LED REDONDO APLICAR 24W 6000K	18,51	21		
991006532	PANEL LED CUADRADO APLICAR 6W 3000K		5,95	21	
991006533	PANEL LED CUADRADO APLICAR 6W 4500K		5,95	21	10
991007222	PANEL LED CUADRADO APLICAR 6W 6000K		5,95	21	
991004904	PANEL LED CUADRADO APLICAR 12W 3000K		9,16	21	10
991004905	PANEL LED CUADRADO APLICAR 12W 4500K		9,16	21	
991007219	PANEL LED CUADRADO APLICAR 12W 6000K		9,16	21	
991004906	PANEL LED CUADRADO APLICAR 18W 3000K		12,70	21	10
991004907	PANEL LED CUADRADO APLICAR 18W 4500K		12,70	21	
991007220	PANEL LED CUADRADO APLICAR 18W 6000K		12,70	21	
991004908	PANEL LED CUADRADO APLICAR 24W 3000K		19,44	21	10
991004909	PANEL LED CUADRADO APLICAR 24W 4500K	19,44	21		
991007221	PANEL LED CUADRADO APLICAR 24W 6000K	19,44	21		
APLIQUES LED tipo TORTUGAS IP54					
991010609	TORTUGA LED REDONDA BLANCA 6W 4500K		6,14	21	40
991010610	TORTUGA LED REDONDA NEGRA 6W 4500K		6,14	21	40
991010611	TORTUGA LED REDONDA BLANCA 12W 4500K		8,04	21	30
991010612	TORTUGA LED REDONDA NEGRA 12W 4500K		8,04	21	30
991010613	TORTUGA LED OVALADA BLANCA 9W 4500K		6,60	21	32
991010614	TORTUGA LED OVALADA NEGRA 9W 4500K		6,60	21	32
991010615	TORTUGA LED OVALADA BLANCA 18W 4500K		12,90	21	24
991010616	TORTUGA LED OVALADA NEGRA 18W 4500K		12,90	21	24
LINTERNAS LED					
991004942	LINTERNA VINCHA LED COB 5W		3,87	21	100
991004947	LINT.ALUMINIO LED SAMSUNG 3W -NG		3,35	21	125/25
991004948	LINT.ALUMINIO LED SAMSUNG 3W -AZ		3,35	21	125/25
991006405	LINT.ALUMINIO LED SAMSUNG 3W -RO		3,35	21	125/25
991006406	LINT.ALUMINIO LED SAMSUNG 3W -ALU		3,35	21	125/25
991004949	LINT.ALUMINIO LED SAMSUNG 3W -DOR		3,35	21	125/25
991006408	LINT.ZOOM LED CREE 5W		6,81	21	140/70
991006407	LINTERNA DE TRABAJO MULTIPLE LED 4W		10,09	21	100
991004950	LINTERNA DE TRABAJO 3en1 LED COB 2W		5,17	21	100
991004945	LINTERNA FAROL 2en1 LED COB 3W		7,39	21	100/50
991006409	LINTERNA FAROL 2en1 LED COB 5W		20,51	21	20

991006410	PROYECTOR PORTATIL LED 10W		19,85	21	30/10
991007398	LINT.TECLA LED COB 1W (3 x AAA)		2,88	21	100
991007399	LINT.TRABAJO ORIENTABLE LED 3W (3 x AA)		5,91	21	100
991007400	LINT.GOMA IMPERMEABLE LED 3W (2 x D)		4,63	21	50
991007401	LINT.GOMA IMPERMEABLE LED 1W (2 x AA)		2,92	21	100

TIMBRES INALÁMBRICOS

991007965 TIMBRE INALAMBRICO MOD. 9613







8,97 21 60

INTERRUPTORES DIFERENCIALES - DISYUNTORES

4439788	INT.DIFERENCIAL 2x25A 30mA		14,53	21	90
4439789	INT.DIFERENCIAL 2x40A 30mA		14,53	21	90
991011701	INT.DIFERENCIAL 2x63A 30mA		16,60	21	90
991011702	INT.DIFERENCIAL 2x80A 30mA		24,68	21	1
4439790	INT.DIFERENCIAL 4x40A 30mA		20,88	21	1
4439791	INT.DIFERENCIAL 4x63A 30mA		24,73	21	1

INTERRUPTORES TERMOMAGNÉTICOS

4439755	INT.TERMOMAG 1x 6A		2,02	21	12 / 240
4439756	INT.TERMOMAG 1x10A		2,02	21	12 / 240
4439757	INT.TERMOMAG 1x16A		2,02	21	12 / 240
4439758	INT.TERMOMAG 1x20A		2,02	21	12 / 240
4439759	INT.TERMOMAG 1x25A		2,02	21	12 / 240
4439760	INT.TERMOMAG 1x32A		2,02	21	12 / 240
4439761	INT.TERMOMAG 1x40A		2,02	21	12 / 240
4439762	INT.TERMOMAG 1x50A		2,17	21	12 / 240
4439763	INT.TERMOMAG 1x63A		2,17	21	12 / 240
4439764	INT.TERMOMAG 2x 6A		4,03	21	6 / 120
4439765	INT.TERMOMAG 2x10A		4,03	21	6 / 120
4439766	INT.TERMOMAG 2x16A		4,03	21	6 / 120
4439767	INT.TERMOMAG 2x20A		4,03	21	6 / 120
4439768	INT.TERMOMAG 2x25A		4,03	21	6 / 120
4439769	INT.TERMOMAG 2x32A		4,03	21	6 / 120
4439770	INT.TERMOMAG 2x40A		4,03	21	6 / 120
4439771	INT.TERMOMAG 2x50A		4,34	21	6 / 120
4439772	INT.TERMOMAG 2x63A		4,34	21	6 / 120
991011704	INT.TERMOMAG 2x80A		10,89	21	1
991001850	INT.TERMOMAG 3x 6A		6,05	21	2 / 80
991001851	INT.TERMOMAG 3x10A		6,05	21	3 / 80
4439773	INT.TERMOMAG 3x16A		6,05	21	4 / 80
4439774	INT.TERMOMAG 3x20A		6,05	21	4 / 80
4439775	INT.TERMOMAG 3x25A		6,05	21	4 / 80
4439776	INT.TERMOMAG 3x32A		6,05	21	4 / 80
4439777	INT.TERMOMAG 3x40A		6,05	21	4 / 80
4439778	INT.TERMOMAG 3x50A		6,52	21	4 / 80
4439779	INT.TERMOMAG 3x63A		6,52	21	4 / 80
991001852	INT.TERMOMAG 4x 6A		8,06	21	0 / 60
991001853	INT.TERMOMAG 4x 10A		8,06	21	1 / 60
991001854	INT.TERMOMAG 4x 16A		8,06	21	2 / 60
4439780	INT.TERMOMAG 4x 20A		8,06	21	3 / 60
4439781	INT.TERMOMAG 4x 25A		8,06	21	3 / 60
4439782	INT.TERMOMAG 4x 32A		8,06	21	3 / 60
4439783	INT.TERMOMAG 4x 40A		8,06	21	3 / 60
4439784	INT.TERMOMAG 4x 50A		8,69	21	3 / 60
4439785	INT.TERMOMAG 4x 63A		8,69	21	3 / 60
991012052	INT.TERMOMAG 4x 80A		8,69	21	3 / 60
991012053	INT.TERMOMAG 4x 100A		8,69	21	3 / 60

SOPORTES TV		IVA	IVA	caja
991007204	SOPORTE LCD FIJO 19" A 42" - SOPFI2321	7,69	21	24
991007205	SOPORTE LCD FIJO 26" A 55" - SOPFI3321	11,09	21	16
991009852	SOPORTE LCD BASCULANTE 19" A 42" - SOPBAS2322	11,21	21	24
991009853	SOPORTE LCD BASCULANTE 26" A 55" - SOPBAS3322	16,02	21	15
991009854	SOPORTE LCD BASCULANTE 32" A 65" - SOPBAS4322	25,36	21	12
991014894	SOPORTE LCD BASCULANTE 42" A 80" - SOPBAS612	41,99	21	
991007206	SOPORTE LCD ARTIC. 19" A 42" - SOPART2264	26,77	21	8
991007207	SOPORTE LCD ARTIC. 26" A 55" - SOPART3164	39,79	21	4
991012382	SOPORTE DE ESCRITORIO ARTIC. MONITOR 17" A 26" - SOPESC115	42,43	21	6
ESCALERAS de ALUMINIO y accesorios				
NUEVAS MULTIPROPÓSITO "WORKMASTER"				
991003673	Esc WORKMASTER 4x3	195,65	21	1
991003674	Esc WORKMASTER 4x4	243,27	21	1
991003675	Esc WORKMASTER 4x5	285,92	21	1
ESCALERAS MULTIPROPÓSITO				
37156255	Esc alum MULTIPROPOS. 4x3 esc KMP403	165,24	21	1
37156256	Esc alum MULTIPROPOS. 4x4 esc KMP404	188,99	21	1
37156312	Esc alum MULTIPROPOS. 4x5 esc KMP405	222,85	21	1
991014029	Esc alum MULTIPROPOS. PESADA 4x3 esc EMH403	199,39	21	1
991014030	Esc alum MULTIPROPOS. PESADA 4x4 esc EMH404	236,57	21	1
991014031	Esc alum MULTIPROPOS. PESADA 4x5 esc EMH405	299,04	21	1
37156309	PATA GOMA p/ESC MULTIPROPOSITO	4,20	21	1
37156308	ARTICULACION p/Multiprop. HINGE	22,51	21	1
37156307	SOPORTE GANCHO P/COLGAR	4,17	21	1
COMERCIALES				
37156260	Esc alum COMERC. 3 esc 63cm KMH103	39,93	21	2
37156261	Esc alum COMERC. 4 esc 85cm KMH104	49,10	21	2
37156262	Esc alum COMERC. 5 esc 107cm KMH105	56,94	21	2
37156263	Esc alum COMERC. 6 esc 129cm KMH106	67,35	21	2
37156264	Esc alum COMERC. 7 esc 151cm KMH107	78,68	21	2
37156265	Esc alum COMERC. 8 esc 173cm KMH108	91,33	21	2
991012645	Esc alum COMERC. 9 esc 195cm KMH109	108,77	21	2
BANQUETAS ALUMINIO PLEGABLES				
991012646	Banqueta Esc alum 2 esc 43cm KMB102	34,55	21	1
991012647	Banqueta Esc alum 3 esc 64cm KMB103	39,97	21	1
SKYCOLOR: DOBLES, color, con perfil "Ala de avión" SUPER RESISTENTE				
991003634	Esc SKYCOLOR 2 esc. BL.	56,97	21	1
991003638	Esc SKYCOLOR 3 esc. BL.	79,12	21	1
991003642	Esc SKYCOLOR 4 esc. BL.	104,44	21	
991003646	Esc SKYCOLOR 5 esc. BL.	0,00	21	1

RECTAS de 1 TRAMO

37156276	Esc alum RECTA 198cm 7 esc KME107		37,86	21	1
37156277	Esc alum RECTA 225cm 8 esc KME108		47,57	21	1
37156278	Esc alum RECTA 253cm 9 esc KME109		53,54	21	1
37156279	Esc alum RECTA 281cm 10 esc KME110		59,47	21	1
37156287	Esc alum RECTA 300cm 11 esc KME111		67,40	21	1
37156288	Esc alum RECTA 359cm 13 esc KME113		79,29	21	1
37156289	Esc alum RECTA 413cm 15 esc KME115		93,19	21	1

EXTENSIBLES de 2 TRAMOS (función colisa y tijera)

37156273	Esc alum EXTENS. 2 tramos 365cm KME208		103,02	21	1
37156274	Esc alum EXTENS. 2 tramos 421cm KME209		115,14	21	1
37156275	Esc alum EXTENS. 2 tramos 477cm KME210		128,47	21	1
37156286	Esc alum EXTENS. 2 tramos 580cm KME212		152,70	21	1
37156302	Esc alum EXTENS. 2 tramos 616cm KME213		159,16	21	1
37156304	Esc alum EXTENS. 2 tramos 680cm KME214		165,61	21	1
37156303	Esc alum EXTENS. 2 tramos 737cm KME215		176,98	21	1

EXTENSIBLES de 3 TRAMOS (función colisa y tijera)

37156313	Esc alum EXTENS. 3 tramos 337cm KME306		103,71	21	1
37156306	Esc alum EXTENS. 3 tramos 421cm KME307		134,85	21	1
37156270	Esc alum EXTENS. 3 tramos 503cm KME308		153,49	21	1
37156271	Esc alum EXTENS. 3 tramos 589cm KME309		173,00	21	1
37156272	Esc alum EXTENS. 3 tramos 673cm KME310		190,83	21	1
37156284	Esc alum EXTENS. 3 tramos 840cm KME312		228,17	21	1
37156285	Esc alum EXTENS. 3 tramos 1000cm KME314		265,50	21	1
37156301	Esc alum EXTENS. 3 tramos 1090cm KME315		282,10	21	1

CARROS PLEGABLES - BANCO de TRABAJO

991004952	CARRO PLEGABLE ALUMINIO 70 kg (CARAL70)		42,91	21	1
991007967	CARRO PLEGABLE 100kg (CARAC100)		52,55	21	1
991004954	CARRO MULTIUSO 3en1 120 kg (GZT200 / CAR8087)		166,14	21	1
991004956	PLATAFORMA PLEGABLE 80 kg (YZ8022 / CAR8002)		91,26	21	1
991007968	PLATAFORMA PLEGABLE PVC 150kg (CARPLABS150)		49,87	21	1
991004957	PLATAFORMA PLEGABLE 300 kg (CARPLAC300)		81,61	21	1
991004955	PLATAFORMA RODANTE 150 kg (YZ8058 / CAR8058)		37,31	21	1