



---

# Instalação do Visual Studio Community 2022

# DOWNLOAD

Importante seguir a documentação da Microsoft:

<https://docs.microsoft.com/pt-br/visualstudio/install/install-visual-studio?view=vs-2022>

Download do gerenciador de componentes do Visual Studio:

<https://visualstudio.microsoft.com/pt-br/downloads/>

A versão Community é gratuita especialmente para estudante.

# DOWNLOAD

## Downloads



### Visual Studio 2022

Windows | Versão 17.0

O melhor IDE abrangente para desenvolvedores .NET e C++ no Windows. Totalmente empacotado com uma bela matriz de ferramentas e recursos para elevar e aprimorar cada estágio de desenvolvimento de software.

[Notas de lançamento](#) > [Comparar as edições](#) > [Como fazer a instalação offline](#) >

### Comunidade

IDE avançado, gratuito para estudantes, colaboradores de software livre e indivíduos

Download  
gratuito

### Professional

IDE profissional mais indicado para equipes pequenas

Avaliação  
gratuita

### Enterprise

Solução ponta a ponta escalonável para equipes de qualquer tamanho

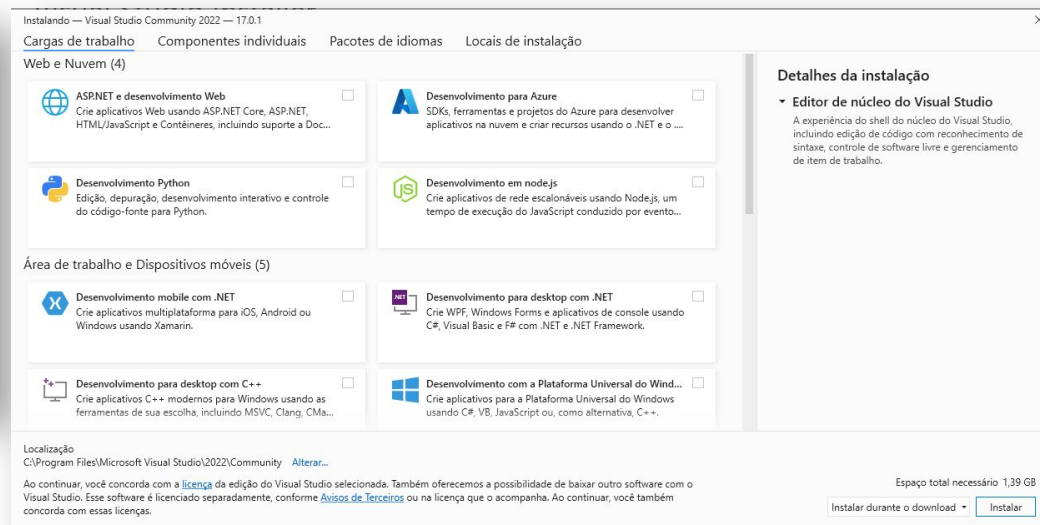
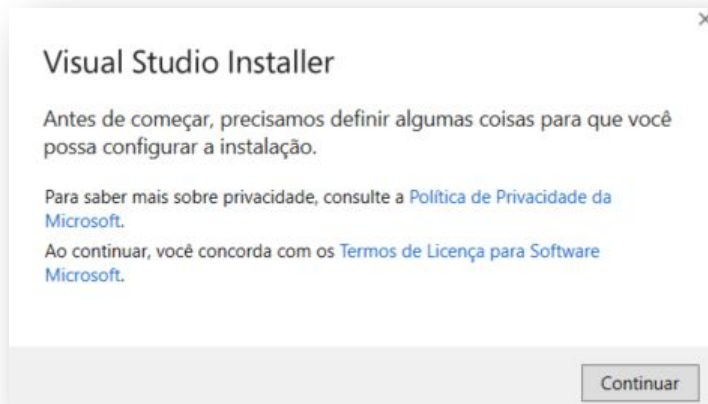
Avaliação  
gratuita

### Versão prévia

Tenha acesso antecipado aos recursos mais recentes que ainda não estão na versão principal

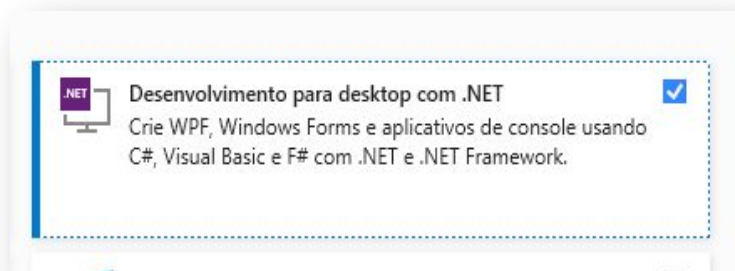
[Saiba mais](#) > [notas sobre a versão](#) >

# INSTALAÇÃO



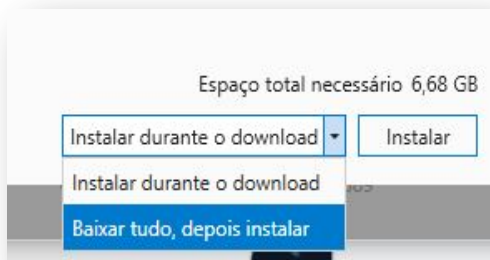
# INSTALAÇÃO

Para iniciar o curso selecione apenas: **Desenvolvimento para desktop com .NET**



# INSTALAÇÃO

**Importante:** Antes de clicar em “Instalar” selecionar a opção “Baixar tudo, depois instalar”, para não afetar o processamento do computador:

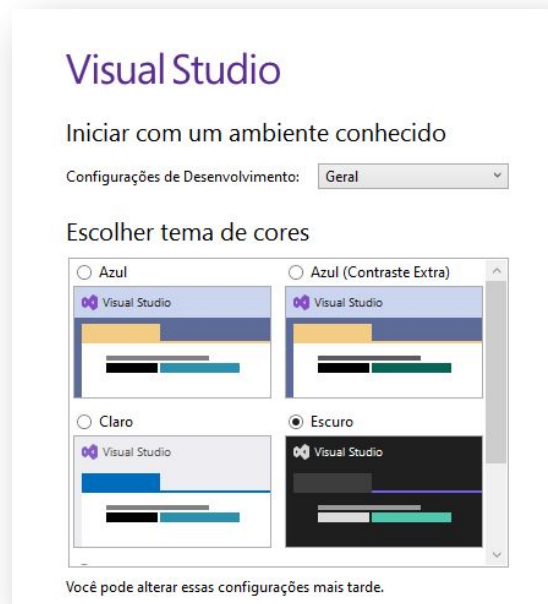
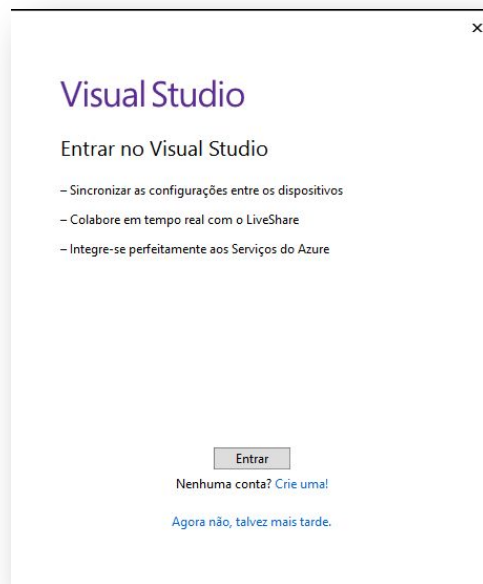


Aguarde, pode levar algum tempo...



# INSTALAÇÃO

No primeiro momento é possível ignorar o login e clicar em "Agora não, talvez mais tarde". Em seguida escolher o layout para iniciar.



# INSTALAÇÃO

Ao iniciar, terá uma introdução ao lado direito, escolha pela opção de “Continuar sem código”.



Tudo pronto para a mão na massa!!!