



En Línea

Unidad 3

Recursos Digitales

Rectoría Online

Desarrollo de la unidad

Objetivo de la unidad

- 3.1 Blackboard Collaborate Ultra
- 3.2 Aplicaciones Móviles
 - 3.2.1 Blackboard Student
 - 3.2.2 Blackboard Collaborate (Mobile)
- 3.3. Artefactos Digitales

Objetivo de la Unidad 3

Recursos Digitales



Distinguir los soportes y herramientas tecnológicas que permitan el desarrollo, la construcción y la conformación de las diversas actividades a lo largo del proceso formativo mediante Aula Virtual y aplicaciones móviles.

3. Recursos Digitales

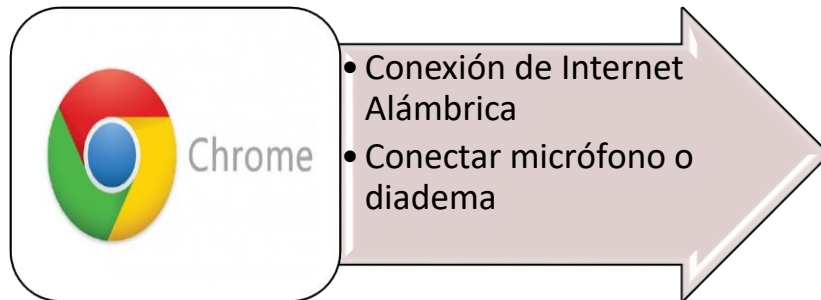


Conocer nuestras fortalezas y debilidades, con el fin de establecer nuevas competencias que permitan el despliegue de las actividades.

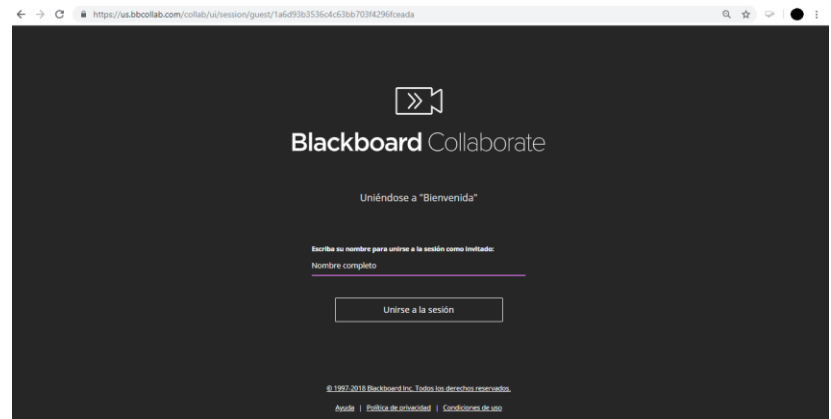
Integrar nuevas aplicaciones que fortalezcan nuestra comunicación y desarrollo de las actividades.

3.1 Blackboard Collaborate Ultra

Navegador ideal



Da clic a la liga que proporcione tu docente en la sección de anuncios en plataforma para ingresar al aula virtual



3.2 Aplicaciones móviles



Existen diversas formas de estar al pendiente de tus actividades y anuncios en plataforma.



Blackboard

Página Web



Blackboard Student
Móvil



Blackboard
Collaborate Mobile

Gestión de tiempos, en este espacio de aprendizaje considerar:

- ✓ **Revisar todos los lunes el anuncio** de las actividades a realizarse en la semana.
- ✓ **Revisar** diario tu asignatura la sección de **anuncios y mensajes en plataforma.**
- ✓ **Revisar las instrucciones de cada actividad** y considerar los anuncios con las características establecidas en el inicio de la semana.
- ✓ **Considerar el instrumento de evaluación.**
- ✓ **Enviar dudas e inquietudes** respecto a las actividades **en los primeros tres días de la semana.**

<https://play.google.com/store/apps/details?id=com.blackboard.android.bbstudent&hl=es>



Blackboard

Blackboard Inc. Educación

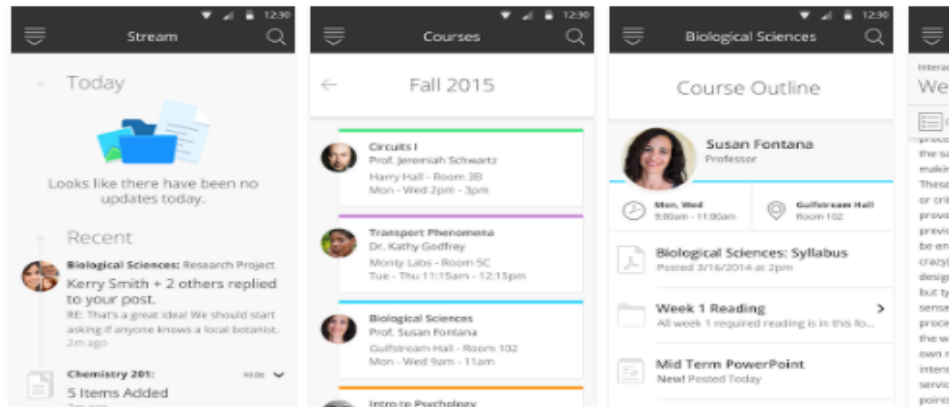
★★★★☆ 3.370

Para todos

Esta aplicación es compatible con algunos de tus dispositivos.

Añadir a la lista de deseos



Instalar



Bienvenido a la solución móvil de Blackboard que ayuda a los alumnos a mantenerse informados, actualizados y conectados. Esta aplicación incluye Blackboard Collaborate con la experiencia Ultra, una solución de conferencias web síncrona para clases y reuniones virtuales de alta calidad.

La institución deberá contar con una licencia de Blackboard que incluya acceso a dispositivos móviles.

- ✓ Utilice la [página Buscador de escuelas móviles](#) (disponible solo en inglés) para buscar su escuela.



Necesita una cuenta de Blackboard Learn en su escuela.

- ✓ Inicie sesión en la aplicación con el mismo nombre de usuario y contraseña proporcionados por su escuela.

Su dispositivo debe tener uno de los sistemas operativos siguientes:

- iOS 9.0+
 - <https://itunes.apple.com/us/app/bb-student/id950424861?mt=8>
- Android 4.2+
 - <https://play.google.com/store/apps/details?id=com.blackboard.android.bbstructor&hl=es>

Instale la aplicación en su dispositivo móvil.

Ingresa a Blackboard Instructor y busque el nombre completo de su escuela.

- ✓ Si no encuentra el nombre de su escuela, intente modificar la búsqueda.
- ✓ Si su escuela forma parte de una institución o un distrito más grande, intente buscar el nombre en su lugar.

Inicie sesión con el nombre de usuario y la contraseña de Blackboard Learn.

- ✓ Son las mismas credenciales que se usan para acceder a los cursos de Blackboard en un navegador web.

Blackboard

Universidad del Valle de México ✓

Número de cuenta

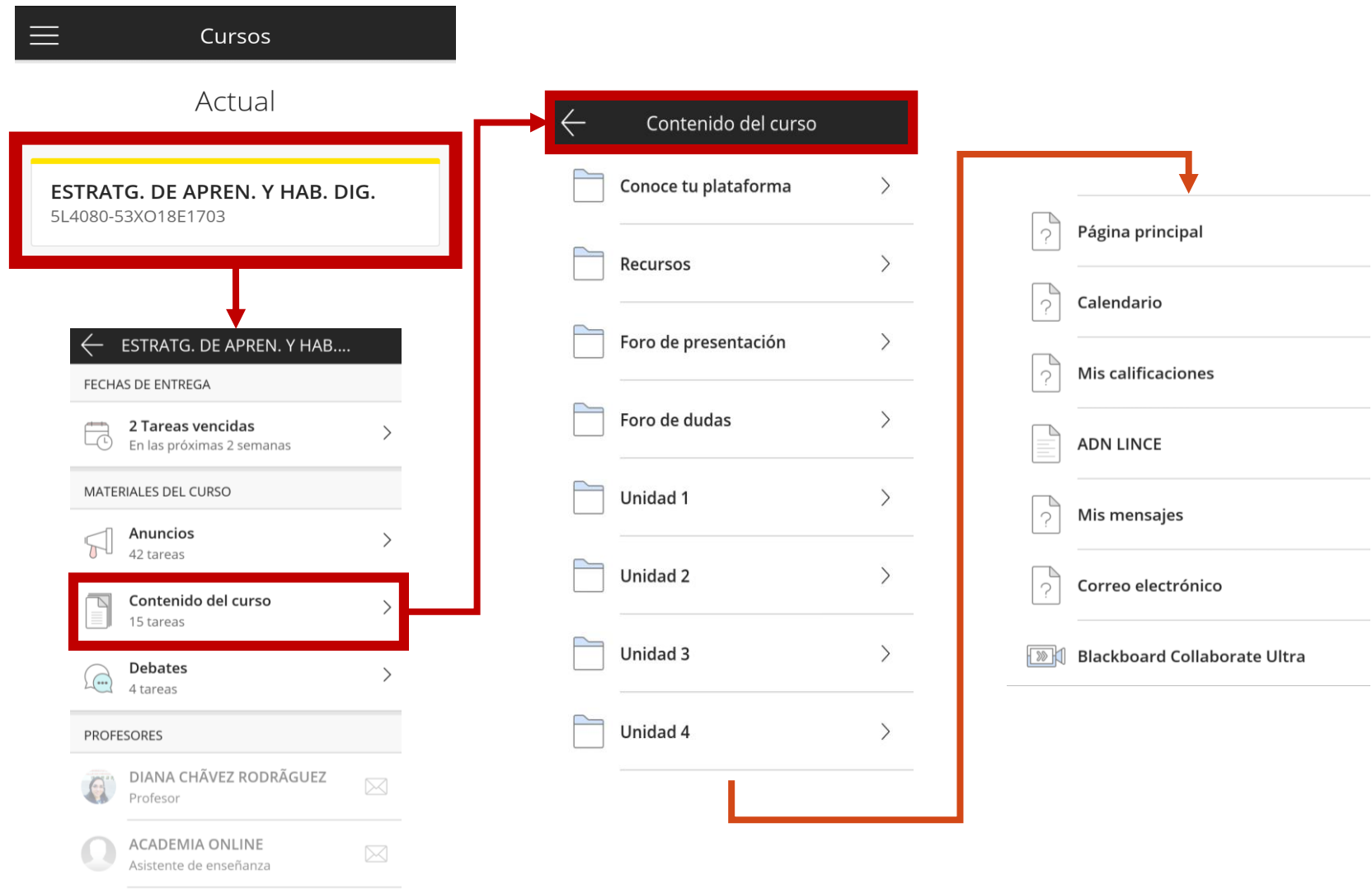
.....

☒ Mantener la sesión iniciada

Iniciar sesión

? Ayuda

Ejemplo de un grupo



3.2.1 Blackboard Collaborate Mobile

https://play.google.com/store/apps/details?id=com.bbcollaborate.collaborate&hl=es_MX



Blackboard Collaborate™ Mobile

Blackboard Collaborate, Inc. Educación

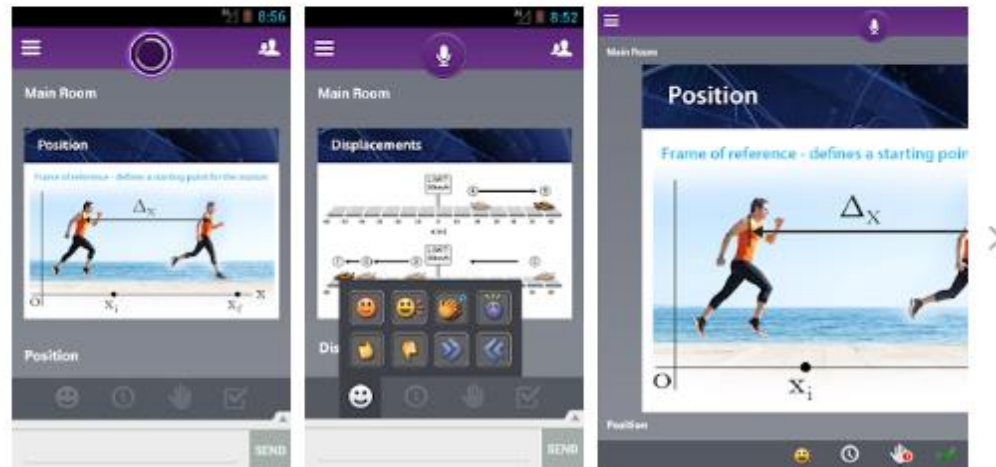
★★★★★ 4,297

Todos

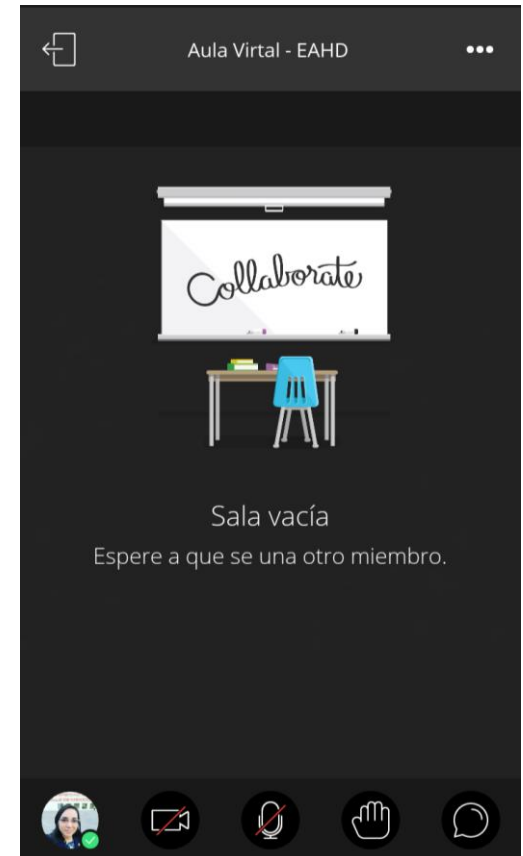
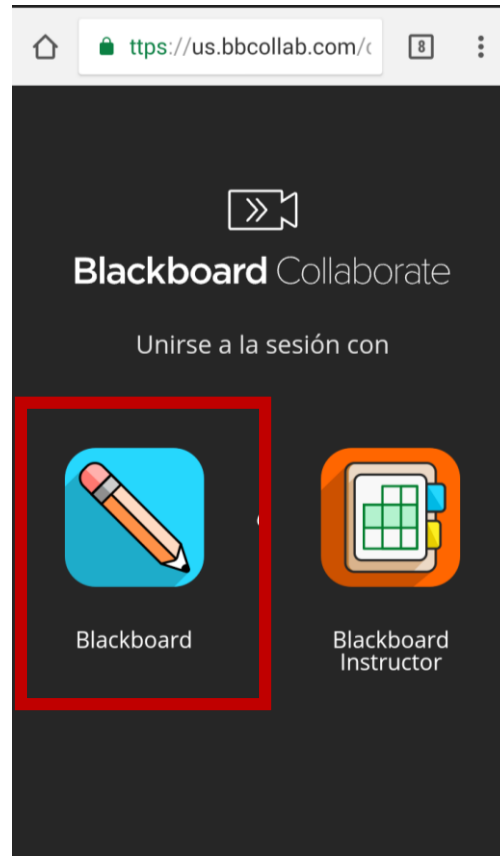
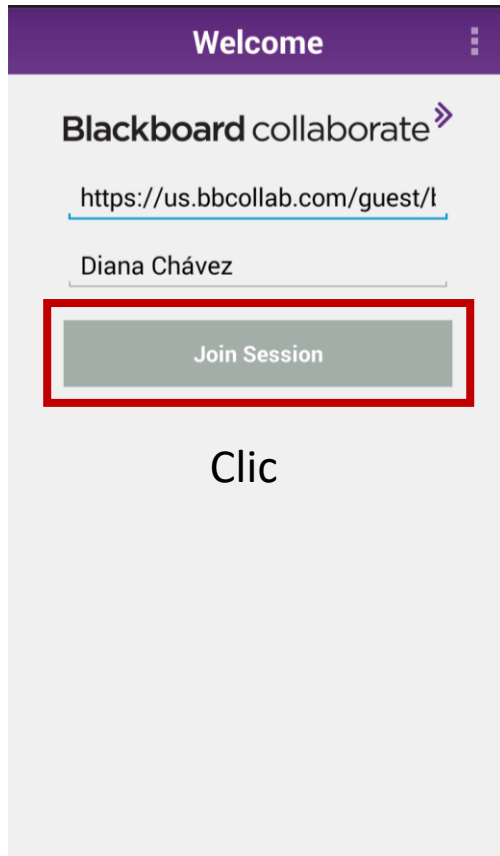
Esta app es compatible con todos tus dispositivos.

Agregar a la lista de deseos

Instalar



Acceso a Blackboard Collaborate mediante Blackboard student a estudiantes



Con la liga que comparta tu docente podrás ingresar esta la compartirá por anuncios en plataforma

¿Qué es Conexión UVM?



Conexión UVM es una **herramienta creada para mejorar la operación de servicios y un canal de comunicación** entre los **Estudiantes, Docentes y Tutores de Bachillerato** a través de un dispositivo móvil (celular).

En el app Conexión UVM te proporcionamos la **información** y los beneficios que tienes como estudiante en tus actividades **universitarias**.

Descubre las funcionalidades de Conexión UVM

<https://uvm.mx/conexionuvm-alumnos>

Haz
click
aquí



FINANZAS

Infórmate del estatus de tu estado de cuenta en el momento, revisa los periodos de pago, atrasos y/o cargos pendientes.



MENSAJES

Comunicate con tus compañeros de clase y tus maestros, desde donde estés.



CURSOS

Revisa toda la información relativa a los Cursos que estás tomando; desde tus asistencias, hasta tus calificaciones.



CREDENCIAL VIRTUAL

Ingresa al campus y a otros servicios usando tu celular.



NOTIFICACIONES

Entérate de todo lo que está pasando en tu campus y en UVM.



AVANCE CURRICULAR

Consulta el historial académico de todas las materias que has tomado a lo largo de tu carrera.



HORARIO

Revisa tu horario, tus salones y maestros.



UVM REWARDS

Descubre todas las promociones y beneficios que tienes, por ser miembro de la Comunidad UVM.

3.3. Artefactos Digitales

En la Unidad 3 cuentas con una lectura que deberás realizar para responder a la Actividad Automatizada 3.

- ✓ Conecta 13 (2017) Para el diseño de actividades y tareas de aprendizaje en Red. Artefactos Digitales. Haga clic para ver más opciones (Artículo en línea) Recuperado de: <http://conecta13.com/proyectos/artefactos-digitales-para-el-diseno-de-actividades-y-tareas-de-aprendizaje/>

Espacios de comunicación



Acompañamiento

- Mensajes plataforma
- Foro de dudas Blackboard
- Aulas Virtuales

Trabajo Individual/colaborativo

<https://onedrive.live.com>



<https://docs.google.com/document/u/0/>



Vídeo tutorial

Explicast México (2013, enero 29) *¿Qué es Google Docs y cómo utilizarlo?*
[Archivo de vídeo]. Recuperado de: <https://youtu.be/2O1BP1oH3iA>

Referencias y citado

Manual APA 2016

(Consulta rápida)



¿Cómo citar y referenciar libro con normas APA?

- Apellido autor, Iniciales nombre autor, (Año), *Título en cursiva*, Ciudad y país, Editorial.

¿Cómo citar y referenciar páginas web con normas APA?

- Apellido, A. A. (Fecha). Título de la página. Lugar de publicación: Casa publicadora. dirección de donde se extrajo el documento (URL).

¿Como referenciar artículos de revistas con normas APA?

- Apellido, A. A. (Fecha). Título del artículo. Nombre de la revista. Volumen (Número), pp-pp.

¿Cómo referenciar vídeo con normas APA?

- Autor, A. A. [Nombre de usuario]. (Año, mes día). Titulo del vídeo [Archivo de vídeo]. Recuperado de <http://xxxxx>

¿Cómo citar una imagen y figuras según las normas APA?

- Apellido, Inicial. (año). *Título del trabajo* [Tipo]. Recuperado de <http://www.www.www>.


¿Como referenciar un podcast con normas APA?

- Apellido, A. (Fecha). Título del podcast . Recuperado de <http://xxxx> el siguiente es un ejemplo de una referencia de un podcast: Van Nuys, D. (Productor). (19 de diciembre de 2007). Shrink rap radio ...

A modo de reflexión...

La educación es el arma más poderosa que puedes usar para cambiar el mundo

Nelson Mandela



**Material diseñado para uso exclusivo de la
Universidad del Valle de México**

“Por siempre responsable de lo que se ha cultivado”

Rectoría Online