







**Strategische Lärmkartierung
Saarland 2007**

**Lärmquelle:
Straßenverkehr in dB(A)**

Legende

	50-<55 dB(A)
	55-<60 dB(A)
	60-<65 dB(A)
	65-<70 dB(A)
	70-<75 dB(A)
	>75 dB(A)

Referenzkarte mit
Ausschnitt


Kartenausschnitt

Maßstab:

Notiz:

Datum:

Karte