

< Laboratoria >

Talento que transforma

Logo

El nuevo logotipo de Laboratorio parte de la idea de mantener y aprovechar uno de sus símbolos principales: los brackets.

La tipografía escogida es Hurme Geometric y busca darle más peso a la palabra Laboratorio. Sus formas redondeadas suman humanidad.

< Laboratorio >
Talento que transforma

Márgenes

Se debe utilizar la medida de los brackets para definir el margen mínimo que debe separar el logotipo de cualquier otro elemento de la diagramación, ya sea imagen y/o texto.



Construcción de
márgenes



Margen
de seguridad

Márgenes

En el caso en que el logo vaya cerca de párrafos de texto también se deben respetar los márgenes mínimos de seguridad.

Lorem ipsum dolor sit amet, consectetur adipiscing elit, sed do eiusmod tempor incididunt ut labore et dolore magna aliqua. Ut enim ad minim veniam, quis nostrud exercitation ullamco laboris nisi ut aliquip ex ea commodo consequat. Duis aute irure dolor in reprehenderit in voluptate velit esse cillum dolore eu fugiat nulla pariatur.

< **Laboratoria** >
Talento que transforma

Ejemplo
Texto cerca al logo

< **Laboratoria** >
Talento que transforma

Lorem ipsum dolor sit amet, consectetur adipiscing elit, sed do eiusmod tempor incididunt ut labore et dolore magna aliqua. Ut enim ad minim veniam, quis nostrud exercitation ullamco laboris nisi ut aliquip ex ea commodo consequat. Duis aute irure dolor in reprehenderit in voluptate velit esse cillum dolore eu fugiat nulla pariatur.

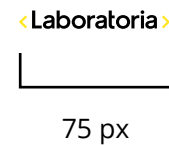
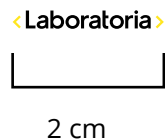
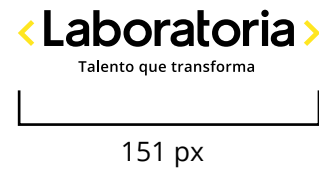
Ejemplo
Texto cerca al logo

Tamaño mínimo

Para mantener la legibilidad, el logo con bajada no debe reproducirse con un tamaño menor a: 4 cm en formatos impresos y 132 px en formatos digitales (*).

*Medidas proporcionales en base al ancho.

Para medidas inferiores a 3.5 cm se debe utilizar la versión del logo sin bajada cuyas medidas mínimas son 2 cm y 75 px en formatos digitales (*).



Logo Positivo y Negativo

El logo de Laboratorio puede ir en su versión a colores tanto sobre fondo blanco como en fondo negro.



Colores logo

El logo de Laboratorio debe ir en su versión de una sola tinta cuando se coloca sobre fondo de color y solo de acuerdo a las siguientes cuatro aplicaciones :

1. Negro sobre amarillo
2. Negro sobre fucsia

3. Negro sobre verde
4. Blanco sobre negro

En ningún caso debe utilizarse el logo con tintas de otro color ni tampoco sobre fondos planos de otros colores diferentes a los mencionados.



Usos indebidos

La identidad visual de Laboratoria no deberá ser modificada en ningún caso, para evitar que se destruya la estructura sobre la cual está basada. Por tanto, la aplicación de las normativas que se establecen en cuanto al uso de la marca deberá ser muy cuidadosa.

A modo de guía, aquí se presentan algunas aplicaciones incorrectas que deberán evitarse a fin de proteger la integridad de la marca.

1



2



3



4



5



6




7



8



9



1. Sin fondo, con contornos.
2. Colores en degradados.
3. Sombras.
4. Alineación hacia un lado.
5. Escala desproporcional.
6. Contenedores o pastillas.
7. Cursivas.
8. Alteración de proporciones.
9. Inclinación.

Usos indebidos

10



11



12



13



14



15



16



17



18



- 10. Usar colores no permitidos.
- 11. Invadir el área de seguridad.
- 12. Posición diagonal o similares.
- 13. Alterar el color de la marca.
- 14. Alterar comportamiento de color.
- 15. Alterar comportamiento de color.
- 16. Alterar orientación de los brackets.
- 17. Relieves o similares.
- 18. Mezclar elementos.

Usos indebidos

19

~~<<Laboratoria>>~~
Talento que transforma

20

~~^Laboratoriav~~
Talento que transforma

21

~~< >~~
~~Laboratoria~~
Talento que transforma

22

~~<Laboratoria>~~
Talento que transforma

23

~~<Laboratoria>~~
Talento que transforma

23

~~<Laboratoria>~~
Talento que transforma

- 19. Alterar el símbolo.
- 20. Alterar el símbolo.
- 21. Alterar distribución.
- 22. Alterar comportamiento de color.
- 23. Alterar comportamiento de color.