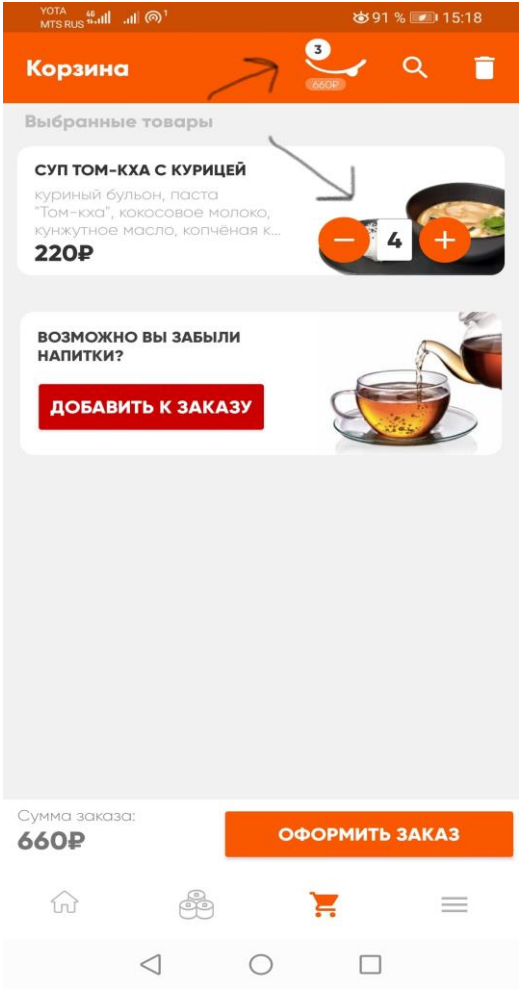
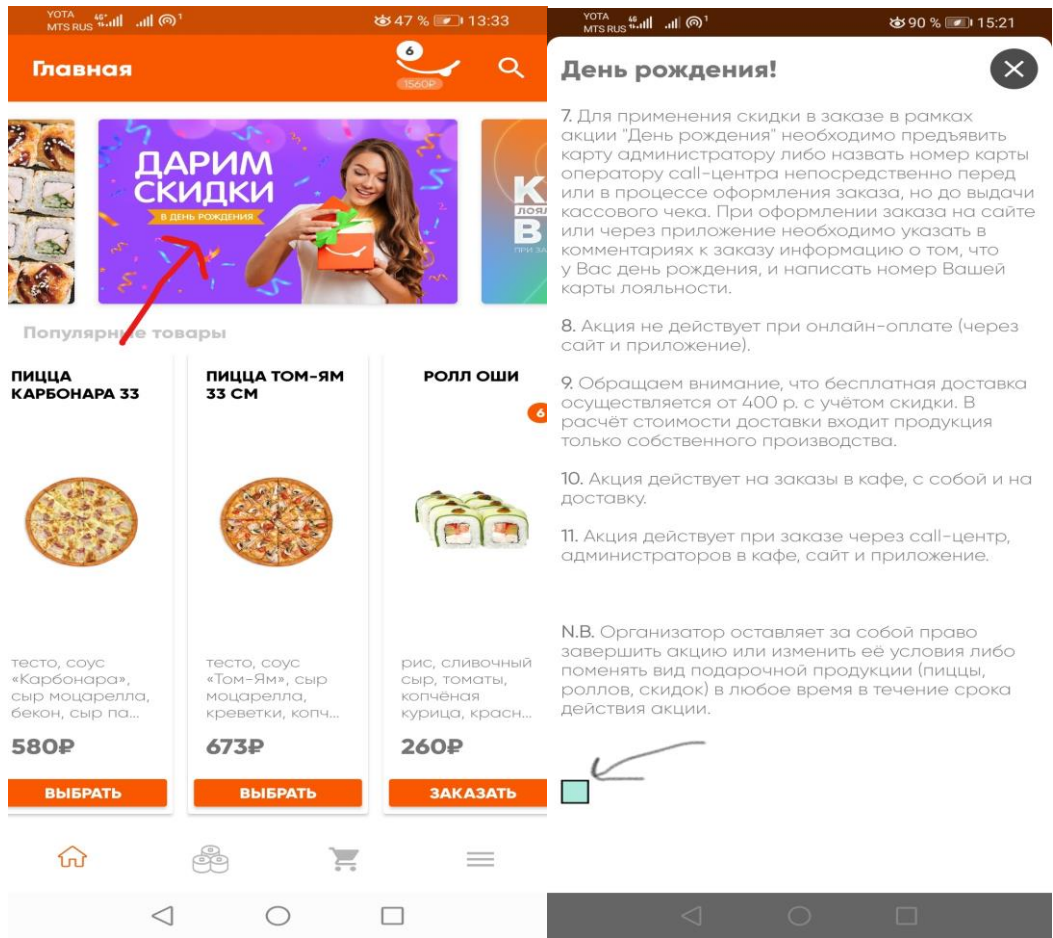
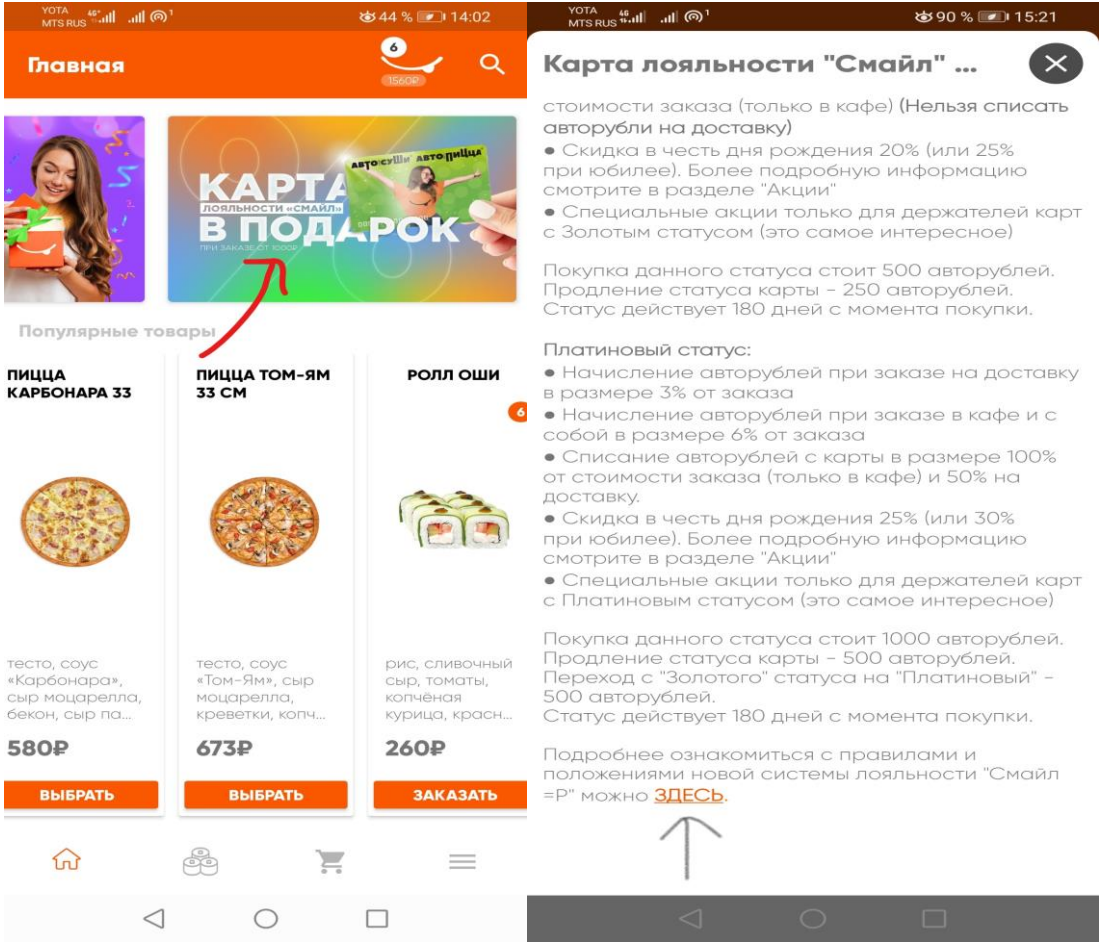
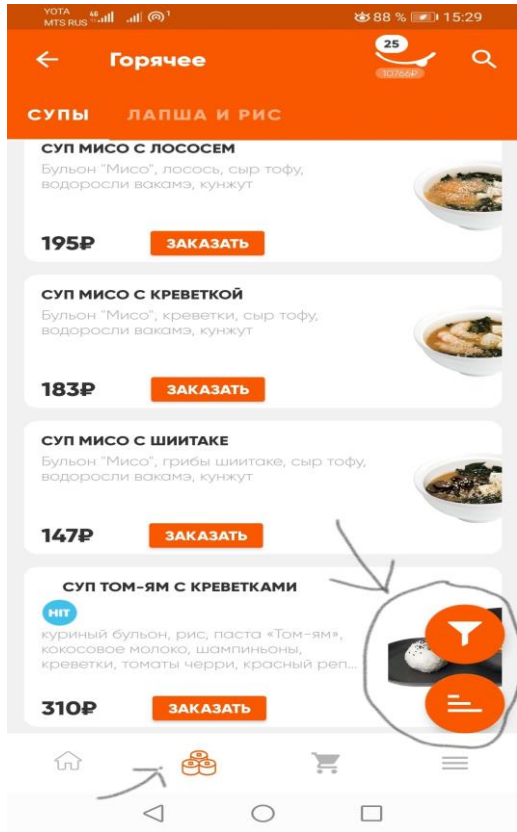


Описание: При уменьшении количества товаров в корзине, количество товаров в значке мини-корзина на 1 шт меньше	
Шаги	<div>1 Запустить приложение “Автосуши”</div> <div>2 Добавить в корзину 1 товар в количестве 4 шт</div> <div>3 Перейти в корзину нажав на значок мини-корзины</div> <div>4 Уменьшить количество до 3 шт</div>
Ожидаемый результат	Количество товаров в корзине и в значке мини-корзины одинаковое
Фактический результат	При уменьшении количества товаров в корзине, количество товаров в значке мини-корзины на 1 шт меньше
Приоритет	High
Окружение	Honor 9X, модель STK-LX1, версия Android 10
Скриншот	<div></div> <p>P.S При переходе в любой раздел или переходе смартфона в спящий режим, количество товаров в корзине и в значке мини-корзины становится одинаковое</p>

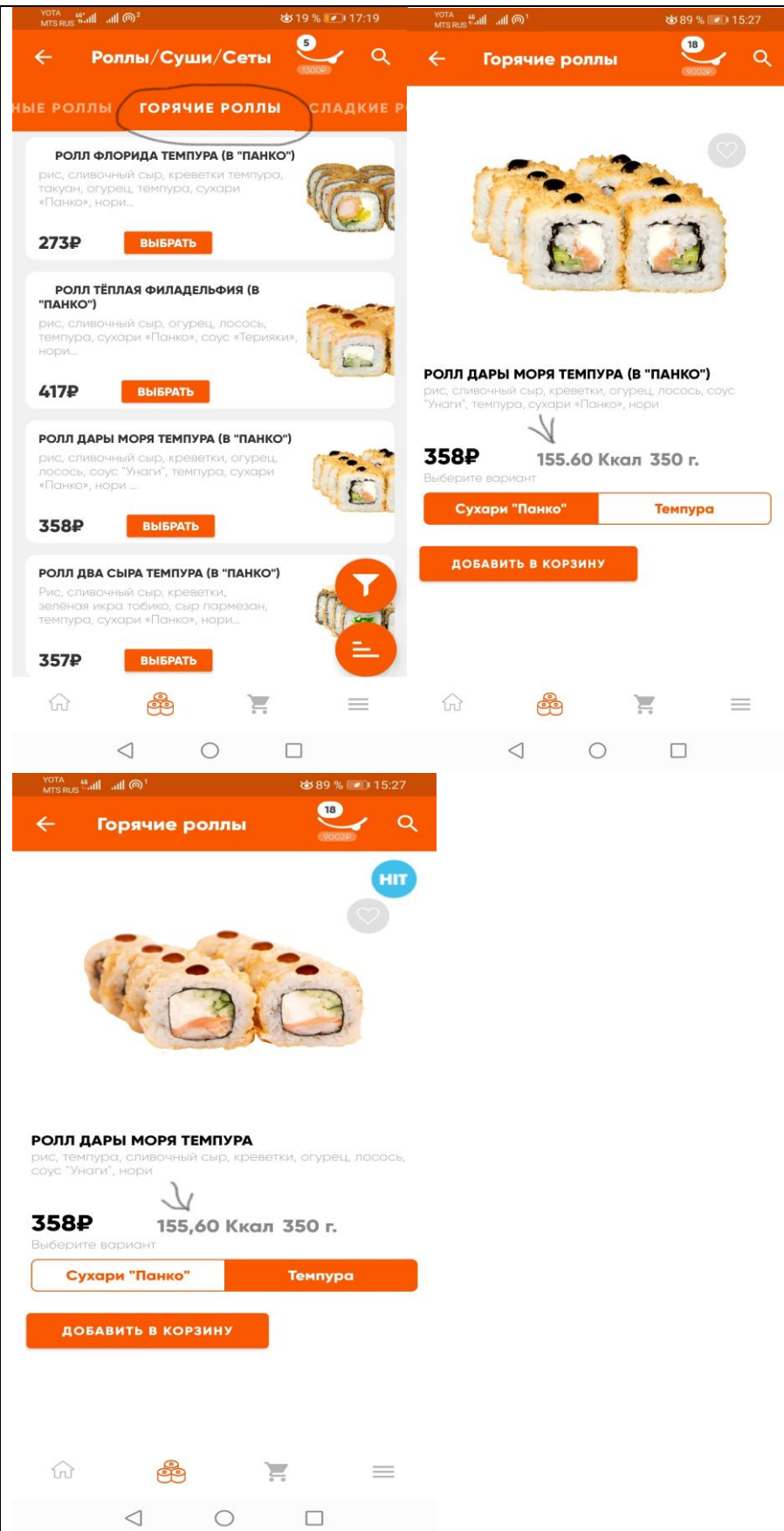
Описание: В разделе “Главная”, в тексте описания скидки присутствуют неуместные графические элементы	
Шаги	<p>1 Запустить приложение “Автосуши”</p> <p>2 Открыть раздел “Главная”</p> <p>3 Клик по акции “Дарим скидки” в шапке приложения</p>
Ожидаемый результат	В тексте описания скидки отсутствуют неуместные графические элементы
Фактический результат	В тексте описания скидки присутствуют неуместные графические элементы в виде двух голубых квадратов
Приоритет	Low
Окружение	Honor 9X, модель STK-LX1, версия Android 10
Скриншот	 <p>7. Для применения скидки в заказе в рамках акции "День рождения" необходимо предъявить карту администратору либо назвать номер карты оператору call-центра непосредственно перед или в процессе оформления заказа, но до выдачи кассового чека. При оформлении заказа на сайте или через приложение необходимо указать в комментариях к заказу информацию о том, что у Вас день рождения, и написать номер Вашей карты лояльности.</p> <p>8. Акция не действует при онлайн-оплате (через сайт и приложение).</p> <p>9. Обращаем внимание, что бесплатная доставка осуществляется от 400 р. с учётом скидки. В расчёт стоимости доставки входит продукция только собственного производства.</p> <p>10. Акция действует на заказы в кафе, с собой и на доставку.</p> <p>11. Акция действует при заказе через call-центр, администраторов в кафе, сайт и приложение.</p> <p>N.B. Организатор оставляет за собой право завершить акцию или изменить её условия либо поменять вид подарочной продукции (пиццы, роллов, скидок) в любое время в течение срока действия акции.</p>

	<p>Описание: В разделе “Главная”, в акциях, отсутствует гиперссылка для ознакомления с правилами и положениями новой системы лояльности “Смайл=Р”</p>
Шаги	<ol style="list-style-type: none"> 1 Запустить приложение “Автосуши” 2 Открыть раздел “Главная” 3 Клик по акции “Карта лояльности “Смайл” в подарок” в шапке приложения 4 Скролл до низа и нажать на слово “ЗДЕСЬ”
Ожидаемый результат	<p>Переход на страницу для ознакомления Правил и положений новой системы лояльности “Смайл=Р”</p>
Фактический результат	<p>Не кликабельно слово “ЗДЕСЬ” для перехода к чтению правил и положений новой системы лояльности “Смайл=Р”</p>
Приоритет	<p>Medium</p>
Окружение	<p>Honor 9X, модель STK-LX1, версия Android 10</p>
Скриншот	 <p>The left screenshot shows the 'Главная' (Main) screen of the 'Автосуши' app. At the top, there is a banner for 'КАРТА ЛОЯЛЬНОСТИ «СМАЙЛ» В ПОДАРОК' (Loyalty Card 'Smayl' as a gift). Below the banner, there are three product cards: 'ПИЦЦА КАРБОНАРА 33', 'ПИЦЦА ТОМ-ЯМ 33 CM', and 'РОЛЛ ОШИ'. At the bottom of the screen, there is a navigation bar with icons for home, cart, and menu. A red arrow points to the word 'ЗДЕСЬ' (Here) at the bottom of the screen.</p> <p>The right screenshot shows the 'Карта лояльности «Смайл»' (Smayl Loyalty Card) screen. It contains text about the card's benefits, including a 20% discount on orders over 500 rubles and a 25% discount on orders over 1000 rubles. It also mentions that the card is valid for 180 days. At the bottom of the screen, there is a red arrow pointing to the word 'ЗДЕСЬ' (Here) at the bottom of the screen.</p>

Описание: При выборе товара из раздела меню, знак фильтров и сортировка перекрывает изображения карточки товара	
Шаги	<p>1 Запустить приложение "Автосуши"</p> <p>2 Перейти в раздел "меню"</p> <p>3 Открыть категорию "Горячее"</p> <p>4 Скролл до низа товаров</p>
Ожидаемый результат	Знак фильтров и сортировка не перекрывает изображения
Фактический результат	Знак фильтров и сортировка перекрывает изображения
Приоритет	Low
Окружение	Honor 9X, модель STK-LX1, версия Android 10
Скриншот	

Описание: В карточке товара, для отображения нецелых числе в “Ккал” используются разные знаки препинания, точка и запятая	
Шаги	1 Запустить приложение “Автосуши” 2 Перейти в раздел “Меню” 3 Открыть “Роллы/Суши/Сеты” 4 Перейти в “Горячие роллы” 5 Открыть карточку товара ролл дыры моря темпура (в “панко”) 6 Переключиться между Сухари “Панко” и Темпура
Ожидаемый результат	В карточке товара, в “Ккал” используется единый знак для нецелых чисел
Фактический результат	В карточке товара, для отображения нецелых числе в “Ккал” используются разные знаки, точка и запятая
Приоритет	Low
Окружение	Honor 9X, модель STK-LX1, версия Android 10

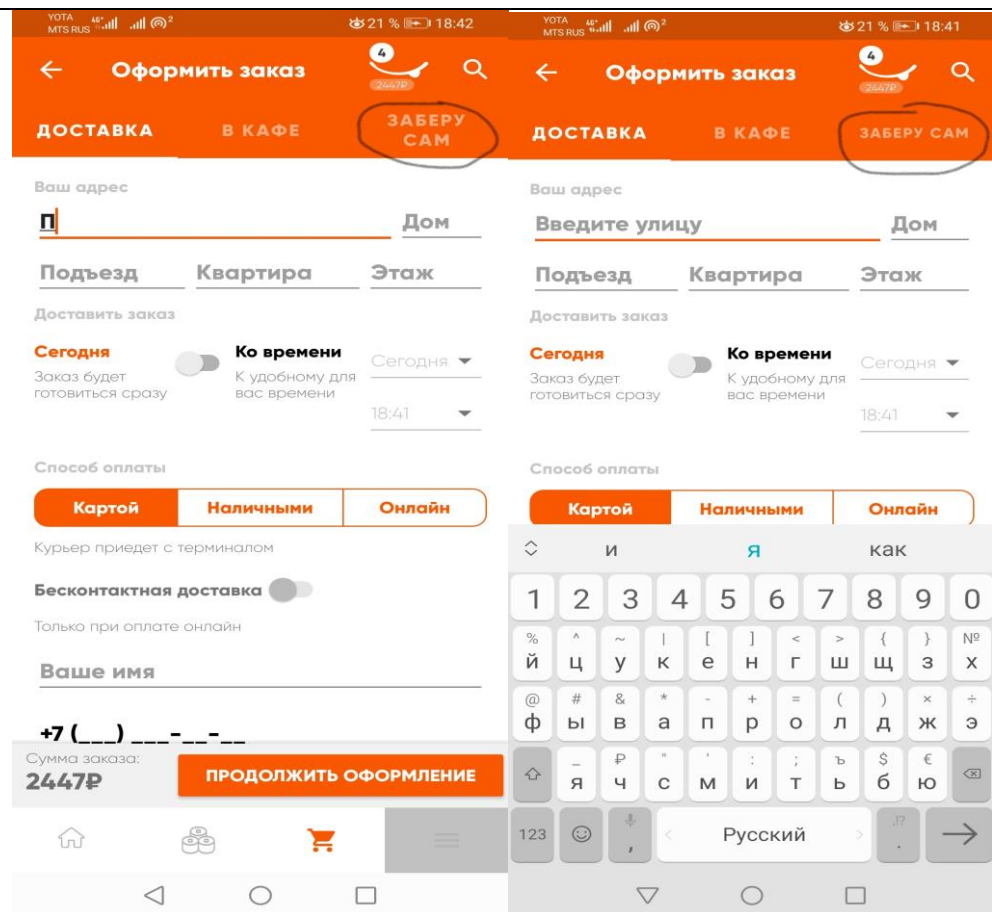
Скриншот

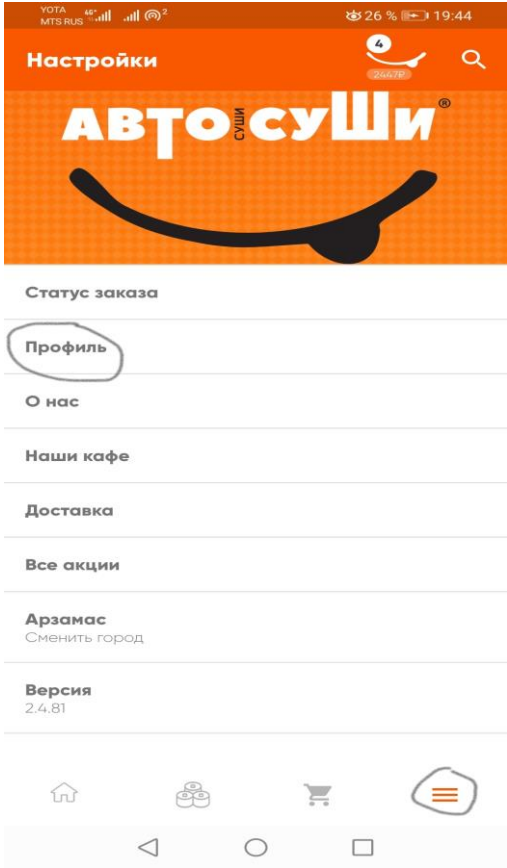


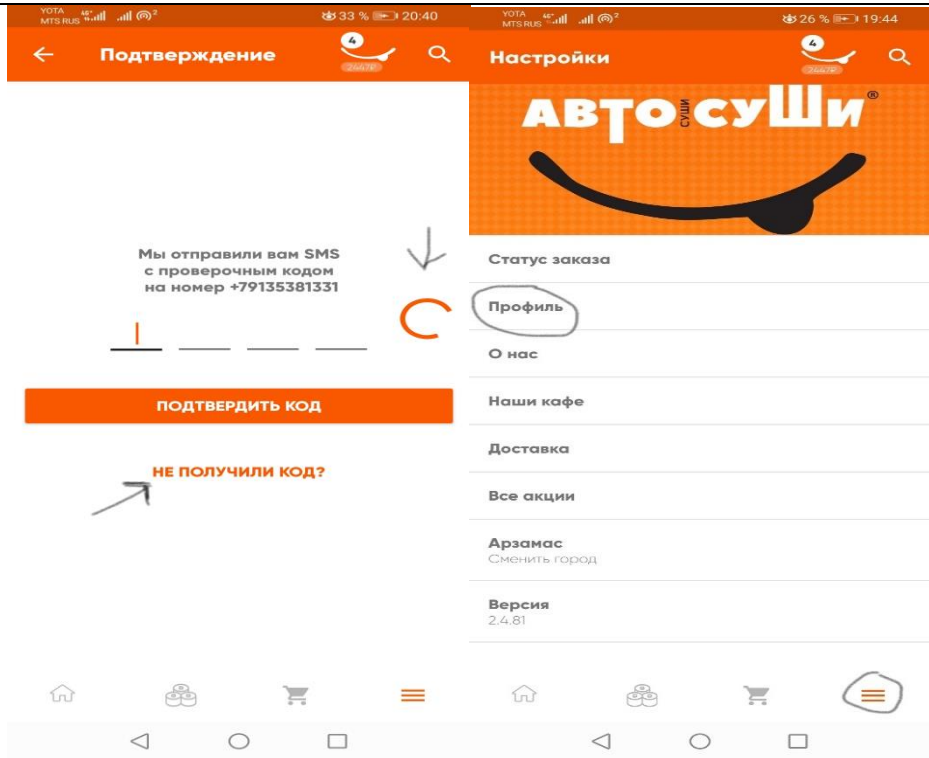
Описание: В карточке товара, между описанием и характеристиками большой интервал	
Шаги	<p>1 Запустить приложение "Автосуши"</p> <p>2 Открыть раздел "Меню"</p> <p>3 Открыть категорию "Горячее"</p> <p>4 Перейти в "Лапша и рис"</p> <p>5 Клик по товару Паста карбонара</p>
Ожидаемый результат	Между описанием и характеристиками товара небольшой интервал
Фактический результат	Между описанием и характеристиками товара большой интервал
Приоритет	Medium
Окружение	Honor 9X, модель STK-LX1, версия Android 10
Скриншот	<p>The screenshots illustrate the issue described in the task. The left image shows a list of pasta dishes. The first item, 'ПАСТА КАРБОНАРА', is highlighted with an orange circle. The right image shows the detailed view of this dish. A large, empty rectangular box is drawn between the description and the nutritional information, indicating a large gap.</p>

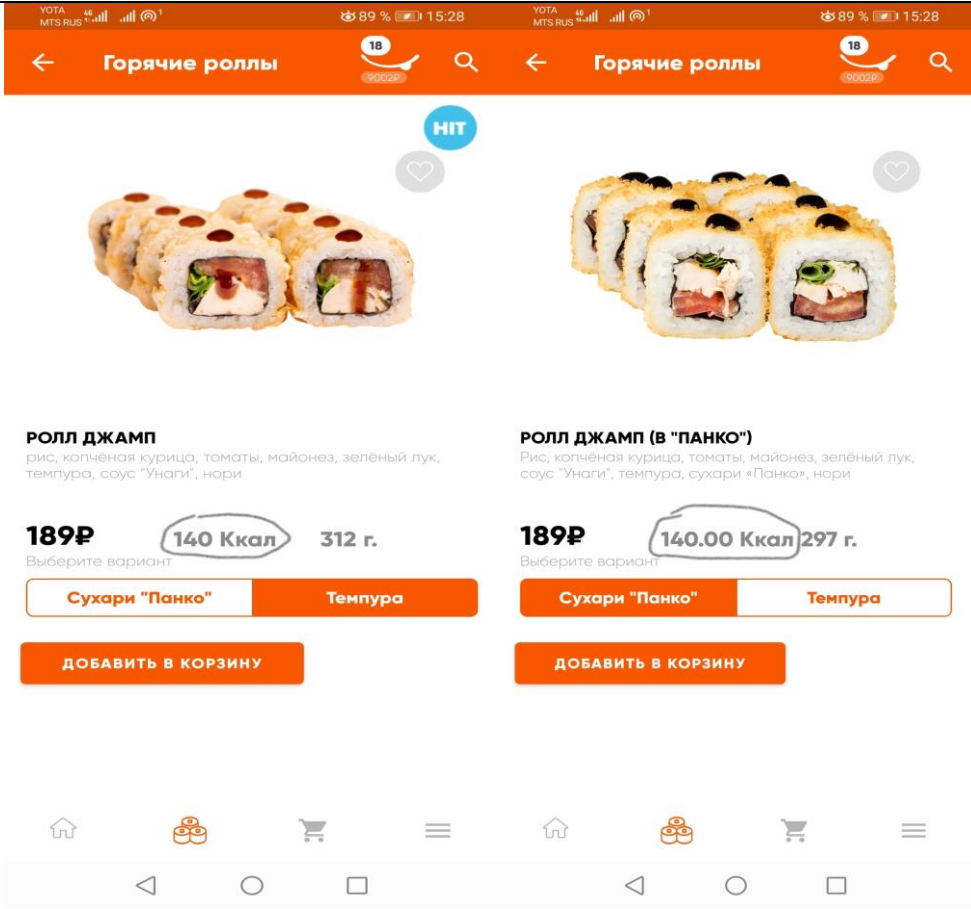
Описание: Отсутствует поле для ввода адреса в разделе "Доставка"	
Шаги	<p>1 Запустить приложение "Автосуши"</p> <p>2 Открыть раздел "Настройки"</p> <p>3 Перейти в "Доставку"</p> <p>4 Скролл до низа</p>
Ожидаемый результат	Присутствует поле для ввода адреса в адресную строку
Фактический результат	Отсутствует поле для ввода адреса
Приоритет	Medium
Окружение	Honor 9X, модель STK-LX1, версия Android 10
Скриншот	 <p>продукте вам необходимо сохранить чек и блюда, вызвавшие подозрения. Претензию необходимо направить на адрес zhaloba@avtosushi.ru. Вам ответят в течение суток;</p> <p>7. Если по каким-то причинам Ваш заказ не был доставлен в первый раз (не работал домофон либо Вас не оказалось на месте и т.п), то стоимость повторной доставки будет составлять 120Р;</p> <p>8. Доставка маленьких роллов, гунканов и суши может осуществляться по несколько порций в одном ланч-боксе. Все процедуры разбирательства непростые для нас, и для того, чтобы мы как можно оперативнее и объективнее отреагировали на Ваши пожелания/жалобы/претензии, просим Вас отнестись с пониманием к нашим требованиям.</p> <p>Желаем Вам приятного аппетита!</p> <p>УЗНАЙТЕ СТОИМОСТЬ И ВРЕМЯ ДОСТАВКИ</p> <p>ВВЕДИТЕ ВАШ АДРЕС В СТРОКУ</p>


Описание: При вводе текста в поле “введите улицу” в доставке во время оформления заказа, текст раздела “Заберу сам” меняет свое положение	
Шаги	<p>1 Запустить приложение “Автосуши”</p> <p>2 Добавить любой товар в корзину</p> <p>3 Перейти в корзину, нажав на значок мини корзины</p> <p>4 Нажать на “Оформить заказ”</p> <p>5 В поле “Введите улицу” – ввести букву П</p>
Ожидаемый результат	При вводе текста в поле “введите улицу” текст раздела “Заберу сам” не меняет свое положение
Фактический результат	При вводе текста в поле “введите улицу” текст раздела “Заберу сам” не меняет свое положение
Приоритет	Medium
Окружение	Honor 9X, модель STK-LX1, версия Android 10
Скриншот	



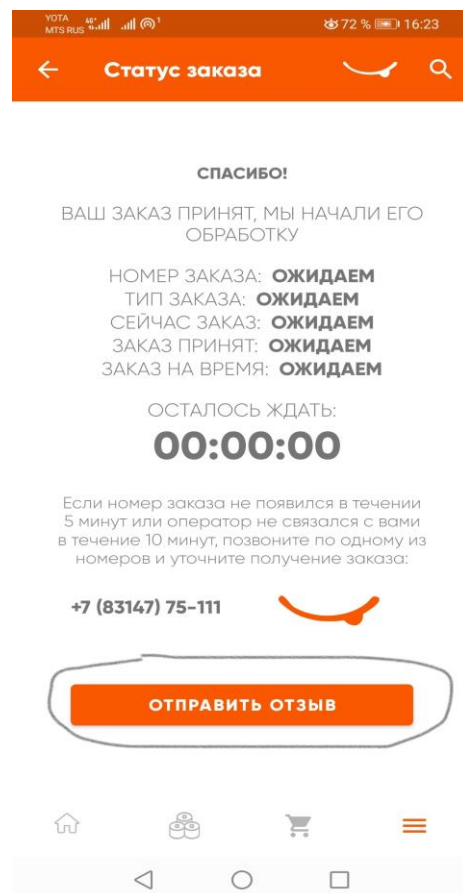
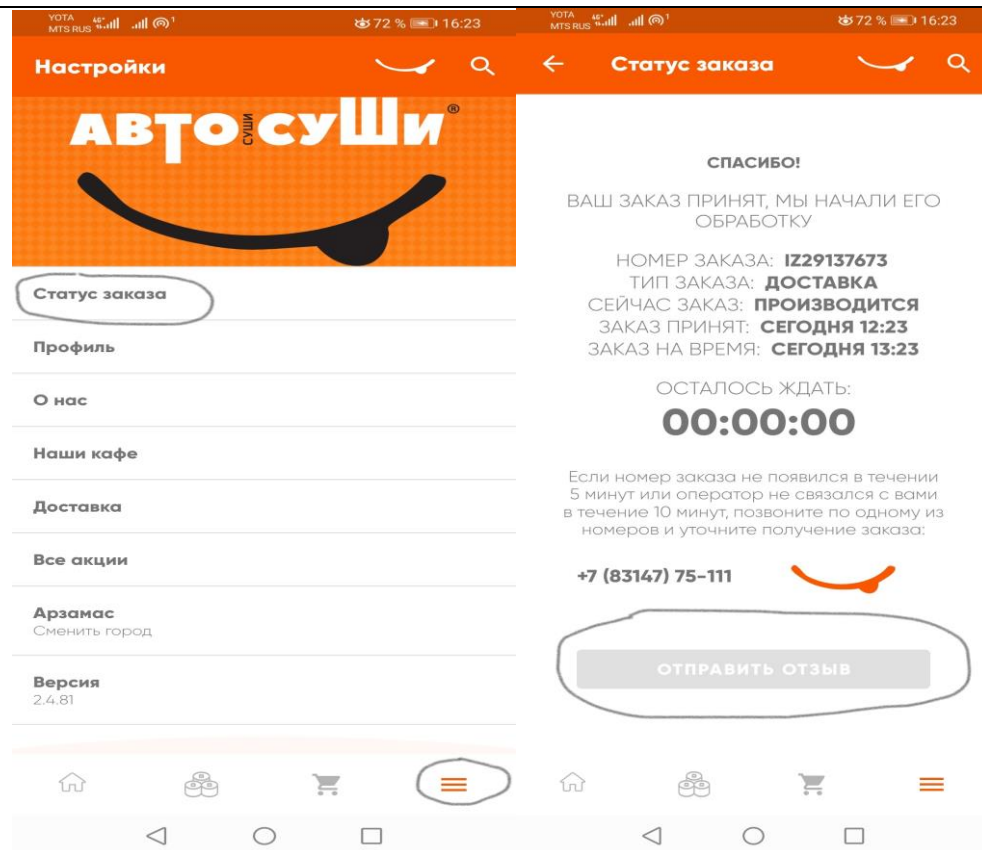
Описание: На телефон не приходит код для подтверждения регистрации	
Шаги	<p>1 Запустить приложение "Автосуши"</p> <p>2 Перейти в настройки</p> <p>3 Открыть профиль</p> <p>4 Нажать на кнопку Регистрация</p> <p>5 В поле имя ввести – Олег</p> <p>6 В поле номер ввести действующий номер</p> <p>7 Нажать на кнопку "Отправить код"</p>
Ожидаемый результат	Код приходит на телефон для подтверждения регистрации
Фактический результат	Код не приходит на телефон для подтверждения регистрации
Приоритет	High
Окружение	Honor 9X, модель STK-LX1, версия Android 10
Скриншот	


Описание: При клике на “не получили код?” во врем регистрации, система не предлагает другие варианты получения кода	
Шаги	<p>1 Запустить приложение “Автосуши”</p> <p>2 Перейти в настройки</p> <p>3 Открыть профиль</p> <p>4 Нажат на кнопку Регистрация</p> <p>5 В поле имя ввести – Олег</p> <p>6 В поле номер ввести действующий номер</p> <p>7 Нажать на кнопку “Отправить код”</p> <p>8 Дождаться истечения времени</p> <p>9 Нажать на “не получили код? ”</p>
Ожидаемый результат	При нажатии на “не получили код? ”, система предлагает повторную отправку кода или другие варианты получения кода
Фактический результат	При нажатии на “не получили код? ” справа появляется значок быстрой загрузки, после чего сразу же исчезает и ничего не происходит
Приоритет	High
Окружение	Honor 9X, модель STK-LX1, версия Android 10
Скриншот	

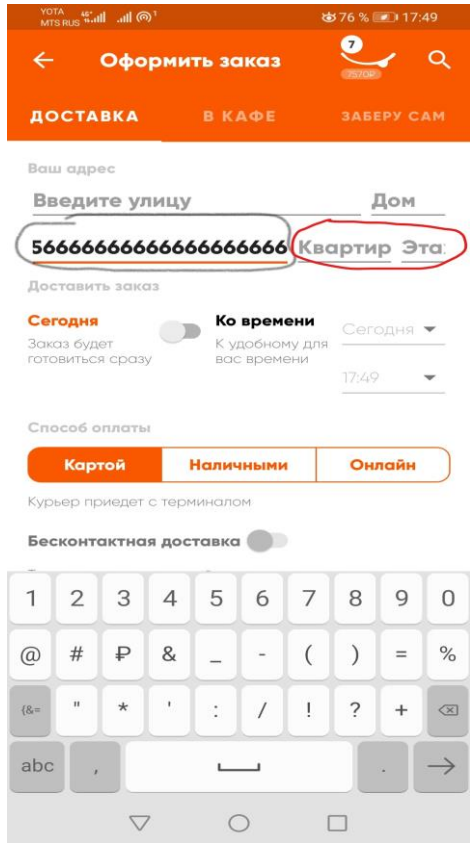
Описание: При обозначении Калорий используются два варианта написания	
Шаги	<p>1 Запустить приложение "Автосуши"</p> <p>2 Открыть меню</p> <p>3 Перейти в "РОЛЛЫ/СУШИ/СЕТЫ"</p> <p>4 Перейти в раздел "горячие роллы"</p> <p>5 Открыть карточку товара Ролл джамп (в "панко")</p> <p>6 Переключится между Сухари "Панко" и Темпура</p>
Ожидаемый результат	При обозначении Калорий используется одинаковый вариант написания
Фактический результат	При обозначении Калорий используется два вариант написания
Приоритет	Low
Окружение	Honor 9X, модель STK-LX1, версия Android 10
Скриншот	

Описание: Обрезается нижняя часть текста в разделе “все акции”	
Шаги	<ol style="list-style-type: none"> 1 Запустить приложение “Автосуши” 2 Перейти в настройки 3 Открыть “все акции” 4 Скролл до акции “Карта лояльности “Смайл” в подарок!”
Ожидаемый результат	Нижняя часть текста “Как получить скидку по карте лояльности” не обрезана
Фактический результат	Нижняя часть текста “Как получить скидку по карте лояльности” обрезана
Приоритет	Low
Окружение	Honor 9X, модель STK-LX1, версия Android 10
Скриншот	

Описание: Можно оставить отзыв еще до того как доставлен заказ	
Шаги	<p>1 Запустить приложение "Автосуши"</p> <p>2 Добавить в корзину два любых товара</p> <p>3 Перейти в корзину нажав на значок мини-корзины</p> <p>4 Нажать "Оформить заказ"</p> <p>5 В поле "Введите улицу" – ввести валидные данные</p> <p>6 В поле "Подъезд" – ввести валидные данные</p> <p>7 В поле "Квартира" – ввести валидные данные</p> <p>8 В поле "Этаж" – ввести валидные данные</p> <p>9 В поле "Дом" – ввести валидные данные</p> <p>10 Выбрать способ оплаты "Наличными"</p> <p>11 В поле "Ваше имя" – ввести валидные данные</p> <p>12 Ввести валидный номер телефона</p> <p>13 Нажать на "Продолжить оформление"</p> <p>14 Нажать на "Оформить заказ"</p> <p>15 Перейти в настройках в "статус заказа" и быстро нажать на кнопку "отправить отзыв" до того, как она исчезнет</p> <p>16 Отправить отзыв</p>
Ожидаемый результат	Кнопка "отправить отзыв" неактивна, когда заходишь в статус заказа
Фактический результат	Кнопка "отправить отзыв" активна секунду, когда заходишь в статус заказа
Приоритет	Medium
Окружение	Honor 9X, модель STK-LX1, версия Android 10



Описание: Сообщение об отсутствии интернета появляется на английском языке	
Шаги	<div>1 Запустить приложение "Автосуши"</div> <div>2 Отключить интернет</div> <div>3 Перейти в настройках в "все акции"</div>
Ожидаемый результат	Сообщение об отсутствии интернета показывается на русском языке
Фактический результат	Сообщение об отсутствии интернета показывается на английском языке
Приоритет	Medium
Окружение	Honor 9X, модель STK-LX1, версия Android 10
Скриншот	

Описание: Отсутствует валидация на количество введенных символов в поле “Подъезд” при оформлении заказа, из-за чего едет верстка полей “Квартира” и “Этаж”	
Шаги	<p>1 Запустить приложение “Автосуши”</p> <p>2 Добавить два любых товара в корзину</p> <p>3 Перейти в корзину нажав на значок мини-корзины</p> <p>4 Нажать на “оформить заказ”</p> <p>5 В поле “Подъезд” – ввести много цифр, до тех пока верстка полей “квартира” и “этаж” не начнет смещаться в право</p>
Ожидаемый результат	В поле “Подъезд” присутствует валидация на количество введенных символов
Фактический результат	В поле “Подъезд” отсутствует валидация на количество введенных символов
Приоритет	Medium
Окружение	Honor 9X, модель STK-LX1, версия Android 10
Скриншот	

Описание: Отсутствует валидация на количество введенных символов в поле “Этаж” при оформлении заказа, из-за чего едет верстка полей “Подъезд” и “Квартира”	
Шаги	<p>1 Запустить приложение “Автосуши”</p> <p>2 Добавить два любых товара в корзину</p> <p>3 Перейти в корзину нажав на значок мини-корзины</p> <p>4 Нажать на “оформить заказ”</p> <p>5 В поле “Этаж” – ввести много цифр, до тех пока верстка поля “Квартира” не начнет заезжать на поле “Подъезд”</p>
Ожидаемый результат	В поле “Этаж” присутствует валидация на количество введенных символов
Фактический результат	В поле “Этаж” отсутствует валидация на количество введенных символов
Приоритет	Medium
Окружение	Honor 9X, модель STK-LX1, версия Android 10
Скриншот	