

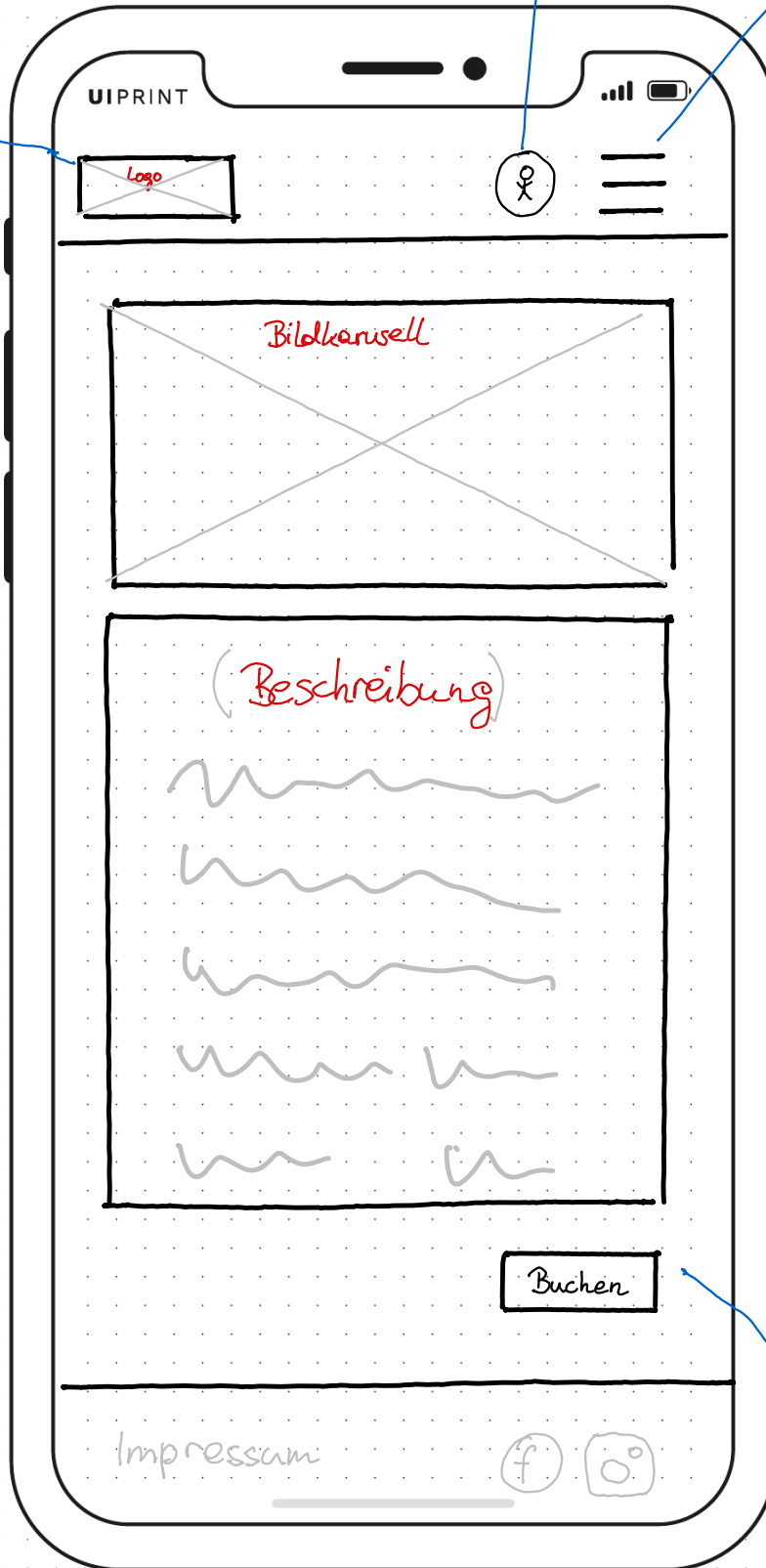
# Landing Page

U1

zum Login,  
wenn schon angemeldet  
→ Buchungshistory

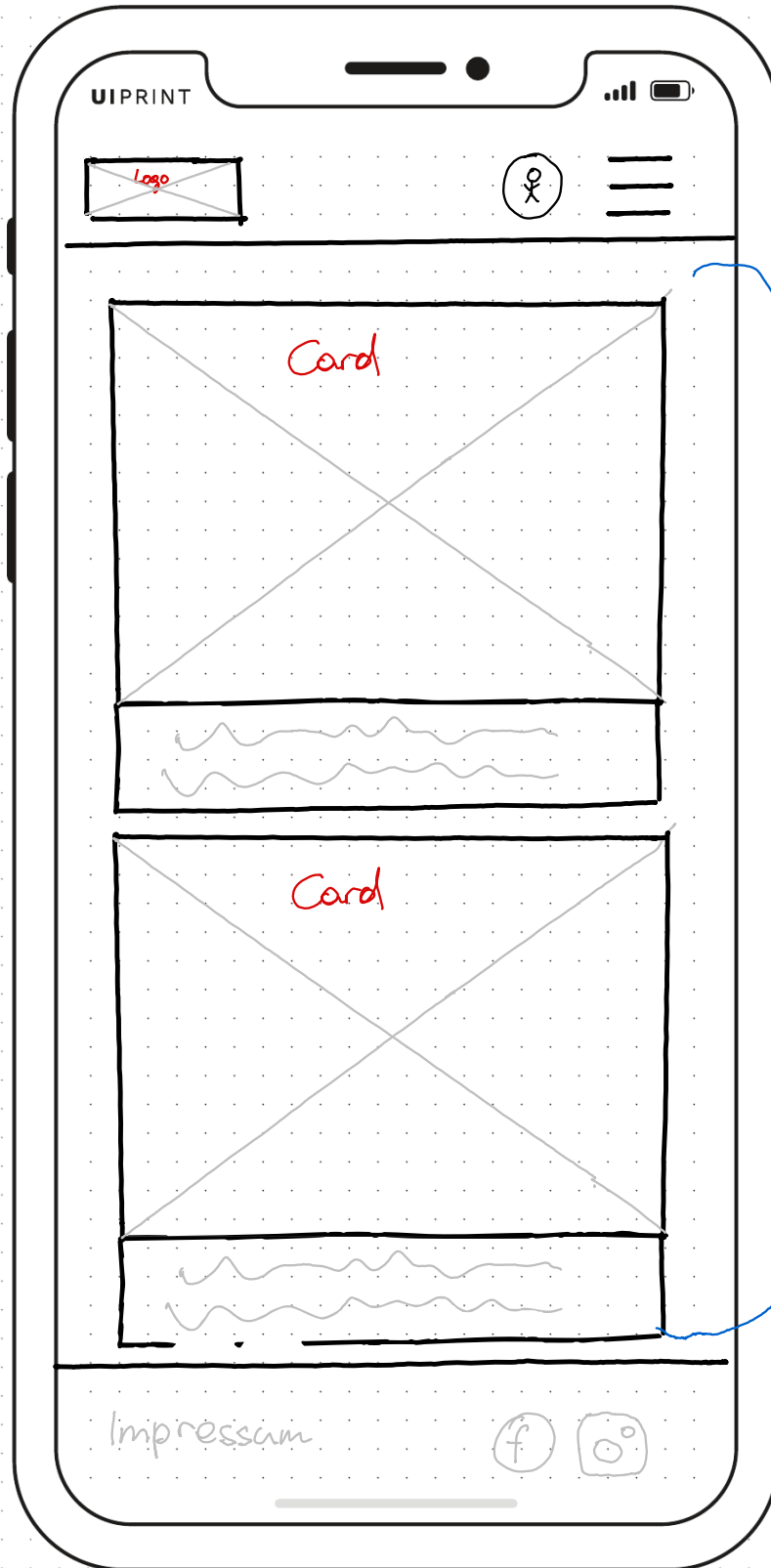
klick  
→ Home

Menü



zur Ansicht  
"Verfügbarkeit prüfen"

# Landing Page (2) U1

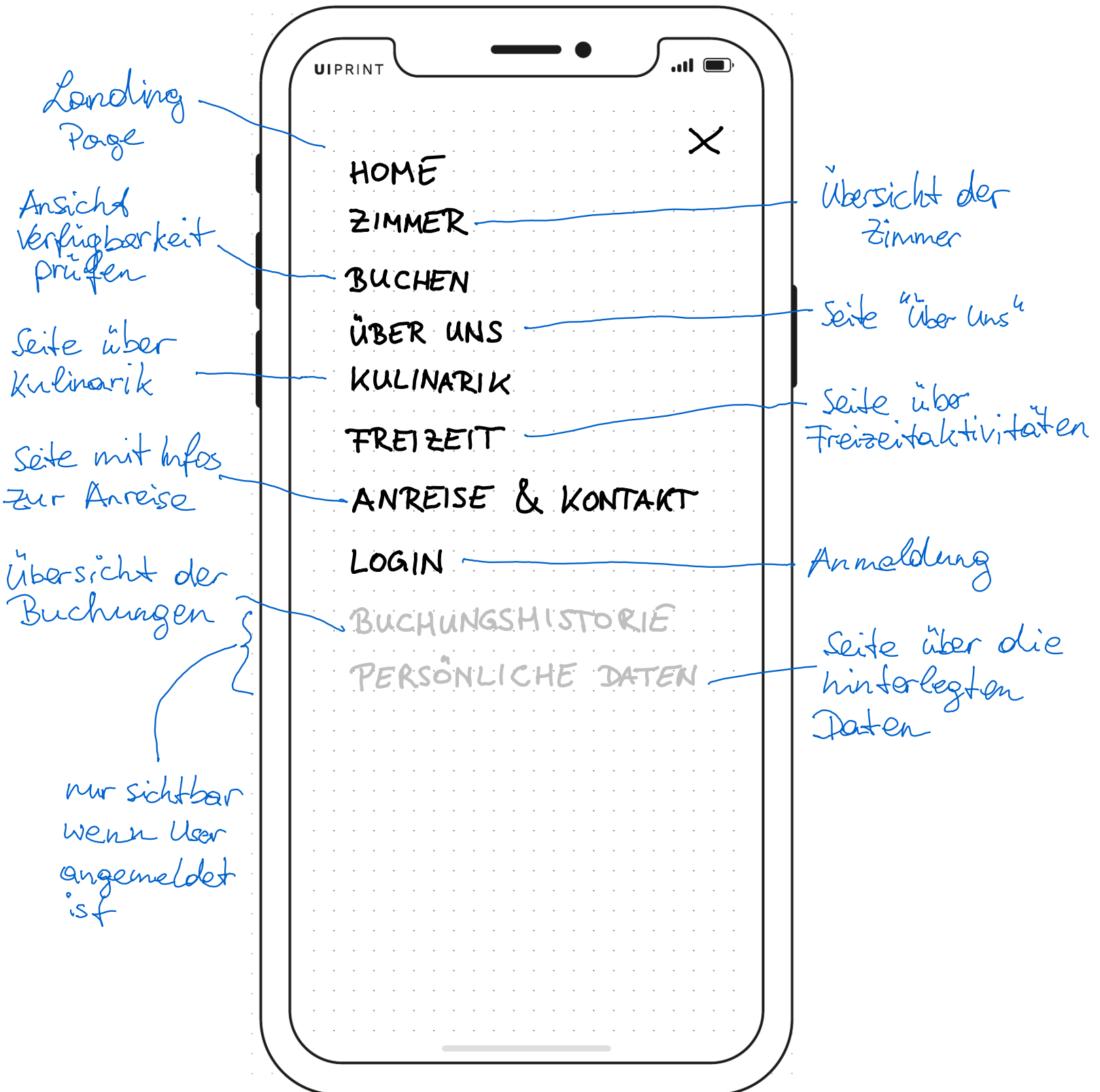


für jedes  
Zimmer  
eine  
Card

Bei Klick  
auf Card  
→ Zimmer  
Details

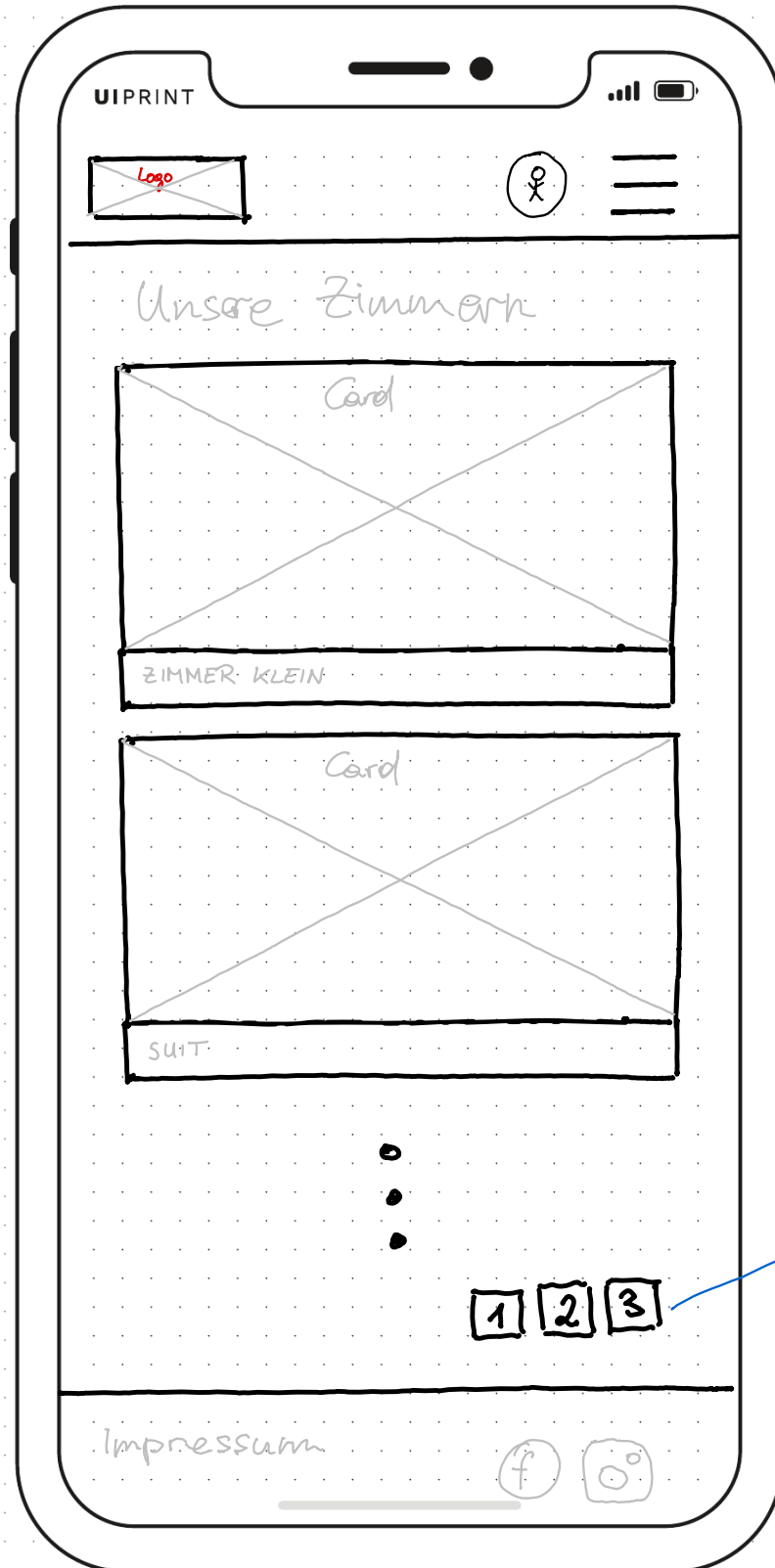
} Footer  
↓  
am Ende  
jeder Seite

# Menü

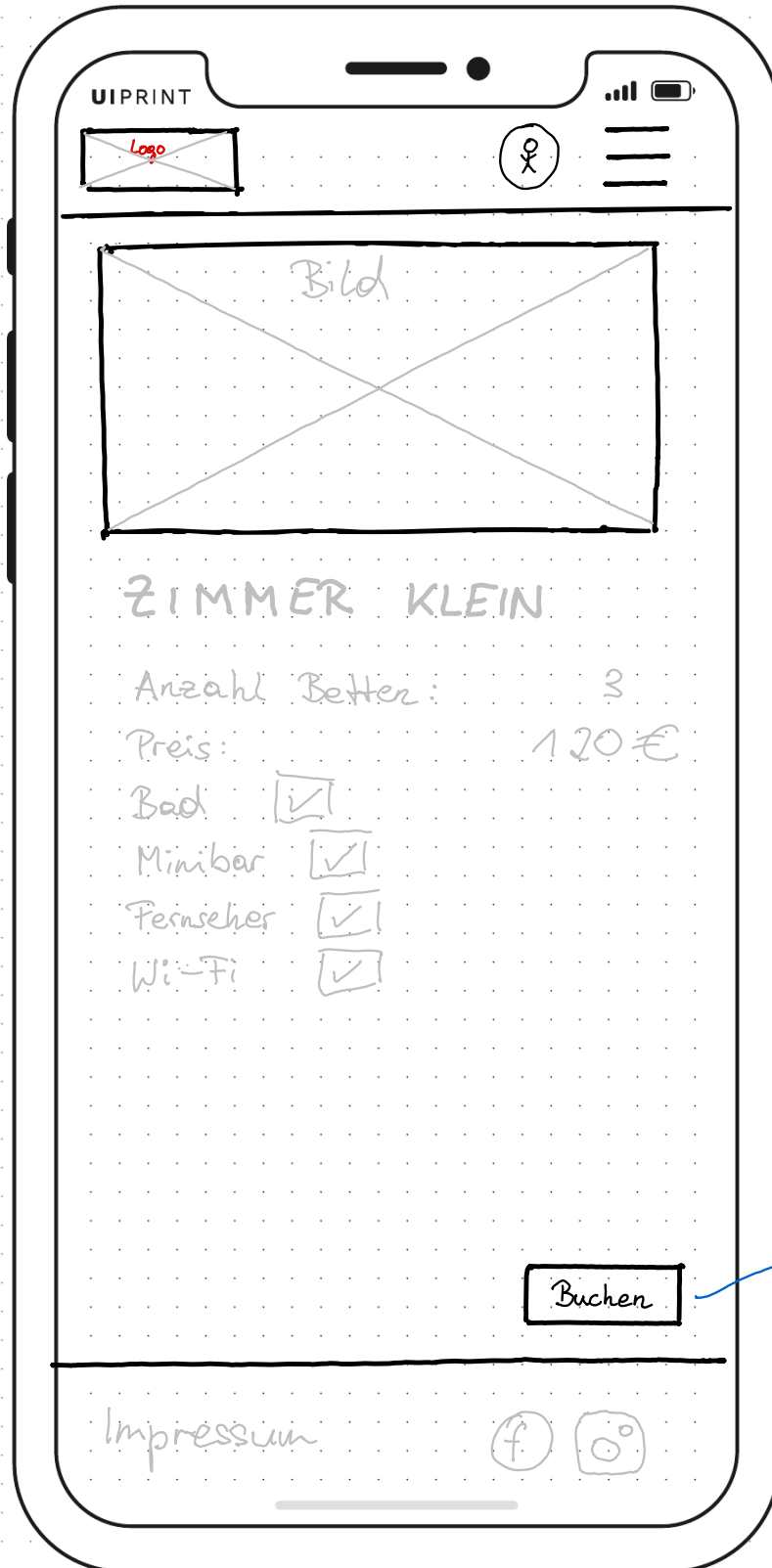


# Zimmerübersicht

u2



# Zimmer Detail



Details  
zu dem  
Zimmer

Ansicht  
Verfügbarkeit  
prüfen

# Verfügbarkeit prüfen

U3

Stepper

UIPRINT

Logo

1 Verfügbarkeit prüfen

Datum der Anreise

24.01.2024

Datum der Anreise

05.02.2024

Anzahl der Personen

3

Verfügbare Zimmern anzeigen

2 Zimmer auswählen

3 Kontakt Daten

4 Buchung abschließen

Impressum

f

o

Datepicker

Number

zum nächsten Schritt

# Zimmer auswählen

U4

The image shows a hand-drawn mobile app interface for room selection. At the top, the status bar displays 'UIPRINT', signal strength, and battery level. Below the status bar is a header area with a 'Logo' placeholder, a user profile icon, and a hamburger menu icon. The main content area is divided into four steps, indicated by a vertical line with numbered circles: 1. Verfügbarkeit prüfen, 2. Zimmer auswählen, 3. Kontaktdaten, and 4. Buchung abschließen. Step 2 is the current step and contains the following information: 'gewählter Zeitraum: 24.01.2024 - 05.02.2024', 'Personen: 3', and three radio button options for room types: 'Zimmer klein, 100€', 'Zimmer groß, 150€', and 'Suite, 250€'. Each option has an information icon. Below these options is a 'Frühstück:' section with 'ja' and 'nein' radio buttons. A blue bracket on the right side of the app groups the room type options under the label 'Auswahl der verfügbaren Zimmer'. Below the room type options is a button labeled 'Auswählen', with a blue arrow pointing to it from the label 'zum nächsten Schritt'. At the bottom of the app, there is a footer area with the text 'Impressum' and two social media icons (Facebook and Instagram).

UIPRINT

Logo

1 Verfügbarkeit prüfen

2 Zimmer auswählen

gewählter Zeitraum: 24.01.2024 - 05.02.2024

Personen: 3

☐ Zimmer klein, 100€ ⓘ

☐ Zimmer groß, 150€ ⓘ

☐ Suite, 250€ ⓘ

Frühstück: ☐ ja ☐ nein

Auswählen

3 Kontaktdaten

4 Buchung abschließen

Impressum

bisher gewählt

Auswahl der verfügbaren Zimmer



zum nächsten Schritt

# Kontaktdaten eingeben

U4

UIPRINT

Logo



1. Verfügbarkeit prüfen

2. Zimmer auswählen

3. Kontaktdaten

4. Buchung abschließen

gewählter Zeitraum:  
24.01.2024 - 05.02.2024

Personen: 3

Zimmer: Zimmer klein

Vorname:



Nachname:

E-Mailadresse:

Anschrift:

PLZ:  Ort:

Buchen

Impressum  

bisher gewählt

Eingabe der persönlichen Daten  
wenn angemeldet:  
automatisch ausgefüllt


zum nächsten Schritt





# Buchung abschließen

U4

UIPRINT





1

Verfügbarkeit prüfen

2

Zimmer auswählen

3

Kontaktdaten

4

Buchung abschließen

gewählter Zeitraum:  
24.01.2024 - 05.02.2024  
Personen: 3  
Zimmer: Zimmer klein  
Frühstück: ja  
  
Hans Maier  
hans.maier@gmail.com  
Musterstraße 15  
0123 Musterort

Zahlungspflichtig Buchen

Impressum



Übersicht  
der  
Eingaben

Zur  
Buchungs-  
bestätigung

# Reservierungsbestätigung (1)

U5

The mockup is a hand-drawn representation of a mobile application screen for a reservation confirmation. It features a header with the text 'UIPRINT', a placeholder for a logo, a user profile icon, and a menu icon. The main content area includes a thank-you message, a placeholder for a room card, and a list of reservation details. At the bottom, there is a map placeholder and a footer with an 'Impressum' link and social media icons.

UIPRINT

Logo

Vielen Dank für Ihre Buchung!

ZIMMER KLEIN

gewählter Zeitraum:  
24.01.2024 - 05.02.2024

Personen: 3

Zimmer: Zimmer klein

Frühstück: ja

Hans Maier  
hans.maier@gmail.com  
Musterstraße 15  
0123 Musterort

Anfahrt

Map

Impressum

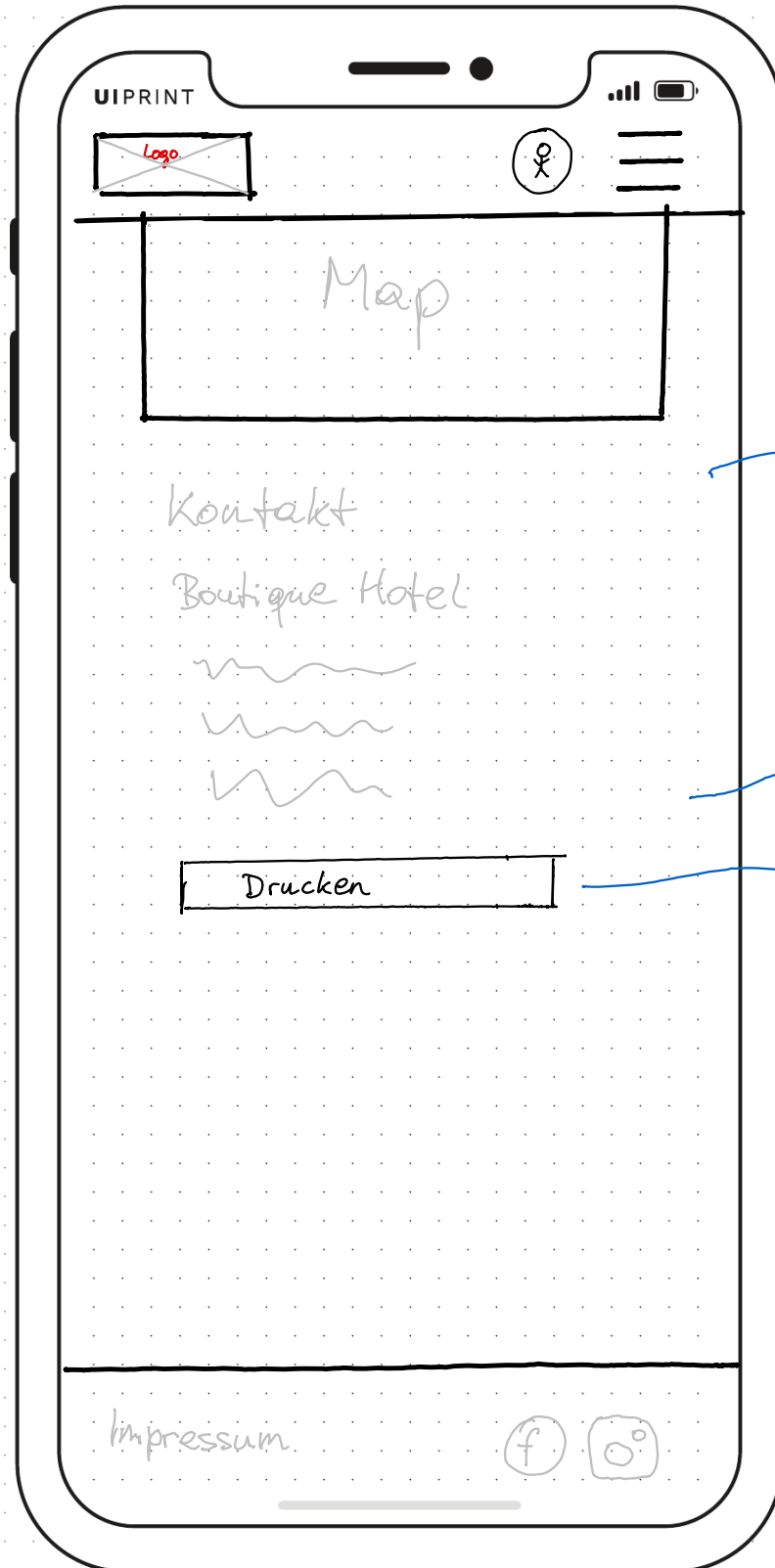
Card des gebuchten Zimmers

Eingegebene Daten

Anfahrt

# Reservierungsbestätigung (2)

U5



Kontakt -  
daten

Ausdrucken  
der  
Bestätigung

# Anmeldung

U7

The image shows a hand-drawn mobile app interface for a login screen. At the top, the status bar displays 'UIPRINT', a signal strength indicator, and a battery icon. Below the status bar is a header area containing a placeholder for a logo (labeled 'Logo' in red), a user profile icon, and a hamburger menu icon. The main content area is titled 'Anmeldung' and contains two input fields: 'E-Mailadresse' and 'Passwort'. Below these fields are two buttons: 'Anmelden' and 'Registrieren'. A link 'Noch nicht registriert?' is positioned above the 'Registrieren' button. At the bottom of the screen is a footer area with the text 'Impressum' and two social media icons (Facebook and Instagram).

UIPRINT

Logo

Anmeldung

E-Mailadresse

Passwort

Anmelden

Noch nicht registriert?

Registrieren

Impressum

Zur  
Buchungs-  
historie

Zur  
Registrierung

# Registrierung

U6

UIPRINT

Logo

Hier können Sie sich registrieren

Vorname:

Nachname:

Anschrift

PLZ Ort

E-Mailadresse

Passwort

Passwort wiederholen

Registrieren

Impressum

f o

Eingabe der Daten für die Registrierung

Zur Landing Page


↓  
Snackbar mit Meldung "Registrierung erfolgreich"

# Buchungshistorie

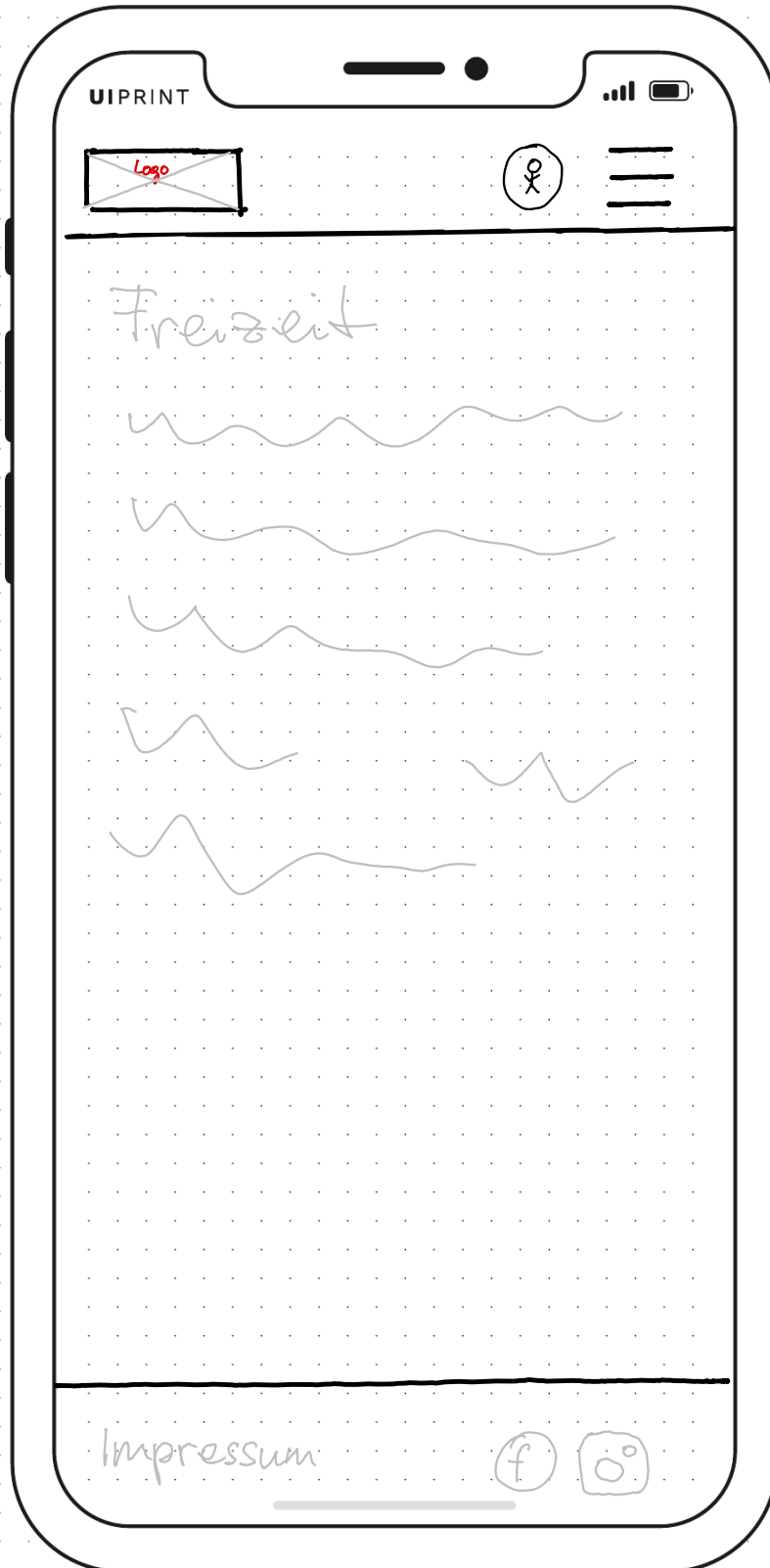
U8

Datum, an dem  
die Buchung  
durchgeführt  
wurde

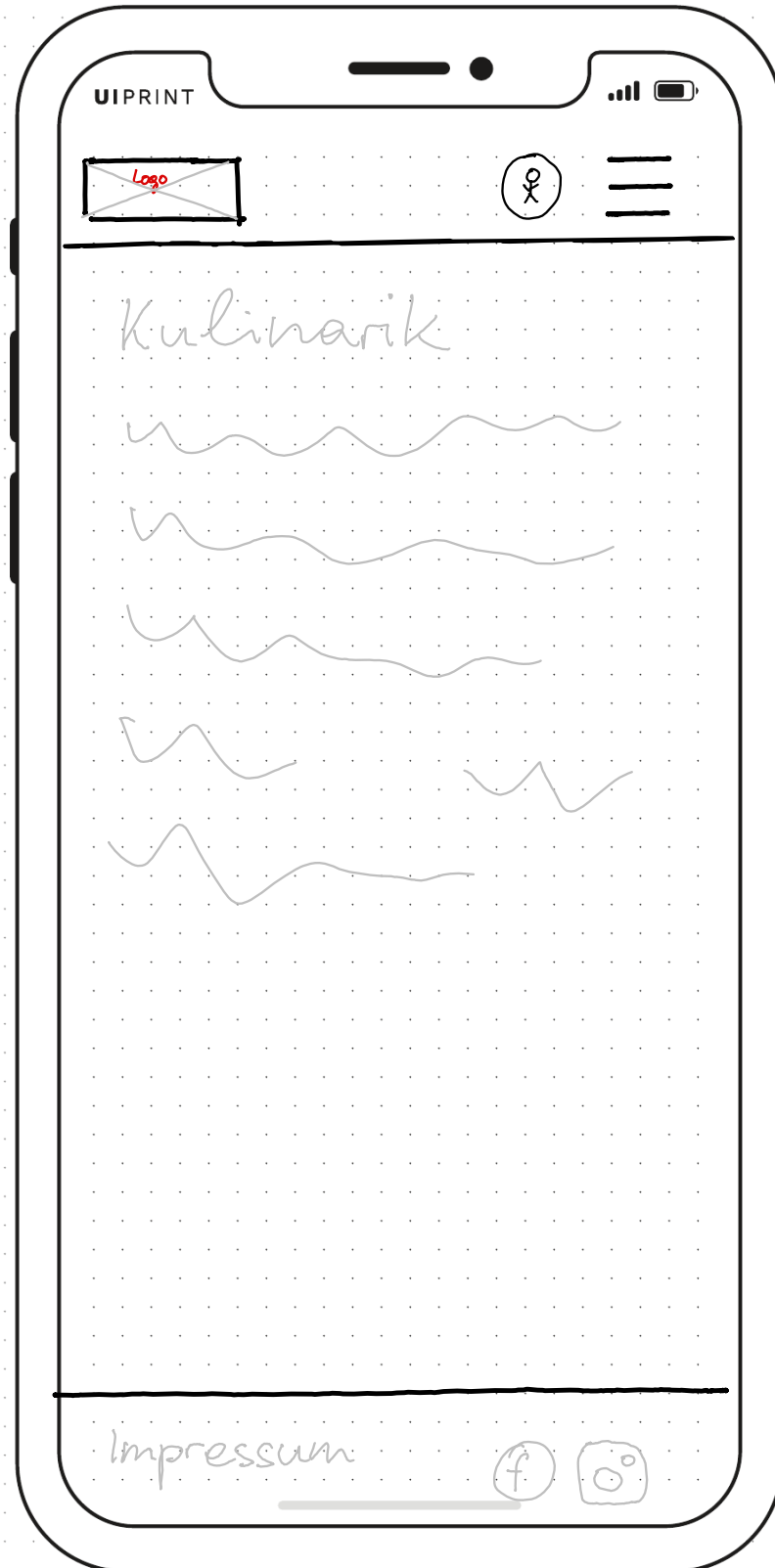
gebuchter  
Zeitraum



# Freizeit




# Kulinarik





# Impressum



# Über Uns

