

COMPANY
JLS

MANUAL DE
USO DE
COMPANY JLS

COMPANY
JLS

Manual de uso

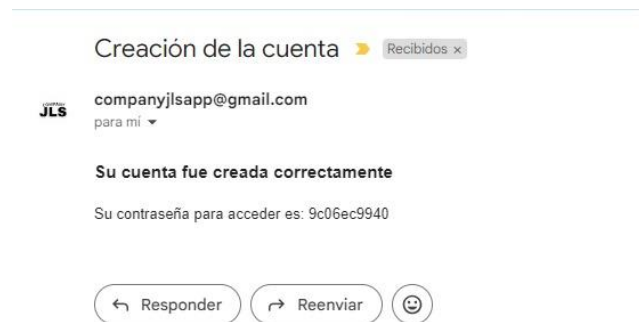
Bienvenidos a Company JLS.

Lee con atención este manual para navegar con facilidad dentro de nuestra plataforma.

ADMINISTRADOR

1. Revisa tu Email.

El administrador suministrara el correo donde le llegara una contraseña temporal.



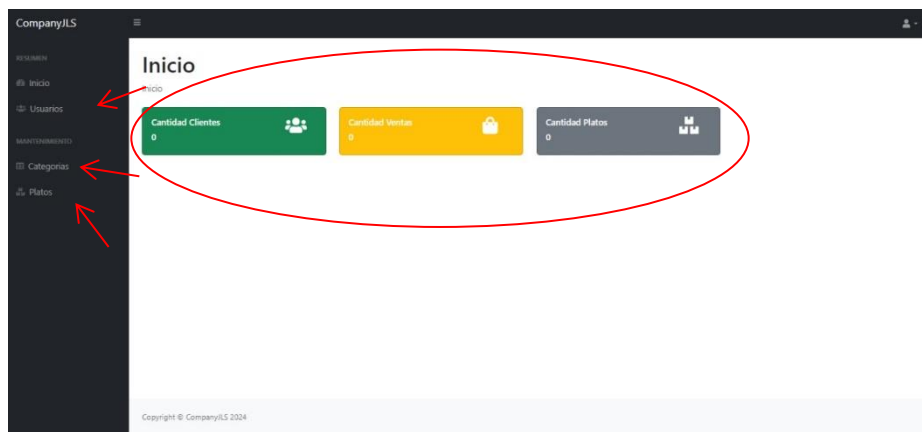
2. Ingresa a CompanyJLS

Con el correo y la contraseña temporal podrá ingresar al panel de administrador.



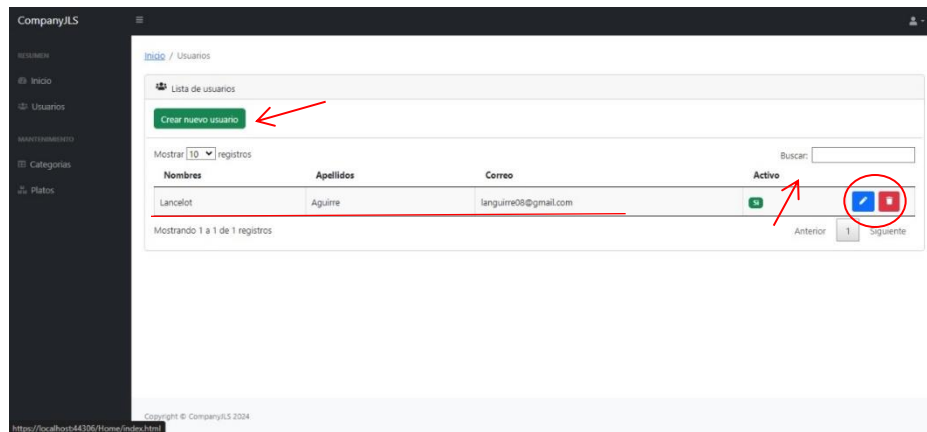
3. Ingresa al panel de administrador

Al ingresar podrá ver que tiene diferentes funciones como Usuarios, Categorías y Platos además de visualizar la cantidad que hay en cada uno.



4. Ingresa a Usuarios

Una vez ingresa a usuarios podrá ver los usuarios que existen, los puede buscar, Crear, Modificar y eliminar.



Crear

Cuando crea uno ingresa los datos los guarda y por último cierra.

Modificar

Podrá cambiar la información que tiene el usuario

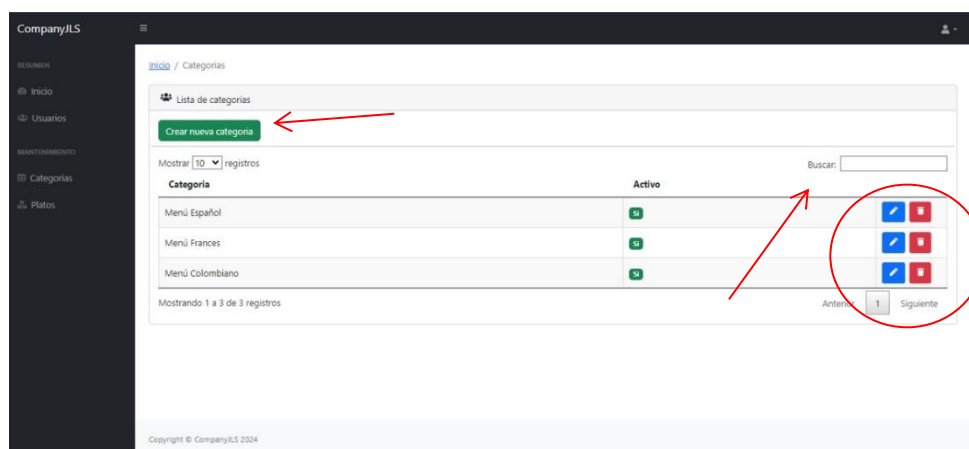
Eliminar

Podrá borrar los usuarios que existen



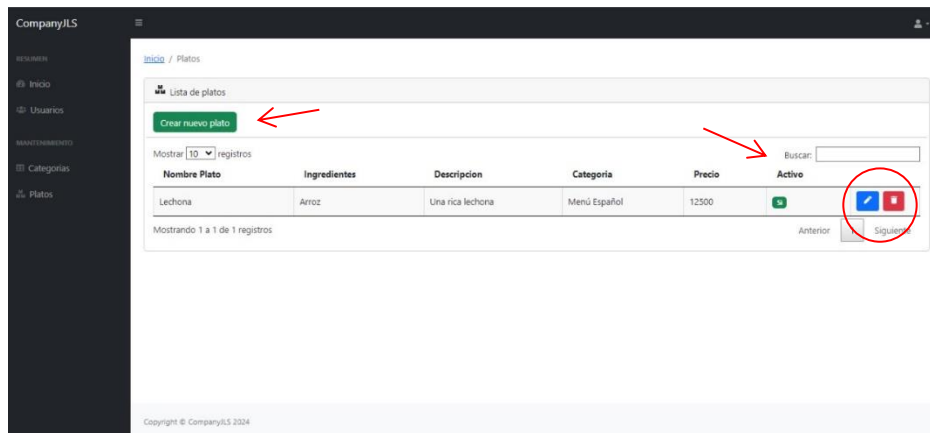
5. Ingresa a Categorías

Al ingresar a este apartado podrá visualizar las categorías existentes donde igualmente puede crear, modificar, borrar y buscar.



6. Ingresa a Platos

Una vez ingresado podrá hacer las funciones que anteriormente mencionadas.



Crear Plato

Una vez ingrese a esta función deberá responder los campos correspondientes y elegir la categoría que pertenece dicho plato de además de agregarle la imagen a el plato.

Plato

Seleccionar archivo Ningún archivo seleccionado

Nombre

Descripcion

Ingredientes

Precio

Categoria

Seleccionar

Activo


Si

Cerrar Guardar

Editar

También podrá editar la información de cualquier plato.

Plato



Seleccionar archivo

Ningún archivo seleccionado

Nombre

Descripción

Una rica lechona

Ingredientes

Precio

12500

Categoría

Menú Español

Activo

Si

Cerrar

Guardar

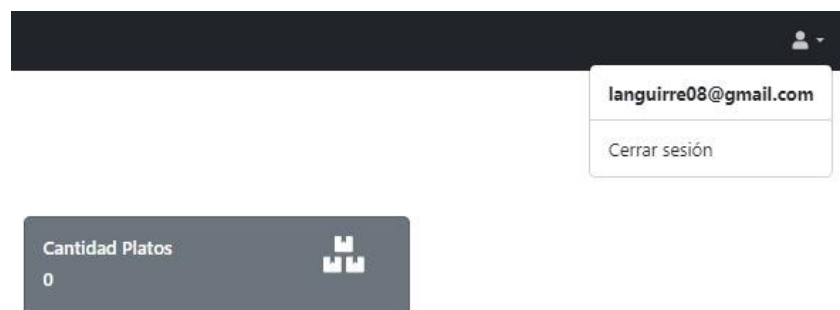
Borrar

Obviamente también podrá borrar el plato que desee.



7. Cerrar Sección

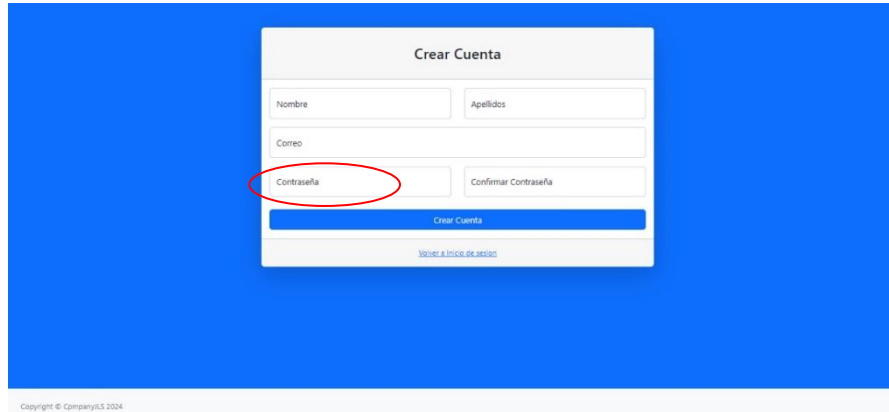
Por ultimo podrá borrar la sesión si asi lo desea



Usuario

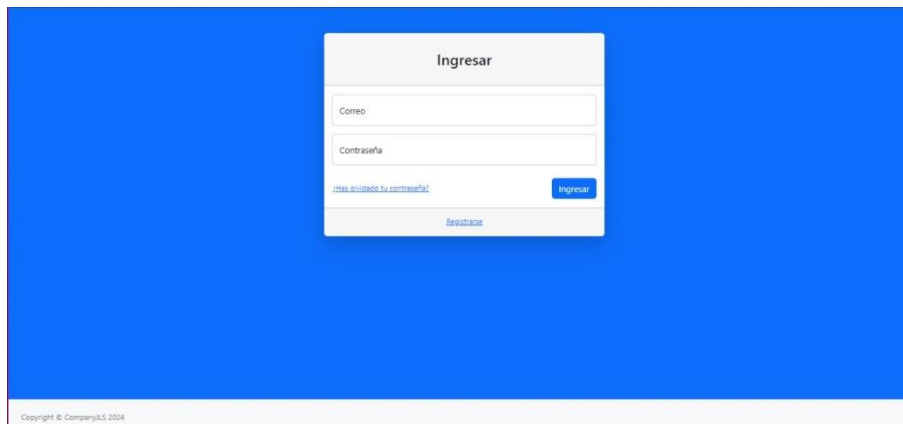
1. Ingresa a Company JLS

Una vez en la aplicación deberá registrarse llenando todos los campos solicitados y creando una contraseña.



2. Ingreso

En este apartado pondrá su correo y contraseña para poder iniciar sesión.



3. Ingresa al panel de usuario

Cuando ingresa al panel de usuario visualiza los platos en carta y las categorías.

Restaurante

Encuentra tu plato ideal.

Categorías

Platos

450 x 300

Lechona

\$40.00 - \$80.00

Pedir