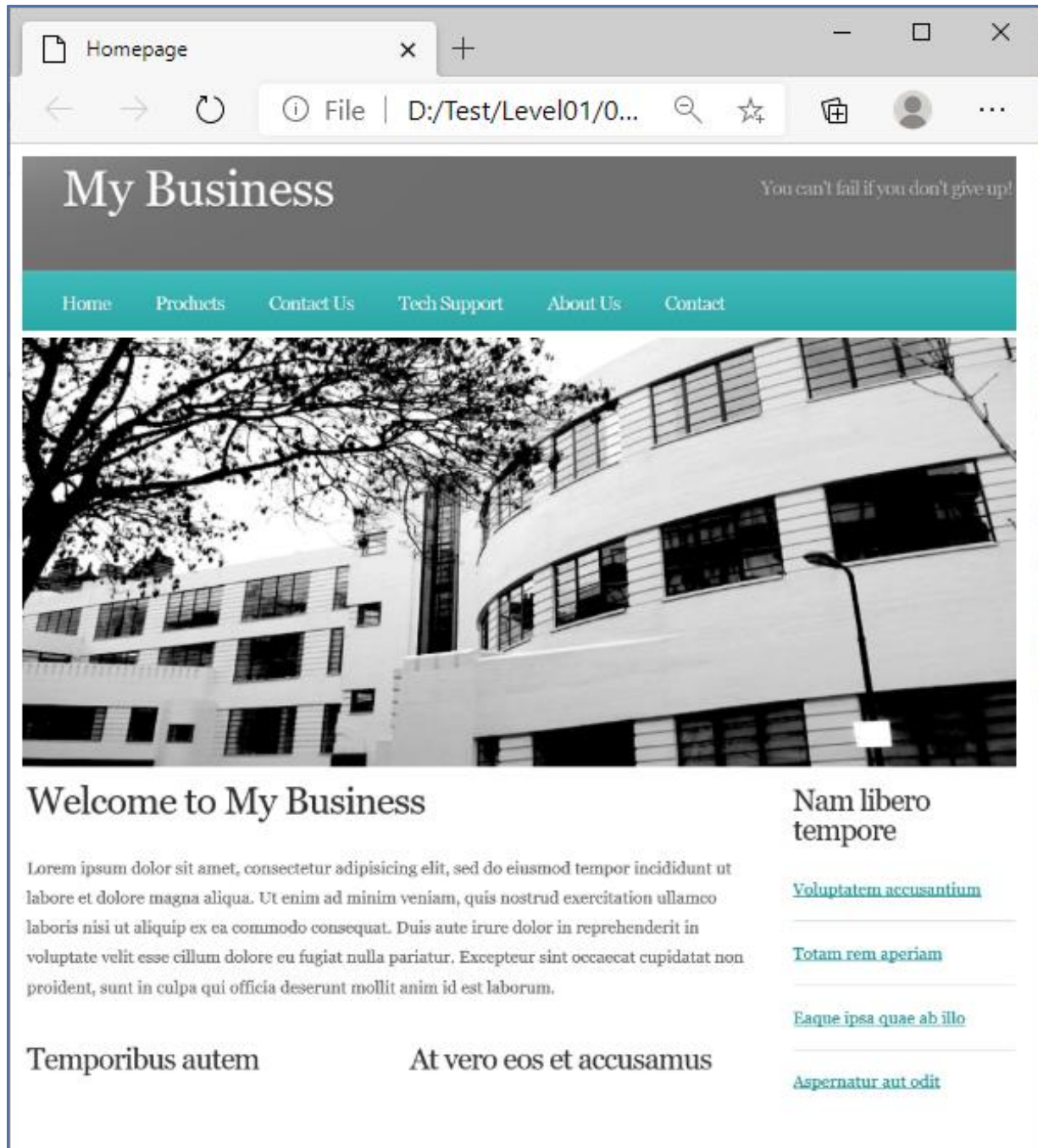


Bài tập nhóm

I. Homepage:

Hãy thiết kế một website.

Ngày tại thời điểm được mở, trang chủ có tên **Home.html** sẽ trông như **hình H1**:



Hình H1

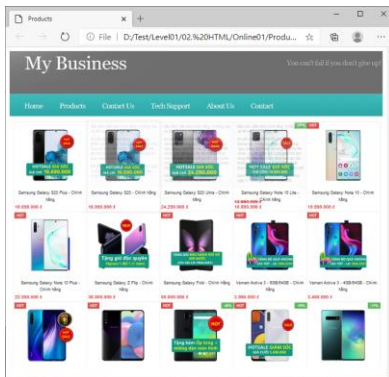
II. Các trang còn lại:

Dùng **Image Map**, sinh viên xây dựng 5 trang tiếp theo có tên theo quy định và gắn vào liên kết trong trang chủ như sau:

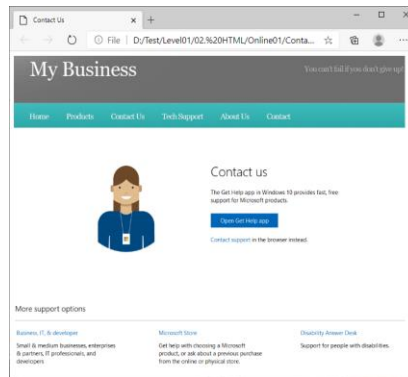
1. *Products.html*
2. *ContactUs.html*
3. *Support.html*
4. *AboutUs.html*
5. *Contact.html*

Lưu ý:

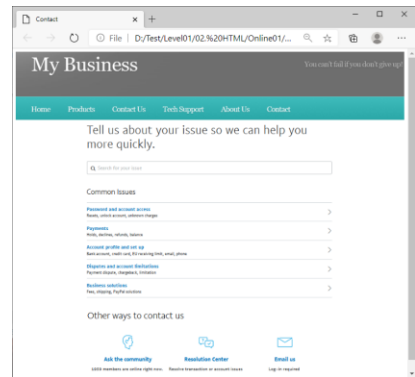
- Nội dung 5 trang này, sinh viên có thể sáng tạo theo cách của mình.
- Một số gợi ý như hình H2, H3 và H4



Hình H2: Products



Hình H3: Contact Us



Hình H4: Contact

III. Phân công công việc:

Sinh viên xây dựng bản phân công theo mẫu sau:

STT	Họ và tên	Tên trang web	Kế hoạch	Quá trình dự án		
			Ngày bắt đầu	Ngày thực tế	Số ngày	Tình trạng
1	SV1	<i>Products.html</i>	01-Jan-09	01-Jan-09	5	OK
2		<i>Contact.html</i>	01-Jan-09	01-Jan-09	5	OK
3	SV2					
4						
5	SV3					
6						

-- Chúc thành công --